



“APROBAR EL REGLAMENTO MARCO PARA OBTENER EL GRADO ACADÉMICO DE BACHILLER Y EL TÍTULO PROFESIONAL EN LA UNIVERSIDAD ANDINA DEL CUSCO”

RESOLUCIÓN N.º084-CU-2024-UAC.

Cusco, 16 de febrero de 2024

EL CONSEJO UNIVERSITARIO DE LA UNIVERSIDAD ANDINA DEL CUSCO,

VISTO:

El Oficio N.º134-2024-VRAC-UAC de fecha 13 de febrero de 2024 y anexos, cursado por el Vicerrector Académico de la Universidad Andina del Cusco y,

CONSIDERANDO:

Que, la Universidad Andina del Cusco es una institución con personería jurídica de derecho privado sin fines de lucro destinada a impartir educación superior, se rige por la Ley Universitaria N° 30220, su Estatuto propio y normas conexas que la gobiernan en el marco de la Constitución Política del Perú.

Que, mediante Resolución N.º418-CU-2022-UAC de fecha 15 de agosto del 2022, se ha resuelto aprobar el Reglamento Marco de Grados y Títulos de la Universidad Andina del Cusco, (...); así como su modificatoria con Resolución N.º182-CU-2023-UAC de fecha 8 de mayo de 2023, donde se estableció el Reglamento marco para optar el grado académico de bachiller y el título profesional de la UAC, (...).

Que, mediante el documento del Visto y con opinión favorable de su Despacho, el Vicerrector Académico de la Universidad Andina del Cusco, eleva a consideración del Consejo Universitario, la propuesta del Reglamento marco para obtener el grado académico de bachiller y el título profesional en la Universidad Andina del Cusco; con la finalidad de establecer las normas y procedimientos generales que regulan la obtención del Grado Académico de Bachiller y el Título Profesional a nombre de la Nación en la Universidad Andina del Cusco y con el objetivo de establecer los procedimientos, criterios, acciones a nivel marco que permitan la obtención del grado académico de bachiller y el título profesional en la UAC.

Por otro lado, con Informe N.º06-2023-VCHS-CGA/VRAC-UAC de fecha 13 de febrero de 2024, el Coordinador de apoyo en Gestión Académica – VRAC; manifiesta que la propuesta del Reglamento se ha socializado con las secretarías académicas de las facultades, se ha coordinado con la oficina de grados y títulos, para luego someter a la Comisión Académica de la Universidad, de ello, se ha recibido aportes importantes para la elaboración del Reglamento. Asimismo, indica que se ha incluido los alcances de la Ley N°31971 publicada en el diario oficial El Peruano el 30 de diciembre del 2023; en consecuencia, solicita dejar sin efecto el reglamento aprobado con Resolución N.º418-CU-2022-UAC y su modificatoria Resolución N.º182-CU-2023-UAC y, solicita poner a consideración del Consejo Universitario para su aprobación.

Que, el literal b) del artículo 20° del Estatuto Universitario establece, como una de las atribuciones del Consejo Universitario, “Dictar el Reglamento General de la Universidad, el Reglamento General de Elecciones y otros reglamentos internos especiales, así como vigilar su cumplimiento”.

Que, en mérito a lo señalado en el párrafo precedente, el pleno del Honorable Consejo Universitario luego de haber evaluado la propuesta del Vicerrectorado Académico ha acordado dejar sin efecto en todos sus extremos la Resolución N.º418-CU-2022-UAC y su modificatoria Resolución N.º182-CU-2023-UAC; por consiguiente, aprobar el Reglamento marco para obtener el grado académico de bachiller y el título profesional en la Universidad Andina del Cusco.

Según, lo acordado por el Consejo Universitario en sesión del 14 de febrero de 2024, de conformidad con lo dispuesto por el artículo 24° literal a) del Estatuto Universitario y la Ley Universitaria N° 30220,

RESUELVE:



PRIMERO. - DEJAR SIN EFECTO en todos sus extremos la Resolución N.º 418-CU-2022-UAC de fecha 15 de agosto del 2022 y su modificatoria Resolución N.º 182-CU-2023-UAC de fecha 8 de mayo de 2023.

SEGUNDO. - APROBAR el **Reglamento marco para obtener el grado académico de bachiller y el título profesional en la Universidad Andina del Cusco**, en mérito a los considerandos que sustentan la presente Resolución, que consta de IV títulos, ciento setenta y nueve artículos, dos disposiciones transitorias, seis disposiciones finales y 3 anexos, el mismo que entrará en vigencia a partir del día siguiente de emisión del presente acto administrativo, cuyo texto íntegro forma parte en anexo.

TERCERO: ENCOMENDAR, a las dependencias académicas y administrativas pertinentes, adoptar las acciones complementarias más convenientes para el cumplimiento de la presente Resolución.

Comuníquese, regístrese y archívese. - - - - -

DYBG/MACQ/SG/uch.

C.C.

- VRAC/VRAD/VRIN/R.
- Facultades (05)
- Dir. de Departamento.
- Dir. de EP.
- Dir. de Filiales
- DSA
- Coord. SUNEDU
- DA
- DTI
- Interesados
- Archivo



Firmado digitalmente por:

BRAVO GONZALES DI-YANIRA

Motivo: En señal de
conformidad

Fecha: 28/02/2024 09:24:09-0500

ANEXO.

REGLAMENTO MARCO PARA OBTENER EL GRADO ACADÉMICO DE BACHILLER Y EL TÍTULO PROFESIONAL EN LA UNIVERSIDAD ANDINA DEL CUSCO

REGLAMENTO MARCO PARA OBTENER EL GRADO ACADÉMICO DE BACHILLER Y EL TÍTULO PROFESIONAL EN LA UNIVERSIDAD ANDINA DEL CUSCO

Contenido

| | | |
|----------------------------------|-------------------------------------------------------------------------------------------------|----|
| TÍTULO I | GENERALIDADES..... | 3 |
| Capítulo I. | GENERALIDADES..... | 3 |
| Capítulo II. | MARCO CONCEPTUAL | 4 |
| TÍTULO II | GRADO ACADÉMICO DE BACHILLER..... | 4 |
| Capítulo I. | CRITERIOS GENERALES PARA LA OBTENCIÓN DEL GRADO ACADÉMICO DE BACHILLER | 4 |
| Capítulo II. | TRÁMITE PARA LA OBTENCIÓN DEL GRADO ACADÉMICO DE BACHILLER | 5 |
| Capítulo III. | REQUISITOS PARA OBTENER EL GRADO ACADÉMICO DE BACHILLER..... | 5 |
| Capítulo IV. | PROCEDIMIENTO PARA OBTENER EL GRADO ACADÉMICO DE BACHILLER | 6 |
| Capítulo V. | ENTREGA DEL DIPLOMA DE BACHILLERATO | 8 |
| TÍTULO III | TITULACIÓN | 8 |
| Capítulo I. | CRITERIOS GENERALES PARA LA OBTENCIÓN DEL TÍTULO PROFESIONAL..... | 8 |
| Capítulo II. | TRÁMITE PARA LA OBTENCIÓN DEL TÍTULO PROFESIONAL..... | 8 |
| Capítulo III. | REQUISITOS PARA LA OBTENCIÓN DEL TÍTULO PROFESIONAL..... | 9 |
| Capítulo IV. | PROCEDIMIENTO PARA LA OBTENCIÓN DEL TÍTULO PROFESIONAL..... | 10 |
| Capítulo V. | MODALIDADES DE TITULACIÓN | 11 |
| A. | MODALIDAD DE PRESENTACIÓN, SUSTENTACIÓN Y APROBACIÓN DE UNA TESIS..... | 12 |
| A.1. | TESIS ORDINARIA..... | 13 |
| a) | Designación de asesor de tesis..... | 13 |
| b) | Dictamen de proyecto de tesis..... | 15 |
| c) | Inscripción de tema de tesis..... | 17 |
| d) | Dictamen de tesis | 17 |
| e) | Sustentación de tesis..... | 20 |
| f) | Acta de sustentación | 23 |
| g) | Tesis multidisciplinarias..... | 24 |
| A.2. | CICLO TALLER PRO-TESIS | 25 |
| B. | MODALIDAD DE PRESENTACIÓN, SUSTENTACIÓN Y APROBACIÓN DE TRABAJO DE SUFICIENCIA PROFESIONAL..... | 26 |
| TÍTULO IV | ENTREGA DEL TÍTULO PROFESIONAL | 28 |
| DISPOSICIONES TRANSITORIAS | | 29 |
| DISPOSICIONES FINALES..... | | 30 |
| ANEXOS | | 32 |

| | |
|---------------------------------------------------------|----|
| ANEXO 1: FORMATO DE TESIS Y PROYECTO DE TESIS..... | 32 |
| ANEXO 2: ESQUEMAS DE PROYECTO DE TESIS | 39 |
| ANEXO 3: ESQUEMAS DE TESIS | 42 |
| ANEXO 3: FORMATO DE ACTA DE SUSTENTACIÓN DE TESIS | 49 |
| ANEXO 4: DIAGRAMAS DE GRADUACIÓN Y TITULACIÓN..... | 51 |

TÍTULO I GENERALIDADES

Capítulo I. GENERALIDADES

- Art. 1° **Finalidad:** El Reglamento tiene por finalidad establecer las normas y procedimientos generales que regulan la obtención del Grado Académico de Bachiller y el Título Profesional a nombre de la Nación en la Universidad Andina del Cusco.
- Art. 2° **Objetivo:** Establecer los procedimientos, criterios, acciones a nivel marco que permitan la obtención del grado académico de bachiller y el título profesional en la Universidad Andina del Cusco.
- Art. 3° **Marco legal y normativo:**
El Reglamento se basa en las siguientes normas legales:
- a) Ley Universitaria N°30220
 - b) Ley N°27444 del Procedimiento Administrativo General
 - c) Ley 31359 de fecha 23 de noviembre 2021, “Ley que modifica la décima cuarta disposición complementaria transitoria de la Ley 30220, Ley Universitaria, a fin de extender el plazo para obtener el bachillerato automático hasta el año académico 2023”
 - d) Ley N°31803, de fecha 26 de junio del 2023, Ley que modifica la Ley 30220, Ley Universitaria, a fin de promover la investigación para la obtención del grado académico de bachiller o del título profesional e impulsar la inserción de los graduandos de las universidades públicas y universidades privadas en el mercado laboral
 - e) Ley N°31971, publicada el 30 de diciembre del 2023, que modifica la Ley 31803 que extiende el plazo otorgado para obtener el bachillerato automático
 - f) Estatuto de la Universidad Andina del Cusco
 - g) Sistema de gestión de la calidad académica de la Universidad Andina del Cusco, aprobado con Resolución N°613-CU-2019-UAC, procedimiento de graduación (PSC-F-06), graduación - anexo 01 (PSC-F-05-A1).
- Art. 4° **Alcance:** El presente Reglamento es de cumplimiento de personal docente y administrativo vinculado a procedimientos de graduación y titulación, así como de los estudiantes y egresados que han concluido sus estudios profesionales de nivel de pregrado en la Universidad Andina del Cusco y deben realizar los trámites para la obtención del grado académico de bachiller y el título profesional con la denominación establecida en el Estatuto Universitario.
- Art. 5° **Aprobación y vigencia:** El presente reglamento entra en vigencia a partir de la fecha de su aprobación por Consejo Universitario de la Universidad Andina del Cusco.

Capítulo II. MARCO CONCEPTUAL

- Art. 6° **Estudiante:** Los estudiantes de pregrado son aquellas personas que reciben la formación conducente al ejercicio de una profesión, se considera a aquellos que registran matrícula activa en el semestre académico vigente en la Universidad Andina del Cusco.
- Art. 7° **Egresante:** Es aquel estudiante que se encuentra matriculado en el semestre en que desarrolla el o los últimos cursos de su plan de estudios y luego de ese semestre no llevará ninguna otra asignatura.
- Art. 8° **Egresado:** Es el egresante que aprobó todas las asignaturas de su plan de estudios (incluido el ejercicio pre profesional en alguna de sus modalidades) y ya no requiere registrar matrícula en el semestre académico.
- Art. 9° **Grado Académico:** El grado académico es el reconocimiento de la preparación académica a nivel superior. La Ley Universitaria vigente reconoce tres grados académicos: bachiller, maestro y doctor.
- Art. 10° **Título Profesional:** Es el reconocimiento a la formación para el desempeño en una profesión, el título profesional junto con el ser agremiado a un colegio profesional permite el ejercicio de la profesión dentro del país. Los títulos tienen denominación propia de acuerdo a lo que establece el Estatuto de la Universidad. Ejemplo: Licenciado, Abogado, Ingeniero, Arquitecto, Psicólogo, Médico, u otro e incluye su especialidad o la naturaleza del título obtenido.
- Art. 11° **Graduado:** Es el egresado que obtuvo su grado académico.
- Art. 12° **Titulado:** Es el bachiller que obtuvo su título profesional.
- Art. 13° **Colación:** Acto protocolar en el cual el bachiller, vestido de toga y birrete, recibe su título profesional.
- Art. 14° **SUNEDU:** Superintendencia Nacional de Educación Superior Universitaria. Entre otros asume la función de administrar el Registro Nacional de Grados y Títulos, bajo la consigna de brindar seguridad jurídica de la información que se encuentra registrada y garantizar su autenticidad.

TÍTULO II GRADO ACADÉMICO DE BACHILLER

Capítulo I. CRITERIOS GENERALES PARA LA OBTENCIÓN DEL GRADO ACADÉMICO DE BACHILLER

- Art. 15° Los estudiantes que hayan aprobado todas las asignaturas de su plan de estudios, incluido el ejercicio pre-profesional en sus diversas modalidades (prácticas pre-

profesionales, servicio social universitario, internado, u otras definidas por la Escuela Profesional), accederán mediante solicitud a la obtención del grado académico de Bachiller, cumpliendo el requisito de idioma, CENFOTI y haber llevado el curso de trabajo de investigación. (Ver las disposiciones transitorias del presente reglamento para la aplicación de este artículo).

Capítulo II. TRÁMITE PARA LA OBTENCIÓN DEL GRADO ACADÉMICO DE BACHILLER

Art. 16° El esquema simplificado para la obtención del grado académico de bachiller es el siguiente:

- a) Cumplir los requisitos para obtener el grado académico de bachiller en la Universidad Andina del Cusco.
- b) Solicitar por medio del sistema ERP de la Universidad el reconocimiento del grado académico adjuntando la información que el sistema le solicita.
- c) Revisión por parte de la Facultad del cumplimiento de los requisitos e información proporcionada mediante el sistema ERP de la Universidad.
- d) Aprobación del expediente de graduación en Consejo de Facultad.
- e) La Facultad envía oficio con la relación los bachilleratos al Vicerrectorado Académico para la verificación de expedientes en el sistema.
- f) Envío de relación de expedientes verificados por el Vicerrectorado Académico al Rectorado.
- g) Aprobación de bachilleratos en Consejo Universitario.
- h) Elaboración de los diplomas de bachillerato y registro en la SUNEDU.
- i) Entrega del diploma de bachillerato.

Capítulo III. REQUISITOS PARA OBTENER EL GRADO ACADÉMICO DE BACHILLER

Art. 17° Los requisitos para la obtención del grado académico de bachiller son los siguientes:

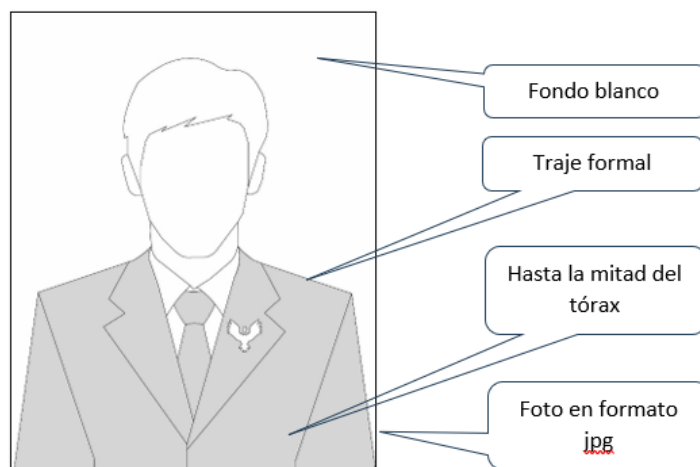
- a) Haber concluido y aprobado los estudios de pregrado correspondientes a su plan de estudios, inclusive el ejercicio pre-profesional en sus diversas modalidades (prácticas pre-profesionales, servicio social universitario, Internado, u otras definidas por la Escuela Profesional) y con la cantidad de créditos correspondientes.
- b) Pago por el derecho de grado de bachiller
- c) Contar con el conocimiento de un idioma extranjero de preferencia inglés o lengua nativa Quechua o Aymara acreditado por el centro de idiomas de la Universidad Andina del Cusco o visado por este centro si se trata de la certificación de otro centro de idiomas. El nivel de este conocimiento se recomienda sea por lo menos el intermedio, sin embargo, el nivel lo establece el reglamento específico de la Facultad en relación a las necesidades de cada Escuela Profesional, este nivel lo verifica el Secretario Académico de la Facultad en función a la observación que proporcione el Centro de Idiomas en el ERP. En caso de que el postulante al grado no cumpla con el nivel exigido de idioma el

Secretario Académico declara como “observado” en la casilla correspondiente a Secretaría Académica del ERP e indica la razón de la observación. (ver las disposiciones transitorias del presente reglamento para la aplicación de este inciso).

- d) No adeudar a la universidad por ningún concepto.
- e) Haber permanecido en el sistema universitario como mínimo cinco años (Verificación de la fecha de la primera matrícula y fecha de egreso).
- f) En caso de haberse trasladado de otra universidad el egresado deberá presentar la constancia de la primera matrícula de la universidad de origen.
- g) Tener competencias en informática y tecnologías de la información, acreditadas por el Centro de Tecnologías de Información (CENFOTI) de la Universidad Andina del Cusco (Ver las disposiciones transitorias del presente reglamento para la aplicación de este inciso).
- h) Haber llevado el curso de trabajo de investigación en el último semestre de su carrera profesional (Ver las disposiciones transitorias del presente reglamento para la aplicación de este inciso).
- i) Para el caso de extranjeros su carnet de extranjería o pasaporte.

Capítulo IV. PROCEDIMIENTO PARA OBTENER EL GRADO ACADÉMICO DE BACHILLER

Art. 18° El candidato al Grado Académico de Bachiller ingresa al ERP-University – Gestión de Servicios Trámite Documentario Virtual > Operaciones> Solicitud > Nueva > Escuela y selecciona Trámite digital de Bachillerato, deberá adjuntar una fotografía digitalizada en formato JPG, tamaño pasaporte en fondo blanco y con traje oscuro, en la que se visualice hasta la mitad del tórax, codificado como **F039-(N° del DNI)-B.jpg**) y realizar el pago por el derecho de grado de Bachiller.



Art. 19° Una vez realizado el pago, antes de 48 horas, se prosigue con el trámite interno de la validación de la condición del egresado y cumplimiento de los requisitos, para lo cual internamente la institución armará el expediente. Si el estudiante cumpliera con todos

los requisitos se procederá a su declaración de Apto. Si hubiera observaciones, en el sistema aparecerá como observado y el estudiante deberá subsanar las mismas, salvo que sean observaciones internas del sistema de la Universidad. Si no hubiera observaciones, se proseguirá con el trámite. Si el estudiante no hubiera realizado el pago dentro de las 48 horas, se anula el trámite solicitado.

- Art. 20° El expediente que no tuviera observación será declarado “Apto” por el Decano mediante Resolución. Este hecho se pondrá en conocimiento del solicitante mediante su correo institucional, la resolución será cargada al sistema por el secretario académico de la Facultad.
- Art. 21° El secretario académico de la Facultad luego de verificar que los expedientes que figuran en el sistema de la Universidad no tengan observaciones y teniendo la resolución de declaratoria de apto, elabora una lista de los mismos y la presenta a Consejo de Facultad para su aprobación.
- Art. 22° Aprobados los expedientes de bachillerato por el Consejo de Facultad, la Facultad emite las resoluciones de aprobación de expedientes, y mediante oficio remite al Vicerrectorado Académico la lista de los expedientes de bachillerato aprobados por Consejo de Facultad para su aprobación por el Vicerrectorado Académico en el sistema ERP. En caso de que hubiera alguna observación el Vicerrectorado la comunicará a la Secretaría Académica de la Facultad para subsanar la misma. La aprobación de expedientes en el Vicerrectorado Académico se efectuará luego de haber recibido el oficio con la relación de expedientes aprobados por parte de la Facultad, no se podrá dar conformidad a expedientes que no figuren en el oficio remitido por la Facultad.
- Art. 23° El Vicerrectorado Académico, luego de la verificación y aprobación de expedientes por el sistema de la Universidad, mediante oficio, elevará al Rectorado la relación de expedientes de bachillerato a los cuales se les dio la aprobación por el ERP, con la finalidad de que sean elevados a Consejo Universitario para su aprobación.
- Art. 24° El Rectorado, de acuerdo a sus normas internas, dispondrá, que la relación de expedientes de bachilleratos remitidos por el Vicerrectorado Académico ingrese para aprobación a Consejo Universitario en las fechas que éste tenga sesión ordinaria o extraordinaria.
- Art. 25° El Consejo Universitario acuerda conferir el Grado Académico de Bachiller y autoriza se expida el diploma correspondiente mediante resolución.
- Art. 26° La oficina de grados y títulos de la Universidad verifica la información recibida al momento de registrarla en el sistema y de estar conforme expide el diploma con la conformidad de datos por parte del bachiller, la firma del Rector(a), del Decano(a) de la Facultad y del Secretario(a) General de la Universidad. El Secretario General en calidad de Fedatario de la Universidad, hace constar en el reverso del diploma, que fue expedido por la Universidad Andina del Cusco.

- Art. 27° La oficina de grados y títulos lleva el registro de los grados de bachiller otorgados y se encarga del registro del grado académico en la Superintendencia Nacional de Educación Superior (SUNEDU) de acuerdo a los plazos establecidos en la Ley N°30220.
- Art. 28° Expedido el diploma se lo remite a la Facultad para su entrega al Bachiller por parte del Decano(a) o el Secretario Académico de la Facultad de acuerdo a procedimiento establecido por la Facultad en sus normas internas. La entrega del diploma que confiere el grado de Bachiller deberá estar registrada en un libro de actas.

Capítulo V. ENTREGA DEL DIPLOMA DE BACHILLERATO

- Art. 29° Expedido el diploma por la oficina de grados y títulos se lo remite a la Facultad para su entrega al Bachiller por parte del Decano(a) o el Secretario Académico de la Facultad de acuerdo a procedimiento establecido por la Facultad en sus normas internas. La entrega del diploma que confiere el grado de Bachiller deberá estar registrada en un libro de actas.
- Art. 30° La entrega del diploma que confiere el grado de Bachiller es personal, sólo en casos excepcionales y a discreción y responsabilidad del Decano(a) de la Facultad se podrá hacer la entrega a una tercera persona acreditada con carta poder legalizada en la que se establezca de manera específica que el poder es para la recepción del diploma del grado académico. La Universidad no se hace responsable de posteriores reclamos por parte de los graduados por problemas con Colegios Profesionales o Instituciones de nivel Superior que no acepten grados académicos recibidos por terceros.

TÍTULO III TITULACIÓN

Capítulo I. CRITERIOS GENERALES PARA LA OBTENCIÓN DEL TÍTULO PROFESIONAL

- Art. 31° La Universidad confiere el Título Profesional a nombre de la Nación con la denominación aprobada oficialmente por la Universidad y registrada en la SUNEDU.
- Art. 32° Los bachilleres que hayan obtenido su grado académico en la Universidad Andina del Cusco acceden mediante solicitud a la obtención del Título Profesional cumpliendo los requisitos establecidos en el presente reglamento.

Capítulo II. TRÁMITE PARA LA OBTENCIÓN DEL TÍTULO PROFESIONAL

- Art. 33° El esquema simplificado para la obtención del título profesional es el siguiente:

- a) Cumplir los requisitos para obtener el título profesional en la Universidad Andina del Cusco.
- b) Solicitar por medio del sistema ERP de la Universidad el otorgamiento del título profesional adjuntando la información que el sistema le solicita.
- c) Revisión por parte de la Facultad y dependencias universitarias competentes del cumplimiento de los requisitos e información proporcionada mediante el sistema ERP de la Universidad.
- d) Aprobación del expediente de titulación en Consejo de Facultad.
- e) Recepción de oficio que consigna los expedientes de titulación remitido por la Facultad y verificación en el Vicerrectorado Académico.
- f) Aprobación de títulos en Consejo Universitario.
- g) Elaboración de los diplomas de título y registro en la SUNEDU.
- h) Entrega del diploma de titulación.

Capítulo III. REQUISITOS PARA LA OBTENCIÓN DEL TÍTULO PROFESIONAL

Art. 34° Los requisitos para la obtención del título profesional son los siguientes:

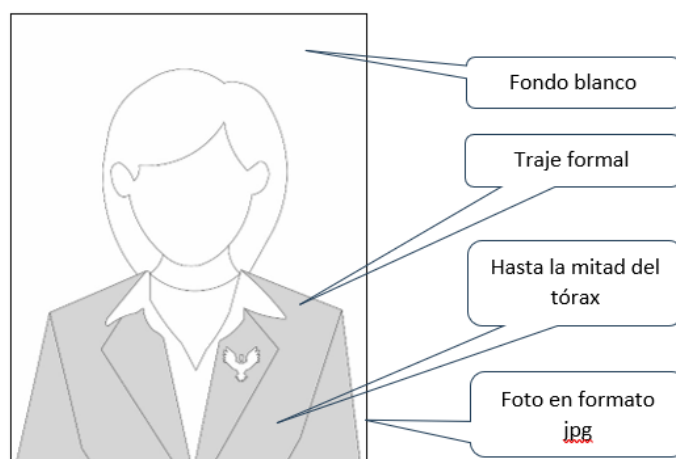
- a) Tener el grado de bachiller
- b) Presentación de una Tesis aprobada o de un Trabajo de Suficiencia Profesional aprobado al que se debe añadir el certificado original de trabajo que acredite fehacientemente la experiencia laboral durante tres (3) años consecutivos.
- c) No adeudar a la universidad por ningún concepto.
- d) Haber permanecido en el sistema universitario como mínimo cinco años (Verificación de la fecha de la primera matrícula y fecha de egreso).
- e) En caso de haberse trasladado de otra universidad el bachiller deberá presentar la constancia de la primera matrícula de la universidad de origen, la cual deberá cargarla al sistema ERP.
- f) En caso de ser extranjero el carnet de extranjería o pasaporte.
- g) Pago de los derechos por Titulación.
- h) Haber llenado la encuesta de titulación aplicada por la Unidad de estadística de la Dirección de planificación de la Universidad. (Se realiza mediante el enlace que figura en el sistema ERP de la Universidad y lo valida la Dirección de Planificación)
- i) Contar con el conocimiento de un idioma extranjero de preferencia inglés o lengua nativa Quechua o Aimara acreditado por el centro de idiomas de la UAC o visado por este centro si se trata de la certificación de otro centro de idiomas. El nivel de este conocimiento se recomienda sea por lo menos el intermedio, sin embargo, el nivel lo establece el reglamento específico de la Facultad en relación a las necesidades de cada Escuela Profesional, este nivel lo verifica el Secretario Académico de la Facultad en función a la observación que proporcione el Centro de Idiomas en el ERP. En caso de que el postulante al título no cumpla con el nivel exigido de idioma el Secretario Académico declara como “observado” en la casilla correspondiente a Secretaría Académica del ERP e indica la razón de la observación. (ver las disposiciones transitorias del presente reglamento para la aplicación de este inciso).

- j) Tener competencias en informática y tecnologías de la información, acreditadas por el Centro de Tecnologías de Información (CENFOTI) de la Universidad Andina del Cusco. (ver las disposiciones transitorias del presente reglamento para la aplicación de este inciso).

Capítulo IV. PROCEDIMIENTO PARA LA OBTENCIÓN DEL TÍTULO PROFESIONAL

Art. 35° El bachiller al cumplir todos los requisitos establecidos en el presente reglamento inicia el trámite de obtención del título profesional.

Art. 36° El candidato al título profesional ingresa al ERP-University – Gestión de Servicios Trámite Documentario Virtual > Operaciones> Solicitud > Nueva > Escuela y selecciona Trámite digital de APTO PARA TITULO PROFESIONAL, deberá adjuntar a su petición de ser declarado apto para el título profesional, fotografía digitalizada actualizada en formato JPG, tamaño pasaporte en fondo blanco y con traje oscuro, en la que el bachiller aparezca hasta la mitad del tórax, codificado como **FO39-(N° del DNI)-T.jpg** y realizar el pago por el derecho de titulación dentro de las 48 horas de haber realizado la solicitud por el ERP.



Art. 37° Una vez realizado el pago, antes de 48 horas, se prosigue con el trámite interno de la validación del cumplimiento de los requisitos exigidos para la titulación establecidos en el capítulo de “requisitos para la obtención del título profesional” del presente reglamento, este proceso lo realiza la Facultad e instancias vinculadas con la titulación. Si hubiera observaciones, en el sistema aparecerá como observado y el estudiante deberá subsanar las mismas, salvo que sean observaciones internas del sistema de la Universidad. Si no hubiera, se proseguirá con el trámite. Si el estudiante no hubiera realizado el pago dentro de las 48 horas, se anula el trámite solicitado.

Art. 38° El secretario académico de la Facultad luego de verificar que los expedientes que figuran en el sistema de la Universidad no tengan observaciones y teniendo la resolución de

declaratoria de apto, elabora una lista de estos y la presenta a Consejo de Facultad para su aprobación.

- Art. 39° Aprobados los expedientes de titulación por el Consejo de Facultad, la Facultad emite las resoluciones de aprobación de expedientes, y mediante oficio remite al Vicerrectorado Académico la lista de los expedientes de titulación aprobados para su aprobación por el sistema ERP. En caso de que hubiera alguna observación el Vicerrectorado la comunicará a la Secretaría Académica de la Facultad para subsanar la misma. La aprobación de expedientes en el Vicerrectorado Académico se efectuará luego de haber recibido el oficio con la relación de expedientes aprobados por parte de la Facultad, no se podrá dar conformidad a expedientes que no figuren en el oficio remitido por la Facultad.
- Art. 40° El Vicerrectorado Académico, luego de la verificación y aprobación de expedientes por el sistema de la Universidad, mediante oficio, elevará al Rectorado la relación de expedientes de titulación a los cuales se les dio la aprobación por el ERP, con la finalidad de que sean elevados a Consejo Universitario para su aprobación.
- Art. 41° El Rectorado, de acuerdo con sus plazos y normas internas, dispondrá, que la relación de expedientes de titulación remitidos por el Vicerrectorado Académico ingrese para aprobación a Consejo Universitario en las fechas que éste tenga sesión ordinaria o extraordinaria.
- Art. 42° El Consejo Universitario acuerda conferir el Título Profesional de acuerdo con la denominación del Estatuto y registrada por la SUNEDU y autoriza se expida el diploma correspondiente mediante resolución.
- Art. 43° La oficina de grados y títulos de la Universidad verifica la información recibida al momento de registrarla en el sistema y expide el diploma con la conformidad de datos por parte del titulado, la firma del Rector(a), del Decano(a) de la Facultad y del Secretario(a) General de la Universidad. El Secretario General en calidad de Fedatario de la Universidad, hace constar en el reverso del diploma, que fue expedido por la Universidad Andina del Cusco.
- Art. 44° La oficina de grados y títulos lleva el registro de los títulos otorgados y se encarga del registro del grado académico en la Superintendencia Nacional de Educación Superior (SUNEDU) de acuerdo con los plazos establecidos en la Ley N°30220.
- Art. 45° Expedido el diploma se lo remite a la Facultad para su entrega al bachiller en acto público de colación de acuerdo con procedimiento establecido por la Facultad en sus normas internas. La entrega del diploma que confiere el título profesional deberá estar registrada en un libro de actas.

Capítulo V. MODALIDADES DE TITULACIÓN

- Art. 46° El estudiante o Bachiller para su titulación profesional podrá optar por una de las dos siguientes modalidades:
- A. Modalidad de presentación, sustentación y aprobación de una tesis
 - A.1. Tesis Ordinaria
 - A.2. Ciclo Taller de Pro- tesis
 - B. Modalidad de Presentación, sustentación y aprobación de Trabajo de Suficiencia Profesional.
- Art. 47° El estudiante o bachiller no podrá optar por dos modalidades de titulación simultáneamente.
- Art. 48° El bachiller podrá hacer el cambio de una modalidad a otra mediante solicitud al Decano de la Facultad hasta antes de solicitar la declaración de “apto para título”. En este caso luego de solicitar el cambio de modalidad deberá desarrollar todo el proceso vinculado a la modalidad elegida.
- Art. 49° El estudiante o bachiller al solicitar el “nombramiento de asesor” deberá indicar la “modalidad de titulación”.
- Art. 50° La Facultad en las resoluciones vinculadas con tramites de tesis o trabajo de suficiencia profesional deberá consignar la modalidad de titulación. En la resolución sólo se consigna la modalidad como: “Modalidad de presentación, sustentación y aprobación de una tesis” o “Modalidad de Presentación, sustentación y aprobación de Trabajo de Suficiencia Profesional”.

A. MODALIDAD DE PRESENTACIÓN, SUSTENTACIÓN Y APROBACIÓN DE UNA TESIS

- Art. 51° **La Tesis:** *“Es un trabajo de investigación que busca medir competencias profesionales en torno a un área académica o disciplina determinada, en el que se identifica un problema de conocimiento y/o de exigencia para la vida profesional. Abordando dicho problema con argumentación lógica, sustento razonable y aplicando una metodología propia de disciplina. Los resultados obtenidos se presentan en forma sistémica, lógica y objetiva. En este documento el autor confronta su posición con la literatura existente acerca del tema, ya que es un análisis y dialogo crítico con la información obtenida. Será defendida ante un jurado de profesores de reconocida experiencia profesional y preferentemente con posgrado. Este ejercicio intelectual puede entenderse como lo que, en la experiencia y la literatura internacional, se denomina tesina y no es necesariamente individual. En el Marco de la Autonomía académica de la universidad, puede considerar que esta tesis se realice en el formato de artículo de investigación publicable en revista de prestigio”* (Resolución de Consejo Directivo N° 174-2019-SUNEDU/CD-glosario de términos).
- Art. 52° La Tesis puede ser realizada por uno o dos tesis de la misma Escuela profesional. Se considera tesis multidisciplinaria si la desarrollan y presentan tesis de diferentes Escuelas Profesionales sean de la misma Facultad o de diferentes Facultades, en el caso

de las tesis multidisciplinarias el número máximo de tesis lo determina la Facultad (si las Escuelas Profesionales son de una sola Facultad), o las Facultades (si las Escuelas Profesionales son de diferentes Facultades) de manera conjunta en función a la complejidad o extensión del tema de investigación.

A.1. TESIS ORDINARIA

- Art. 53° El procedimiento para la aprobación de una tesis considera lo siguiente:
- a) Designación de asesor de tesis
 - b) Dictamen de proyecto de tesis
 - c) Inscripción de tema de tesis
 - d) Dictamen de tesis
 - e) Declaración de apto
 - f) Sustentación de tesis
- Art. 54° Los procesos y documentos vinculados con todas las partes del desarrollo de una tesis desde el nombramiento de asesor hasta la sustentación de tesis deben estar registrados en el Departamento Académico al cual pertenecen los asesores y jurados de tesis para el respectivo control y seguimiento de tiempos y procesos. Para este efecto los documentos vinculados con asesoramientos, dictámenes, sustentaciones que se generen en los Decanatos de las Facultades deben ser remitidos a los Departamentos Académicos para que ellos los registren y tengan conocimiento de ellos.
- a) Designación de asesor de tesis**
- Art. 55° Al aprobar el curso “Seminario Taller de tesis I”, o la denominación equivalente que tenga el curso en su plan de estudios, el estudiante está habilitado a solicitar el nombramiento de un asesor de tesis.
- Art. 56° Ingresar a la página Web de la UAC - Servicios Virtuales – Modulo Mesa de partes Virtual y se registrar su solicitud de servicio mediante un ticket de atención, indicando “nombramiento de asesor” y especificando la modalidad de titulación, deberá adjuntar a su solicitud la carta de aceptación de asesor firmada por el docente en formato PDF.
- Art. 57° El tesista tiene derecho a proponer el nombre del docente asesor, debiendo ser un docente ordinario o contratado en ejercicio en la Universidad Andina del Cusco, preferentemente con especialidad en el tema de la investigación, pudiendo solicitar su cambio, por una sola vez, por causas justificadas y con conocimiento del asesor nombrado previamente.
- Art. 58° Cuando el tesista no tenga la carta de aceptación de un docente puede solicitar la asignación de un docente como asesor, sin especificar nombre del docente, adjuntando la matriz de consistencia de su propuesta de tema de tesis a su pedido por mesa de partes. En este caso, la petición del tesista se deriva a la Facultad, para que, a través del Departamento Académico que brinda servicio académico a la Escuela Profesional del tesista, se proponga un docente de su Departamento que tenga baja carga de

asesorados o dictámenes de tesis y que, de preferencia, se vincule con el tema de investigación propuesto.

- Art. 59° Para tesis en las filiales se recomienda que el asesor sea un docente de la filial.
- Art. 60° Si se tratara de una tesis multidisciplinar se podrá tener un docente asesor por cada una de las Escuelas Profesionales de las que provengan los tesisistas.
- Art. 61° Por la naturaleza y especialización del tema de investigación se podrá contar con un co-asesor, en estos casos el co-asesor acompaña en desarrollo de la investigación, pero no refrenda con su firma ningún documento oficial vinculado al desarrollo de la tesis. El co-asesor puede ser de la misma u otra Escuela Profesional de la Universidad Andina del Cusco. En el caso de que el tesisista proponga un co-asesor que no es docente de la Universidad Andina del Cusco la designación queda a discreción del Decano de la Facultad y no genera ningún vínculo laboral, ni administrativo con el profesional. El co-asesor que no sea docente en la Universidad Andina del Cusco deberá contar como mínimo con el título profesional con una antigüedad no menor a cinco años de inscripción en su Colegio Profesional.
- Art. 62° El Decano de la Facultad emite la resolución de nombramiento de asesor considerando al docente correspondiente. Se hace llegar la resolución al correo institucional del tesisista(s) con copia al docente asesor y al Departamento Académico al cual pertenece el asesor.
- Art. 63° Se podrá solicitar el cambio de asesor cuando el docente designado deje de laborar en la Universidad, esté de licencia durante el semestre o por causas justificadas. Se solicitará por mesa de partes virtual el “cambio de asesor” adjuntando la carta de aceptación del nuevo asesor. La Facultad emite resolución de cambio de asesor y pone en conocimiento al asesor que fue nombrado previamente.
- Art. 64° Son obligaciones del docente asesor:
- a) Orientar y supervisar la elaboración del proyecto y el desarrollo de la tesis en los aspectos de originalidad del tema, autoría, diseño metodológico y aspectos éticos de la investigación.
 - b) Refrendar con su firma el Proyecto de Tesis y la tesis.
 - c) Revisar y supervisar el avance del proyecto de tesis y de la tesis antes de su presentación.
 - d) Acompañar y apoyar al tesisista durante la defensa de la tesis en el acto de sustentación.
 - e) Emitir informes a requerimiento del Decano.
 - f) Emitir informe de similitud del trabajo utilizando el software definido como oficial por la Universidad, de la tesis que ingresa a dictamen y de la versión final de la misma luego de haber levantado las observaciones emitidas en la sustentación de tesis.
- Art. 65° El proceso de asesoramiento puede ser presencial o a distancia mediante herramientas virtuales y reuniones en plataformas virtuales (meet, zoom, u otras).

Art. 66° La labor de asesoramiento culmina al levantar las observaciones de la sustentación de tesis.

b) Dictamen de proyecto de tesis

Art. 67° Los tesisistas desarrollan sus proyectos de tesis de acuerdo con el esquema propio de su Escuela Profesional según la naturaleza de la ciencia que cultiva. Los esquemas de proyecto de tesis de las Escuelas Profesionales son aprobados por el Consejo de Facultad respectivo. En el anexo N°2 del presente reglamento se sugieren esquemas para proyectos cuantitativos, cualitativos o mixtos, estos esquemas son solo referenciales, no son obligatorios, los esquemas obligatorios son los propios de las Escuelas Profesionales.

Art. 68° A la aprobación de la asignatura “seminario taller de tesis I” o su equivalente en el plan de estudios, el tesisista puede solicitar el dictamen de su proyecto de tesis.

Art. 69° El tesisista ingresa a la página web de la UAC - servicios, virtuales – módulo mesa de partes virtual y registra su solicitud de servicio mediante un ticket de atención, el cual tiene un número de registro, adjuntando el proyecto de tesis y la carta de conformidad del asesor en formato de PDF.

Art. 70° El Decanato de la Facultad solicita al Departamento Académico, que brinda servicio a la Escuela Profesional del tesisista, que proponga dos jurados para revisar el proyecto de tesis, estos jurados reciben la denominación de “dictaminantes”.

Art. 71° El Departamento Académico propone dos docentes de acuerdo con la naturaleza del tema de investigación y disponibilidad docente; remite al Decano la propuesta considerando el orden de dictaminantes por prelación. La prelación se considera en función a categoría docente (principal, asociado, auxiliar), en caso de docentes contratados la antigüedad de labor docente en la Universidad Andina del Cusco, antigüedad en la colegiatura, años de experiencia profesional. El Departamento Académico deberá llevar un registro de los docentes a los cuales se les está designando como dictaminantes.

Art. 72° En caso de filiales, el Director de Filial coordinará con las Facultades sobre la designación de los dictaminantes, debiendo ser preferentemente docentes de la filial.

Art. 73° No podrán ser dictaminantes el Decano de la Facultad y los parientes consanguíneos del tesisista.

Art. 74° El Decanato de la Facultad, en base a la propuesta del Departamento Académico, emite la Resolución de designación de dictaminantes del proyecto de tesis y la remite al Departamento Académico para que el Departamento la entregue vía virtual al docente designado como dictaminante con copia al tesisista y asesor, el Departamento académico lleva un registro de las fechas las cuales entrega la resolución y el proyecto de tesis al docente. Para estos procesos se usan los correos institucionales con fines de registro y seguimiento de acciones.

- Art. 75° Los dictaminantes, al recibir el proyecto de tesis, emiten su dictamen en un plazo no mayor a 10 días hábiles contabilizados desde la recepción del proyecto de tesis por el correo institucional. El dictamen puede ser suficiente (cuando se considera que el proyecto de tesis está conforme en contenido y forma), insuficiente (cuando se rechaza el proyecto de tesis) o con observaciones (cuando se puede y debe corregir aspectos de fondo y/o de forma en el proyecto de tesis).
- Art. 76° Para la emisión del dictamen, los dictaminantes deben considerar que la tesis corresponde a un nivel de pre-grado con las características de la Escuela Profesional a la que pertenece el tesista. Los dictaminantes pueden coordinar reuniones presenciales o virtuales con los tesisistas para aclarar algunos aspectos que consideren dentro del proyecto de tesis.
- Art. 77° Los dictaminantes, utilizando el correo institucional, entregan su dictamen mediante documento dirigido al Departamento Académico con copia al Decanato de la Facultad. El Departamento Académico envía, mediante correo institucional, el dictamen al tesisista y registra la fecha de envío.
- Art. 78° En caso de ser el dictamen “con observaciones” el tesisista tiene 10 días hábiles para subsanarlas. La subsanación de observaciones las presenta el tesisista por mesa de partes de la Universidad dirigidas al Decanato de la Facultad; el Decanato las deriva al Departamento Académico para que tenga el registro del tiempo en el cual se subsanaron las observaciones. El tesisista para levantar las observaciones remite el proyecto de tesis corregido y un documento en que se indica cómo ha subsanado las observaciones y en qué parte del proyecto de tesis lo puede corroborar el dictaminante.
- Art. 79° Los plazos para dictamen de proyecto de tesis y levantamiento de observaciones de proyecto de tesis se contabilizan durante el desarrollo del semestre académico. El periodo vacacional no se considera para efectos de contabilización de plazos.
- Art. 80° Los Decanatos de Facultades no podrán formular resoluciones que impliquen que un docente realice labor de asesoramiento o dictamen en periodo vacacional.
- Art. 81° Si el dictamen de los dos jurados fuera de “suficiente” (favorable) el tesisista solicitará la “inscripción del tema de tesis”.
- Art. 82° Cuando el dictamen de los dos jurados sea de “insuficiente” (rechazo a la propuesta de tema de tesis) el tesisista deberá cambiar de tema de tesis e iniciar un nuevo trámite.
- Art. 83° Si el dictamen de uno de los dictaminantes fuera “insuficiente” (rechazo de la propuesta de tema de tesis presentada) y del otro dictaminante “suficiente” el tesisista podrá solicitar por mesa de partes virtual el nombramiento de un docente “dirimente”. El Decanato de Facultad emite resolución de designación de docente dirimente considerando que el Departamento Académico propone los docentes dictaminantes. El docente dirimente revisa el proyecto de tesis y emite su dictamen. Si el dictamen del dirimente es de “suficiente” reemplazará al docente dictaminante que emitió dictamen de rechazo de tema de tesis, si el dictamen del dirimente fuera “con observaciones” el tesisista procede a subsanar las observaciones, si el dictamen del dirimente fuera

“insuficiente” (rechazo al tema de tesis) el tesista deberá cambiar de tema de tesis e iniciar un nuevo trámite.

- Art. 84° A petición sustentada del tesista o del Director de Departamento Académico, el Decano de la Facultad, de manera discrecional y previa evaluación del caso, mediante resolución, podrá hacer el cambio de dictaminante cuando el dictaminante deje de laborar en la Universidad Andina del Cusco, esté de licencia por motivos de salud u otros justificados, o no emita dictamen de proyecto de tesis (pudiendo ser de suficiente, insuficiente o con observaciones) en un lapso mayor a 30 días hábiles posteriores al envío por correo institucional de la resolución de designación de dictaminantes u otra causal debidamente sustentada y justificada.

c) Inscripción de tema de tesis

- Art. 85° Teniendo el dictamen de “suficiente” (favorable) de los dos jurados dictaminantes, el tesista solicita por mesa de partes virtual la “inscripción del tema de tesis” adjuntando su proyecto de tesis en pdf y el dictamen de los jurados.
- Art. 86° La Facultad emite una resolución de “inscripción de tema de tesis” y la remite al Departamento Académico para que la registre y envíe al asesor y al tesista.
- Art. 87° A partir de la fecha de emisión de la resolución de “inscripción de tema de tesis” el tesista tiene un año para presentar su tesis a dictamen.
- Art. 88° Si el tesista no presenta su tesis a dictamen antes del año, puede solicitar por mesa de partes virtual de la universidad la “ampliación del plazo para entrega de tesis”. Como respuesta la Facultad emite una resolución de ampliación por un año más a partir de la fecha de emisión de la resolución de inscripción de tema de tesis. Si transcurrido el año de ampliación el tesista no presenta su tesis a dictamen deberá iniciar un nuevo trámite desde la designación de asesor con un nuevo tema de tesis.

d) Dictamen de tesis

- Art. 89° Los tesistas desarrollan sus tesis de acuerdo con el esquema propio de su Escuela Profesional según la naturaleza de la ciencia que cultiva. Los esquemas de tesis de las Escuelas Profesionales son aprobados por el Consejo de Facultad respectivo. En el anexo N°2 del presente reglamento se sugieren esquemas para tesis cuantitativas, cualitativas o mixtas, estos esquemas son solo referenciales, no son obligatorios, los esquemas obligatorios son los propios de las Escuelas Profesionales.
- Art. 90° Luego de la inscripción del tema de tesis y habiendo culminado su investigación el tesista podrá solicitar el dictamen de sus tesis.
- Art. 91° Para el dictamen de la tesis el tesista debe contar con la tesis concluida y el informe de similitud emitida por el asesor de la tesis mediante el uso del software oficialmente aprobado por la Universidad (turnitin).

- Art. 92° El tesista ingresa a la página web de la UAC - servicios, virtuales – módulo mesa de partes virtual y registra su solicitud de servicio mediante un ticket de atención, el cual tiene un número de registro, adjuntando la tesis culminada (que incluye el informe turnitin) y la carta de conformidad del asesor en formato de PDF.
- Art. 93° El Decanato de la Facultad solicita al Departamento Académico, que brinda servicio a la Escuela Profesional del tesista, que proponga un jurado para revisar la tesis, de modo que la tesis será revisada por los dos jurados dictaminantes que revisaron el proyecto de tesis más el nuevo jurado que propone el Departamento Académico.
- Art. 94° En caso de filiales, el Director de Filial coordinará con las Facultades sobre la designación del tercer dictaminante, debiendo ser preferentemente docente de la Filial.
- Art. 95° No podrán ser dictaminantes el Decano de la Facultad y los parientes consanguíneos del tesista.
- Art. 96° El jurado que revisa la tesis está conformado por tres docentes dictaminantes, quienes revisarán la tesis y serán los jurados en la sustentación de ella.
- Art. 97° En base a la propuesta del Departamento Académico, el Decanato de la Facultad emite la resolución de dictaminantes de tesis en la cual se consignará el jurado de tres dictaminantes en función a la prelación docente. La prelación se considera en función a categoría docente (principal, asociado, auxiliar), en caso de docentes contratados la antigüedad de labor docente en la Universidad Andina del Cusco, antigüedad en la colegiatura, años de experiencia profesional.
- Art. 98° El Decanato de la Facultad remite la resolución al Departamento Académico para que el Departamento la entregue vía virtual a los docentes designados como dictaminantes con copia al tesista y asesor.
- Art. 99° El Departamento Académico, en coordinación con el Decanato de la Facultad, deberá llevar un registro de los docentes a los cuales se les está designando como dictaminantes.
- Art. 100° Los tres dictaminantes, al recibir el proyecto de tesis, emiten su dictamen en un plazo no mayor a 15 días hábiles contabilizados desde la recepción de la tesis por el correo institucional. El dictamen puede ser suficiente (cuando se considera que la tesis está conforme en contenido y forma), insuficiente (cuando se rechaza la tesis) o con observaciones (cuando se puede y debe corregir aspectos de fondo y/o de forma la tesis).
- Art. 101° Para la emisión del dictamen, los dictaminantes deben considerar que la tesis corresponde a un nivel de pre-grado con las características de la Escuela Profesional a la que pertenece el tesista. Los dictaminantes pueden coordinar reuniones presenciales o virtuales con los tesisas para aclarar algunos aspectos que consideren dentro de la tesis.
- Art. 102° Los dictaminantes, utilizando el correo institucional, entregan su dictamen mediante documento dirigido al Departamento Académico con copia al Decanato de la Facultad.

El Departamento Académico envía, mediante correo institucional, el dictamen al tesista y registra la fecha de envío.

- Art. 103° En caso de ser el dictamen “con observaciones” el tesista tiene 15 días hábiles para subsanarlas. La subsanación de observaciones las presenta el tesista por mesa de partes de la Universidad dirigidas al Decanato de la Facultad; el Decanato las deriva al Departamento Académico para que tenga el registro del tiempo en el cual se subsanaron las observaciones. El tesista para levantar las observaciones remite la tesis corregida y un documento en que se indica cómo ha subsanado las observaciones y en qué parte de la tesis se puede corroborar el dictaminante. Los dictaminantes verificarán si las observaciones han sido levantadas, debiendo emitir nuevo informe en el plazo máximo de (07) siete días hábiles, bajo responsabilidad.
- Art. 104° Los plazos para dictamen de tesis y levantamiento de observaciones de tesis se contabilizan durante el desarrollo del semestre académico. El periodo vacacional no se considera para efectos de contabilización de plazos.
- Art. 105° Los Decanatos de Facultades no podrán formular resoluciones que impliquen que un docente realice labor de asesoramiento o dictamen en periodo vacacional.
- Art. 106° Si el dictamen de los tres jurados fuera de “suficiente” (favorable) el tesista solicitará la “fecha y hora de sustentación de tesis” cumpliendo los requisitos requeridos (ver apartado de “sustentación de tesis” del presente reglamento).
- Art. 107° Cuando el dictamen de los tres jurados sea de “insuficiente” (rechazo a la tesis desarrollada) el tesista deberá cambiar de tema de tesis e iniciar un nuevo trámite.
- Art. 108° Si el dictamen de uno de los dictaminantes fuera “insuficiente” (rechazo a la tesis desarrollada) y de los otros dos dictaminantes de “suficiente” el tesista podrá solicitar por mesa de partes virtual el nombramiento de un docente “dirimente”. El Decanato de Facultad emite resolución de designación de docente dirimente considerando que el Departamento Académico propone los docentes dictaminantes. El docente dirimente revisa la tesis y emite su dictamen. Si el dictamen del dirimente es de “suficiente” reemplazará al docente dictaminante que emitió dictamen de rechazo de tema de tesis, si el dictamen del dirimente fuera “con observaciones” el tesista procede a subsanar las observaciones, si el dictamen del dirimente fuera “insuficiente” (rechazo a la tesis) el tesista deberá cambiar de tema de tesis e iniciar un nuevo trámite.
- Art. 109° En caso de que dos jurados dictaminen la tesis como “insuficiente” (rechazo a la tesis desarrollada) y uno la dictamine como “suficiente”, del Decano de la Facultad, evaluará, en base a informe de los dictaminantes (que puede incluir entrevista con los dictaminantes), la pertinencia de designar dos jurados dirimientes. Si el Decano, previa evaluación y con sustento escrito, considera que prevalezca el criterio de dictamen de “insuficiente” (rechazo a la tesis desarrollada), el tesista deberá cambiar de tema de tesis empezando con un nuevo trámite.

Art. 110° A petición sustentada del tesista o del Director de Departamento Académico, el Decano de la Facultad, de manera discrecional y previa evaluación del caso, mediante resolución, podrá hacer el cambio de dictaminante en los siguientes casos:

- a) Cuando el dictaminante deje de laborar en la Universidad Andina del Cusco.
- b) Esté de licencia por motivos de salud u otros justificados.
- c) No emita dictamen de tesis (pudiendo ser de suficiente, insuficiente o con observaciones) en un lapso mayor a 30 días hábiles posteriores al envío por correo institucional de la resolución de designación de dictaminantes.
- d) Reitere en tres oportunidades el dictamen de observaciones adicionando nuevas observaciones cada vez o no reconozca de manera injustificada el levantamiento de observaciones presentada por el tesista.
- e) Otra causal debidamente sustentada y justificada.

Art. 111° Si el tesista no subsana o no justifica las observaciones realizadas por el dictaminante de manera satisfactoria en tres oportunidades el dictaminante podrá emitir su dictamen como insuficiente (rechazo a la tesis desarrollada).

e) Sustentación de tesis

Art. 112° Teniendo el dictamen de suficiente (favorable) de los tres jurados dictaminantes de la tesis el tesista solicita que lo declaren apto para la titulación.

Art. 113° Previamente al proceso de sustentación y teniendo el dictamen de tesis o de trabajo de suficiencia profesional declarado favorable o suficiente, el candidato a la Titulación tramitará su expediente administrativo para ser declarado apto para optar al título profesional; para ello, ingresa al ERP-University – Gestión de Servicios > Trámite Documentario Virtual > Operaciones> Solicitud > Nueva >escuela> y selecciona el Trámite Digital de Apto para Título Profesional. Deberá realizar el pago por derecho de titulación dentro de las 48 horas de solicitar la declaración de apto, transcurrido ese plazo se anula el trámite.

Art. 114° Los requisitos para ser declarado apto son los que establece el capítulo III del Título III del presente reglamento.

Art. 115° En el Decanato de la Facultad se verifica si el candidato al título tiene la condición de bachiller y cumple los requisitos para ser declarado apto. Si cumple los requisitos el Decanato emite una resolución de apto notificándola al tesista por su correo institucional. Una copia la registra en el sistema ERP el Secretario Académico de la Facultad. En caso de observaciones se le notifica al tesista por correo institucional para que las subsane en un plazo no mayor a 15 días hábiles, pasado ese lapso el tesista deberá solicitar, mediante trámite administrativo la activación del expediente de titulación realizando los reintegros que se hubieren generado en el sistema administrativo de la Universidad.

Art. 116° Teniendo la resolución de apto, el tesista solicita, por mesa de partes virtual de la Universidad, “fecha y hora de sustentación de tesis” adjuntando a su solicitud: la tesis

culminada en archivo pdf, y el dictamen de suficiente (favorable) de los tres jurados dictaminantes de la tesis.

- Art. 117° Al recibir la solicitud de sustentación de tesis el Decanato de la Facultad coordina con el Departamento Académico de los jurados dictaminantes la fecha y hora de sustentación y verifica que todos los jurados dictaminantes de tesis son docentes en ejercicio en el semestre académico en la Universidad Andina del Cusco. Si alguno de los jurados no estuviera como docente en ejercicio ese semestre el Departamento Académico propondrá un docente que lo reemplace.
- Art. 118° El jurado de la sustentación de la tesis estará conformado por los tres jurados que dictaminaron la tesis, presidirá el jurado el docente de mayor prelación y hará la labor de secretario de actas el docente de menor prelación.
- Art. 119° Los jurados estarán presentes en la fecha y hora establecidas para la sustentación. En ausencia de alguno de los integrantes del jurado, los integrantes presentes del jurado determinarán el periodo de tolerancia, el cual no será menor a cinco minutos ni mayor a treinta minutos. Si al concluir el tiempo de tolerancia determinado no se presenta el jurado se suspenderá la sustentación. Este hecho será informado al Secretario Académico para que el Decanato tome las medidas para investigar y de ser el caso disciplinarias vinculadas con la inasistencia del jurado. El Decanato en coordinación con el Departamento Académico que propuso los jurados determinará, mediante resolución, la nueva fecha y hora de sustentación.
- Art. 120° La sustentación es un acto público, debe estar dirigida al jurado, puede ser realizada de forma presencial o virtual, la presencialidad o virtualidad la determinará el Decano de la Facultad en coordinación con el Director de Departamento Académico al cual pertenecen los docentes del jurado.
- Art. 121° En el caso de sustentación de tesis de las Filiales se considera si los jurados son de la filial o de la sede central, de acuerdo a ello, el Decano de la Facultad en coordinación con el Director de Filial determinará si será presencial o virtual. Se evitará en lo posible el desplazamiento de docentes y tesisas entre la sede central y las filiales.
- Art. 122° Los docentes jurados de la tesis, el asesor y los tesisas asistirán al acto académico con la formalidad que el acto académico lo amerita.
- Art. 123° Para las sustentaciones presenciales se tomará en cuenta la disponibilidad de ambientes en la Universidad considerando que entre Escuelas de una misma Facultad deberá haber alternancia en el uso de ambientes, ningún ambiente de la Universidad es de disponibilidad exclusiva para una Escuela Profesional. Las sustentaciones presenciales se programarán desde las 7:00 horas (7:00 am) y tomando en cuenta que la última del día no exceda su culminación de las 18:00 horas (6:00 pm).
- Art. 124° Las sustentaciones virtuales se harán mediante salas meet o zoom, las cuales serán creadas por el secretario académico que elabora la resolución de sustentación de tesis y transfiere el control de la misma al docente designado como secretario de actas. La

dirección será proporcionada a los jurados de sustentación, asesor y tesis. La sustentación será grabada por el docente que hace la labor de secretario de actas.

- Art. 125° La sustentación de tesis tendrá tres fases: La exposición de la tesis, la defensa o sustentación de la tesis y la calificación de la tesis.
- Art. 126° Para la exposición de la tesis el o los tesisistas tendrán un tiempo mínimo de veinte (20) minutos y máximo de cuarenta y cinco (45) minutos hasta la discusión de resultados. La lectura de las conclusiones y recomendaciones no se incluyen dentro de este tiempo.
- Art. 127° En la etapa de defensa de la tesis los jurados podrán realizar las preguntas o solicitar las aclaraciones que vieran pertinentes, cada jurado tiene un máximo de veinte minutos para sus preguntas. El orden de intervención de los jurados lo determina el docente presidente del jurado.
- Art. 128° Culminada la fase de defensa de la tesis, se procede con la fase de calificación.
- a) Para sustentaciones presenciales el presidente del jurado invitará al asesor de la tesis, al tesisista(s) y al público a retirarse de la sala para poder deliberar y calificar la sustentación en estricto privado y se completa los datos del acta de sustentación proporcionada por el Decanato de la Facultad.
 - b) En sustentaciones virtuales, el docente que realiza la labor de secretario de actas creará una sala virtual paralela cuya dirección web la colocará en el chat del meet o zoom e ingresarán en ella solo los jurados de la sustentación apagando sus micros y cámaras en la sala principal. En esa sala paralela se hará la deliberación de la calificación y se completa los datos del acta de sustentación en el formato proporcionado por el Decanato de la Facultad.
- Art. 129° La calificación será cualitativa y cuantitativa de acuerdo con la escala siguiente:
- | | |
|----------------------------------------------------|---------------------------|
| i. Desaprobado | nota menor de 14 puntos |
| ii. Aprobado | nota entre 14 y 16 puntos |
| iii. Aprobado con distinción | nota entre 17 y 18 puntos |
| iv. Aprobado con excelencia y felicitación pública | nota entre 19 y 20 puntos |
- Art. 130° Se ordenan las calificaciones en orden ascendente, si alguna de las calificaciones de los jurados es discordante con la más próxima en cuatro (4) o más puntos no será tomada en cuenta para la obtención del promedio y será eliminada. La nota final es el promedio aritmético de las calificaciones de los integrantes del jurado, el resultado se da en número enteros, considerando el medio punto a favor del o los bachilleres.
- Art. 131° Para sustentaciones con dos (tesis mono disciplinarias) o más bachilleres (tesis multidisciplinarias) el resultado de la calificación puede ser diferente para cada tesisista de acuerdo a criterio del jurado de la sustentación.
- Art. 132° Si el jurado hubiera realizado observaciones durante la sustentación, el bachiller deberá subsanarlas en un plazo máximo de diez (10) días hábiles. La subsanación de observaciones la presenta por mesa de partes virtual al Decanato de la Facultad quien la deriva al Departamento Académico para registro de fecha y entrega a los jurados de

la sustentación. Los jurados verificarán la subsanación de observaciones y de estar conforme elaboran documento de conformidad presentado y firmado por el presidente del jurado al Departamento Académico mediante correo institucional. Este documento de conformidad lo remite el Departamento Académico junto con el acta de sustentación al Secretario Académico de la Facultad para que se complete el acta de sustentación.

- Art. 133° En caso de que el bachiller no levantara las observaciones, en un plazo máximo de treinta (30) días calendarios se aplicará lo establece la disposición final tercera en lo que se refiere al abandono de trámite transitorio obviando el plazo de tres meses. Cuando incurre en el abandono de trámite definitivo (al cabo de dos años), se anula el acto de grado y se archivará el expediente. Esta anulación y archivamiento se establece mediante resolución del Decano en base al control de tiempo. Para la aplicación de este artículo ver lo que indica la tercera disposición final del presente reglamento.
- Art. 134° De resultar la calificación desaprobatória, el postulante reformulará el mismo trabajo, levantando las observaciones y deficiencias que hayan dado lugar a la desaprobación, luego de lo cual podrá solicitar, Ingresando a la página Web de la UAC - Servicios Virtuales – Modulo Mesa de partes Virtual y registra su solicitud mediante un ticket de atención, el cual tiene un número de registro, una nueva fecha y hora para la sustentación en un plazo no mayor de noventa (90) días, adjuntando, el número de operación, fecha y entidad de pago por derecho de “segunda sustentación”; si fuera nuevamente desaprobado (por segunda vez) deberá iniciar un nuevo trámite desde el nombramiento de asesor con otro tema de investigación, con nuevo pago de los derechos correspondientes.

f) Acta de sustentación

- Art. 135° Las Facultades, en base al modelo del anexo 3 del presente reglamento, elaboran el modelo de acta que proporcionan al jurado de sustentación.
- Art. 136° En el acta debe haber como mínimo la siguiente información:
- a) Lugar, fecha y hora de sustentación
 - b) Modalidad de sustentación (presencial, virtual)
 - c) Número de resolución de fecha, hora y lugar de sustentación
 - d) Título de la tesis
 - e) Nombres y apellidos completos de los integrantes del jurado, tesista(s), asesor y co asesor (si lo hubiera)
 - f) Calificación obtenida. (solo se consigna la calificación final, no las independientes por cada jurado).
 - g) Hora de finalización
 - h) Firma o conformidad de los jurados y tesista.
 - i) Adenda que llena el secretario académico de la Facultad indicando la subsanación de observaciones
- Art. 137° En las sustentaciones presenciales, terminada la calificación de la sustentación y ser registrada en el acta, el docente secretario de actas procede a leerla y luego la firman los integrantes del jurado, el tesista y el asesor en señal de conformidad.

- Art. 138° En las sustentaciones virtuales, terminada la calificación de la sustentación y ser registrada en el acta, el docente secretario de actas procede a leer el acta en presencia de los jurados y tesista quienes estarán con la cámara encendida y por el chat de la sala meet o zoom los integrantes del jurado, el tesista y el asesor expresan su conformidad al acta. El docente secretario de actas hace la captura de pantalla de la conformidad y la adiciona al final del acta que le proporciona la Facultad para la sustentación.
- Art. 139° El acta de sustentación es remitida al Departamento Académico, al cual pertenecen los integrantes del jurado, por el docente secretario de actas junto con las observaciones del jurado registradas en una ficha u otro documento que determine la Facultad. El Departamento Académico remite al tesista las observaciones mediante su correo institucional registrando la fecha de envío.
- Art. 140° **De la adenda:** Toda acta tiene una adenda, en ella de manera excepcional el jurado podrá registrar algún hecho extraordinario acontecido durante la sustentación. Si la sustentación transcurre con normalidad el jurado no registra nada en la adenda. Lo obligatorio que debe figurar en la adenda lo registra el Secretario Académico de la Facultad, al recibir la conformidad de la subsanación de observaciones de la sustentación de tesis, el Secretario Académico de la Facultad consigna en la adenda del acta que se subsanaron las observaciones e indica la fecha del documento emitido por el presidente del jurado de la sustentación, luego de eso el Secretario Académico debe registrar su sello y firma en el acta.
- Art. 141° El acta con la firma y sello del Secretario Académico es la que sube el Secretario al sistema ERP en los expedientes de titulación.

g) Tesis multidisciplinarias

- Art. 142° Cuando dos o más bachilleres de diferentes Escuelas Profesionales, sean de la misma Facultad o de diferentes Facultades deciden hacer una tesis conjunta, esta se denomina Tesis Multidisciplinaria y se rige por todas las normas anteriores en lo que le sea aplicable y por el procedimiento y condiciones establecidas en la directiva específica.
- Art. 143° En la Tesis Multidisciplinar podrá haber varios asesores, de disciplinas diferentes de acuerdo con el tema de investigación. El Vicerrectorado Académico autoriza el proyecto de tesis antes de su inscripción.
- Art. 144° La Tesis Multidisciplinaria, con autorización de la Facultad o Facultades puede contar con un docente co-asesor que no sea necesariamente de la Universidad Andina del Cusco, cuando la naturaleza de la investigación lo requiera.
- Art. 145° En los casos de Tesis Multidisciplinarias con tres o más Bachilleres de disciplinas de diferentes Facultades, el Jurado de Tesis es nombrado por el Vicerrector Académico en base a la propuesta de las Facultades, teniendo en cuenta las diferentes disciplinas que están involucradas en la investigación; en este caso el acta de sustentación será

elaborada en forma individual por el Secretario Académico de cada Facultad de las disciplinas involucradas.

Art. 146° Los procesos de cada uno de los tesisistas son registrados de manera individual en cada una de las Facultades involucradas.

A.2. CICLO TALLER PRO-TESIS

Art. 147° El ciclo taller de tesis PRO-TESIS, se define como el conjunto de actividades académicas que conlleven a la realización y conclusión de una tesis para optar al título profesional. Estará a cargo de un Coordinador designado por el Decano y ratificado por el Consejo Universitario. El funcionamiento del ciclo taller de tesis se rige por su propia directiva.

Art. 148° Para que funcione el ciclo taller de tesis PRO-TESIS, el grupo deberá tener como mínimo quince (15) inscritos y máximo treinta (30), quienes pagaran inscripción y cinco (05) cuotas. Podrán agruparse Bachilleres de diferentes Escuelas Profesionales de la misma Facultad, así mismo según el número de postulantes se puede ofrecer uno o más grupos.

Art. 149° El Decano de la Facultad tiene la obligación de supervisar el desarrollo adecuado del ciclo taller de Pro-Tesis y cumplida la fecha de término del mismo, emitir la resolución de conclusión del ciclo Pro-Tesis, procediendo luego el Coordinador a elaborar el informe final de su desarrollo.

De la inscripción

Art. 150° El bachiller Ingresa a la página Web de la UAC - Servicios Virtuales – Modulo Mesa de partes Virtual y registra su solicitud de servicio, mediante un ticket de atención, peticionando ser aceptado en el taller de Tesis por Tesis

Art. 151° Los requisitos para inscribirse en el ciclo taller de tesis PRO-TESIS, son los siguientes:

- Solicitud al Decano de la Facultad pidiendo ser aceptado en el taller de titulación de tesis Pro-Tesis.
- Tener el grado de Bachiller, reconocido por SUNEDU
- Pago por derecho de inscripción al taller de Tesis Pro Tesis
- Pago de primera cuota del ciclo taller de Pro tesis.
- Proyecto de investigación (referido a la Tesis).

Art. 152° El proceso de inscripción tendrá una duración no mayor de siete (07) días hábiles del cronograma establecido para el taller de PRO-TESIS.

Art. 153° El expediente de inscripción será revisado por el Secretario Académico de la Facultad y si estuviera conforme, el Decano de la Facultad emite la resolución de aceptación al taller de titulación de Tesis PRO-TESIS, disponiendo su inscripción.

Del desarrollo del Taller de Pro-Tesis

Art. 154° El taller de PRO-TESIS tendrá una duración de veinte semanas (20), que incluye desarrollo de los talleres, dictamen y sustentación de la tesis. La fecha de inicio y conclusión del mismo deben precisarse en el “Proyecto del Ciclo de Pro-Tesis” el cual estará alineado al calendario académico de pregrado. Al estar alineado al calendario

académico de pregrado no se considera el desarrollo de actividades en los periodos vacacionales. Los procedimientos específicos para el funcionamiento de la modalidad de titulación mediante los talleres de tesis (PRO-TESIS) se determinan en la directiva específica.

- Art. 155° Al inicio del taller los docentes entregarán al Coordinador del PRO-TESIS y a los Bachilleres el Plan de trabajo del ciclo. El Coordinador verificará la pertinencia del plan de trabajo.
- Art. 156° El plan de trabajo deberá estar desagregado en el tiempo de duración de taller de veinte (20) semanas, de acuerdo a las características de cada Escuela Profesional.
- Art. 157° El docente de metodología de investigación, el asesor estadístico y los asesores serán propuestos por el Coordinador al inicio del Taller, éstos realizarán asesoría de manera permanente durante el desarrollo del taller, de acuerdo al avance que realice el asesorado y fuera del horario de labor lectiva.
- Art. 158° En lo que concierne a la revisión, dictamen y sustentación de tesis se siguen los mismos trámites de la modalidad de sustentación de Tesis Ordinaria que se establece en el presente reglamento, en lo que no modifique la directiva específica, con la aclaración que los plazos se optimizan conforme al cronograma aprobado para el taller.
- Art. 159° El bachiller no puede sustentar su tesis si no cuenta con la resolución que lo declara apto para optar el título. Para el trámite del mismo seguirá los procedimientos indicados en el presente reglamento.
- Art. 160° Si al término del ciclo Pro-Tesis, según lo programado, el bachiller no hubiera cumplido con sustentar la tesis, deberá tramitar ante el Vicerrectorado Académico autorización para hacerlo excepcionalmente en un plazo máximo de 30 días. De no hacerlo en ese plazo, pierde los derechos de sustentación mediante este proceso y deberá iniciar, en fecha posterior, los trámites de sustentación mediante la Presentación, Sustentación y Aprobación de Tesis Ordinaria y se rige por lo que establece los artículos correspondientes de este reglamento.

B. MODALIDAD DE PRESENTACIÓN, SUSTENTACIÓN Y APROBACIÓN DE TRABAJO DE SUFICIENCIA PROFESIONAL

- Art. 161° Es el proceso por el cual el Bachiller de una Escuela Profesional opta al título profesional mediante la presentación y sustentación del Trabajo de Suficiencia Profesional, efectuado durante tres (03) años consecutivos en labores propias de la profesión. *“Este trabajo pretende demostrar la capacidad teórica y práctica, así como la reflexión crítica sobre las competencias profesionales obtenidas en la formación y el mundo laboral. Con un trabajo de este tipo, se busca certificar el ejercicio profesional. Por ello mismo, se sugiere no usarlo como una modalidad posible de ser aplicada para quienes apenas terminan su formación, si no después de un período razonable de experiencia laboral. Requiere de una evaluación y aprobación, pero no necesariamente supone sustentación pública; sin embargo, en el marco de la autonomía académica, la universidad podría*

establecerlo como requisito” Resolución de Consejo Directivo N° 174-2019-SUNEDU/CD (glosario de términos).

- Art. 162° El procedimiento para la titulación por la modalidad de presentación y sustentación del Trabajo de Suficiencia Profesional, se inicia con los requisitos señalados en el presente reglamento en el capítulo de “requisitos de titulación”. La solicitud de titulación por esta modalidad no puede ser denegada basándose en la naturaleza de la empresa. Es de entera responsabilidad del solicitante, quien demostrara a través del Informe el logro de sus competencias.
- Art. 163° Para nombramiento de asesor el usuario ingresa a la página Web de la UAC - Servicios Virtuales – Modulo Mesa de partes Virtual y registra su solicitud de servicio mediante un ticket de atención, indicando la modalidad, y adjuntando la carta de aceptación de Asesor Docente, en formato de PDF, y el certificado original de trabajo que acredite fehacientemente la experiencia laboral durante tres (3) años consecutivos en la dependencia en la que prestó o presta sus servicios profesionales, en formato PDF. Los requisitos para ser asesor son los mismos que para una tesis.
- Art. 164° El informe escrito del Trabajo de Suficiencia Profesional deberá contener dos partes:
- a. Un reporte de su experiencia laboral profesional, durante tres (03) años consecutivos.
 - b. Exposición analítica de las metodologías, resultados, experiencias y soluciones teóricas y prácticas que acumulen conocimientos de acuerdo al perfil profesional señalados por la Escuela Profesional correspondiente. El modelo de esta segunda parte del informe lo establece la Facultad en su Reglamento; se sugiere el siguiente esquema:
 - Institución y actividad de la organización.
 - Información general sobre la institución.
 - Fecha de ingreso (y eventualmente de egreso)
 - Área de responsabilidad del interesado: cargos y funciones desempeñados.
 - Descripción de las actividades realizadas y planteamiento de problemas concretos de la actividad profesional
 - Evaluación de las actividades realizadas y las alternativas de solución a los Problemas planteados.
 - Conclusiones y recomendaciones.
- Art. 165° El bachiller una vez emitida la resolución de apto para optar al título profesional, emitida por el Decano de la Facultad, Ingresa a la página Web de la UAC - Servicios Virtuales – Modulo Mesa de partes Virtual y registra su solicitud de servicio mediante un ticket de atención, solicitando, el dictamen del Trabajo de Suficiencia Profesional, adjuntando el Informe en formato pdf, la carta de conformidad del asesor y el informe de similitud mediante el software Turnitin, pagando el derecho de titulación (se debe consignar el número de operación fecha y entidad financiera)
- Art. 166° El Decano de la Facultad designa, según el tema, a tres dictaminantes de la especialidad correspondiente, y emite resolución que se hace llegar al correo institucional tanto del

bachiller con copia a los dictaminantes y asesor. No podrán ser dictaminantes el Decano, los parientes consanguíneos o afines del aspirante de acuerdo establecido por ley.

- Art. 167° Secretaría académica derivará el Trabajo de Suficiencia Profesional a los docentes Dictaminantes que de manera independiente o conformando comisión emitirán el dictamen del Trabajo de Suficiencia Profesional en el plazo máximo de quince (15) días hábiles desde la fecha de recepción, bajo responsabilidad. Se recomienda tener una reunión virtual mediante las plataformas virtuales (meet, zoom, u otras) conjunta entre los dictaminantes el asesor y el bachiller, para clarificar las observaciones. Dentro del plazo respectivo se eleva informe de dictamen al Decano, y el secretario académico envía el informe al asesorado y asesor para su conocimiento y continuar con el proceso
- Art. 168° En el caso de que el Trabajo de Suficiencia Profesional, fuera observado, será devuelto al Bachiller para que subsane las deficiencias anotadas en el plazo máximo de quince (15) días hábiles. Los dictaminantes verificarán si las observaciones han sido levantadas, debiendo emitir nuevo informe en el plazo máximo de (07) siete días hábiles, bajo responsabilidad.
- Art. 169° Si hubiese discrepancias inamovibles entre los docentes dictámenes, el Decano nombrará a un docente dictaminante dirimente, cuyo dictamen es inimpugnable; si el dictamen del docente dirimente fuera desfavorable, el Bachiller deberá reformular el Trabajo de Suficiencia Profesional y los dictaminantes iniciales permanecerán como tales; si el dictamen del docente dirimente fuera favorable, el dictaminante con informe desfavorable es sustituido por el docente dictaminante dirimente
- Art. 170° Teniendo los dictámenes favorables el bachiller solicitará que se lo declare “apto para titulación”. Los requisitos para ser declarado apto son los que establece el capítulo III del Título III del presente reglamento.
- Art. 171° Dictaminado en forma favorable el trabajo de Suficiencia Profesional, y teniendo la resolución de “apto” el bachiller Ingresa a la página Web de la UAC - Servicios Virtuales – Modulo Mesa de partes Virtual y registra su solicitud de servicio mediante un ticket de atención, el cual tiene un número de registro, solicitando fecha, hora y lugar (mediante plataforma Virtual) de sustentación, nombramiento de Jurado de sustentación del Trabajo de Suficiencia Profesional, y adjuntará el trabajo Final en formato en PDF.
- Art. 172° Los jurados de la sustentación serán los tres dictaminantes designados, se seguirán los mismos procedimientos de sustentación establecidos para las tesis en el presente reglamento.
- Art. 173° El acto de sustentación y los resultados de la calificación se asentarán en el acta respectiva, que será suscrita en el mismo acto por los miembros del jurado examinador y el Bachiller.

TÍTULO IV ENTREGA DEL TÍTULO PROFESIONAL

- Art. 174° Al cumplir los requisitos y seguir el procedimiento para titulación establecidos en el título III del presente reglamento, la oficina de Grados y Títulos de la Universidad deriva los diplomas que confieren el título profesional a las Facultades para la entrega mediante acto público a los titulados.
- Art. 175° La entrega de los diplomas que confieren el título profesional será en acto público denominado “Colación y entrega del título profesional”.
- Art. 176° La colación será organizada por la Facultad en coordinación con la oficina de Relaciones Públicas e Imagen Institucional. El acto de colación será presencial salvo situación extrema en la cual se podrá programar a distancia en tiempo real bajo sustento justificado y a responsabilidad de la Facultad.
- Art. 177° En casos especiales debidamente justificados la Facultad podrá desarrollar una ceremonia presencial con participación de algunas personas de manera virtual.
- Art. 178° Cada Facultad establecerá en su reglamento específico las características y el protocolo a seguir para el desarrollo del acto académico de colación y entrega del título profesional.
- Art. 179° Los criterios básicos a tener en cuenta son los siguientes:
- a) La Facultad programará con anticipación la fecha, hora y lugar de la ceremonia de colación la cual será divulgada por la página web de la Universidad y los correos institucionales a toda la comunidad universitaria.
 - b) Estará presidido por el(la) Decano(a) de la Facultad y conformarán la mesa de honor los Directores de las Escuela Profesionales de los titulados y el(la) Secretario(a) Académico(a).
 - c) Los integrantes de la mesa de honor y los titulados vestirán con toga y birrete. Los docentes de la mesa de honor portarán la medalla docente.
 - d) El(la) Secretario(a) Académico(a) de la Facultad consignará en acta la relación de titulados que reciben su título profesional por cada Escuela Profesional. El acta será firmada por el presidente y los integrantes de la mesa de honor y los titulados.

DISPOSICIONES TRANSITORIAS

- Primera: Los estudiantes que hayan aprobado todas las asignaturas de su plan de estudios, incluido el reconocimiento oficial del ejercicio pre-profesional en sus diversas modalidades (prácticas pre- profesionales, servicio social universitario, Internado, u otras definidas por la Escuela Profesional) durante los años 2020, 2021, 2022 y 2023 incluido el semestre 2023-2, y estén reconocidos oficialmente en el sistema de universidad en la condición de “egresados” al 31 de marzo del 2024, accederán, mediante solicitud, de forma automática a la obtención del grado académico de Bachiller, exonerándoseles del requisito de idioma y CENFOTI los mismos que se acreditarán para su titulación. Esta condición se establece en base a la Ley N°31803 y Ley 31359. La solicitud de acceder de forma automática a la obtención del grado

académico de bachiller para los estudiantes que culminaron sus planes de estudio (incluido el ejercicio pre-profesional) entre los años 2020, 2021, 2022 y 2023 se podrá realizar como plazo máximo hasta el 31 de marzo del 2026 siempre y cuando hayan sido reconocidos como “egresantes” hasta el 31 de marzo del 2024, vencido ese plazo los egresantes de los años 2020, 2021, 2022 y 2023 deberán cumplir los requisitos de idioma, CENFOTI y haber llevado el curso de trabajo de investigación.

Segunda: Los estudiantes que estén declarados como “egresados” antes del año 2020 o a partir del año 2024, (incluye haber aprobado todas las asignaturas de su plan de estudios, y el reconocimiento oficial del ejercicio pre-profesional en sus diversas modalidades practicas pre- profesionales, servicio social universitario, internado, u otras definidas por la Escuela Profesional), accederán mediante solicitud a la obtención del grado académico de Bachiller, cumpliendo el requisito de idioma, CENFOTI y haber llevado el curso de trabajo de investigación.

DISPOSICIONES FINALES

Primera: El presente reglamento entra en vigencia a partir del día siguiente de su aprobación por Consejo Universitario.

Segunda: A la aprobación por el Consejo Universitario del presente Reglamento Marco, cada Facultad elaborará su Reglamento Específico para Optar al Grado Académico de Bachiller y Título Profesional en un plazo máximo de treinta (30) días calendarios. Dichos reglamentos no podrán rebasar las disposiciones generales del presente reglamento y deberán contemplar las particularidades propias de las disciplinas en las cuales se forman los estudiantes en cada una de las Escuelas Profesionales de la Facultad. Estos reglamentos específicos deberán ser aprobados por el Consejo de Facultad respectivo y ratificados por el Consejo Universitario.

Tercera: Los plazos de todos los trámites que se regulan en el presente Reglamento, son establecidos en concordancia con la Ley N°27444 del Procedimiento Administrativo General. Si el administrado, estando bajo su responsabilidad, no impulsa el trámite durante tres (03) meses calendario (sin contar periodo vacacional), se considera abandono de trámite transitorio; para continuar con el procedimiento deberá solicitar el desarchivamiento del expediente actualizando los documentos pertinentes. Si el periodo se extiende hasta dos años calendario se considera abandono del trámite definitivo, debiendo iniciar el trámite nuevamente con la presentación de nuevo expediente; se aplica también para los casos de levantamiento de observaciones, trámites del grado de Bachiller, dictamen de tesis, pedidos de primera sustentación así como para los trámites respectivos de las otras modalidades de titulación. Para sustentaciones de tesis en las cuales el tesista no haya subsanado las observaciones en el lapso de dos años la presentación de nuevo expediente se considera desde la declaratoria de “apto” y solicitud de una segunda sustentación de tesis, haciendo el reintegro del derecho de titulación de acuerdo a la tasa vigente así como el pago por concepto de segunda sustentación.

- Cuarta: Los tiempos y trámites o procesos en los cuales intervengan docentes de la universidad se consideran solo los establecidos durante el desarrollo del semestre académico, no se considera el tiempo del periodo vacacional.
- Quinta: Los casos no contemplados en el presente reglamento marco serán resueltos por el Vicerrectorado Académico y en última instancia por el Consejo Universitario, en el caso de los reglamentos específicos formulados por las Facultades “los casos no contemplados” serán resueltos por el Decano de la Facultad.
- Sexta: A partir de su vigencia, déjense sin efecto el Reglamento Marco anterior y todas sus modificaciones, asimismo, toda norma que se oponga al presente Reglamento Marco.

ANEXOS

ANEXO 1: FORMATO DE TESIS Y PROYECTO DE TESIS

PROYECTO DE TESIS:

- a) Portada (similar que la tesis)
- b) Esquema del proyecto de tesis
- c) Apéndices

TESIS:

- a) Portada
 - Universidad, Facultad, Escuela Profesional
 - Logo de la Universidad (solo se debe presentar el logo oficial de la Universidad, no se consignará ningún logo adicional)
 - La palabra “TESIS”, título de la tesis, línea de investigación de la Escuela Profesional
 - Nombres y apellidos completos del autor o autores, Url del orcid del autor o autores
 - Título profesional a obtener
 - Nombres y apellidos completos del asesor y co-asesor si lo hubiera, Url del orcid del asesor
 - Lugar y año de presentación de la tesis a dictamen
- b) Metadatos
 - Para tesis que ingresa a dictamen: Datos del autor, asesor, co-asesor, jurado dictaminante de tesis, línea de investigación de la Escuela Profesional
 - Para tesis final que se presenta luego de la sustentación para el expediente de titulación: datos del autor, asesor, co-asesor, jurado de la sustentación de tesis, línea de investigación.
- c) Informe de similitud
 - Cuatro páginas que genera el software de verificación de similitud que usa oficialmente la Universidad firmadas por el asesor de tesis.
- d) Aspectos preliminares
 - Dedicatoria
 - Agradecimientos
 - Indices: general, tablas, figuras
 - Resumen y palabras clave, abstract y key words
- e) Cuerpo de la tesis
 - Informe final (modelo o esquema) de la tesis, según esquema de la Escuela Profesional de acuerdo a la naturaleza de la Escuela, aprobado por Consejo de Facultad.
 - Aclaración: los modelos de proyecto de tesis y de tesis de los anexos 2 y 3 del presente reglamento son solo referenciales, cada Escuela Profesional determina el modelo de sus proyectos de tesis y tesis de acuerdo a la disciplina profesional que desarrolla, esos modelos deben ser aprobados por Consejo de Facultad.

a) **PORTADA:** (Formato obligatorio para tesis y proyecto de tesis. En caso de proyecto de tesis cambiar la palabra “tesis” por “proyecto de tesis”

UNIVERSIDAD ANDINA DEL CUSCO

FACULTAD DE

ESCUELA PROFESIONAL DE



TESIS

(consignar el título de la tesis)

Línea de investigación:

Presentado por
(Nombre del bachiller o bachilleres)
(código orcid)

Para optar al Título Profesional de

.....

Asesor:
(Nombre del asesor)
(código orcid)

CUSCO – PERÚ
AÑO

b) METADATOS: (Formato obligatorio para tesis)

| Datos del autor | |
|--------------------------------------------------|--|
| Nombres y apellidos | |
| Número de documento de identidad | |
| URL de Orcid | |
| Datos del asesor | |
| Nombres y apellidos | |
| Número de documento de identidad | |
| URL de Orcid | |
| Datos del jurado | |
| Presidente del jurado (jurado 1) | |
| Nombres y apellidos | |
| Número de documento de identidad | |
| Jurado 2 | |
| Nombres y apellidos | |
| Número de documento de identidad | |
| Jurado 3 | |
| Nombres y apellidos | |
| Número de documento de identidad | |
| Datos de la investigación | |
| Línea de investigación de la Escuela Profesional | |

c) **INFORME DE SIMILITUD CON TURNITIN** (firmado por el asesor) **(Formato obligatorio para tesis)**

(página 1)

Evaluación comparativa de los valores de transmitancias térmicas de los módulos Sumaq Wasi en Ccatcca-Quispicanchi, según la norma EM.110

por Paola Milena Herencia Turpo Paul Erick Palomino Aroni

Fecha de entrega: 23-abr-2023 09:53a.m. (UTC-0500)

Identificador de la entrega: 2072739135

Nombre del archivo: TESIS_SUST-FINALOK_HERENCIA_PALOMINO_TRANSMITANCIAS_T_RMICAS.pdf (58.48M)

Total de palabras: 73782

Total de caracteres: 353758

| |
|------------------|
| Firma del asesor |
|------------------|

(página 2)

UNIVERSIDAD ANDINA DEL CUSCO

FACULTAD DE

ESCUELA PROFESIONAL DE

TESIS

(consignar el título de la tesis)

Línea de investigación:

Presentado por
(Nombre del bachiller o bachilleres)
(código ~~orcid~~)

Para optar al Título Profesional de

.....

Asesor:
(Nombre del asesor)
(código ~~orcid~~)

CUSCO – PERÚ
AÑO

Firma del asesor

(página 3)

Actitudes frente a la discapacidad y capacidad en familias con niños

INFORME DE ORIGINALIDAD

9%

INDICE DE SIMILITUD

12%

FUENTES DE
INTERNET

0%

PUBLICACIONES

6%

TRABAJOS DEL
ESTUDIANTE

FUENTES PRIMARIAS

1

docplayer.es

Fuente de Internet

3%

2

dspace.ucuenca.edu.ec

Fuente de Internet

2%

3

docslide.us

Fuente de Internet

1%

4

repositorio.ucv.edu.pe

Fuente de Internet

1%

5

cybertesis.uach.cl

Fuente de Internet

1%

6

riull.ull.es

Fuente de Internet

1%

7

www.udgvirtual.udg.mx

Fuente de Internet

1%

Firma del asesor

(página 4)

turnitin

Recibo digital

Este recibo confirma que su trabajo ha sido recibido por Turnitin. A continuación podrá ver la información del recibo con respecto a su entrega.


La primera página de tus entregas se muestra abajo.

| | |
|------------------------------|-----------------------------------------|
| Autor de la entrega: | Shanely Andrea Candia Flores |
| Título del ejercicio: | Revisión de borrador_Shanely_1 |
| Título de la entrega: | Actitudes frente a la discapacidad y... |
| Nombre del archivo: | TESIS_OFICIAL_SHANELI_ANDRE... |
| Tamaño del archivo: | 778.65K |
| Total páginas: | 84 |
| Total de palabras: | 22,912 |
| Total de caracteres: | 118,870 |
| Fecha de entrega: | 09-jun-2020 04:51p.m. (UTC-0500) |
| Identificador de la entrega: | 1340927828 |

UNIVERSIDAD ANDINA DEL CUSCO

FACULTAD DE

ESCUELA PROFESIONAL DE



TESIS

(consignar el título de la tesis)

Línea de Investigación:

Presentado por:
(Nombre del bachiller o bachiller(a))
(código **acad**)

Para optar al Título Profesional de

Asesor:
(Nombre del asesor)
(código **acad**)

CUSCO - PERU
AÑO

Derechos de autor 2020 Turnitin. Todos los derechos reservados.

Firma del asesor

ANEXO 2: ESQUEMAS DE PROYECTO DE TESIS

CUERPO DE PROYECTO DE TESIS CON ENFOQUE CUANTITATIVO

El presente esquema es solo referencial, cada Escuela Profesional podrá usar su propio Esquema para el cuerpo del proyecto de tesis, aprobado por Consejo de Facultad, de acuerdo a la naturaleza de la Escuela.

Portada

Índice

Capítulo I: Introducción

- 1.1. Planteamiento del problema
- 1.2. Formulación del problema
 - 1.2.1. Problema general
 - 1.2.2. Problemas específicos
- 1.3. Justificación de la investigación
 - 1.3.1. Conveniencia
 - 1.3.2. Relevancia social
 - 1.3.3. Implicancias prácticas
 - 1.3.4. Valor teórico
 - 1.3.5. Utilidad metodológica
- 1.4. Objetivos de investigación
 - 1.4.1. Objetivo general
 - 1.4.2. Objetivos específicos
- 1.5. Delimitación del estudio
 - 1.5.1. Delimitación espacial
 - 1.5.2. Delimitación temporal

Capítulo II: Marco teórico

- 2.1. Antecedentes del estudio
 - 2.1.1. Antecedentes internacionales
 - 2.1.2. Antecedentes nacionales
- 2.2. Bases teóricas
- 2.3. Hipótesis
 - 2.3.1. Hipótesis general
 - 2.3.2. Hipótesis específicas
- 2.4. Variables
 - 2.4.1. Identificación de variables, dimensiones e indicadores
 - 2.4.2. Operacionalización de variables
- 2.5. Definición de términos

Capítulo III: Método

- 3.1. Alcance del estudio
- 3.2. Diseño de la investigación
- 3.3. Población
- 3.4. Muestra
- 3.5. Técnicas e instrumentos de recolección de datos
- 3.6. Validez y confiabilidad de instrumentos
- 3.7. Plan de análisis de datos

Aspectos operativos

- A. Cronograma
- B. Presupuesto y financiamiento
- C. Matriz de consistencia
- D. Matriz de instrumentos
- E. Referencias
- F. Instrumentos de recolección de datos

CUERPO DE PROYECTO DE TESIS CON ENFOQUE CUALITATIVO

El presente esquema es solo referencial, cada Escuela Profesional podrá usar su propio esquema para el cuerpo del proyecto de tesis, aprobado por Consejo de Facultad, de acuerdo a la naturaleza de la Escuela.

Portada

Índice

Capítulo I: Introducción

- 1.1. Planteamiento del problema
- 1.2. Formulación del problema
 - 1.2.1. Problema general
 - 1.2.2. Problemas específicos
- 1.3. Justificación de la investigación
 - 1.3.1. Conveniencia
 - 1.3.2. Relevancia social
 - 1.3.3. Implicancias prácticas
 - 1.3.4. Valor teórico
 - 1.3.5. Utilidad metodológica
- 1.4. Objetivos de investigación
 - 1.4.1. Objetivo general
 - 1.4.2. Objetivos específicos
- 1.5. Delimitación del estudio
- 1.6. Viabilidad

Capítulo II: Marco teórico

- 2.1. Antecedentes del estudio
- 2.2. Bases teóricas
- 2.3. Hipótesis de trabajo
- 2.4. Categorías de estudio
- 2.5. Definición de términos

Capítulo III: Método

- 3.1. Diseño metodológico
- 3.2. Diseño contextual
- 3.3. Escenario espacio temporal
- 3.4. Unidad(es) de estudio
- 3.5. Técnicas e instrumentos de recolección de datos

Aspectos operativos

- A. Cronograma
- B. Presupuesto y financiamiento
- C. Matriz de consistencia
- D. Instrumentos de recolección de datos
- E. Referencias

CUERPO DE PROYECTO DE TESIS CON ENFOQUE MIXTO

El presente esquema es solo referencial, cada Escuela Profesional podrá usar su propio Esquema para el cuerpo del proyecto de tesis, aprobado por Consejo de Facultad, de acuerdo a la naturaleza de la Escuela.

Portada

Índice

Capítulo I: Introducción

- 1.1. Planteamiento del problema
- 1.2. Formulación del problema
 - 1.2.1. Problema general mixto
 - 1.2.2. Problemas específicos cuantitativos
 - 1.2.3. Problemas específicos cualitativos
- 1.3. Justificación de la investigación
 - 1.3.1. Conveniencia
 - 1.3.2. Relevancia social
 - 1.3.3. Implicancias prácticas
 - 1.3.4. Valor teórico
 - 1.3.5. Utilidad metodológica
- 1.4. Objetivos de investigación
 - 1.4.1. Objetivo general mixto
 - 1.4.2. Objetivos específicos cuantitativos
 - 1.4.3. Objetivos específicos cualitativos
- 1.5. Viabilidad de la investigación
- 1.6. Delimitación del estudio
 - 1.6.1. Delimitación espacial
 - 1.6.2. Delimitación temporal

Capítulo II: Marco teórico

- 2.1. Antecedentes del estudio
 - 2.1.1. Antecedentes internacionales
 - 2.1.2. Antecedentes nacionales
- 2.2. Bases teóricas
- 2.3. Hipótesis
 - 2.3.1. Hipótesis general mixta
 - 2.3.2. Hipótesis específicas cuantitativas
 - 2.3.3. Hipótesis de trabajo cualitativa
- 2.4. Variables y categorías de estudio
 - 2.4.1. Identificación de variables, dimensiones e indicadores (cuantitativa)
 - 2.4.2. Operacionalización de variables (cuantitativa)
 - 2.4.3. Categorización (cualitativa)
- 2.5. Definición de términos

Capítulo III: Método

- 3.1. Tipo de investigación
- 3.2. Alcance del estudio
- 3.3. Diseño de la investigación
 - 3.3.1. Diseño cuantitativo
 - 3.3.2. Diseño cualitativo
- 3.4. Población y escenarios de estudio
 - 3.4.1. Población, muestra y unidad de análisis (cuantitativo)

- 3.4.2. Escenarios de estudio (cualitativo)
- 3.4.3. Unidades de estudio
- 3.5. Técnicas e instrumentos de recolección de datos
- 3.6. Validez y confiabilidad de instrumentos
- 3.7. Plan de análisis de datos
 - 3.7.1. Plan de análisis de datos (cuantitativa)
 - 3.7.2. Plan de tratamiento de información (cualitativa)
- 3.8. Aspectos éticos

Aspectos operativos

- A. Cronograma
- B. Presupuesto y financiamiento
- C. Matriz de consistencia
- D. Matriz de instrumentos
- E. Referencias
- F. Instrumentos de recolección de datos

ANEXO 3: ESQUEMAS DE TESIS

CUERPO DE TESIS CON ENFOQUE CUANTITATIVO

El presente esquema es solo referencial, cada Escuela Profesional podrá usar su propio Esquema para el cuerpo de tesis, aprobado por Consejo de Facultad, de acuerdo a la naturaleza de la Escuela.

- Portada (según anexo 1)
- Metadatos (según anexo 1)
- Informe turnitin (según anexo 1)
- Agradecimientos
- Dedicatoria
- Índice general
- Índice de tablas
- Índice de figuras
- Resumen y palabras clave
- Abstract y key words

Capítulo I: Introducción

- 1.1. Planteamiento del problema
- 1.2. Formulación del problema
 - 1.2.1. Problema general
 - 1.2.2. Problemas específicos
- 1.3. Justificación
 - 1.3.1. Conveniencia
 - 1.3.2. Relevancia social
 - 1.3.3. Implicancias prácticas
 - 1.3.4. Valor teórico
 - 1.3.5. Utilidad metodológica
- 1.4. Objetivos de investigación
 - 1.4.1. Objetivo general
 - 1.4.2. Objetivos específicos
- 1.5. Delimitación del estudio

- 1.5.1. Delimitación espacial
- 1.5.2. Delimitación temporal

Capítulo II: Marco teórico

- 2.1. Antecedentes del estudio
 - 2.1.1. Antecedentes internacionales
 - 2.1.2. Antecedentes nacionales
- 2.2. Bases teóricas
- 2.3. Hipótesis
 - 2.3.1. Hipótesis general
 - 2.3.2. Hipótesis específicas
- 2.4. Variables
 - 2.4.1. Identificación de variables, dimensiones e indicadores
 - 2.4.2. Operacionalización de variables
- 2.5. Definición de términos

Capítulo III: Método

- 3.1. Alcance del estudio
- 3.2. Diseño de la investigación
- 3.3. Población
- 3.4. Muestra
- 3.5. Técnicas e instrumentos de recolección de datos
- 3.6. Validez y confiabilidad de instrumentos
- 3.7. Plan de análisis de datos

Capítulo IV: Resultados

- 4.1. Resultados respecto a los objetivos específicos
- 4.2. Resultados respecto al objetivo general
- 4.3. Resultados de la demostración de hipótesis

Capítulo V: Discusión

- 1.1. Descripción de los hallazgos más relevantes y significativos
- 1.2. Limitaciones del estudio
- 1.3. Comparación crítica con la literatura existente
- 1.4. Implicancias del estudio

Conclusiones

Sugerencias

Referencias

Apéndices

- Instrumentos de recolección de datos
- Validación de instrumentos
- Otros

CUERPO DE TESIS CON ENFOQUE CUALITATIVO

El presente esquema es solo referencial, cada Escuela Profesional podrá usar su propio esquema para el cuerpo de tesis, aprobado por Consejo de Facultad, de acuerdo a la naturaleza de la Escuela.

- Portada (según anexo 1)
- Metadatos (según anexo 1)

- Informe turnitin (según anexo 1)
- Agradecimientos
- Dedicatoria
- Índice general
- Índice de tablas
- Índice de figuras
- Resumen y palabras clave
- Abstract y key words

Capítulo I: Introducción

1.1. Planteamiento del problema

1.2. Formulación del problema

1.2.1. Problema general

1.2.2. Problemas específicos

1.3. Justificación

1.3.1. Conveniencia

1.3.2. Relevancia social

1.3.3. Implicancias prácticas

1.3.4. Valor teórico

1.3.5. Utilidad metodológica

1.4. Objetivos de investigación

1.4.1. Objetivo general

1.4.2. Objetivos específicos

1.5. Delimitación del estudio

1.5.1. Delimitación espacial

1.5.2. Delimitación temporal

Capítulo II: Marco teórico

2.1. Antecedentes del estudio

2.1.1. Antecedentes internacionales

2.1.2. Antecedentes nacionales

2.2. Bases teóricas

2.3. Hipótesis de trabajo

2.4. Categorías de estudio

2.5. Definición de términos

Capítulo III: Método

3.1. Diseño metodológico

3.2. Diseño contextual

3.3. Escenario espacio temporal

3.4. Unidad(es) de estudio

3.5. Técnicas e instrumentos de recolección de datos

Capítulo IV: Desarrollo temático

(Por sub-capítulos de acuerdo a la naturaleza de tema de estudio)

Capítulo V: Resultado y análisis de los hallazgos

1.1. Resultados del estudio

1.2. Análisis de los hallazgos

1.3. Discusión y contrastación teórica de los hallazgos

Conclusiones

Sugerencias

Referencias

Apéndices

Instrumentos de recolección de datos

Validación de instrumentos

Otros

CUERPO DE TESIS CON ENFOQUE MIXTO DE ENFASIS CUANTITATIVO

El presente esquema es solo referencial, cada Escuela Profesional podrá usar su propio Esquema para el cuerpo de tesis, aprobado por Consejo de Facultad, de acuerdo a la naturaleza de la Escuela.

- Portada (según anexo 1)
- Metadatos (según anexo 1)
- Informe turnitin (según anexo 1)
- Agradecimientos
- Dedicatoria
- Índice general
- Índice de tablas
- Índice de figuras
- Resumen y palabras clave
- Abstract y key words

Capítulo I: Introducción

1.1. Planteamiento del problema

1.2. Formulación del problema

- 1.2.1. Problema general mixto
- 1.2.2. Problemas específicos cuantitativos
- 1.2.3. Problemas específicos cualitativos

1.3. Justificación

- 1.3.1. Conveniencia
- 1.3.2. Relevancia social
- 1.3.3. Implicancias prácticas
- 1.3.4. Valor teórico
- 1.3.5. Utilidad metodológica

1.4. Objetivos de investigación

- 1.4.1. Objetivo general mixto
- 1.4.2. Objetivos específicos cuantitativos
- 1.4.3. Objetivos específicos cualitativos

1.5. Delimitación del estudio

- 1.5.1. Delimitación espacial
- 1.5.2. Delimitación temporal

Capítulo II: Marco teórico

2.1. Antecedentes del estudio

- 2.1.1. Antecedentes internacionales
- 2.1.2. Antecedentes nacionales

2.2. Bases teóricas

2.3. Hipótesis

- 2.3.1. Hipótesis general mixta
- 2.3.2. Hipótesis específicas cuantitativas
- 2.3.3. Hipótesis de trabajo cualitativa (si se requiere)
- 2.4. Variables y categorías de estudio
 - 2.4.1. Identificación de variables, dimensiones e indicadores (cuantitativo)
 - 2.4.2. Operacionalización de variables (cuantitativo)
 - 2.4.3. Categorización (cualitativo)
- 2.5. Definición de términos

Capítulo III: Método

- 3.1. Alcance del estudio
- 3.2. Diseño de la investigación
- 3.3. Población y escenarios de estudio
 - 3.3.1. Población y muestra (cuantitativo)
 - 3.3.2. Escenarios de estudio (cualitativo)
 - 3.3.3. Unidades de estudio
- 3.4. Técnicas e instrumentos de recolección de datos
- 3.5. Validez y confiabilidad de instrumentos
- 3.6. Plan de análisis de datos
 - 3.6.1. Técnicas de procesamiento
 - 3.6.2. Técnicas de análisis de datos

Capítulo IV: Resultados

- 4.1. Resultados respecto a los objetivos específicos
- 4.2. Resultados respecto al objetivo general

Capítulo V: Discusión

- 5.1. Descripción de los hallazgos más relevantes y significativos
- 5.2. Limitaciones del estudio
- 5.3. Comparación crítica con la literatura existente
- 5.4. Discusión y contrastación teórica de los hallazgos

Conclusiones

Sugerencias

Referencias

Apéndices

- Matriz de consistencia (cuantitativa)
- Instrumentos de recolección de datos
- Validación de instrumentos
- Otros

CUERPO DE TESIS CON ENFOQUE MIXTO DE ENFASIS CUALITATIVO

El presente esquema es solo referencial, cada Escuela Profesional podrá usar su propio Esquema para el cuerpo de tesis, aprobado por Consejo de Facultad, de acuerdo a la naturaleza de la Escuela.

- Portada (según anexo 1)
- Metadatos (según anexo 1)
- Informe turnitin (según anexo 1)
- Agradecimientos

- Dedicatoria
- Índice general
- Índice de tablas
- Índice de figuras
- Resumen y palabras clave
- Abstract y key words

Capítulo I: Introducción

1.1. Planteamiento del problema

1.2. Formulación del problema

- 1.2.1. Problema general mixto
- 1.2.2. Problemas específicos cuantitativos
- 1.2.3. Problemas específicos cualitativos

1.3. Justificación

- 1.3.1. Conveniencia
- 1.3.2. Relevancia social
- 1.3.3. Implicancias prácticas
- 1.3.4. Valor teórico
- 1.3.5. Utilidad metodológica

1.4. Objetivos de investigación

- 1.4.1. Objetivo general mixto
- 1.4.2. Objetivos específicos cuantitativos
- 1.4.3. Objetivos específicos cualitativos

1.5. Viabilidad de la investigación

1.6. Delimitación del estudio

- 1.6.1. Delimitación espacial
- 1.6.2. Delimitación temporal

1.7. Hipótesis

- 1.7.1. Hipótesis general mixta
- 1.7.2. Hipótesis específicas cuantitativas
- 1.7.3. Hipótesis de trabajo cualitativa

1.8. Variables y categorías de estudio

- 1.8.1. Identificación de variables, dimensiones e indicadores (cuantitativo)
- 1.8.2. Operacionalización de variables (cuantitativo)
- 1.8.3. Categorización (cualitativo)

1.9. Método

- 1.9.1. Alcance de la investigación

1.10. Población y escenarios de estudio

- 1.10.1. Población y muestreo (cuantitativo)
- 1.10.2. Escenarios de estudio (cualitativo)
- 1.10.3. Unidades de estudio

1.11. Técnicas e instrumentos de recolección de datos

1.12. Validez y confiabilidad de instrumentos

1.13. Plan de análisis de datos

- 1.13.1. Técnicas de procesamiento
- 1.13.2. Técnicas de análisis de datos

Capítulo II: Desarrollo temático

(Por sub-capítulos de acuerdo a la naturaleza del estudio)

Capítulo III: Resultados y análisis de los hallazgos

- 3.1. Resultados del estudio
- 3.2. Análisis de los hallazgos

Capítulo IV: Discusión

- 4.1. Comparación crítica con la literatura existente
- 4.2. Discusión y contrastación teórica de los hallazgos

Conclusiones

Sugerencias

Referencias

Apéndices

- Matriz de consistencia (cuantitativa)
- Instrumentos de recolección de datos
- Validación de instrumentos
- Otros

ANEXO 3: FORMATO DE ACTA DE SUSTENTACIÓN DE TESIS

a) SUSTENTACIONES PRESENCIALES:

ACTA DE SUSTENTACION

En el ambiente N°..... de la Facultad de Siendo las horas del día(día , mes y año)..... por designación mediante Resolución N°..... se desarrolla el acto académico de sustentación de la tesis denominada “

presentada por el(la)(los)las bachiller(es):

Para optar al título profesional de: “ ”.

El jurado está constituido por los siguientes docentes:

| Nombres y Apellidos | Rol o función |
|---------------------|--------------------------|
| a) | Presidente(a) del jurado |
| b) | Integrante |
| c) | Secretario(a) de actas |

Como asesor de la tesis el docente:

El presidente del jurado luego del saludo correspondiente dispone que el(la) secretario(a) de actas de lectura a la resolución N° de fecha y al reglamento específico de grados y títulos en lo que corresponde al tiempo y calificación de la sustentación; luego invita al (los) tesista(s) a exponer su tema de tesis en el tiempo que establece el reglamento. Culminada la exposición el presidente del jurado solicita a cada uno de los integrantes del jurado, en el orden que determina en su calidad de presidente, a que realicen las preguntas o soliciten las aclaraciones que vieran por conveniente. Culminada la fase de preguntas y aclaraciones en el tiempo establecido en el reglamento, el presidente solicita al(los) tesista(s), asesor y público a retirarse del ambiente para poder calificar en estricto privado. Realizado el proceso de calificación y llenado del acta de sustentación el presidente del jurado invita al(los) tesista(s), asesor y público a ingresar al ambiente. El secretario de actas da lectura al acta de sustentación dando a conocer que el bachiller(es) obtuvo(vieron) la calificación de con la nota de para ambos (o diferenciada) recomendando el levantamiento de observaciones dentro del plazo establecido por el reglamento. Siendo las horas se concluye el acto académico de sustentación firmando los presentes en señal de conformidad.

.....
Presidente del jurado

.....
Integrante del jurado

.....
Secretario de actas

.....
Asesor

.....
Bachiller - DNI

.....
Bachiller – DNI

Adenda:

Opcionalmente se puede consignar algún aspecto aclaratorio y obligatoriamente el secretario académico consigna si se subsanó las observaciones indicando la fecha, debe estar la firma y sello del secretario académico de Facultad

b) SUSTENTACIONES VIRTUALES:**ACTA DE SUSTENTACION**

En la sala virtual http:

Siendo las horas del día(día , mes y año)..... por designación mediante

Resolución N° se desarrolla el acto académico de sustentación de la tesis

denominada: “ ”

.....

..... ”

presentada por el(la)(los)las) bachiller(es):

.....

..... ”

Para optar al título profesional de: “ ”

..... ”

El jurado está constituido por los siguientes docentes:

| Nombres y Apellidos | Rol o función |
|---------------------|--------------------------|
| a) | Presidente(a) del jurado |
| b) | Integrante |
| c) | Secretario(a) de actas |

Como asesor de la tesis el docente:

El presidente del jurado luego del saludo correspondiente dispone que el(la) secretario(a) de actas inicie la grabación y de lectura a la resolución N° de fecha y al reglamento específico de grados y títulos en lo que corresponde al tiempo y calificación de la sustentación; luego invita al (los) tesista(s) a exponer su tema de tesis en el tiempo que establece el reglamento. Culminada la exposición el presidente del jurado solicita a cada uno de los integrantes del jurado, en el orden que determina en su calidad de presidente, a que realicen las preguntas o soliciten las aclaraciones que vieran por conveniente. Culminada la fase de preguntas y aclaraciones en el tiempo establecido en el reglamento, el presidente solicita al secretario de actas crear otra sala virtual paralela cuyo link lo consigna en el chat de la herramienta virtual a la cual ingresan solo los jurados de la tesis para poder calificar en estricto privado. Realizado el proceso de calificación y llenado del acta de sustentación los integrantes del jurado retornan a la sala principal. Teniendo encendidas las cámaras de los jurados, tesista y asesor, el secretario de actas da lectura al acta de sustentación dando a conocer que el bachiller(es) obtuvo(vieron) la calificación de con la nota de para ambos (o diferenciada) recomendando el levantamiento de observaciones dentro del plazo establecido por el reglamento. Siendo las horas se concluye el acto académico de sustentación dando la conformidad los presentes por el chat de la sala virtual.

.....

Presidente del jurado

.....

Integrante del jurado

.....

Secretario de actas

.....

Asesor

.....

Bachiller - DNI

.....

Bachiller – DNI

Adenda:

.....

Opcionalmente se puede consignar algún aspecto aclaratorio y obligatoriamente el secretario académico consigna si se subsanó las observaciones indicando la fecha, debe estar la firma y sello del secretario académico de Facultad. Debajo de la adenda consignar la captura de pantalla de la conformidad del acta de sustentación.

ANEXO 4: DIAGRAMAS DE GRADUACIÓN Y TITULACIÓN

Diagrama simplificado de trámite de bachillerato:

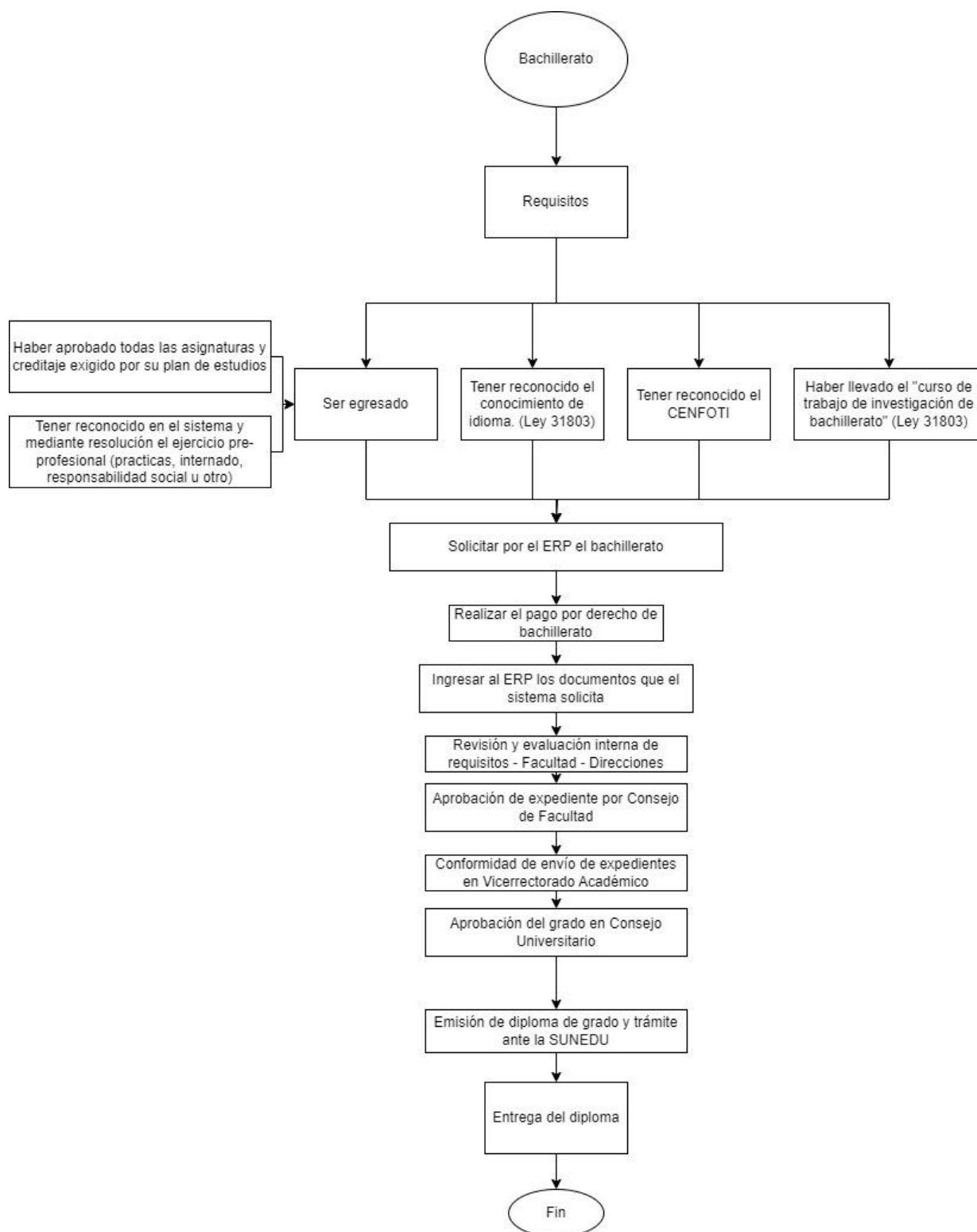


Diagrama simplificado de trámite de titulación:

