

# Fidelity MSCI World Index Fund EUR P Acc

**Categoría Morningstar™**  
RV Global Cap. Grande Blend

**Benchmark Morningstar**  
Morningstar Global Target Market  
Exposure NR USD  
Usado a lo largo del informe

**Benchmark del fondo**  
MSCI World NR USD

**Rating Morningstar™**  
★★★★

### Objetivo de inversión

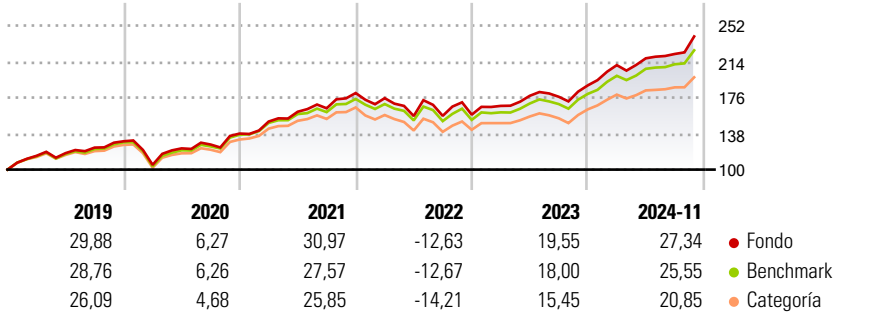
Tiene como objetivo proporcionar a los inversores un rendimiento total, teniendo en cuenta los rendimientos de capital e ingresos, que refleje, antes de comisiones y gastos, el rendimiento del MSCI World Index. Para las clases de acción con cobertura cambiaria, el rendimiento se cubrirá en la divisa base de la clase de acción correspondiente. Si desea información más detallada sobre los objetivos, consulte el Documento de datos fundamentales para el inversor (DFI) y el Folleto informativo.

### Medidas de riesgo

Alfa 3a	0,89	Sharpe 3a	0,68
Beta 3a	1,03	Volatilidad a 3a.	14,11
R² 3a	99,25	Riesgo 3a	med
Ratio Info. 3a	0,67	5Y Risk	med
Tracking Error 3a	1,53	10Y Risk	-

Los cálculos usan Morningstar Global Target Market Exposure NR USD (donde sea aplicable)

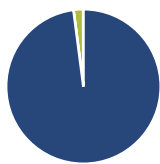
### Rentabilidad



Rentab. acum. %	Fondo	Ref.	Cat	Rentab. trimestral %	Q1	Q2	Q3	Q4
3 meses	7,56	-	-	2025	-	-	-	-
6 meses	9,84	-	-	2024	11,33	3,43	2,12	-
1 año	26,48	-	-	2023	5,89	6,33	-0,56	6,78
3 años anualiz.	9,73	-	-	2022	-3,00	-10,73	0,12	0,79
5 años anualiz.	12,95	-	-	2021	9,19	6,85	2,28	9,75
10 años anualiz.	-	-	-					

Datos acumulados a 31/12/2024

### Cartera 20/12/2024

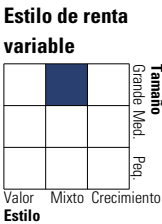


**Distribución de activos %**

- Acciones
- Obligaciones
- Efectivo
- Otro

**Patrimonio**

97,94  
0,00  
2,00  
0,06



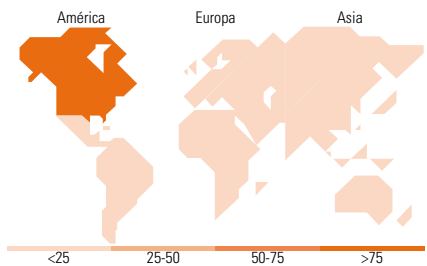
**Capitalización bursátil %**

Fondo

Gigante 48,45  
Grande 34,17  
Mediano 17,03  
Pequeño 0,35  
Micro 0,00

**Capitalización bursátil media de la cartera**

Cap. Burs. Med. USD 210.019,96



### Principales Posiciones

Nombre del activo	Sector	%
Apple Inc	📱	5,32
NVIDIA Corp	💻	4,54
Microsoft Corp	💻	4,24
Amazon.com Inc	🛒	2,92
Meta Platforms Inc Class A	📱	1,76
Tesla Inc	🚗	1,66
Alphabet Inc Class A	📱	1,54
Broadcom Inc	💻	1,35
Alphabet Inc Class C	📱	1,33
E-mini S&P 500 Future Mar 25	—	1,16
% de activos en las 10 mayores posiciones		25,81
Número total de acciones diferentes en cartera		1.395
Número total de obligaciones diferentes en cartera		0

### Distribución por sectores %

	Fondo
<b>Cíclico</b>	<b>31,53</b>
🏠 Materiales Básicos	3,00
🚗 Consumo Cíclico	11,09
🏦 Servicios Financieros	15,36
🏠 Inmobiliario	2,09
<b>Sensible al ciclo</b>	<b>49,60</b>
📱 Servicios de Comunicación	8,31
⚡ Energía	3,64
⚙️ Industria	9,84
💻 Tecnología	27,81
<b>Defensivo</b>	<b>18,87</b>
🛒 Consumo Defensivo	5,99
🏥 Salud	10,34
💡 Servicios Públicos	2,55

### Desglose por regiones %

	Fondo
<b>América</b>	<b>77,42</b>
Estados Unidos	74,31
Canadá	3,00
Iberoamérica	0,11
<b>Europa</b>	<b>14,92</b>
Reino Unido	3,36
Zona Euro	7,42
Europa - ex Euro	3,96
Europa emergente	0,01
África	0,00
Oriente Medio	0,18
<b>Asia</b>	<b>7,66</b>
Japón	5,13
Australasia	1,70
Asia - Desarrollada	0,82
Asia - Emergente	0,02

### Operaciones

Gestora del fondo	FIL Investment Management (Luxembourg) S.A., Ireland Branch	Patrimonio de la serie (mill)	892,45 EUR	Inv. mín. inicial	-
Teléfono	-	Domicilio	Irlanda	Inv. mín. adicional	-
Sitio Web	https://www.fidelity.co.uk/home	Divisa	EUR	Ratio de costes netos	0,12%
Fecha Creación	20/03/2018	UCITS	Sí	Gastos Corrientes	0,12%
Nombre del gestor	Patrick Waddell	Dis/Acu	Acu	Comisión de éxito (Max.)	-
		ISIN	IE00BYX5NX33		

# Fidelity MSCI World Index Fund EUR P Acc

Fecha de incorporación	20/03/2018
VL (31/12/2024)	EUR 11,62
Patrimonio (Mill) (20/12/2024)	USD 1.584,04