

ЦУМ

К И Ї В

ІНСТРУКЦІЯ

щодо створення і використання
візитної картки для стилістів



ЯК СТВОРИТИ ВІЗИТКУ?

Введіть персональні дані
в поля форми

Деякі поля заповнюються автоматично. Дані про **власну посаду** ви зможете за потреби відредагувати. Натомість **адреса** і **назва підприємства** фіксовані

Зверніть увагу! Кнопка «Створити візитку» буде не активна, поки ви не внесете всі дані. **Опціональні поля можна залишити пустими**

Заповніть форму

Мова візитки

Українська

Повне ім'я

Іван Сталеваренко

Електронна пошта

Введіть дані сюди

Підприємство

ТОВ «Столичний ЦУМ»

Посада

Стиліст

Додаткова інформація (опціонально)

Наприклад, науковий ступінь

Адреса підприємства

04070 м. Київ, вул. Фролівська, 9-11

Основний номер телефона

+XX XXX XXX XX XX

Додатковий номер (за потреби)

+XX XXX XXX XX XX

Створення візитної картки

ЦУМ

КИЇВ


Повне ім'я

Стиліст

Мобільний телефон

Електронна пошта
tsum.ua

ТОВ «Столичний ЦУМ»
04070 м. Київ,
вул. Фролівська, 9-11



Скачати QR-код

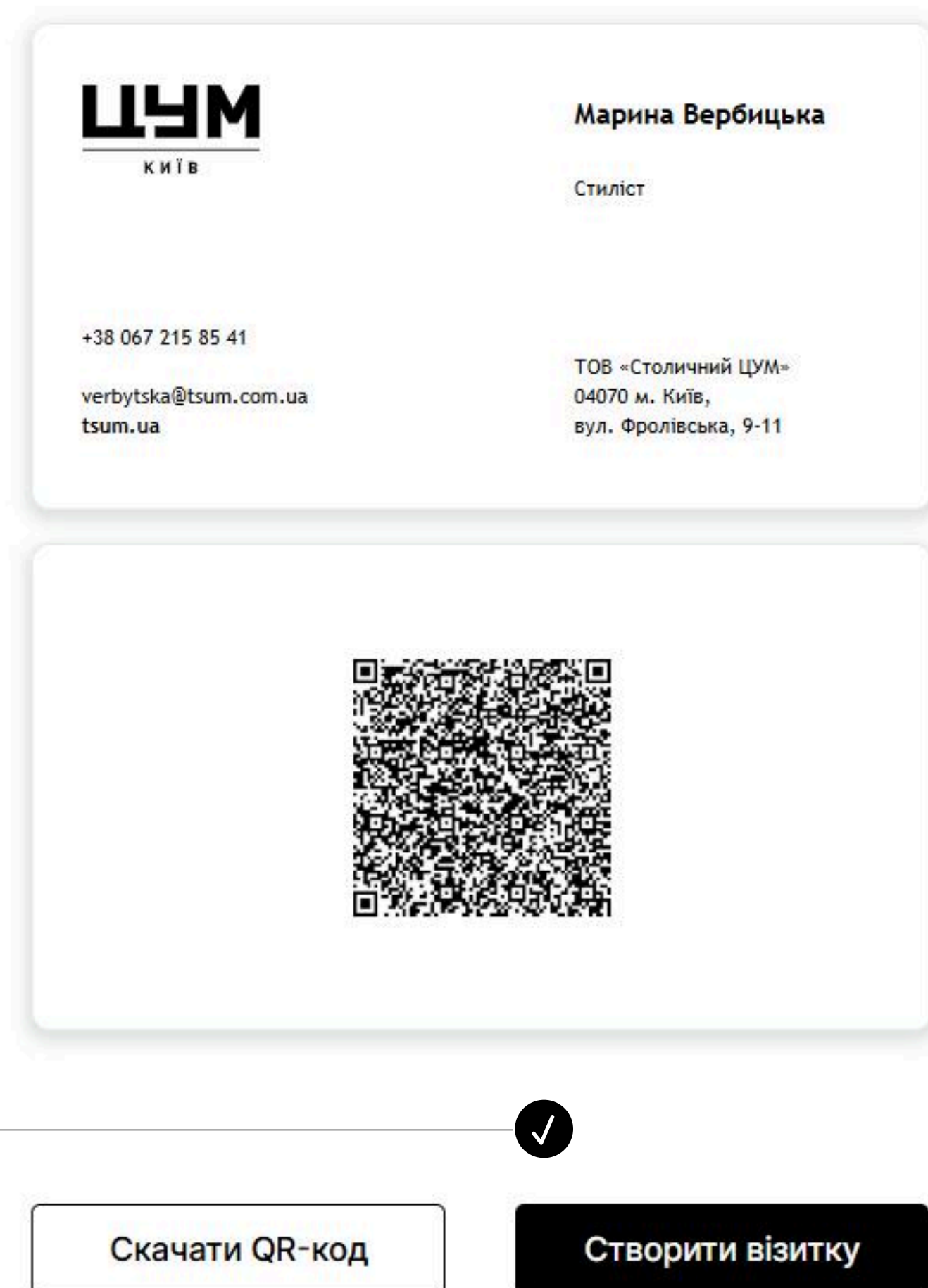
Створити візитку

!

ПІСЛЯ ВНЕСЕННЯ ДАНИХ

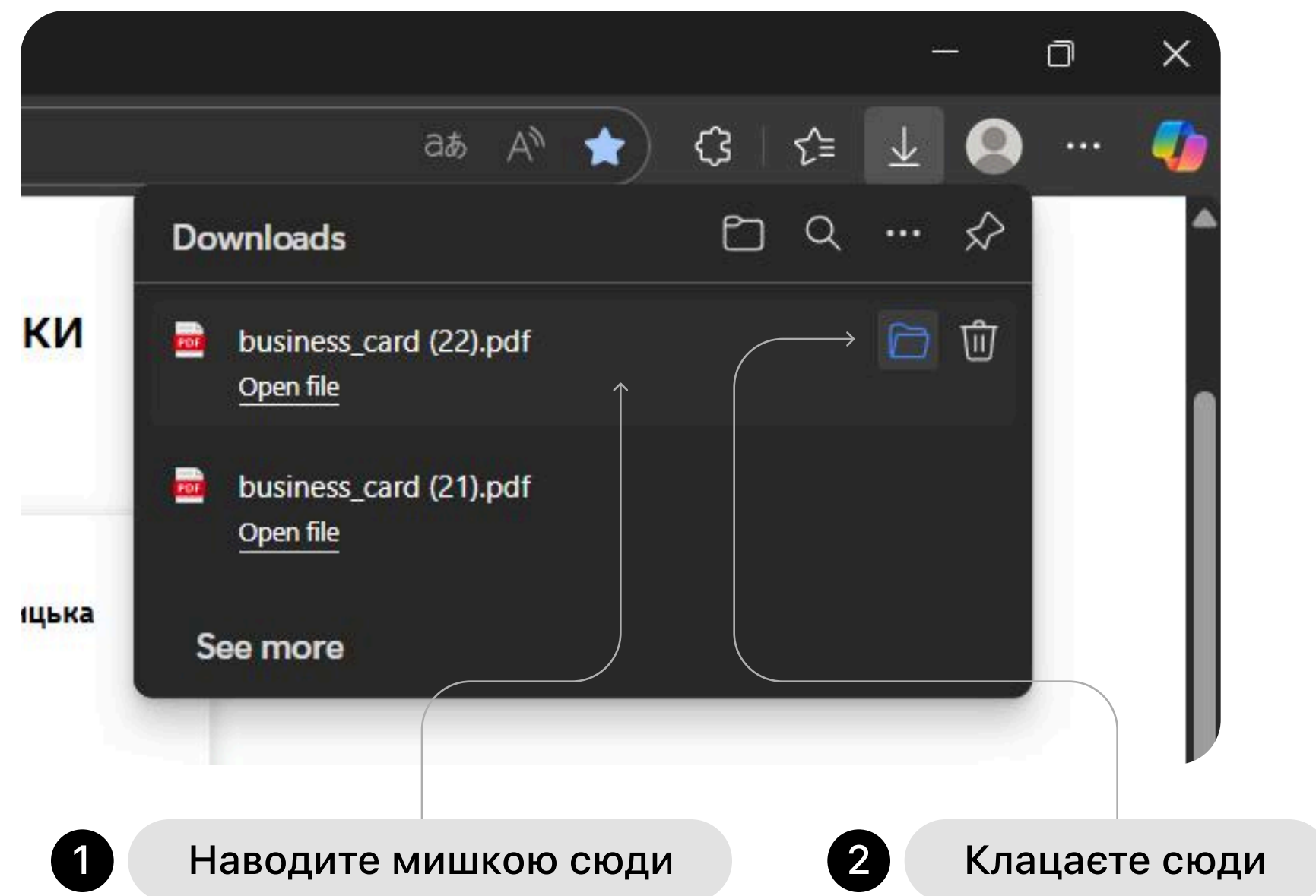
Активується кнопка «Створити
візитку»

Натискаєте на неї



НА ПК


Візитка завантажиться у папку завантажень.

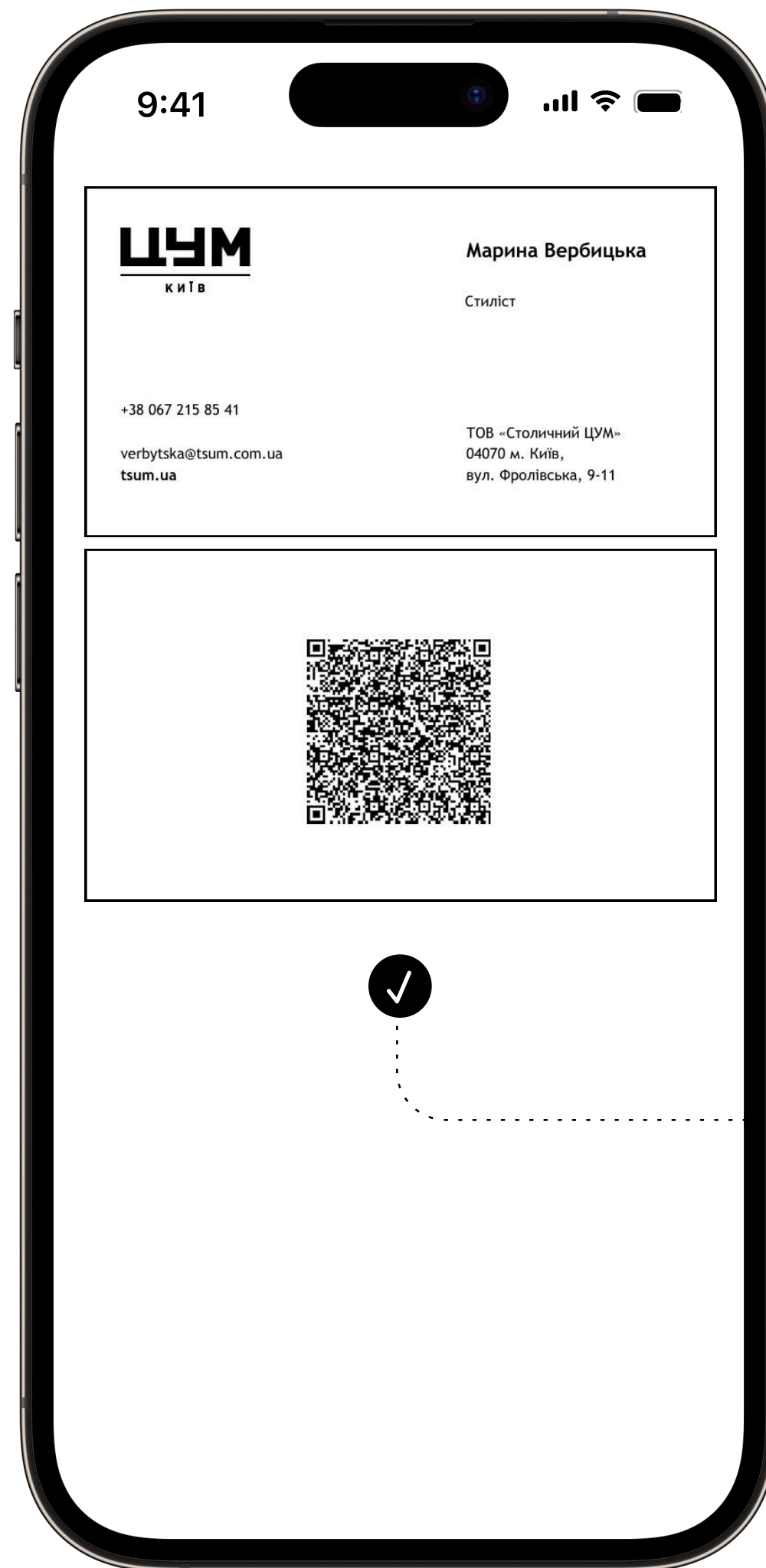


НА СМАРТФОНІ

Залежно від моделі телефона, візитка може відкритися автоматично або завантажитися у папку завантажень

Наприклад. На iPhone візитка відкривається автоматично, але її потім треба зберегти у файлове сховище («Зберегти у файли», «Save to Files»)





У БУДЬ-ЯКОМУ РАЗІ, ЗБЕРЕЖІТЬ ВІЗИТКУ НА СМАРТФОНІ

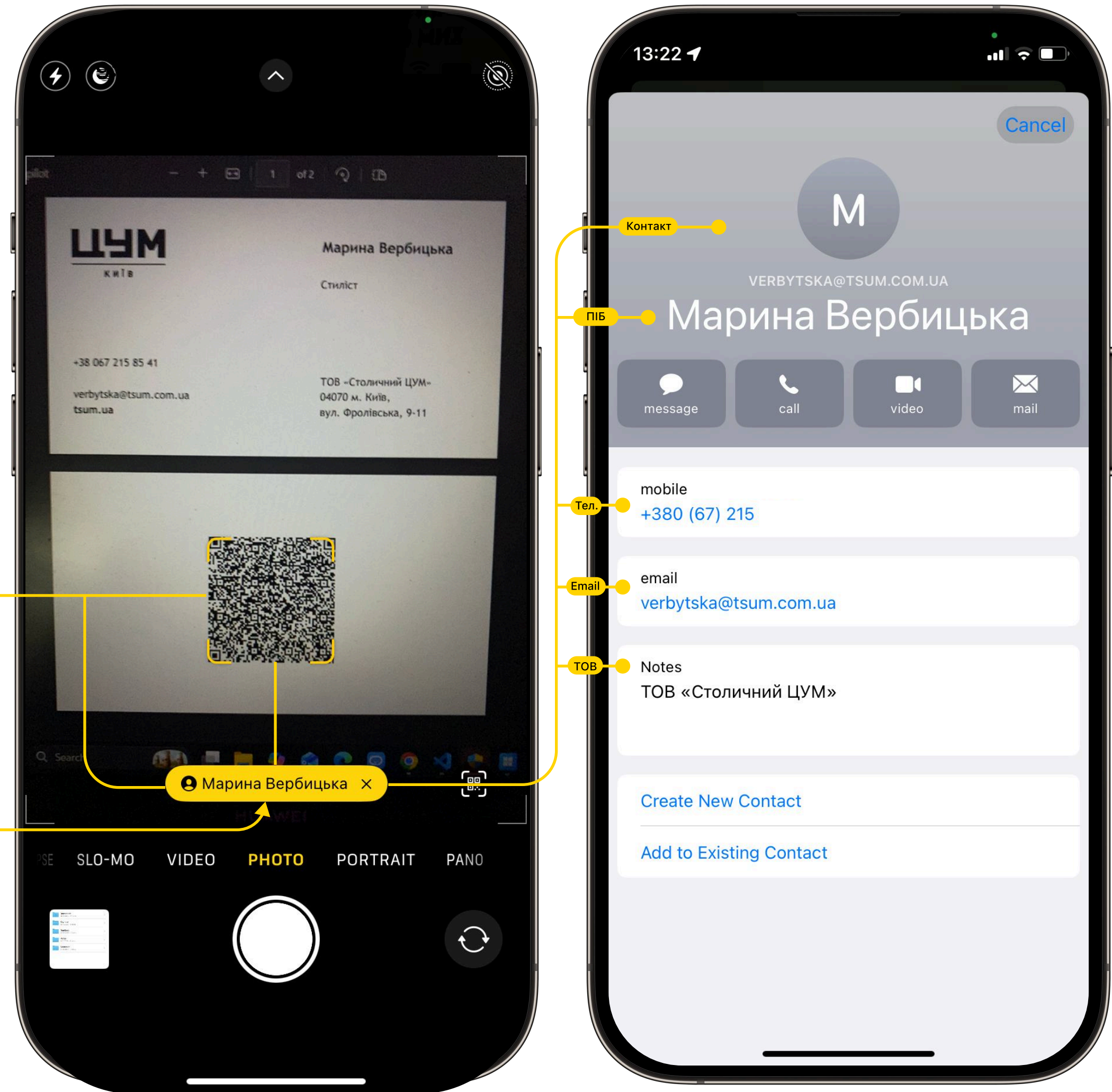
Приклад. Приблизно в такому вигляді візитна картка буде збережена на вашому смартфоні. Вона буде у форматі PDF

ЯК ПОДІЛИТИСЯ КОНТАКТАМИ З КЛІЄНТОМ?

- 1 Ви відкриваєте візитку на своєму смартфоні
- 2 Клієнт сканує QR-код з вашого екрану
- 3 У QR-коді знаходяться ваші контакти. Вони автоматично додаються клієнту



Клієнт клацає сюди



НЮАНСИ

Смартфони **Apple** **SAMSUNG**
зазвичай легко справляються зі
скануванням.

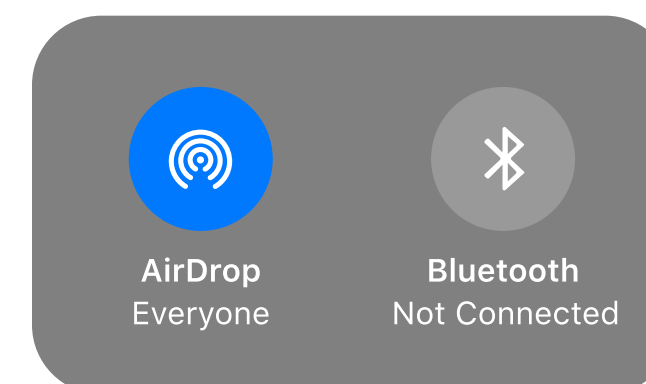
Смартфони **Honor** **Xiaomi** **Huawei**
можуть не розпізнати QR-контакт.

ПЛАН «Б»

Візитка - це звичайний PDF-файл.
Передайте його іншим способом.

Bleutooth, Airdrop

Клієнт фотографує картку



Месенджери (якщо доцільно)



ЩУМ



К И Ї В