



Manual de usuario

Índice

Prefacio -----	pág. 2
Conocimientos y Requisitos -----	pág. 3
Guía de uso -----	pág. 4
Para saber sobre nosotros -----	pág. 5
Para hacer una reservación -----	pág. 7
Desarrolladores -----	pág. 10

Prefacio

Este documento presente tiene como propósito informar, instruir y documentar al usuario acerca del funcionamiento del sitio web.

Se incluye una sección de navegación del sitio web y la manera correcta de su uso.

Se le recomienda al usuario hacer uso correcto de este manual antes de usar la página web para evitar cualquier

tipo de inconvenientes que se puedan dar como errores al

momento de introducir cualquier comando del sitio web; y a

la vez, se le solicita la discreción de parte del usuario para

que de esta manera sus datos estén seguros.

Conocimientos previos

- Uso básico de dispositivos móviles y/o de computadoras

Requisitos de hardware

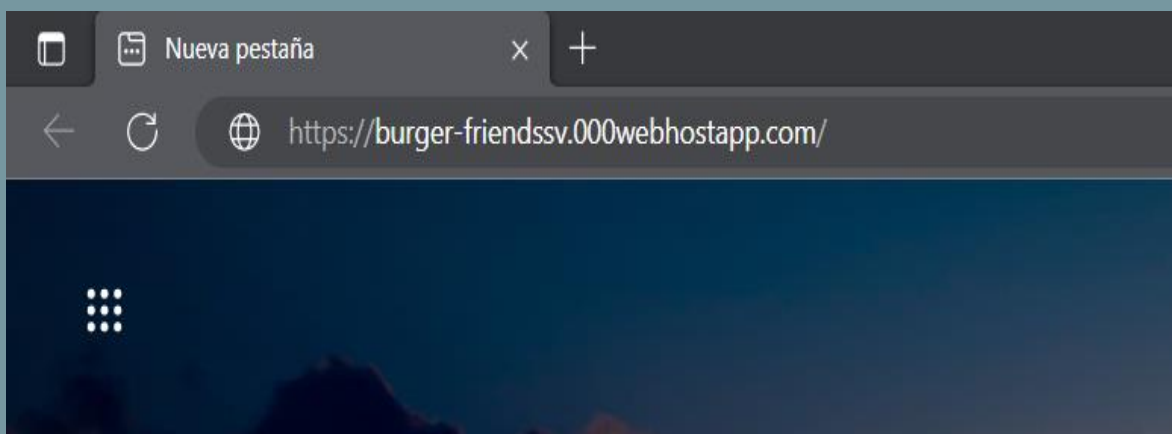
- Dispositivos móviles (smartphone o tablet)
- Computadoras (de escritorio o laptops)
- Conexión a datos móviles o red wifi

Requisitos de software

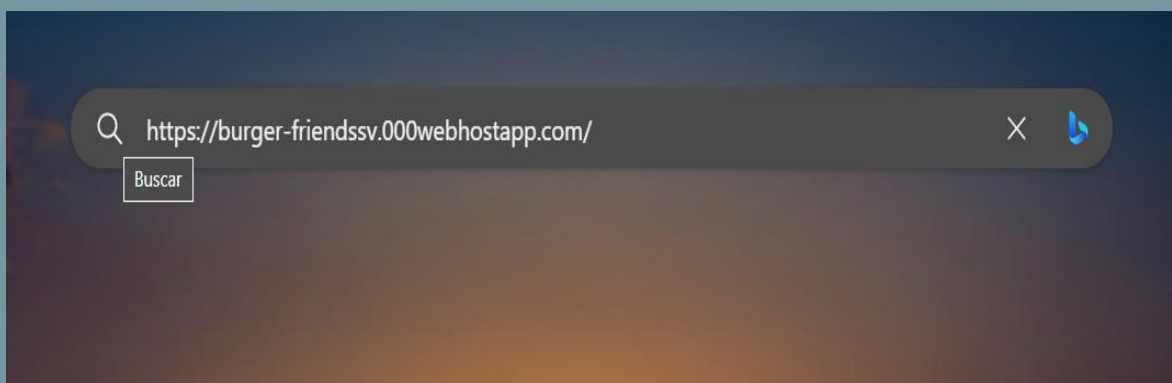
- Sistema operativo cualquiera (Android, iOS, Windows, macOS, etc.)
- Conexión a datos móviles o red wifi de manera estable

Guía de uso

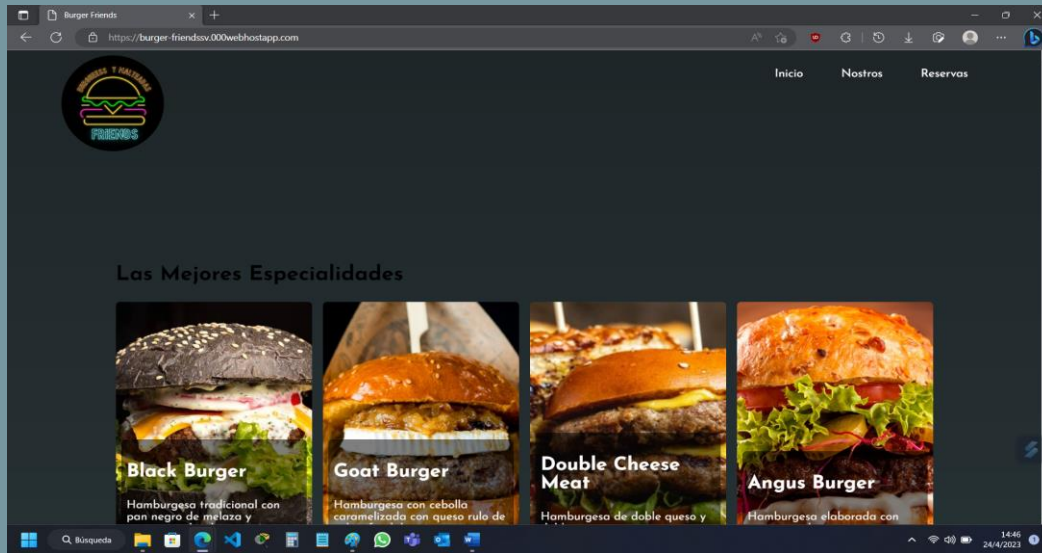
Ve a tu navegador favorito (Firefox, Chrome, Edge, opera, etc.) y en la barra de direcciones escribe <https://burger-friendssv.000webhostapp.com/> y tocar la tecla Enter para entrar.



o por el botón buscar de su barra de búsqueda.

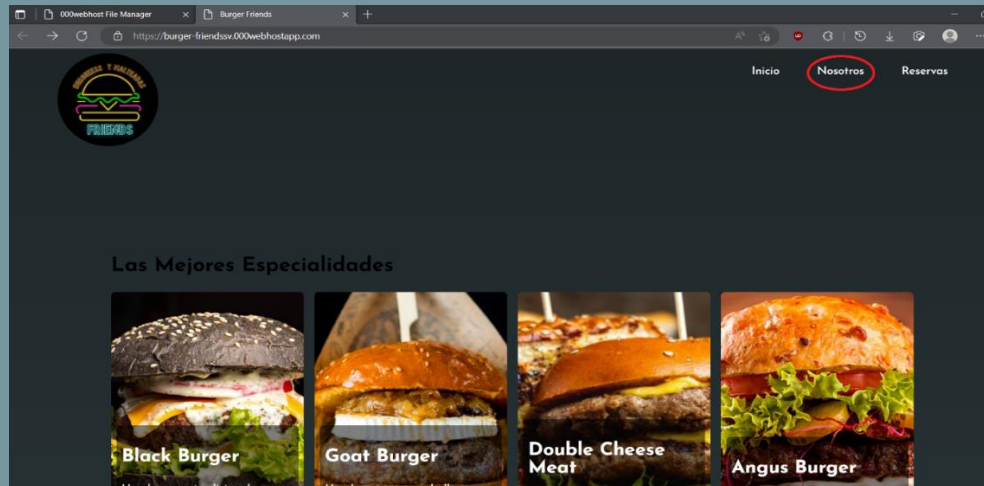


Y ahora ya puedes visualizar la página.

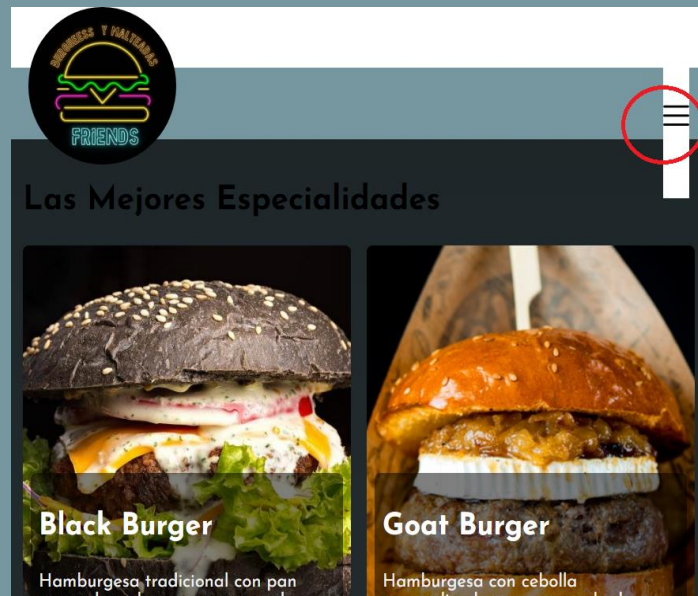


Para saber sobre nosotros

Para saber sobre el restaurante en la parte superior derecha del sitio web, haz clic al enlace “nosotros” y te llevara a otra página que muestra la información del restaurante.



En el caso de la versión de móvil, en la parte superior derecha del sitio web, haz clic a las tres líneas horizontales y te abrirá una pestaña en blanco, “busca nosotros” y tocas ahí para acceder a ella.

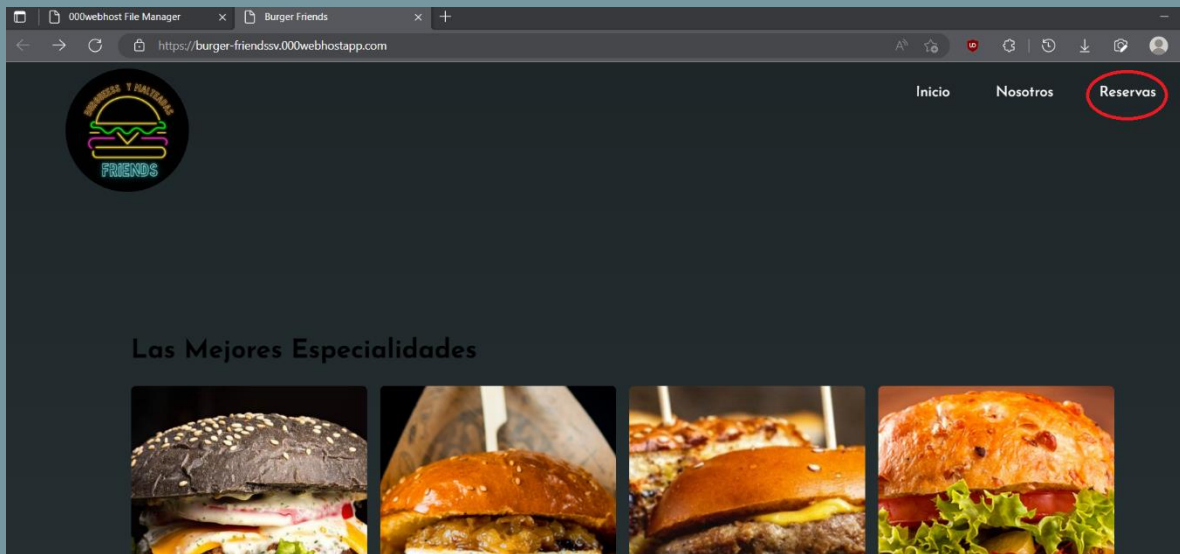




Y para regresar haz clic al botón “regresar al menú inicio”.

Para hacer una reservación

Para hacer una reservación en la parte superior derecha del sitio web, haz clic al enlace “reservas” y te llevara a otra página para realizar la reserva.



En el caso de la versión de móviles, en la parte superior derecha del sitio web, haz clic a las tres líneas horizontales y te abrirá una pestaña en blanco, busca reservas y tocas ahí para acceder a ella.





Una vez adentro de la página, té aparecerá un formulario en la cual debes que llenar. Llena el formulario presente con tu nombre, teléfono, correo electrónico, fecha y hora, número de personas y numero de mesas.

Has Tu Reserva

Nombre	<input type="text" value="nombre"/>
Telefono	<input type="text" value="Número de teléfono"/>
Email	<input type="text"/>
Fecha:	<input type="text" value="dd/mm/aaaa"/>
Hora:	<input type="text" value="--:--"/>
Numeros de Personas:	<input type="text"/>
Numero de mesas:	<input type="text" value="Seleccionar"/>
<input type="button" value="Hacer Reserva"/>	

Una vez completado, haz clic en “hacer reserva” ya hecho te aparecerá una nueva página diciendo, que tu reserva fue realizada con éxito. Y para salir toca en botón regresar, para luego estar en la página principal.

Reservacion realizada

No Faltes

[regresar al menu inicio](#)

Desarrolladores:

- **Enrique Alexander Solano López**
- **Saul Isaías Ayala Campos**
- **Lilian Alejandra Montoya Mazariegos**