



# LABORATORIO DE ANÁLISIS CLÍNICO **ACT LAB**

Sr: Álvaro Wong.

Muestra remitida: **ANALISIS DE SANGRE**  
1.12.25.

## HEMOGRAMA AUTOMATIZADO

## Rangos Referenciales

Hematíes	:	5 690, 000 / mm cúbicos	3'800, 000 – 5'900, 000
Leucocitos	:	4, 770 / mm cúbicos	4, 500 – 10, 0000
Hemoglobina	:	16.50 gr /dl	12.0 – 17.0
Hematocrito	:	51.4 %	36 – 51
VCM	:	90.4 fl	80 – 96
HCM	:	29.0 pg	28 – 33
CHCM	:	32.1 gr /dl	33 – 36
Plaquetas	:	233, 000 /mm cúbicos	150, 0000 – 450, 000
RDW	:	14.2 %	12.4 – 15.1
VPM	:	12.0 fl	9.6 – 12.0


## FORMULA DIFERENCIAL PORCENTUAL

Monocitos	:	7.9 %	2.0 – 10.0
Eosinófilos	:	5.7 %	0.0 – 5.0
Basófilos	:	0.1 %	0.0 – 1.0
Bastonados	:	0.0 %	0.0 – 2.0
Segmentados	:	58.1 %	50.0 – 70.0
Linfocitos	:	27.0 %	25.0 – 40.0
Granulocito			
Inmaduro	:	0.30 %	0.0 – 0.5

## Valores Absolutos ( 10<sup>3</sup> /mm cúbicos )

Monocitos	:	0.38	0.0 – 1.1
Eosinófilos	:	0.27	0.0 – 0.4
Basófilos	:	0.51	0.0 – 0.2
Bastonados	:	0.00	0.0 – 0.4
Segmentados	:	2.77	2.0 – 7.0
Linfocitos	:	1.29	1.5 – 4.0
Granulocito			
Inmaduro	:	0.01	0.00 – 0.1

Surco, 1 de diciembre del 2025.

  
Aldo Cristóbal Carrillo Aranibar  
CARDIOLOGO ACT LAB



# LABORATORIO DE ANÁLISIS CLÍNICO **ACT LAB**


Sr: Álvaro Wong.

## ANALISIS DE SANGRE

Muestra remitida:  
1.12.25.

Dosaje de Glucosa	:	86 mg /dl	( V.N: 70 – 110 )
Dosaje de Colesterol Total	:	185 mg /dl	( V.N: 140 – 200 )
Dosaje de Triglicéridos	:	189 mg /dl	( V.N: 10 – 165 )
Dosaje de Transaminasas	:		
SGO-T ( AST )	:	22 U/L	( V.N: 5 – 40 )
SGP-T ( ALT )	:	26 U/L	( V.N: 5 – 40 )
Dosaje de Bilirrubinas	:		
B. Directa	:	0.28 mg /dl	( V.N: 0.1 – 0.4 )
B. Indirecta	:	0.49 mg /dl	( V.N: 0.2 – 0.8 )
B. Total	:	0.77 mg /dl	( V.N: 0.2 – 1.2 )
Gamma Glutamyl Transpeptidasa ( GGTP )	:	23 U /L	( V.N: 5 – 45 )
Dosaje de Creatinina	:	0.89 mg /dl	( V.N: 0.5 – 1.2 )

*Surco, 1 de diciembre del 2025.*



Aldo Cristóbal Carrillo Aranibar  
CARDIOLOGO ACT LAB



LABORATORIO DE ANALÍISIS CLÍNICO  
**ACT LAB**

Sr: Álvaro Wong.


### ANALISIS DE INMUNO - SEROLOGÍA

Muestra remitida:  
1.12.25.

Dosaje de Antígeno Prostático  
Específico Total ( PSA - T) : 0.54 ng /ml

Valores Referenciales (ng /ml ) : 0.0 – 4.0

*Surco, 1 de diciembre del 2025.*



Aldo Cristóbal Cargallo Aranibar  
CARDIOLOGO ACT LAB



# LABORATORIO DE ANÁLISIS CLÍNICO **ACT LAB**

Sr: Álvaro Wong

## **ANALISIS DE ORINA**

Muestra remitida:  
1.12.25.


COLOR : Amarillo claro  
ASPECTO : Turbio discreto  
REACCION : Acida  
DENSIDAD : 1.022

GLUCOSA	: No hay	BILIRRUBINA	: No hay
PROTEINAS	: No hay	UROBILINA	: No hay
CETONAS	: No hay	HEMOGLOBINA	: No hay
NITRITOS	: No hay		

### EXAMEN MICROSCOPICO DEL SEDIMENTO ( a 400x )

LEUCOCITOS : 4 – 6 /campo  
HEMATIES : 0 – 1 /campo  
CELS. EPITEL. : Regular cantidad  
BACTERIAS : ( 1+ )  
FILAMENTO  
MUCOSO : ( 1+ )  
CRISTALES : Uratos amorfos en escasa cantidad.  
CILINDROS : No hay  
OTROS : No hay

*Surco, 1 de diciembre del 2025.*



Aldo Cristóbal Carrillo Aranibar  
CARDIOLOGO ACT LAB