



LÍDER EM TECNOLOGIA  
DE GESTÃO PARA O VAREJO

LINUX POSTOS AUTOSYSTEM®

Manual Financeiro - DRE

## Sumário

1 CONCEITO .....	3
2 REQUISITOS .....	3
3 CONFIGURAÇÕES .....	3
3.1 Permissões de Acesso.....	3
3.2 Estrutura DRE .....	4
3.3 Configuração dos Elementos do Relatório .....	4
4 FUNCIONALIDADES .....	6

## 1 CONCEITO

O **DRE** (Demonstração do Resultado do Exercício) exibirá o resultado (lucro ou prejuízo) do período ou exercício, bem como, mostrará detalhadamente, como chegar ao referido resultado.

O relatório tem como objetivo englobar as receitas, despesas, ganhos, e perdas do exercício, apurados por regime de competência, independentes de seus recebimentos e pagamentos.

## 2 REQUISITOS

Para utilizar o relatório **DRE** será necessário realizar as configurações no módulo **Gerencial**.

## 3 CONFIGURAÇÕES

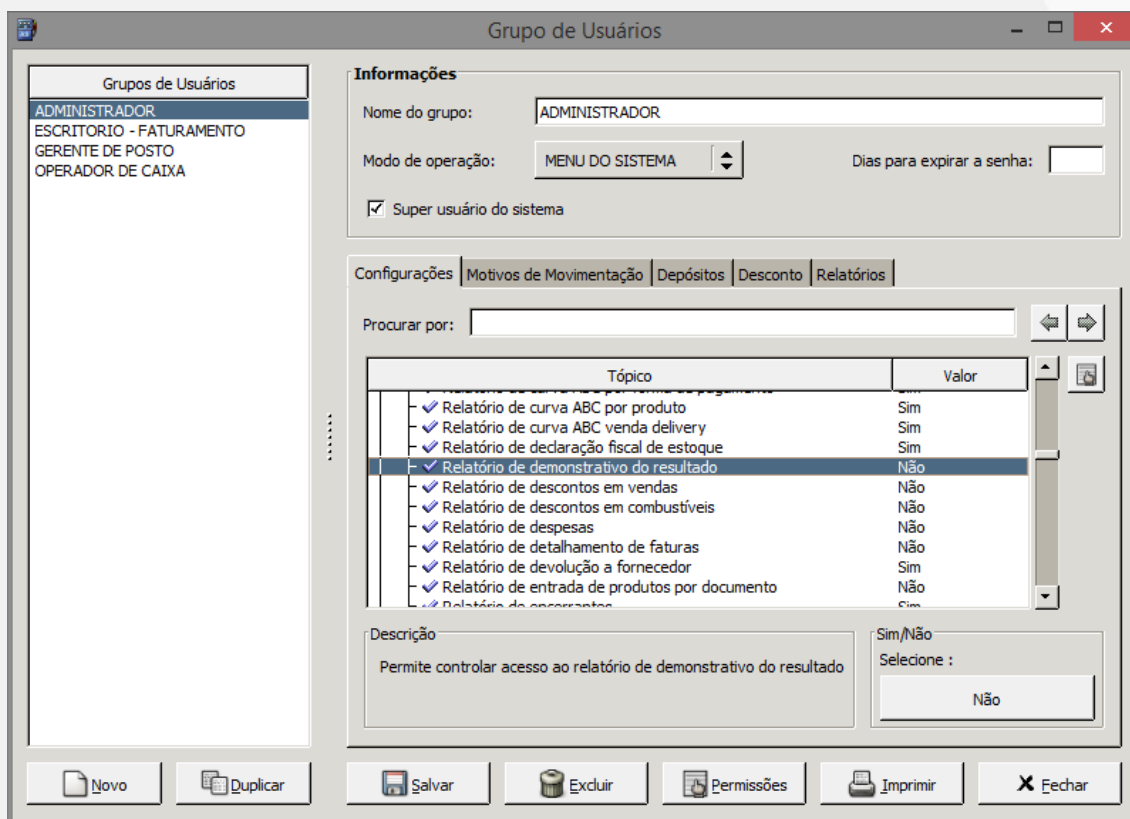
As configurações para funcionamento do relatório **DRE** devem ser realizadas no módulo **Gerencial** e serão descritas nos próximos capítulos.

### 3.1 Permissões de Acesso

As permissões de acesso podem ser liberadas ou restritas de acordo com as políticas da empresa e seus respectivos grupos de usuários. Para configurar as permissões de usuário acessar **Configurações > Usuários > Grupos de Usuários > aba Configurações**, a seguir a lista das permissões disponíveis:

- **Relatórios > Relatório de demonstrativo do resultado;**

Conforme exemplo a seguir:



### 3.2 Estrutura DRE

O **DRE** será apresentado de forma dedutiva (vertical), ou seja, das receitas subtraem-se as despesas e, em seguida, indica-se o resultado, podendo indicar lucro ou prejuízo.

Uma estrutura simples do **DRE** deve possuir os seguintes elementos:

- **(+) RECEITA**
- **(-) Custo das Mercadorias Vendidas (CMV)**
- **(=) LUCRO BRUTO**
- **(-) Despesas**
- **(=) LUCRO LIQUIDO**

Uma abordagem mais detalhada pode conter a seguinte estrutura:

- **(+) RECEITA BRUTA - VENDAS**
- **(-) Impostos**
- **(=) RECEITA LIQUIDA**
- **(-) Custo das Mercadorias Vendidas (CMV)**
- **(=) LUCRO BRUTO**
- **(-) Despesas Administrativas**
- **(-) Despesas Financeiras**
- **(+) Outras Receitas**
- **(-) Outras Despesas**
- **(+) Sobra e/ou Falta de caixa**
- **(+) Receitas Financeiras**
- **(=) LUCRO LIQUIDO**



**Importante:** as estruturas acima são apenas **exemplos de Demonstrativo de Resultado** que podem ser construídos no sistema.

### 3.3 Configuração dos Elementos do Relatório

O arquivo com o modelo padrão de configuração do **DRE** está localizado no diretório **c:\autosystem\relatorio\modelo**, com o nome de **demo\_resultado.xml**.



**Importante:** para realizar a customização das sessões do relatório, o arquivo deverá ser copiado para o diretório **c:\autosystem\relatorio\custom**. Não modificar diretamente o arquivo original, pois a cada atualização do sistema ele será restaurado para o padrão.

A seguir será demonstrado um exemplo de configuração que poderá ser utilizada para o relatório de **Demonstrativo do Resultado**:

Linha	Configuração	Resultado
1	<titulo texto="IMPOSTOS">	IMPOSTOS
2	<espaco>	
3	<campo id="imposto" origem="conta_movto" conta="3.3" nivel="1">	3.3.1 ICMS 1000.00 3.3.2 ISS 100.00 3.3.3 PIS 650.00 3.3.4 COFINS 150.00
4	<espaco>	
5	<expr id="total_imposto" texto="TOTAL IMPOSTOS" expr="[imposto]">	TOTAL IMPOSTOS 1900.00

Cada linha do layout de configuração será formada por um elemento, sendo que a primeira palavra identificará o elemento que será utilizado. A seguir os elementos:

- **espaço:** permitirá adicionar uma linha em branco. Utilizado para realizar a separação das sessões do relatório;
- **linha:** permitirá adicionar uma linha tracejada. Pode ser utilizado para delimitar sessões do relatório;
- **título:** permitirá adicionar um título na posição em que foi colocado.

Este elemento possui o **Parâmetro**:

- **texto:** informar o texto que será impresso na linha.

A seguir exemplo:

- **<titulo texto="RECEITA BRUTA DE VENDAS">**
- **campo:** permitirá adicionar um campo calculado a partir de uma origem informada no parâmetro **origem**.

Este elemento possui os **Parâmetros**:

- **id:** informar o nome do campo. Poderá ser utilizado em outros campos para realizar operações matemáticas. Parâmetro opcional;
- **texto:** informar o texto que será impresso na linha. Fornece uma explicação do valor que será mostrado. Parâmetro opcional;
- **visivel:** permitirá definir se a linha é visível ou não no relatório. Linhas invisíveis podem ser utilizadas como base de cálculos que não precisam aparecer no relatório. Parâmetro opcional. Possui os valores: **S** (Sim) ou **N** (Não), padrão: **S** (Sim).
- **origem:** informar a origem dos dados do campo, demonstrando cálculos mais complexos que são realizados internamente no sistema. As origens serão detalhadas a seguir:

- **conta\_movto:** esta origem demonstrará o saldo da conta. Este saldo será a soma das entradas e saídas das contas no período informado nos filtros. Esta sessão pode adicionar uma ou mais linhas no relatório, dependendo da configuração dos parâmetros;
- **venda:** esta origem demonstra a soma do valor das vendas no período informado, respeitando os parâmetros informados;
- **cmv:** esta origem demonstra o custo total das mercadorias vendidas no período. Custo das mercadorias vendidas é a quantidade de mercadorias que foram vendidas multiplicada pelo custo médio de compra no momento da venda.
- **pagamento:** esta origem demonstra os recebimentos na conta quando o lançamento for da contra partida **Contas a Pagar**, ou seja, se o lançamento na conta de **Despesas** for de contra partida **Contas a Pagar**, não será exibido no relatório até que tenha sido baixado, caso contrário, exibirá conforme os lançamentos realizados. Esta sessão pode adicionar uma ou mais linhas no relatório, dependendo da configuração dos parâmetros.

#### Parâmetros:

- **conta:** informar a conta que será detalhada;
- **nível:** informar o nível de subcontas que será detalhado nesta sessão. Se o parâmetro conta for **3.3**, por exemplo, e o nível for **1**, o sistema adicionará no relatório linhas demonstrando o saldo no período das contas: **3.3.1**, **3.3.2**, **3.3.3**, ou seja, todas as contas **3.3.x** que houverem no plano de contas. Será possível utilizar o nível **0** para exibir somente a somatória da conta configurada, sem que traga as informações da(s) filha(s);
- **produto\_tipo:** informar o tipo de produto que será totalizado nesta sessão. Pode ser utilizado: C (Combustível), M (Mercadoria) ou S (Serviço). Campo opcional;
- **produto\_grupo:** informar o grid do grupo de produtos que será totalizado. Para identificar qual o grid do grupo deve-se consultar o banco de dados do sistema. Campo opcional;
- **expr:** permitirá adicionar uma expressão matemática na linha informada. Este tipo de sessão é utilizado para realizar os cálculos do relatório. Para se referir a outras sessões do relatório na expressão, utilize o parâmetro **id** do campo entre colchetes [ ].

A seguir exemplo:

- `<expr id="lucro_bruto" texto="LUCRO BRUTO" expr="[receita_liq]-[total_custo]">`

## 4 FUNCIONALIDADE

O **DRE** (Demonstração do Resultado do Exercício) exibirá o resultado (lucro ou prejuízo) do período ou exercício, bem como, mostrará detalhadamente, como chegar ao referido resultado.

O relatório tem como objetivo englobar as receitas, despesas, ganhos, e perdas do exercício, apurados por regime de competência, independentes de seus recebimentos e pagamentos.

Para visualizar, acessar o menu **Financeiro > Relatórios > Movimentação de Conta > Demonstrativo do Resultado**. A tela a seguir será exibida:

**Relatório - Demonstrativo do resultado**

**Layout**

Padrão

**Tipo de demonstrativo**

☒ Por data - Cada coluna demonstra o resultado de um período

☐ Por empresa - Cada coluna demonstra o resultado de uma empresa

**Opções**

☒ Demonstrativo por período

☐ Demonstrativo do período anual

**Parâmetros**

Empresa:					
Período 1:		a		Título:	
Período 2:		a		Título:	
Período 3:		a		Título:	
Período 4:		a		Título:	
Período 5:		a		Título:	

☐ Não exibir linhas sem valores

Visualizar Imprimir Ajuda Fechar

Na guia **Layout** será possível selecionar o layout do relatório.

Na guia **Tipo de demonstrativo** será possível selecionar as opções:

- **Por data:** cada coluna demonstra o resultado de um período;
- **Por empresa:** cada coluna demonstra o resultado de uma empresa.

Na guia **Opções** será possível selecionar as opções:

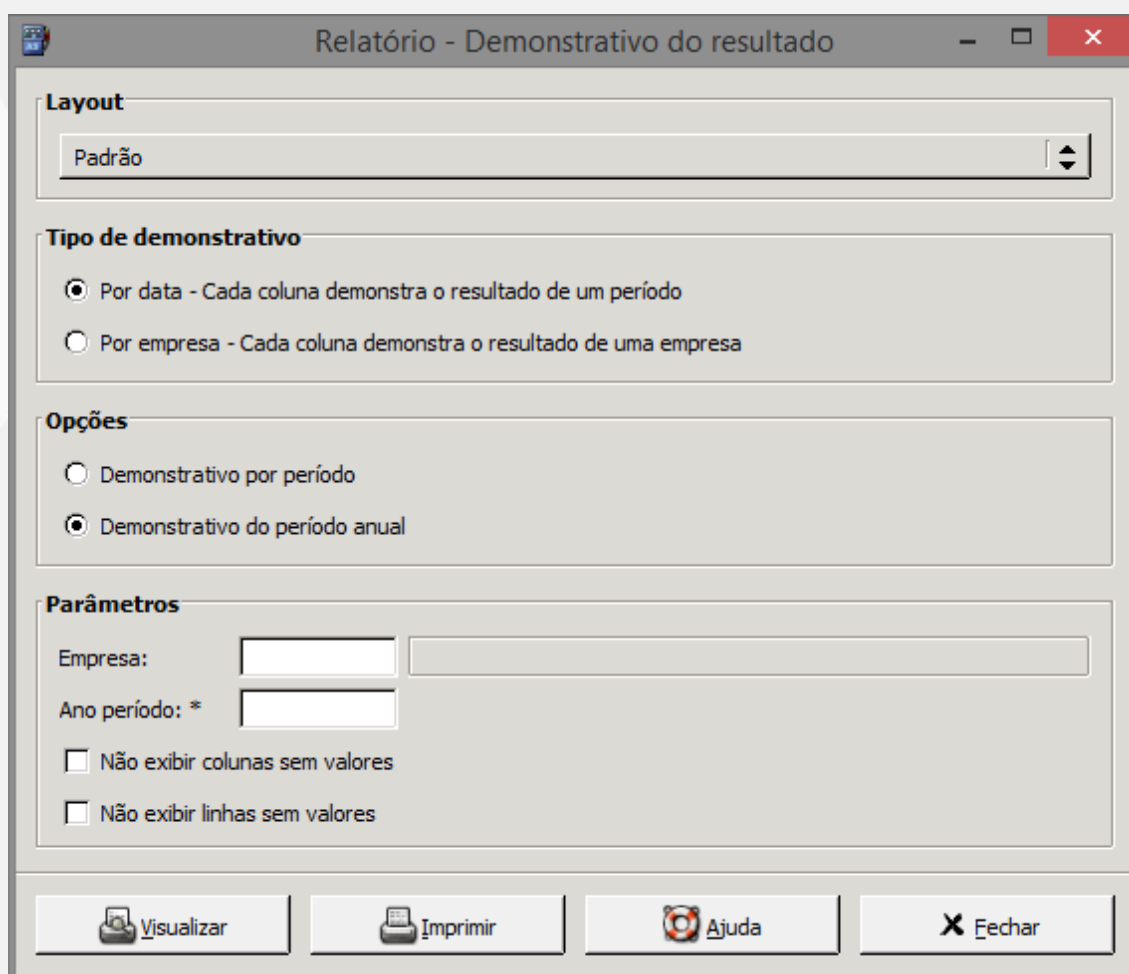
- **Demonstrativo por período:** exibirá o demonstrativo por período;

A guia **Parâmetros** possui os campos:

- **Empresa:** informar a empresa (este campo é exibido apenas quando a base for multiempresa);
- **Período 1:** informar o período;
- **Título:** informar o título referente ao período informado.

A opção **Não exibir linhas sem valores** não exibirá linhas com valores zerados no relatório.

Ao selecionar a opção **Demonstrativo do período anual** o DRE exibirá o demonstrativo do período anual. A tela a seguir será exibida:



A guia **Parâmetros** possui os campos:

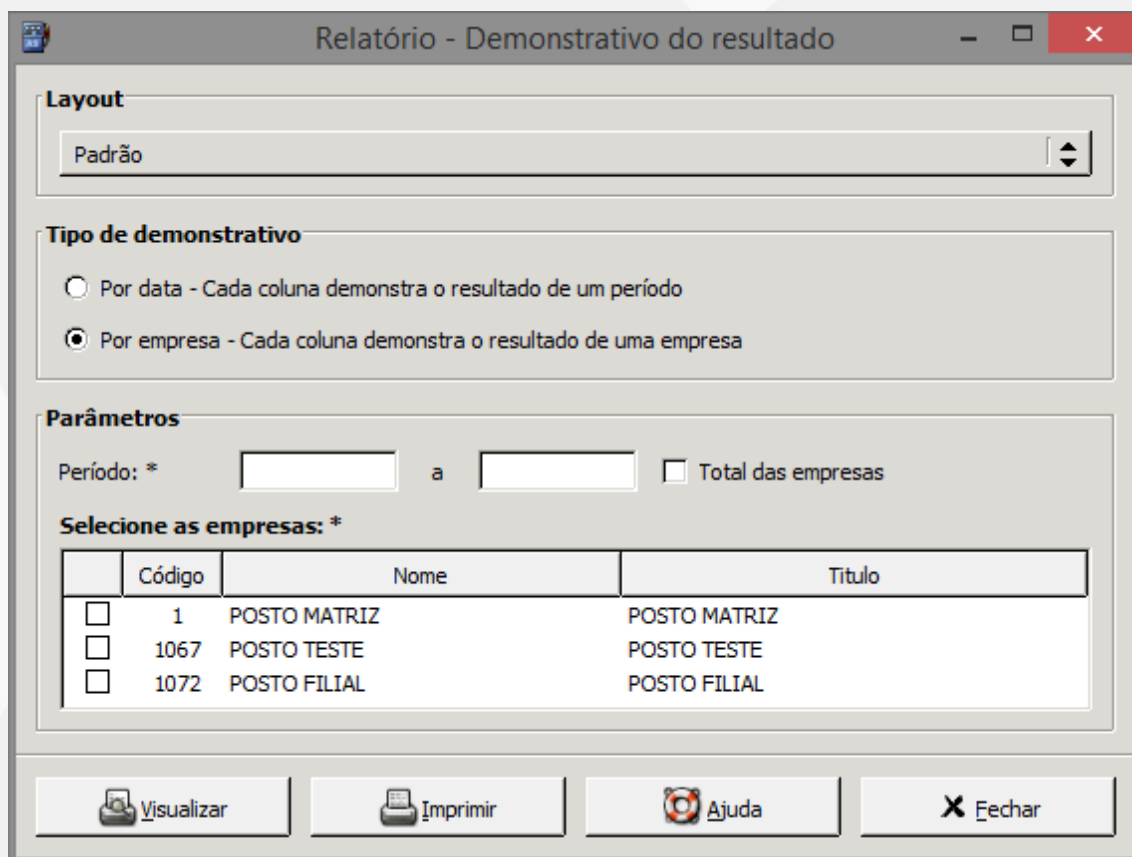
- **Empresa:** informar a empresa (este campo é exibido apenas quando a base for multiempresa);
- **Ano período:** informar o ano do período;

A opção **Não exibir colunas sem valores** não exibirá colunas com valores zerados no relatório.

A opção **Não exibir linhas sem valores** não exibirá linhas com valores zerados no relatório.



Caso selecionar a opção **Por empresa** – Cada coluna demonstra o resultado de uma empresa, a tela a seguir será exibida:



**Relatório - Demonstrativo do resultado**

**Layout**

Padrão

**Tipo de demonstrativo**

☐ Por data - Cada coluna demonstra o resultado de um período

☒ Por empresa - Cada coluna demonstra o resultado de uma empresa

**Parâmetros**

Período: \*  a  ☐ Total das empresas

**Selecione as empresas: \***

	Código	Nome	Titulo
<input type="checkbox"/>	1	POSTO MATRIZ	POSTO MATRIZ
<input type="checkbox"/>	1067	POSTO TESTE	POSTO TESTE
<input type="checkbox"/>	1072	POSTO FILIAL	POSTO FILIAL

Visualizar Imprimir Ajuda Fechar

Esta tela possui os campos:

- **Período:** informar o período;
- **Total das empresas:** exibirá o total das empresas.

Na guia **Selecione as empresas** selecionar as empresas desejadas.

Após preencher os filtros, clicar no botão **Visualizar**. O relatório será exibido conforme imagem a seguir:

Visualizar Impressão		01/04/2015 15:21
POSTO MATRIZ		
DEMONSTRATIVO DO RESULTADO		
Empresa: POSTO MATRIZ		
De 01/01/2000 a 01/01/2012		
RECEITA BRUTA VENDAS		
4.1.1	VENDAS DE COMBUSTÍVEL	31.896.923,54
4.1.2	VENDAS DE MERCADORIAS	3.986.310,71
4.1.3	VENDAS DE SERVIÇOS	3.093,79
TOTAL RECEITAS		35.886.328,04
IMPOSTOS		
3.3.01	ICMS	76.545,20
3.3.02	ISS ISSQN	715,77
3.3.03	PIS SOBRE FATURAMENTO	8.106,91
3.3.04	COFINS	35.627,09
3.3.05	IR PESSOA JURIDICA	149.829,02
3.3.06	IPTU	10.767,74
3.3.07	CPMF	29.275,08
3.3.08	OUTROS IMPOSTOS	51.055,04
3.3.09	CONTRIBUIÇÃO SOCIAL CSLL	81.978,99
TOTAL IMPOSTOS		443.900,84
RECEITA LÍQUIDA		35.442.427,20
CUSTO DAS MERCADORIAS VENDIDAS		
CUSTO COMBUSTÍVEIS VENDIDOS		27.847.320,82
CUSTO MERCADORIAS VENDIDAS		2.467.452,32
TOTAL CUSTOS		30.314.773,14
LUCRO BRUTO		5.127.654,06
DESPESAS ADMINISTRATIVAS		
3.2.01	MATERIAL DE ESCRITÓRIO	12.717,41
3.2.02	MANUTENÇÃO DE EQUIPAMENTOS	164.052,86
3.2.03	ENERGIA ELÉTRICA	219.753,29
3.2.04	TELEFONIA	64.370,08
3.2.05	TAXA CARTÃO DE CRÉDITO	5.356,57
3.2.06	TAXAS DIVERSAS	4.307,92
3.2.09	MANUTENÇÃO DE IMÓVEL	38.489,04
3.2.10	MANUTENÇÃO - OUTROS	370.279,49
3.2.11	SOFTWARE	2.107,86
3.2.12	BRINDES E PROMOÇÕES	59.956,88
3.2.13	ALVARAS	2.734,20
3.2.14	DESPESAS COM VEÍCULOS	15.525,23
3.2.15	FRETES	395,71
3.2.16	CORREIOS	1.469,10
3.2.17	MULTAS	1.491,50
3.2.18	HONORÁRIOS	148.697,75
3.2.20	SEGUROS DIVERSOS	36.853,50
3.2.21	OUTRAS DESPESAS OPERACIONAIS	103.844,13
3.2.23	ALUGUEL DE EQUIPAMENTOS	3.302,96
3.2.24	ÁGUA E ESGOTO	34.031,25
3.2.25	COMBUSTÍVEL	19.855,12
TOTAL DESPESAS ADMINISTRATIVAS		1.305.591,85
DESPESAS FINANCEIRAS		
3.4.01	JUROS PAGOS CARTÕES DE CRÉDITO	72.148,37
3.4.02	JUROS BANCÁRIOS	33.183,66
3.4.03	TARIFAS BANCÁRIAS	16.257,37
3.4.04	IOF	695,84
3.4.05	JUROS FORNECEDORES	68,86
TOTAL DESPESAS FINANCEIRAS		122.354,10
OUTRAS RECEITAS OPERACIONAIS		
OUTRAS DESPESAS		
1.5	SOBRAS E FALTAS DE CAIXA	-210.967,54
RECEITAS FINANCEIRAS		
4.3.1	JUROS	-13.442,35
TOTAL RECEITAS FINANCEIRAS		-13.442,35
LUCRO DO PERÍODO		3.502.182,92
DISTRIBUIÇÃO DE LUCROS		
3.1.01	SALÁRIOS	768.118,67
3.1.02	INSS SOCIOS	7.042,53
3.1.05	RESCISÃO DE CONTRATO	70.243,91
3.1.06	FGTS FUNCIONÁRIOS	77.731,66
3.1.07	INSS FUNCIONÁRIOS	294.148,78
3.1.10	CONTRIB SINDICAL FUNCIONÁRIOS	6.104,62
3.1.12	SEGURO DE VIDA	1.357,98
3.1.13	DESPESAS COM ALIMENTAÇÃO	217.693,02
3.1.14	VALE TRANSPORTE	56.968,07
3.1.15	13 SALÁRIO	44.039,93
3.1.21	EXAME MÉDICO	2.475,00
TOTAL DISTRIBUIÇÃO LUCROS		1.545.924,17
LUCRO LÍQUIDO PERÍODO		1.956.258,75
RATEIRO PELO FATURAMENTO BRUTO *		331,69
MARGEM DO LUCRO NO PERÍODO		
FATURAMENTO TOTAL		35.872.885,69
LUCRO PERÍODO		3.502.182,92
MARGEM		1.024,30

Pronto.



LÍDER EM TECNOLOGIA  
DE GESTÃO PARA O VAREJO

**(47) 4052-9052**

[www.linx.com.br](http://www.linx.com.br)

Visite nossas páginas nas mídias sociais:

