



Carátula para entrega de prácticas

Facultad de Ingeniería

Laboratorio de docencia

Laboratorios de computación salas A y B

Oscar René Valdez Casillas

Profesor:

Fundamentos de programación

Asignatura:

19

Grupo:

1

No de Práctica(s):

Millan Gaston Alexander
De León López Alexis

Integrante(s):

*No. de Equipo de
cómputo empleado:*

19

No. de Lista o Brigada:

Primer Semestre

Semestre:

22/09/21

Fecha de entrega:

Observaciones:

CALIFICACIÓN: _____

Indice

- [1.-Resumen.](#)
- [2.-Introduccion.](#)
- [3.-Objetivo.](#)
- [4.-Desarrollo de contenidos](#)
 - [4.1.- Cuentas en GitHub](#)
 - [4.2.-Búsquedas avanzadas de información especializada:](#)

1.-Resumen

Se mostraran pruebas de la creación de una cuenta de GitHub por parte de cada uno de los integrantes, se dará una breve investigación sobre la forma correcta de citar en formato APA, y la forma de dar formato a bibliografías automáticas en Word, al final se encontrarán enlaces que llevan a sitios con relación a la asignatura de Fundamentos de la Programación.

2.-Introduccion

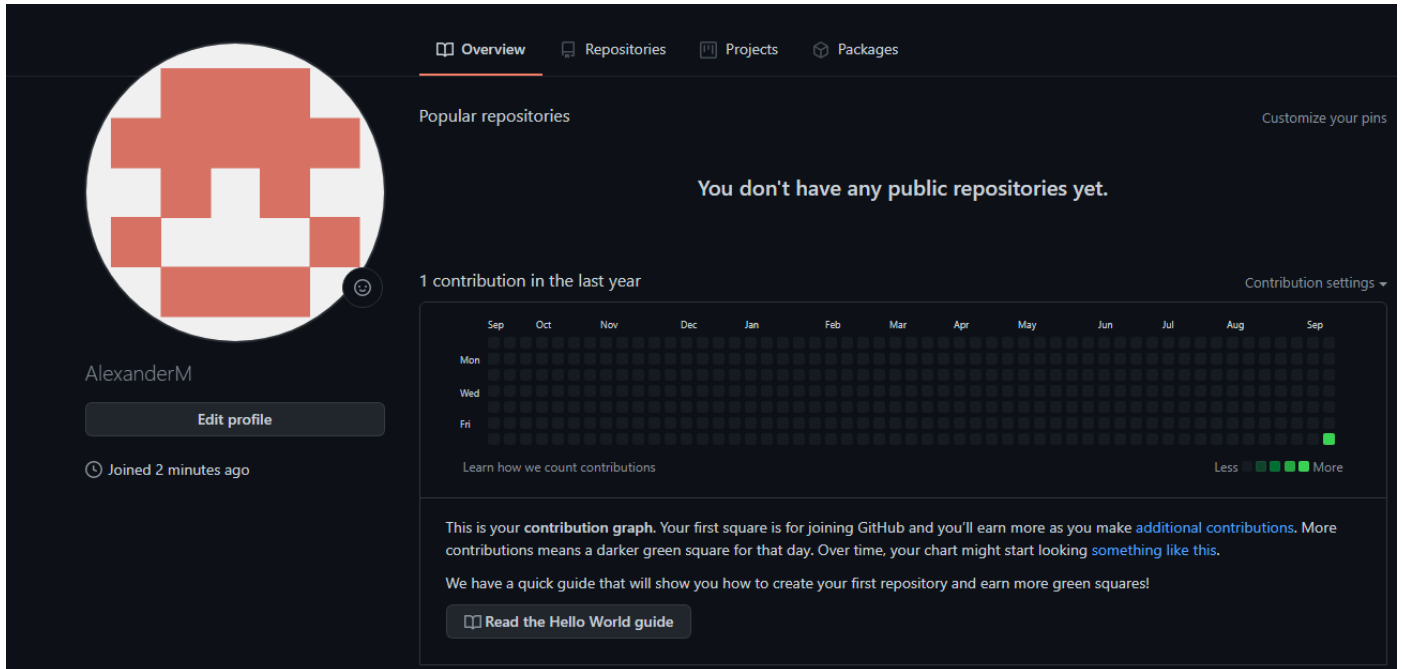
Se demostrará la creación de un repositorio de almacenamiento en línea, se darán definiciones acerca de la manera correcta de citar contenido de internet que ayudarán a presentar los futuros trabajos y prácticas de la mejor manera posible, además de presentar una serie de links que ayudarán a complementar la materia.

3.-Objetivo

Descubrir y utilizar herramientas de software que se ofrecen en Internet que permitan realizar actividades y trabajos académicos de forma organizada y profesional a lo largo de la vida escolar, tales como manejo de repositorios de almacenamiento y buscadores con funciones avanzadas.

4.-Desarrollo de Contenidos:

4.1.-Cuentas en GitHub



This screenshot shows the GitHub profile of a user named AlexanderM. The profile includes a pixelated avatar, a bio, and a contribution graph. The user has joined 2 minutes ago and has 1 contribution in the last year. The contribution graph shows a single green square on September 1st. The user has no public repositories yet.

AlexanderM
Joined 2 minutes ago

Popular repositories

You don't have any public repositories yet.

1 contribution in the last year

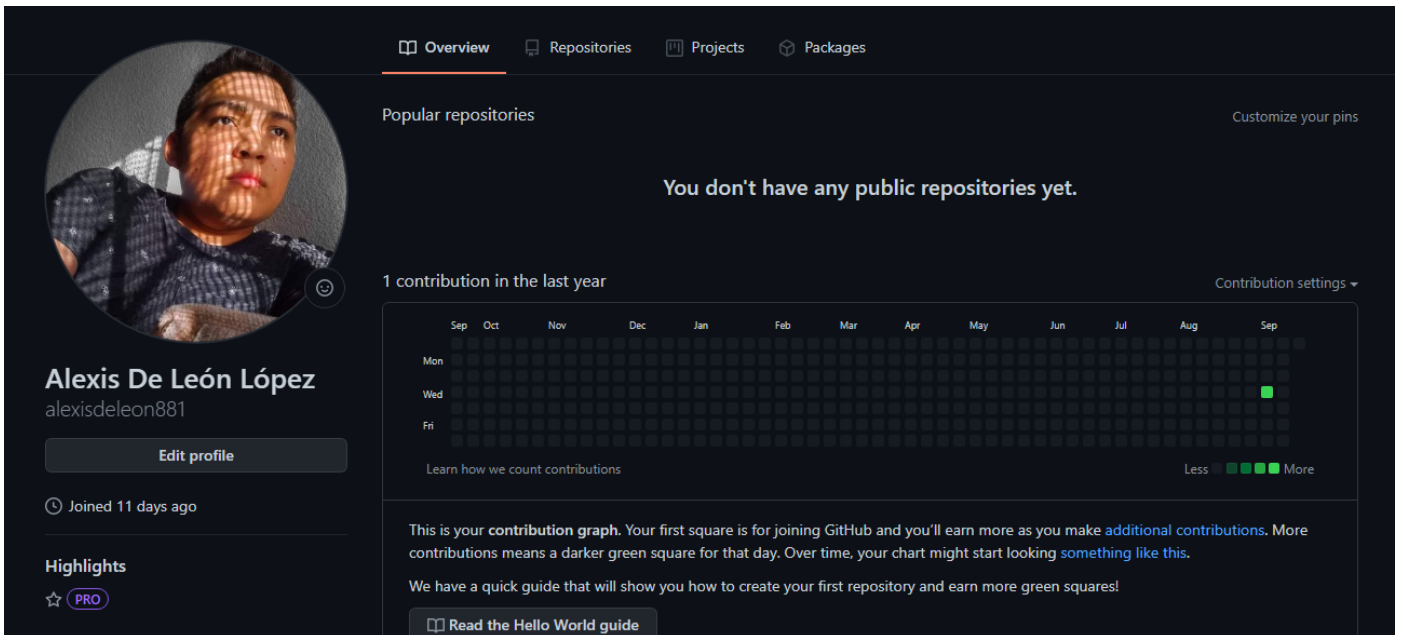
	Sep	Oct	Nov	Dec	Jan	Feb	Mar	Apr	May	Jun	Jul	Aug	Sep
Mon													
Wed													
Fri													■

This is your **contribution graph**. Your first square is for joining GitHub and you'll earn more as you make **additional contributions**. More contributions means a darker green square for that day. Over time, your chart might start looking **something like this**.

We have a quick guide that will show you how to create your first repository and earn more green squares!

[Read the Hello World guide](#)

Alexander Millan Gaston



This screenshot shows the GitHub profile of a user named Alexis De León López. The profile includes a photo, a bio, and a contribution graph. The user has joined 11 days ago and has 1 contribution in the last year. The contribution graph shows a single green square on September 1st. The user has no public repositories yet.

Alexis De León López
alexisdeleon881
Joined 11 days ago

Popular repositories

You don't have any public repositories yet.

1 contribution in the last year

	Sep	Oct	Nov	Dec	Jan	Feb	Mar	Apr	May	Jun	Jul	Aug	Sep
Mon													
Wed													■
Fri													

This is your **contribution graph**. Your first square is for joining GitHub and you'll earn more as you make **additional contributions**. More contributions means a darker green square for that day. Over time, your chart might start looking **something like this**.

We have a quick guide that will show you how to create your first repository and earn more green squares!

[Read the Hello World guide](#)

De León López Alexis

4.2.-Búsquedas avanzadas de información especializada:

4.2.1) Realizar la búsqueda del significado y forma de citar en formato APA.

Google

define:"formato apa" 🔍

Todos Imágenes Videos Noticias Shopping Más Herramientas


Cerca de 29 resultados (0.42 segundos)

<https://www.cncl.edu.mx> > noticias > que-es-el-formato...
Qué es el formato APA y cuáles son sus funciones?
1 sep. 2020 — El Estilo APA es un conjunto de pautas para una comunicación académica clara y precisa que ayuda a los autores, tanto nuevos como experimentados ...

<https://blogs.upc.edu.pe> > centro-de-casos-de-estudio
Formato APA | Centro de Casos de Estudio - Blogs UPC
31 may. 2017 — El formato APA fue creado por la American Psychological Association (Asociación Estadounidense de Psicología) para estandarizar la citación de ...

<https://techlandia.com> > definicion-del-formato-apa-sob...
La definición del formato APA - Techlandia
El formato APA es el método estándar de documentación utilizado por la asociación psicológica estadounidense. Aunque es seguida por varios escritores de ...

<https://www.definicionabc.com> > comunicacion > estilo...
Definición de Estilo APA
Las siglas APA se corresponden con American Psychological Association, una entidad que desde sus orígenes impulsó la unificación de criterios para todo tipo de ...



Estilo APA

El Estilo APA es un conjunto de lineamientos para la comunicación académica clara y precisa, sus estándares facilitan la elaboración y presentación de trabajos académicos. [Wikipedia](#)

El Estilo APA es un conjunto de pautas para una comunicación académica clara y precisa que ayuda a los autores, tanto nuevos como experimentados, a alcanzar la excelencia en la escritura. Es utilizado por millones de personas en todo el mundo en la psicología y también en campos que van desde la enfermería a las comunicaciones de trabajo social, la educación, los negocios, la ingeniería y otras disciplinas para la preparación de manuscritos para su publicación, así como para la redacción de trabajos de estudiantes, disertaciones y tesis. (American Psychological Association, 2020).

Google "citar en apa" Cerca de 86,700 resultados (0.51 segundos)

Ejemplo:

Referencias:

Camacho López, A., Míguez Santalucia, C., Rosado, D., Mercado M...
 Del Vago, G., Elms, G., Muñoz, M...
 Cobos Cobos, F...
 Fundación Universitaria San Ma...

Cómo genero y doy forma a mis citas en APA

1. Inserta la cita en el texto inmediatamente después de una cita directa, colocando el apellido del autor y la fecha de publicación entre paréntesis.
2. Inserta una cita en el texto al final de la oración donde una fuente ha contribuido sin utilizarse como cita directa.

Más elementos...

<https://referenciasbibliograficas.com/citar-en-apa>

Cómo citar en Apa (American Psychological Association) - 2020

Información sobre los fragmentos destacados • Comentarios

<https://www.citethisforme.com/languages/apa>

La cita se coloca en el texto y es complementada con los elementos que identifican al documento de la cual se extrajo.

La American Psychological Association (APA) señala que una cita debe incluir autor (o autores), año de publicación y la página de la cual se extrajo la idea. La APA (2006) utiliza las referencias en el texto con un sistema de citación de autor y fecha; todas las citas que aparecen en el texto deberán ordenarse alfabéticamente en una lista de referencias bibliográficas al final del trabajo (p. 220).

4.2.2) Indicar la forma de dar formato a bibliografías automáticamente en Word.

Google "formato a bibliografia automaticamente word" Cerca de 19,100,000 resultados (0.81 segundos)

Word genera automáticamente una bibliografía de las fuentes que usó para escribir el papel. Cada vez que agregue una cita nueva al documento, Word agrega esa fuente para que aparezca en la bibliografía en el formato adecuado, como MLA, APA y estilo Chicago.

<https://support.microsoft.com/es-es/office/apa-mla-c...>

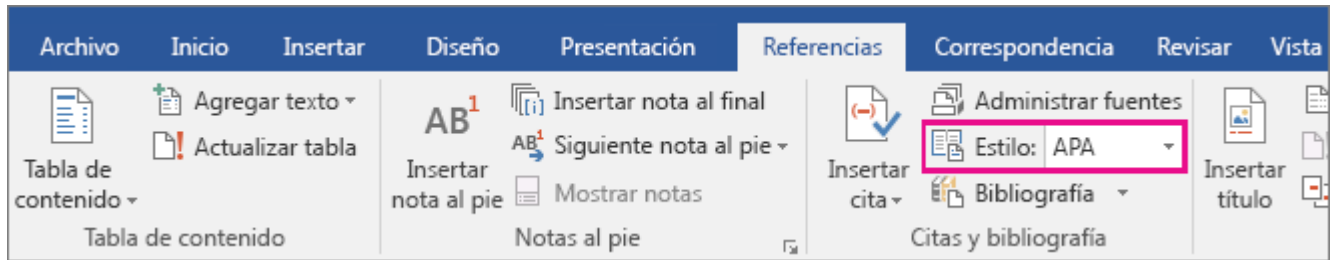
APA, MLA, Chicago: dar formato a bibliografías ...

Información sobre los fragmentos destacados • Comentarios

Preguntas relacionadas

- ¿Cómo actualizar la bibliografía en Word?
- ¿Cómo se hace una bibliografía en formato APA?
- ¿Cómo activar Citas y bibliografía en Word 2016?
- ¿Qué es bibliografica eiemnlos?

1. En la pestaña Referencias, en el grupo Citas y bibliografía, haga clic en la flecha situada junto a Estilo.



2. Haga clic en el estilo que desea usar para la cita y la fuente.
3. Haga clic al final de la frase u oración que desea citar.
4. Haga clic en Insertar cita y, después, seleccione Agregar nueva fuente.
5. Escriba los detalles de la cita en el cuadro Crear fuente y después haga clic en Aceptar.

Una vez que haya completado estos pasos, la cita se agrega a la lista de citas disponibles. La próxima vez que cite esta referencia, no tendrá que volver a escribirla, simplemente haga clic en Insertar cita y seleccione la cita que quiera usar.

La lista de citas se muestra en el botón Insertar cita.

4.2.3) Realizar la búsqueda de cinco sitios relacionados con la asignatura.

[OpenCourseWare Search \(mit.edu\)](https://ocw.mit.edu/)

Una página que presenta distintos cursos acerca de la ciencia de la computación por parte del Instituto de Tecnología (MIT) en Massachusetts.

[Lenguajes de Programación \(unam.mx\)](https://unam.mx)

Esta es una unidad de apoyo para el aprendizaje de lenguajes de programación de nuestra casa de estudios, la UNAM.

[Programación | Khan Academy](https://khanacademy.org)

Este es un curso plenamente enfocado a la programación por parte de Khan Academy.

[Google Developers](https://developers.google.com)

Este es un sitio que sirve como herramienta para el diseño de aplicaciones por parte de Google.

[edX | Free Online Courses by Harvard, MIT, & more | edX](https://edx.org)

Por ultimo un sitio que tiene cursos enfocados en la ciencia de la computación con el reconocimiento de universidades como MIT, Harvard y la Universidad de Boston.