
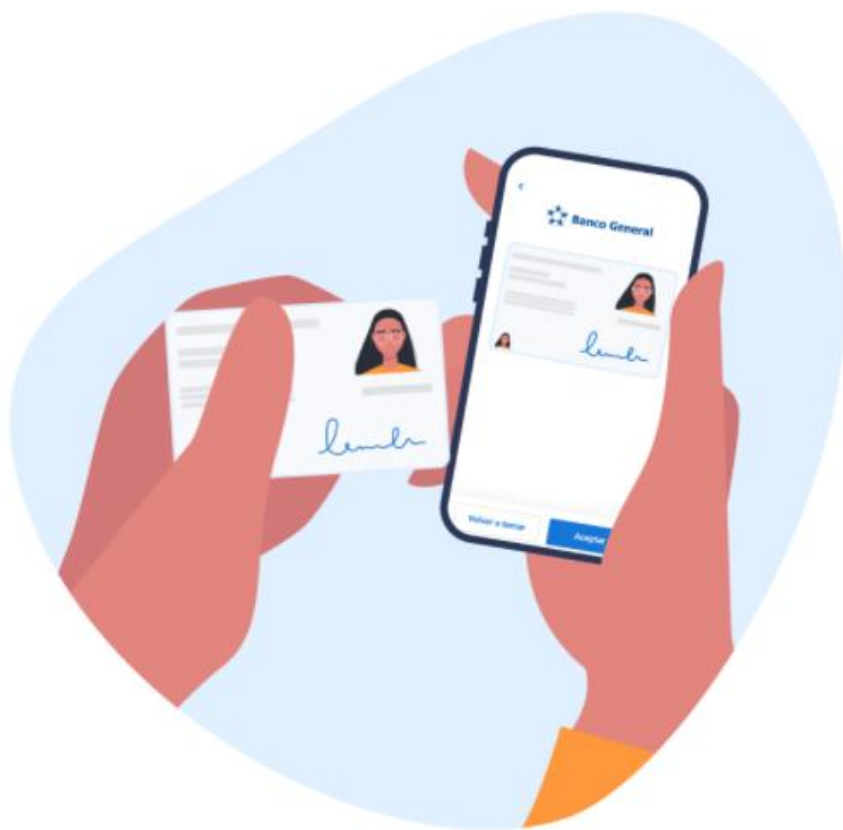


## 1. Descarga el *app* de Banco General

En el *app* selecciona **"Abre tu cuenta"** y sigue los pasos.






## 2. Captura tu cédula

**Escanea tu cédula** de identificación personal.

### 3. Confirma tu identidad

**Tómate una selfie.** Solo debes parpadear para la captura de la imagen.





#### 4. Ingresa tus datos

Debes **completar los datos** de residencia, contacto y laborales.

## 5. Escoge la tarjeta que más te convenga

Podrás elegir entre una tarjeta **Visa Débito** o una tarjeta **Clave**.

**¡Listo! Así de sencillo es abrir tu cuenta 100% digital.**

