

# SlapThatBass.com

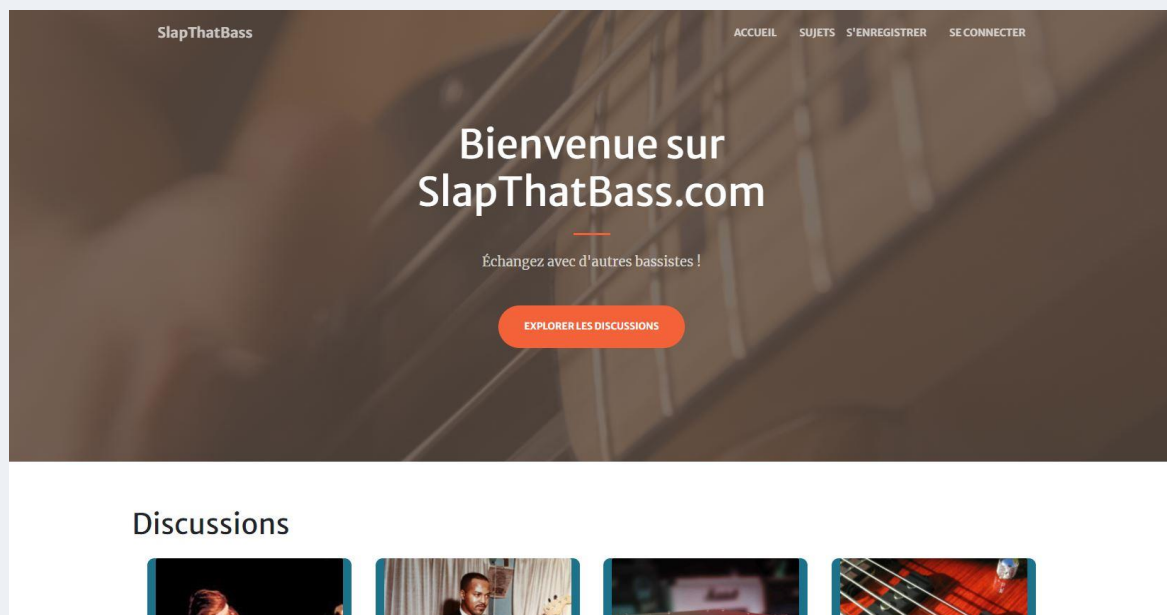
## - Forum V2 -

*22 novembre 2021*  
*W24 – Application Web*

*Alex Morissette - 2036604*  
*Samuel Garneau*

# Introduction

*Le présent document présente mon travail pratique #2 effectué dans le cadre du cours de Développement d'Application Web W24 du collège Multihexa à la session d'automne 2021. On y retrouve une présentation du sujet du site web, un résumé des différentes fonctionnalités offertes par le site web et des explications détaillées des fonctionnalités plus discrètes, le tout, appuyé par des images des écrans du site.*



## Sujet du forum

*Le site web se nomme SlapThatBass.com. C'est un forum ayant pour sujet général 'la basse électrique'. Il constitue un lieu virtuel d'échange entre bassistes, musiciens et amateur de musique. Plusieurs discussions, qui couvrent les différents aspects en lien avec l'instrument, sont ouvertes au public :*

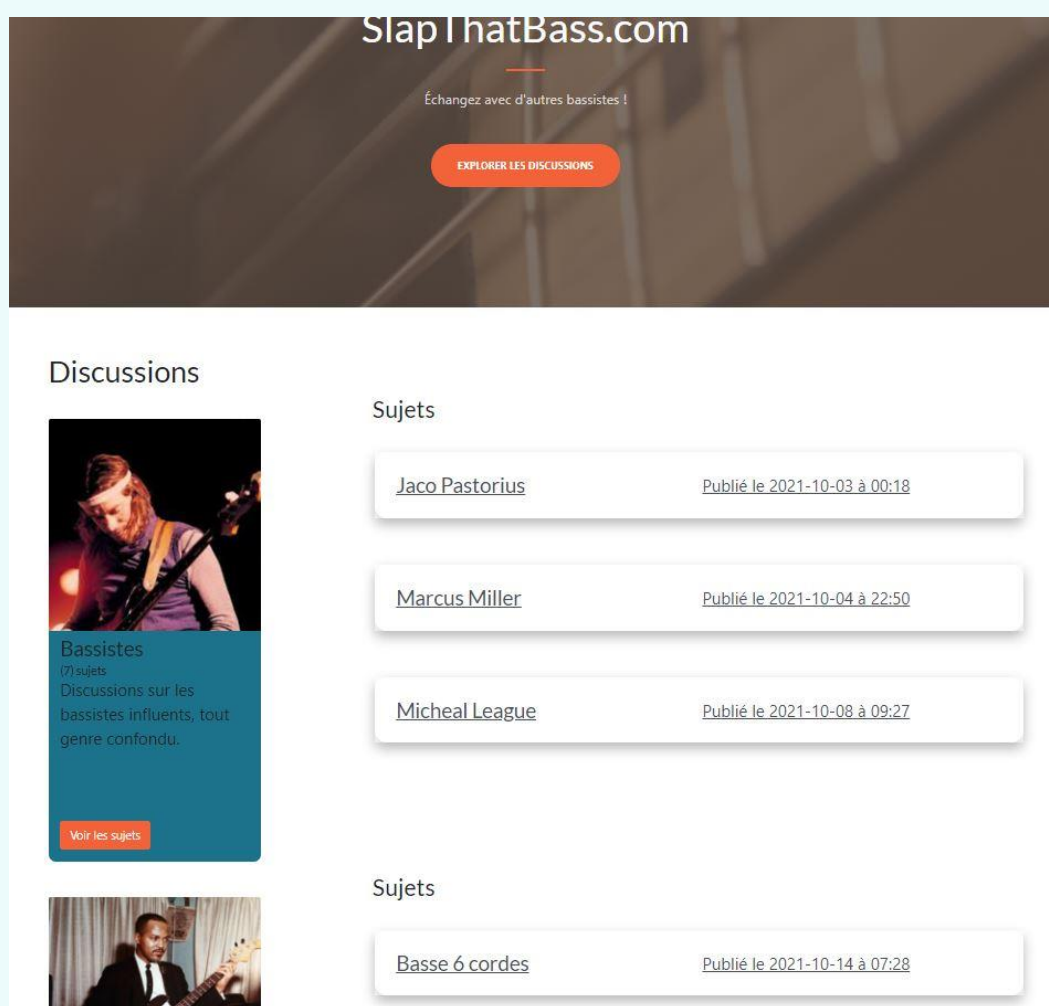
- *Bassistes*
- *L'instrument*
- *Amplification*
- *Micros et pièces électroniques*
- *Cordes*
- *Effets*
- *Enregistrement*
- *Techniques*
- ...



# FONCTIONNALITÉS

Dans la barre de menu, on retrouve **le logo SlapThatBass** à gauche qui nous ramène à la page d'accueil, comme le premier item de menu de la section de droite 'Accueil'.

Dans le 'header', issu de la 'Masterpage', il y a le bouton 'Explorer les discussions' qui à son clique, nous présente la page d'accueil où se trouvent des discussions actives.



**Les discussions** sont présentées sous forme de carte avec une image coresspondante au sujet de la discussion. Sur la carte, il y a le titre de la discussion, le nombre de sujets actifs que contient la discussion, une brève description et un bouton qui sert de lien vers la page de la liste des sujets qui ont été enregistrés sous cette discussion. L'utilisation d'un modèle de données personnalisé 'catSujetsTop3' permet de faire afficher les 3 derniers sujets créés pour chaque discussion (en affichage imbriqué).

## Top sujets

[Retour aux discussions](#)

### Ginette Reno

Auteur: Admin

Discussion: Bassistes

Publication: 2021-11-09 | 01:01

Elle peut chanter très bas....

(6) messages

26 vues

Auteur du dernier message:

Date du dernier message: 2021-11-13 00:22:28

### Micheal League

Auteur: paul

Discussion: Bassistes

Publication: 2021-10-08 | 09:27

Il est présentement à bosser sur un nouveau projet qui allie la nourriture à la musique. Vous en pensez-quoi?

(2) messages

14 vues

Auteur du dernier message:

Date du dernier message: 2021-11-18 01:00:19

### EMG soapbar

Auteur: alex

Discussion: Micros et pièces électroniques

Publication: 2021-10-06 | 22:26

Le nouveau micro EMG Soapbar est enfin disponible! Quelqu'un l'a essayé?

(3) messages

12 vues

Auteur du dernier message: Admin

Date du dernier message: 2021-10-10 00:10:06

***L'onglet de menu 'Top Sujets' nous conduit sur la page où s'affiche les 5 sujets les plus vue du forum. Là encore, un modèle personnalisé ( SujetCat ) a permis de ramener, entre autres, le nombre de vues du sujet, la date du dernier message et le nombre de messages pour chaque sujet. Le nombre de sujets, lui, est compté à l'intérieur d'une requête dans une variable ViewData.***

***Pour la navigation, en cliquant sur 'Retour aux discussions', on revient sur la page d'accueil et en cliquant sur la zone orange d'un sujet, on se dirige vers la page des messages de ce sujet.***

## Bassistes

[Retour aux discussions](#)

### Jaco Pastorius

Auteur: Admin

Discussion: Bassistes

Publication: 2021-10-03 | 00:18

Jaco : la déchéance de la fin de sa courte vie.

(2) messages

5 vues

Auteur du dernier message: paul

Date du dernier message: 2021-10-07 01:46:02

### Marcus Miller

Auteur: alex

Discussion: Bassistes

Publication: 2021-10-04 | 22:50

Le pro de la slap: un son clair et un rythme précis...

(1) messages

6 vues

Auteur du dernier message: alex

Date du dernier message: 2021-10-08 03:49:52

**Les sujets par catégorie s'affichent lorsqu'on clique sur un bouton 'Voir les sujets' de la page d'accueil ou sur 'Retour aux sujets' dans la page des messages du sujet.**

Messages du sujet : Basse 6 cordes

1 message(s)

[Retour aux sujets](#)

Ajouter un nouveau message

Sujet: Basse 6 cordes

Discussion:

Auteur du sujet: Marguerite

Publication: 2021-10-14 | 07:28

Texte du sujet: Quelles sont les notes des cordes ajoutées sur une six cordes?

Auteur du message: alex

Publication: 2021-10-15 | 23:23

Message:

Un 'si' grave et un 'do aigu'.

Éditer

Enlever

© 2021 - Slap That Bass - [Règlements](#) | [Admin](#)











**Dans la page des messages, dans la zone orange, l'auteur du sujet et la date de publication du sujet. Cette page offre également de la pagination car un grand nombre de messages peuvent éventuellement peupler cette section.**

**Dans la section du message (zone blanche de l'encadré), se retrouve le corps du message. Dans l'en-tête sont visibles le titre du sujet, le nombre de messages actifs total inclus dans le sujet et un lien vers les sujets de la catégorie du sujet actuel.**

**Si l'utilisateur est connecté et que le message lui appartient, les boutons d'action « Éditer » et « Enlever » lui sont visibles.**

## Gestion des discussions

[Ajouter une nouvelle discussion](#)

No	Id	Nom de la discussion	Description	Lien Image	Image	Actif
1	1	Bassistes	Discussions sur les bassistes influents, tout genre confondu.	\assets\img\bass\jaco.jpg		<input checked="" type="checkbox"/> <a href="#">Modifier</a>   <a href="#">Retirer</a>
2	2	L'instrument	Discussions sur la basse et les éléments physiques qui la composent.	\assets\img\bass\james.jpg		<input checked="" type="checkbox"/> <a href="#">Modifier</a>   <a href="#">Retirer</a>
3	4	Amplification	Discussions sur l'aspect sonore de la basse et l'amplification	\assets\img\bass\ampeg.jpg		<input checked="" type="checkbox"/> <a href="#">Modifier</a>   <a href="#">Retirer</a>
4	6	Micros et pièces électroniques	Discussions sur les micros et les pièces électroniques qui font partie de la basse.	\assets\img\bass\bassred.jpg		<input checked="" type="checkbox"/> <a href="#">Modifier</a>   <a href="#">Retirer</a>
5	7	Cordes	Discussions sur les types de cordes utilisés pour la basse.	\assets\img\bass\corde.jpg		<input checked="" type="checkbox"/> <a href="#">Modifier</a>   <a href="#">Retirer</a>
6	8	Effets	Discussions sur les effets, pédales et accessoires pour modifier le son de la basse.	\assets\img\bass\pedals.jpg		<input checked="" type="checkbox"/> <a href="#">Modifier</a>   <a href="#">Retirer</a>
7	9	Enregistrement	Discussions sur les méthodes et les équipements d'enregistrement studio de la basse.	\assets\img\bass\bassrecord.jpg		<input checked="" type="checkbox"/> <a href="#">Modifier</a>   <a href="#">Retirer</a>
8	10	Tablatures et partitions	Discussions et échanges sur les partitions pour la basse.	\assets\img\bass\bassclef.jpg		<input type="checkbox"/> <a href="#">Modifier</a>   <a href="#">Retirer</a>
9	11	Techniques	Discussions sur les différentes techniques utilisées pour jouer de la basse.	\assets\img\bass\slap.jpg		<input checked="" type="checkbox"/> <a href="#">Modifier</a>   <a href="#">Retirer</a>
10	15	TestCat	BlaBlaBla	<a href="https://images.app.goo.gl/DASan6KQHTmRqZGq9">https://images.app.goo.gl/DASan6KQHTmRqZGq9</a>		<input type="checkbox"/> <a href="#">Modifier</a>   <a href="#">Retirer</a>

**La gestion des catégories** est accessible via le lien (Admin) présent dans le menu principal du site 'Règlements' contenant la politique d'utilisation du site.

Le bouton sous le titre, comme son nom l'indique, nous permet d'ajouter une nouvelle discussion (catégorie).

## Ajout

Discussion (Catégorie)

Titre de la discussion

Image

Choisir un fichier

Aucun fichier choisi

Description

File
Edit
View
Format

↩
↪
Paragraph
B
I

P

[Ajouter](#)

[Retour à la liste des discussions](#)

**Dans la page 'Ajout'**, à la suite des champs à remplir, on remarque que la case à cocher actif/inactif n'est plus présente comparativement au TP1.

Les champs visibles pour cette section sont :

- Le titre de la discussion
- L'upload d'image
- Le textarea pour la description



## Edition

Discussion

Titre de la discussion

MasterClass

Image

Choisir un fichier

Aucun fichier choisi

Description

File Edit View Format

Paragraph

B

I

≡

≡

≡

≡

≡

≡

≡

MasterClass à venir...

☒ Actif/Inactif

Enregistrer

[Retour à la liste](#)

POWERED BY TINY

*Dans l'onglet 'Edition', on retrouve, le checkbox actif/inactif seulement pour l'Edit des discussions.*

*L'extension TinyMCE est intégrée dans les vues Ajout et Edit de tous éléments modifiables du site : Discussions, Sujets et Messages. Tout dépendant du statut de l'utilisateur, ces sections sont accessibles ou non. Les droits sur les actions et les accès sont gérés par les rôles de Identity Framework. Quand un usager n'est pas connecté, aucune action est accessible.*

*C'est par l'option 'Retirer' qu'on pourra enlever la visibilité de la discussion dans le forum. L'objet sera toujours présent dans la base de données.*

## Retirer

Voulez-vous vraiment retirer?

Sujet

Auteur

630376a7-0288-405f-91a6-8cf62a5ac66f

Titre

Cabinet de quatre 10 pouces ou un de 15 pouces?

Texte

Je ne sais que choisir comme config . Je suppose que plus c'est gros, plus ça fait de basses fréquences?

Date de création

2021-10-08 14:27:00

Nombre de vues

6

Catégorie

Discussions sur l'aspect sonore de la basse et l'amplification

Retirer

[Retour à la liste](#)

*Pour les discussions, les sujets et les messages, la vue des trois actions -> Ajout, modification et suppression, dépend aussi de ce qui a été déterminé dans le code au niveau des vues et des contrôleurs avec l'attribut [AUTHORIZE].*

## Activité des usagers

Identifiant	Nombre de sujets	Nombre de messages	Dernière activité
paul	2	4	2021-10-14 07:28:00
bob	1	1	2021-11-18 01:00:19
alex	5	5	2021-11-10 01:22:47
Admin	12	5	2021-11-18 02:15:13
jean	2	10	2021-11-17 23:26:37

*Dans la section Gestion des discussions, à droite, il y a un bouton « Activité des usagers » qui nous mène à une page avec les statistiques de ces derniers.*

## Enregistrement

Création d'un compte

Identifiant

Courriel

Mot de passe

Confirmez le mot de passe

S'enregistrer

## Connexion

Entrez vos informations de connexion

Identifiant

Mot de passe

☐ Se souvenir de ce compte ?

Se connecter

[Nouvel utilisateur](#)

*Finalement, Identity Framework nous offre toutes les pages et les fonctionnalités nécessaire à la gestion des usagers et des rôles.*

### DIFFICULTÉ RENCONTRÉ EN DÉVELOPPEMENT :

*En programmant les vues, étant donnée que je partait du TP1, certaines informations ne s'affichaient pas en Front-End seulement avec @item.queqchose. J'ai cherché pas mal pour enfin trouver q'il fallait l'écrire comme ça :*

`@Html.DisplayFor(modelItem=>item.UserName)`

### FONCTIONNALITÉ FAVORITE

*Ma fonctionnalité préférée est la section «Activité des usagers » car ce genre d'affichage de données calculées va m'être grandement utile lors de la programmation de mon projet d'intégration.*



