

The image shows a login interface centered on a white background. The interface is contained within a white rounded rectangle with a subtle drop shadow. At the top, the text 'Log in' is displayed in a bold, dark font. Below this, there are two input fields. The first is labeled 'Username' in a blue font, followed by a small blue dot, and contains a single vertical line as a placeholder. The second is labeled 'Password' in a blue font, followed by a small blue dot, and contains a small eye icon on its right side. Below these fields is a solid blue button with the text 'Log in' in white. At the bottom of the form, there is a light blue bar containing the text 'Create account' in a blue font.

Hier wird die Anmeldeseite der Anwendung gezeigt. Der Benutzer muss seinen Benutzernamen und sein Passwort eingeben, um sich einzuloggen. Es gibt auch die Möglichkeit, ein neues Konto zu erstellen.

Log in

❗ **Incorrect username or password**
Check that you have entered the correct username and password and try again.

Username •

alex

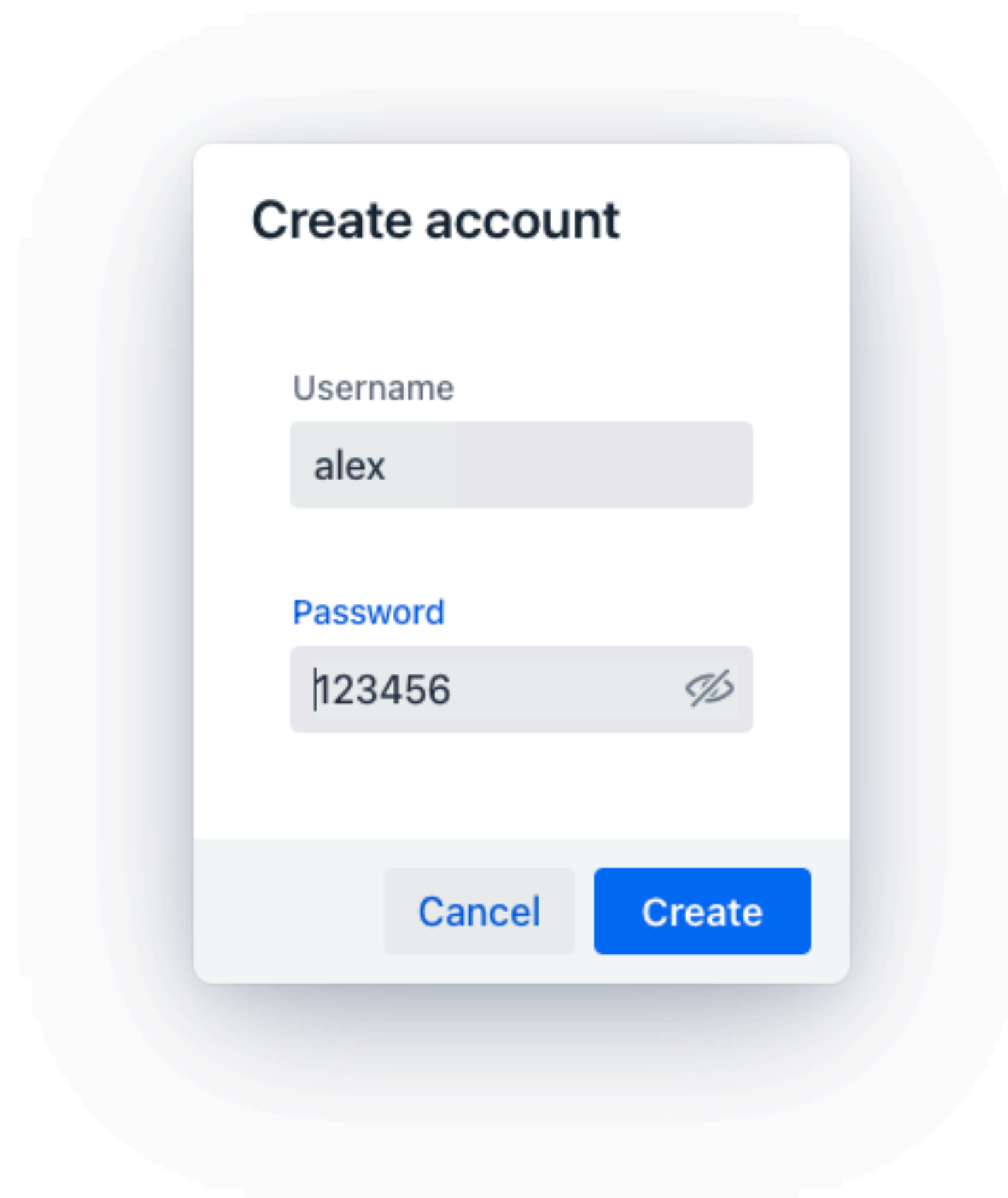
Password •

|123456

Log in

[Create account](#)

Hier wird eine Fehlermeldung beim Anmeldeversuch gezeigt. Der Benutzer existiert noch nicht in der Datenbank – man muss sich zuerst registrieren, bevor man sich einloggen kann.

A screenshot of a mobile application's 'Create account' form. The form is a white card with rounded corners, centered on a light gray background. It features a title 'Create account' at the top. Below the title are two input fields: 'Username' with the text 'alex' and 'Password' with the text '123456'. The password field has a toggle icon on the right. At the bottom of the card are two buttons: 'Cancel' and 'Create'.

Create account

Username


alex

Password




123456

Cancel Create

Hier wird das Formular zur Kontoerstellung gezeigt. Der Benutzer gibt den Benutzernamen „alex“ und das Passwort ein.

 Search

New job application

Company 	Position	Status 	Date of application 	Job description	Comments	Job application link
---	----------	--	---	-----------------	----------	----------------------

Nach dem erfolgreichen Login sieht der Benutzer das Dashboard des „Job Application Planner“. Die Tabelle ist noch leer und wartet auf Einträge. Im oberen Bereich erscheint eine persönliche Begrüßung mit dem Benutzernamen.

phpMyAdmin

Server: localhost » Datenbank: java3_bewerbungsplaner » Tabelle: user

Anzeigen Struktur SQL Suche Einfügen Exportieren Importieren Rechte Operationen Nachverfolgung Trigger

Letzte Favoriten

Neu
+ information_schema
- java3_bewerbungsplaner
 + Neu
 + job_application
 + user
+ mysql
+ performance_schema
+ phpmyadmin
+ test

Zeige Datensätze 0 - 0 (1 insgesamt, Die Abfrage dauerte 0.0003 Sekunden.)

`SELECT * FROM `user``

☐ Messen [[Inline bearbeiten](#)] [[Bearbeiten](#)] [[SQL erklären](#)] [[PHP-Code erzeugen](#)] [[Aktualisieren](#)]

☐ Alles anzeigen | Anzahl der Datensätze: 25 | Zeilen filtern: Diese Tabelle durchsuche

Zusätzliche Optionen

	id	password	username
<input type="checkbox"/> Bearbeiten Kopieren Löschen	8	\$2a\$10\$T9y5KQeGA1yTgrUtSLRTZ.kOa5X1eQJLNuJcS0BZDH...	alex

☐ Alle auswählen | markierte: [Bearbeiten](#) [Kopieren](#) [Löschen](#) [Exportieren](#)

☐ Alles anzeigen | Anzahl der Datensätze: 25 | Zeilen filtern: Diese Tabelle durchsuche

Operationen für das Abfrageergebnis

[Drucken](#) [In Zwischenablage kopieren](#) [Exportieren](#) [Diagramm anzeigen](#) [Erzeuge View](#)

SQL-Abfrage speichern

Titel: ☐ Diese gespeicherte SQL-Abfrage für jeden Benutzer verfügbar machen

SQL-Abfrage speichern

Konsole

Hier wird die Tabelle user in phpMyAdmin gezeigt. Der Benutzername „alex“ ist in der Datenbank gespeichert. Das Passwort ist sicher als Hash gespeichert.

Job Application Planner

Welcome to your planner alex

Search

New job application

Company

Position

Status

Date of application

Job description

Comments

Job application link

Position

Status

Date of application

Job description

Comments

Job application link

Save

March 2025

Sun	Mon	Tue	Wed	Thu	Fri	Sat
						1
2	3	4	5	6	7	8
9	10	11	12	13	14	15
16	17	18	19	20	21	22
23	24	25	26	27	28	29
30	31					

April 2025

2023


2024

2025

2026

2027

Der Benutzer fügt eine neue Bewerbung hinzu und wählt das Datum der Bewerbung im Kalender aus. Es gibt weitere Felder für Position, Status, Beschreibung, Kommentare und Bewerbungslink.

 Search

New job application

Company ↕	Position	Status ↕	Date of application ↕	Job description	Comments	Job application link
Google	Software Engineer	Applied	2025-03-20	Backend development	Waiting for feedback	https://
Microsoft	Data Analyst	Interview scheduled	2025-03-18	Data visualization an...	Interview next week	https://
Amazon	Product Manager	Declined	2025-03-15	Manage product lifec...	Will try another role	https://
Spotify	UX Designer	Applied	2025-03-22	User experience impr...	Cool company, finger...	https://
Tesla	Mechanical Engineer	Applied	2025-03-19	Design and test mec...	No reply yet	https://
Facebook (Meta)	Frontend Developer	Interview scheduled	2025-03-16	React, TypeScript pr...	Technical round soon	https://
Netflix	Content Strategist	Applied	2025-03-21	Plan digital content	Loved the job descrip...	https://
Adobe	Graphic Designer	Applied	2025-03-17	Design marketing ma...	Portfolio sent	https://
Intel	Hardware Engineer	Declined	2025-03-14	Work on microproces...	Not a good fit	https://

Der Job Application Planner zeigt nun eine gefüllte Tabelle mit mehreren Bewerbungen.

phpMyAdmin

Server: localhost » Datenbank: java3_bewerbungsplaner » Tabelle: job_application

Anzeigen Struktur SQL Suche Einfügen Exportieren Importieren Rechte Operationen Nachverfolgung Trigger

Letzte Favoriten

Neu
+ information_schema
- java3_bewerbungsplaner
+ Neu
+ job_application
+ user
+ mysql
+ performance_schema
+ phpmyadmin
+ test

Zeige Datensätze 0 - 8 (9 insgesamt, Die Abfrage dauerte 0.0004 Sekunden.)

SELECT * FROM `job_application`

Messen [Inline bearbeiten] [Bearbeiten] [SQL erklären] [PHP-Code erzeugen] [Aktualisieren]

Alles anzeigen | Anzahl der Datensätze: 25 | Zeilen filtern: Diese Tabelle durchsuche | Nach Schlüssel sortieren: keine

Zusätzliche Optionen

				id	comments	company	date_of_application	job_application_link	job_description	position	status	user_id			
<input type="checkbox"/>		Bearbeiten		Kopieren		Löschen	1	Waiting for feedback	Google	2025-03-20	https://	Backend development	Software Engineer	Applied	8
<input type="checkbox"/>		Bearbeiten		Kopieren		Löschen	2	Interview next week	Microsoft	2025-03-18	https://	Data visualization and analytics	Data Analyst	Interview scheduled	8
<input type="checkbox"/>		Bearbeiten		Kopieren		Löschen	3	Will try another role	Amazon	2025-03-15	https://	Manage product lifecycle	Product Manager	Declined	8
<input type="checkbox"/>		Bearbeiten		Kopieren		Löschen	4	Cool company, fingers crossed	Spotify	2025-03-22	https://	User experience improvement	UX Designer	Applied	8
<input type="checkbox"/>		Bearbeiten		Kopieren		Löschen	5	No reply yet	Tesla	2025-03-19	https://	Design and test mechanical systems	Mechanical Engineer	Applied	8
<input type="checkbox"/>		Bearbeiten		Kopieren		Löschen	6	Technical round soon	Facebook (Meta)	2025-03-16	https://	React, TypeScript projects	Frontend Developer	Interview scheduled	8
<input type="checkbox"/>		Bearbeiten		Kopieren		Löschen	7	Loved the job description	Netflix	2025-03-21	https://	Plan digital content	Content Strategist	Applied	8
<input type="checkbox"/>		Bearbeiten		Kopieren		Löschen	8	Portfolio sent	Adobe	2025-03-17	https://	Design marketing materials	Graphic Designer	Applied	8
<input type="checkbox"/>		Bearbeiten		Kopieren		Löschen	9	Not a good fit	Intel	2025-03-14	https://	Work on microprocessors	Hardware Engineer	Declined	8

Alle auswählen | markierte: Bearbeiten Kopieren Löschen Exportieren


Alles anzeigen | Anzahl der Datensätze: 25 | Zeilen filtern: Diese Tabelle durchsuche | Nach Schlüssel sortieren: keine

Operationen für das Abfrageergebnis




Die Bewerbungsdaten aus der Anwendung sind in der Datenbank gespeichert. In der Tabelle job_application sieht man alle Einträge mit Firma, Datum, Beschreibung, Status und Kommentaren. Jeder Eintrag ist dem Nutzer „alex“ zugeordnet.

Company 	Position	Status 	Date of application 	Job description	Comments	Job application link
Adobe	Graphic Designer	Applied	2025-03-17	Design marketing ma...	Portfolio sent	https://
Amazon	Product Manager	Declined	2025-03-15	Manage product lifec...	Will try another role	https://
Facebook (Meta)	Frontend Developer	Interview scheduled	2025-03-16	React, TypeScript pr...	Technical round soon	https://
Google	Software Engineer	Applied	2025-03-20	Backend development	Waiting for feedback	https://
Intel	Hardware Engineer	Declined	2025-03-14	Work on microproces...	Not a good fit	https://
Microsoft	Data Analyst	Interview scheduled	2025-03-18	Data visualization an...	Interview next week	https://
Netflix	Content Strategist	Applied	2025-03-21	Plan digital content	Loved the job descrip...	https://
Spotify	UX Designer	Applied	2025-03-22	User experience impr...	Cool company, finger...	https://
Tesla	Mechanical Engineer	Applied	2025-03-19	Design and test mec...	No reply yet	https://

Die Tabelle im Job Application Planner ist nun nach der Spalte „Company“ sortiert.

 Mi

New job application

Company 	Position	Status 	Date of application 	Job description	Comments	Job application link
Microsoft	Data Analyst	Interview scheduled	2025-03-18	Data visualization an...	Interview next week	https://

Die Suchfunktion wurde genutzt. Es wird nur die Bewerbung bei Microsoft als „Data Analyst“ angezeigt.

Company	Position	Status	Date of application	Job description	Comments	Job application link
Google	Software Engineer	Applied	2025-03-20	Backend development	Waiting for feedback	https://
Microsoft	Data Analyst	Interview scheduled	2025-03-18	Product organization an...	Interview next week	https://
Amazon	Product Manager	Declined	2025-03-15	Product lifec...	Will try another role	https://
Spotify	UX Designer	Applied	2025-03-22	User experience impr...	Cool company, finger...	https://
Tesla	Mechanical Engineer	Applied	2025-03-19	Design and test mec...	No reply yet	https://
Facebook (Meta)	Frontend Developer	Interview scheduled	2025-03-16	React, TypeScript pr...	Technical round soon	https://
Netflix	Content Strategist	Applied	2025-03-21	Plan digital content	Loved the job descrip...	https://
Adobe	Graphic Designer	Applied	2025-03-17	Design marketing ma...	Portfolio sent	https://
Intel	Hardware Engineer	Declined	2025-03-14	Work on microproces...	Not a good fit	https://

Edit

Delete

Der Benutzer öffnet das Kontextmenü für die Bewerbung bei Microsoft. Zwei Optionen werden angezeigt:
„Edit“ zum Bearbeiten oder „Delete“ zum Löschen der Bewerbung.

Job Application Planner

Welcome to your planner alex

Search

New job application

Company	Position	Status	Date of application	Job description	Comments	Job application link
Google	Software Engineer	Applied	2025-03-20	Backend development	Waiting for feedback	https://
Microsoft	Data Analyst	Interview scheduled	2025-03-18	Data visualization an...	Interview next week	https://
Amazon	Product Manager	Declined	2025-03-15	Manage product lifec...	Will try another role	https://

Update current job application

Data Analyst

Archived

18.3.2025

Data visualization and analytics

Interview next week

https://

Update

Ready to apply

Applied

Interview scheduled

✓ Archived

Declined

Intel

Hardware

2025-03-14

Work on microproces...

Not a good fit

https://

Der Benutzer bearbeitet die Bewerbung bei Microsoft. Das Status-Feld wird geöffnet und der Status auf „Archived“ geändert. Alle anderen Felder bleiben gleich. Danach kann die Änderung gespeichert werden.

Company ↕	Position	Status ↕	Date of application ↕	Job description	Comments	Job application link
Google	Software Engineer	Applied	2025-03-20	Backend development	Waiting for feedback	https://
Microsoft	Data Analyst	Archived	2025-03-18	Data visualization an...	Interview next week	https://
Amazon	Product Manager	Declined	2025-03-15	Manage product lifec...	Will try another role	https://
Spotify	UX Designer	Applied	2025-03-22	User experience impr...	Cool company, finger...	https://
Tesla	Mechanical Engineer	Applied	2025-03-19	Design and test mec...	No reply yet	https://
Facebook (Meta)	Frontend Developer	Interview scheduled	2025-03-16	React, TypeScript pr...	Technical round soon	https://
Adobe	Graphic Designer	Applied	2025-03-17	Design marketing ma...	Portfolio sent	https://
Intel	Hardware Engineer	Declined	2025-03-14	Work on microproces...	Not a good fit	https://

In der Tabelle wurde der Status der Bewerbung bei Microsoft von „Interview scheduled“ auf „Archived“ geändert.
Alle anderen Bewerbungen bleiben gleich.

 Search

New job application

Company ▾	Position	Status ▾	Date of application ▾	Job description	Comments	Job application link
Google	Software Engineer	Applied	2025-03-20	Backend development	Waiting for feedback	https://
Microsoft	Data Analyst	Interview scheduled	2025-03-18	Data visualization an...	Interview next week	https://
Amazon	Product Manager	Declined	2025-03-15	Manage product lifec...	Will try another role	https://
Spotify	UX Designer	Applied		Product improvement	Cool company, finger...	https://
Tesla	Mechanical Engineer	Applied		Automotive mechanic...	No reply yet	https://
Facebook (Meta)	Frontend Developer	Interview		JavaScript project	Technical round soon	https://
Netflix	Content Strategist	Applied		Content strategy	Loved the job descrip...	https://
Adobe	Graphic Designer	Applied		Marketing materials	Portfolio sent	https://
Intel	Hardware Engineer	Declined	2025-03-14	Work on microproces...	Not a good fit	https://

Log out of your current session

Do you really want to log out?

Cancel

Log out

Beim Versuch, sich abzumelden, erscheint ein Dialogfenster zur Bestätigung der Abmeldung mit den Optionen „Cancel“ und „Log out“.

The image shows a 'Create account' dialog box centered on a white background. The dialog box has a white background with rounded corners and a subtle drop shadow. It contains the following elements:

- Title:** 'Create account' in bold black text at the top left.
- Username Field:** Labeled 'Username' in gray text. The input field contains the text 'Max'.
- Password Field:** Labeled 'Password' in blue text. The input field contains the text '456789' and has a small icon of a crossed-out eye on the right side.
- Buttons:** At the bottom right, there are two buttons: a light gray 'Cancel' button and a blue 'Create' button.

Ein weiteres Benutzerkonto wird erstellt.

phpMyAdmin

Server: localhost » Datenbank: java3_bewerbungsplaner » Tabelle: user

Anzeigen Struktur SQL Suche Einfügen Exportieren Importieren Rechte Operationen Nachverfolgung Trigger

Letzte Favoriten

Neu
+ information_schema
- java3_bewerbungsplaner
 + Neu
 + job_application
 + user
+ mysql
+ performance_schema
+ phpmyadmin
+ test

Zeige Datensätze 0 - 1 (2 insgesamt, Die Abfrage dauerte 0.0007 Sekunden.)

`SELECT * FROM `user``

☐ Messen [[Inline bearbeiten](#)] [[Bearbeiten](#)] [[SQL erklären](#)] [[PHP-Code erzeugen](#)] [[Aktualisieren](#)]

☐ Alles anzeigen | Anzahl der Datensätze: 25 | Zeilen filtern: Diese Tabelle durchsuche Nach Schlüssel sortieren: keine

Zusätzliche Optionen

			id	password	username	
<input type="checkbox"/>	Bearbeiten	Kopieren	Löschen	8	\$2a\$10\$T9y5KQeGA1yTgrUtSLRTZ.kOa5X1eQJLNuJcS0BZDH...	alex
<input type="checkbox"/>	Bearbeiten	Kopieren	Löschen	9	\$2a\$10\$tolzs96D13SwRk.cd8I45OA3KxVvFR0tMQHPZ3e5xeb...	Max

☐ Alle auswählen markierte: [Bearbeiten](#) [Kopieren](#) [Löschen](#) [Exportieren](#)

☐ Alles anzeigen | Anzahl der Datensätze: 25 | Zeilen filtern: Diese Tabelle durchsuche Nach Schlüssel sortieren: keine

Operationen für das Abfrageergebnis

[Drucken](#) [In Zwischenablage kopieren](#) [Exportieren](#) [Diagramm anzeigen](#) [Erzeuge View](#)

SQL-Abfrage speichern

Titel: ☐ Diese gespeicherte SQL-Abfrage für jeden Benutzer verfügbar machen

SQL-Abfrage speichern

Konsole

In phpMyAdmin werden jetzt zwei Benutzer in der Tabelle user angezeigt: „alex“ und „Max“. Beide Passwörter sind als Hash gespeichert. Damit ist der neue Benutzer erfolgreich in der Datenbank gespeichert.