

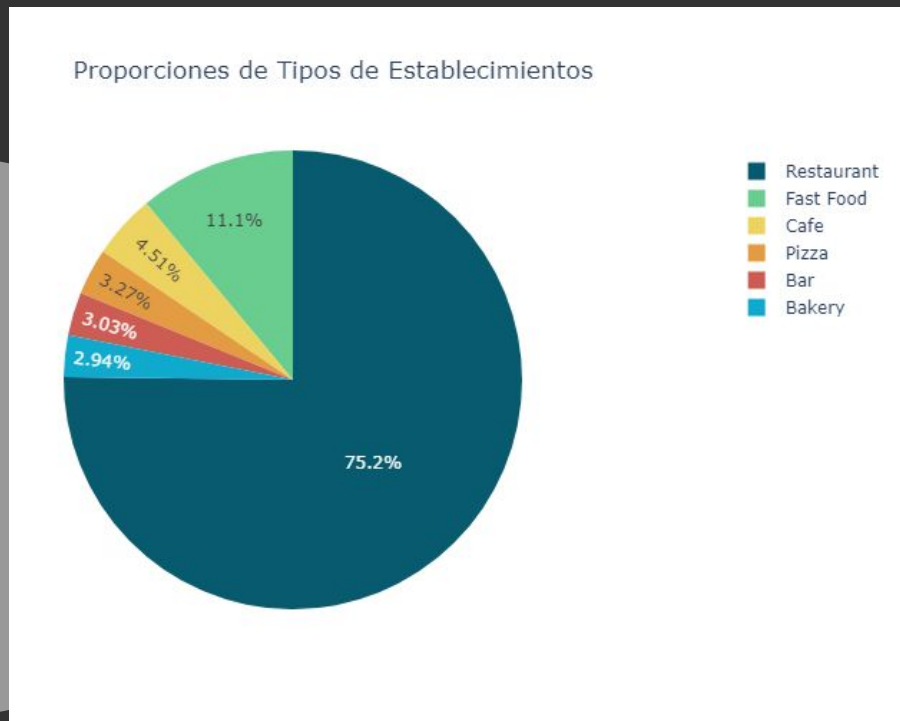
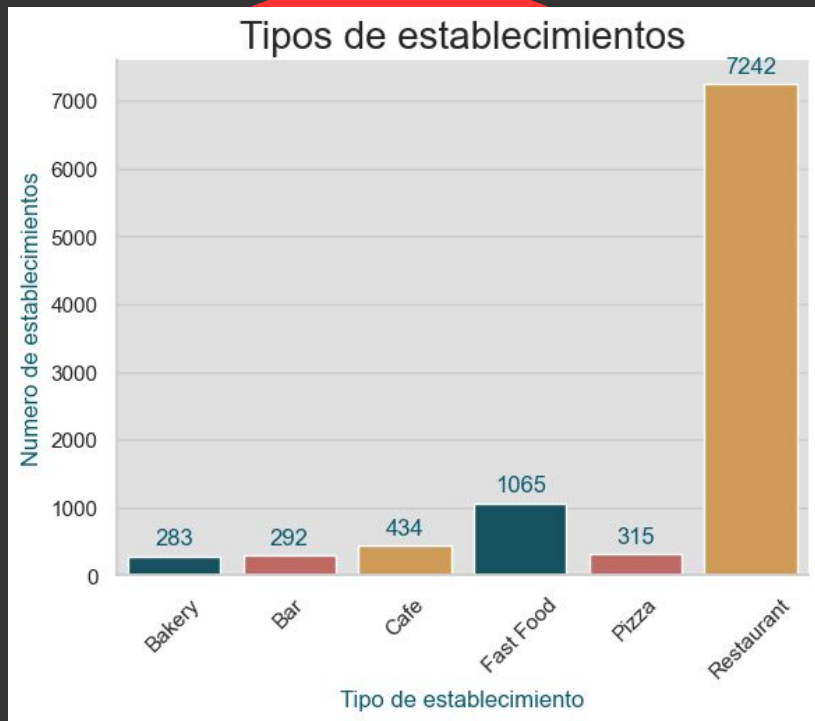
# Análisis de los Establecimientos de Comida en LA

Dentro de la Base de Datos podemos encontrar varios establecimientos de comida dentro de Los Angeles de los cuales se encuentran: Restaurantes, Pizzerias, Cafeterias, Panaderias, Bares y Restaurantes de Fast Food.

Se determina si los Establecimientos pertenecen a alguna Cadena de Restaurante, el numero de asientos por tipo y si son pertenecientes a una cadena o son independientes.



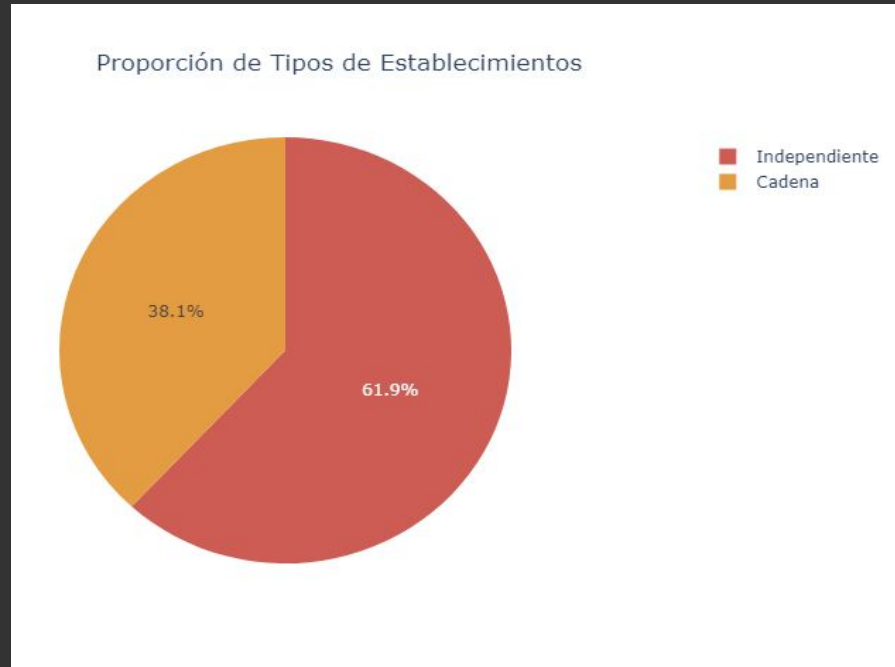
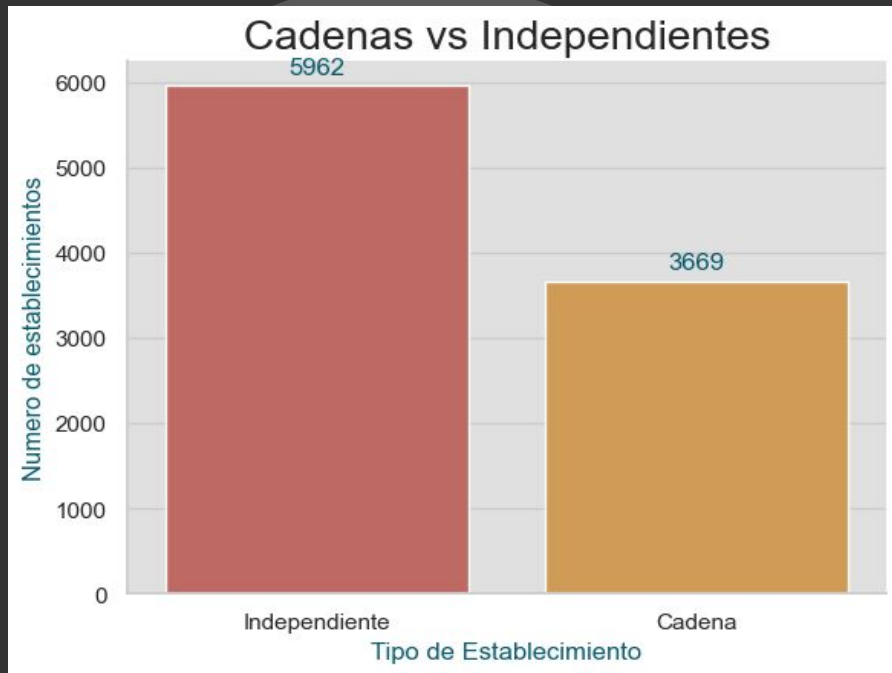
# Proporción por Tipo de Establecimiento



Hay 7242 “Restaurantes” de los 9631 establecimientos.

Un 75.2% de todos los establecimientos son “Restaurantes”

# Proporción de Establecimientos de Cadena e Independientes

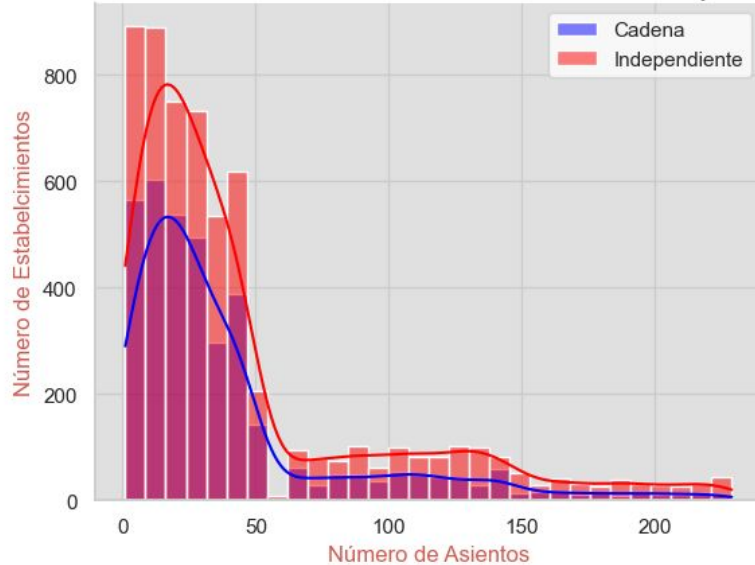


El número de establecimientos independientes es mayor con "5962" contra "3669" establecimientos de cadena.

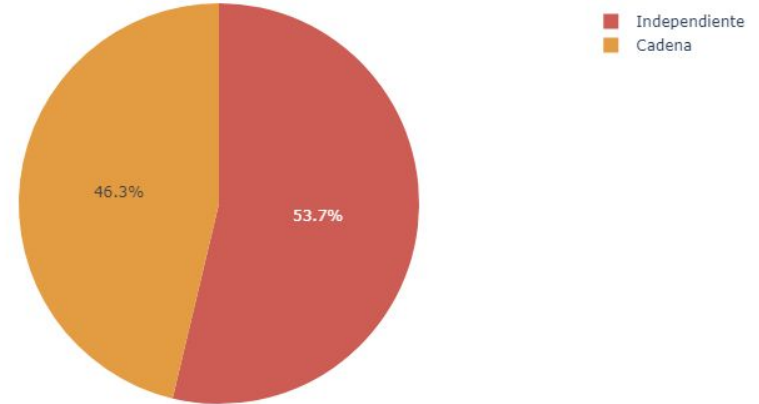
La Proporción es un "61.9%" de establecimientos independientes y "38.1%" para pertenecientes a una cadena.

# Análisis de Asientos por Tipo de Establecimiento

Distribución de Asientos de Cadena vs Independientes



Media de Asientos de Cadena vs Independientes

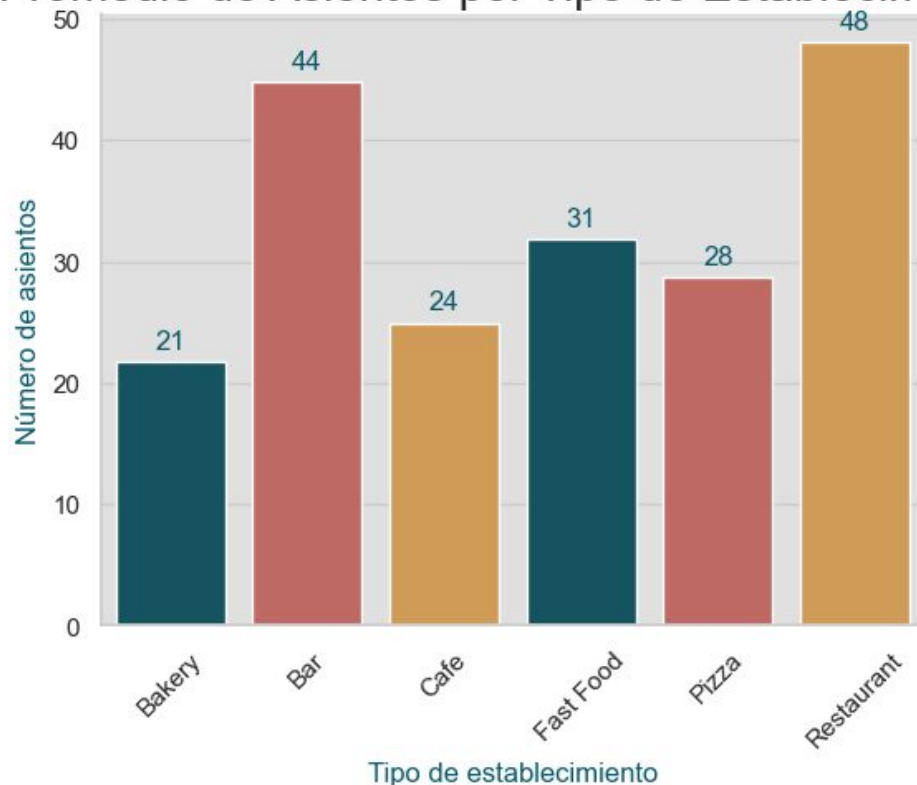


Los establecimientos de cadena tienen un porcentaje menor de asientos del **"46.3%"**.

Observamos que las cadenas se caracterizan por tener pocos establecimientos con pocos asientos.

# Asientos por Tipo de Establecimiento

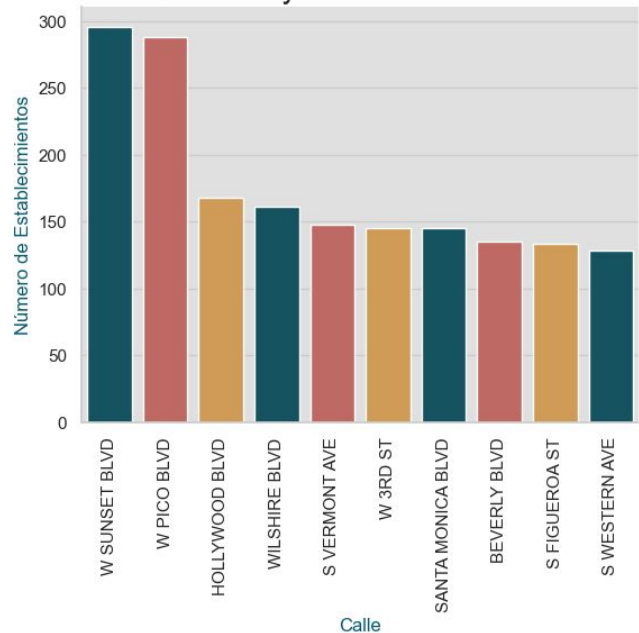
Promedio de Asientos por Tipo de Establecimiento



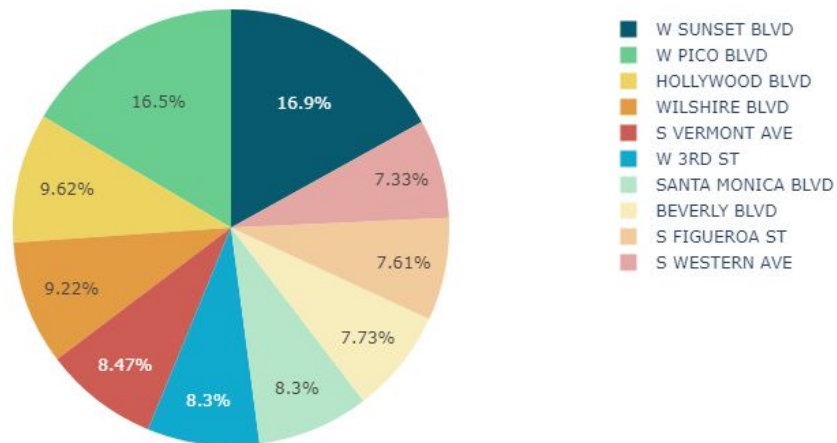
Los **"Restaurantes"** son los establecimientos que tienen un mayor promedio en número de asientos, seguido de los **"Bares"** que aunque no hay un gran número como los **"Restaurantes"**, podemos decir que tienen un promedio alto por que esperan una mayor afluencia.

# Calles con Más Número de Establecimientos

Las 10 calles con Mayor Número de Establecimientos



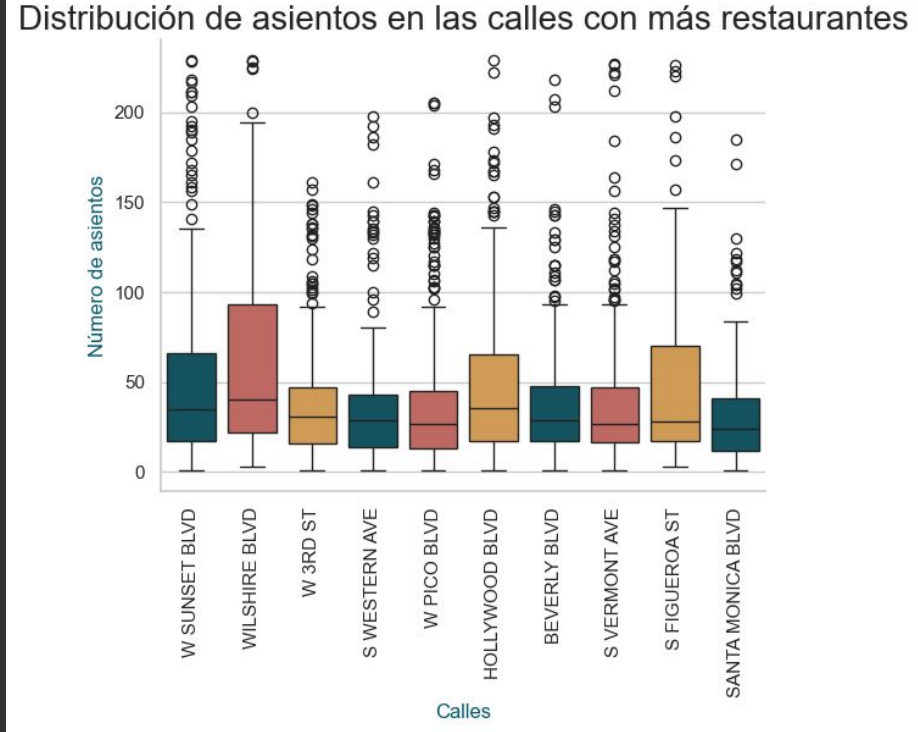
Proporción de establecimientos por calle (Top 10)



Las primeras 2 calles tienen un mayor número de establecimientos, y son **“W SUNSET BLVD”** y **“W PICO BLVD”** las cuales tienen más **“280”** locales, las otras calles tan solo tienen de **“128”** a **“168”** establecimientos.

# Distribución de Asientos en las Calles más Populares

Vemos que la media de los asientos que se encuentran dentro de las 10 calles con mayor número de establecimientos, **NO** tiene un cambio significativo, por lo que podemos observar el promedio de asientos se encuentra entre **"25"** y **"35"** asientos.



# Conclusion y Recomendacion

Después de analizar los establecimientos en Los Ángeles, descubrimos lo siguiente:

- Hay "9651" establecimientos en Los Ángeles.
- Más del "75%" de todos los establecimientos en la ciudad son restaurantes.
- El "38%" de los establecimientos son cadenas.

Abrir un establecimiento de cadena tiene una serie de ventajas:

- Costos reducidos para marketing, compras y salarios del personal de gestión.
- Menos riesgo al abrir, ya que existe un modelo de negocio exitoso y estable.
- En los establecimientos de cadena, el número de asientos es menor que en los independientes "(en promedio 46 frente a 54)". Esto se debe a que hay muchos establecimientos de cadena, y los clientes de estos no vienen de toda la ciudad a un solo lugar, sino que visitan el establecimiento más cercano.
- Esto lleva a ahorros no solo en el personal de gestión, sino también en los costos de alquiler.
- El número promedio de asientos en un "Café" es de "25". El número promedio de asientos en un restaurante es de "48".

Cualquiera que sea la calidad de la cocina o el concepto con el diseño perfecto, lamentablemente, esto no garantiza una buena asistencia para el restaurante. Un restaurante necesita tráfico, que depende en gran medida de la ubicación, por lo que la clave del éxito para la mayoría de los establecimientos es alquilar locales en calles con buen tráfico peatonal y vehicular.