

Pertemuan 1 : HTML

Tugas 1 : Children's Toys

Nama / Nim	: Alfath Nafis Fadlullah
Kelas	: E
Pengajar	: Fadhli Ilham Nafi`An Yuswono

1.1 Tujuan

1. Praktikan dapat memahami materi HTML
2. Praktikan dapat menerapkan materi HTML
3. Praktikan dapat mengimplementasikan HTML

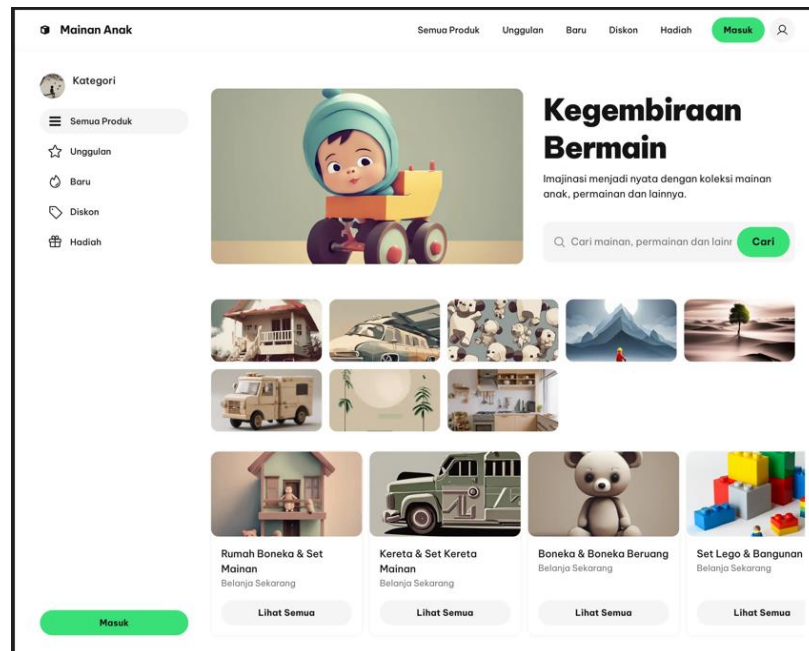
1.2 Alat dan Bahan

1. Laptop/PC
2. Modul Praktikum Web 2024
3. TextEditor (Visual Studio Code / Sublime Text)

1.3 Langkah-langkah

1. Index.html

Hasil Tampilan :



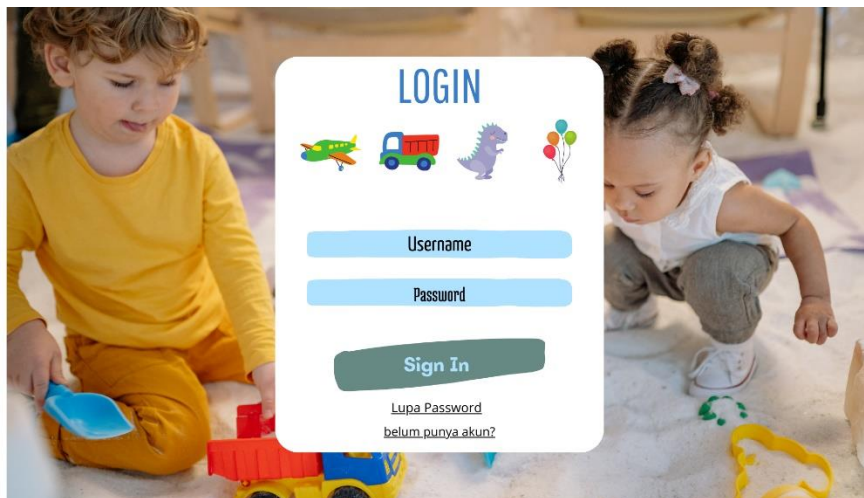
Gambar 1.1 Tampilan Desain Index

Analisa :

Halaman web index dirancang responsif, memastikan tampilan optimal di berbagai perangkat dengan elemen yang disesuaikan untuk pengalaman pengguna yang konsisten. Navigasi yang jelas, dengan menu hierarkis dan tautan yang mudah diakses, memudahkan pengunjung menemukan informasi yang mereka cari. Penggunaan skema warna yang kontras dan tipografi yang konsisten menciptakan estetika yang menarik.

2. Login.html

Hasil Tampilan :



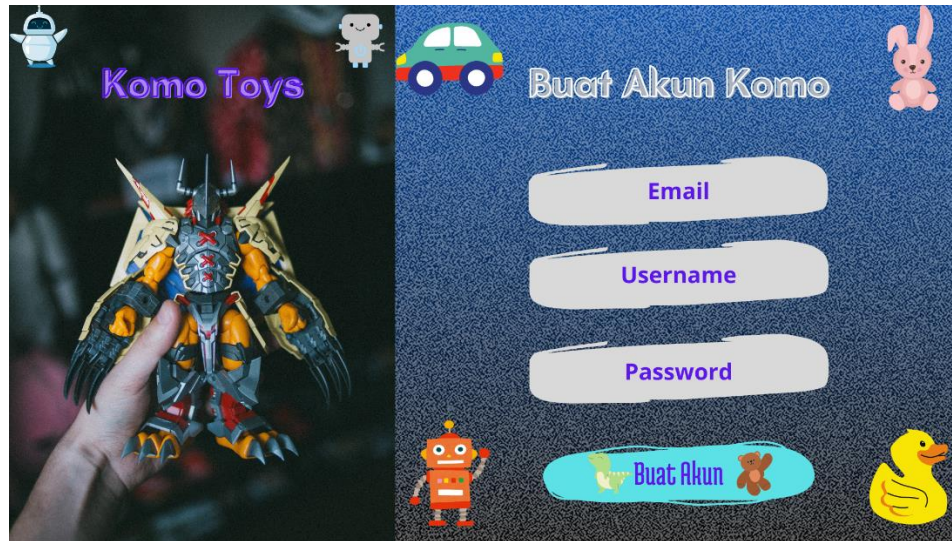
Gambar 1.2 Tampilan Desain Login Akun

Analisa :

Tampilan login website dirancang sederhana dan intuitif, dengan formulir yang jelas untuk memasukkan username dan password, sehingga pengguna dapat dengan mudah melakukan akses. Penggunaan warna yang kontras pada tombol "Login" menarik perhatian, sementara teks instruksi yang jelas membantu pengguna memahami langkah-langkah yang diperlukan. Selain itu, adanya opsi untuk "Lupa Password" dan pendaftaran akun baru meningkatkan fungsionalitas, memberikan kemudahan bagi pengguna baru maupun yang sudah terdaftar.

3. Registrasi

Hasil Tampilan :



Gambar 1.3 Tampilan Buat Akun

Analisa :

Desain halaman pendaftaran harus sederhana dan jelas untuk memudahkan pengguna memahami langkah-langkah yang diperlukan. Tata letak responsif dan intuitif dapat meningkatkan kenyamanan serta mengurangi kesalahan saat mengisi formulir. Menyertakan elemen kepercayaan, seperti ikon keamanan, akan meningkatkan rasa aman pengguna saat membuat akun baru