

nett\_sales

346,96 M

nett\_profit

52,03 M

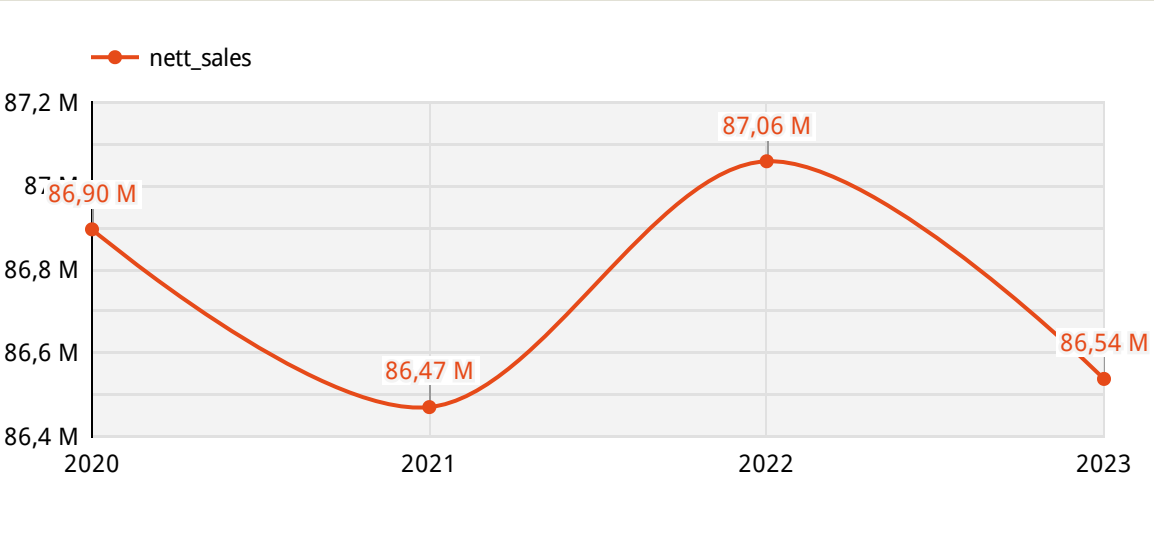
rating\_cabang

4,448

rating\_transaksi

4,00

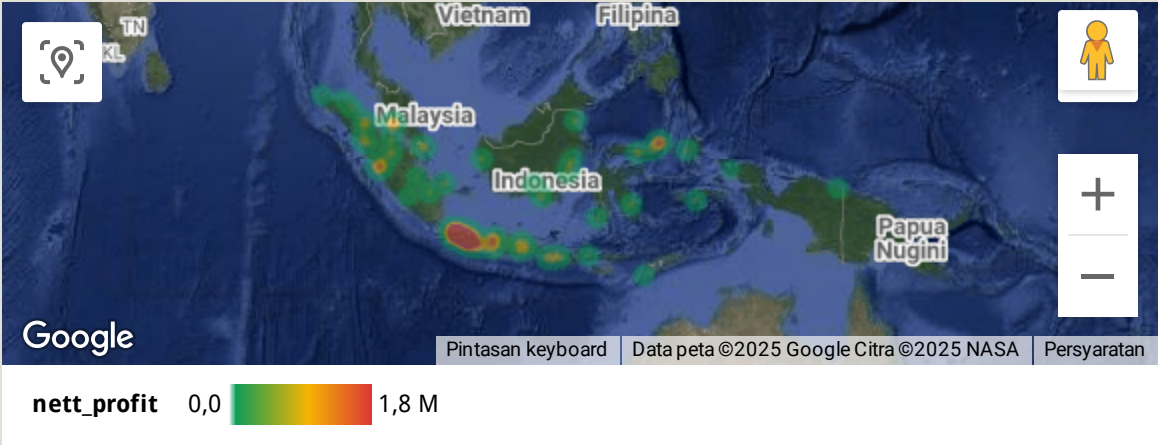
Perbandingan Pendapatan Kimia Farma dari tahun ke tahun



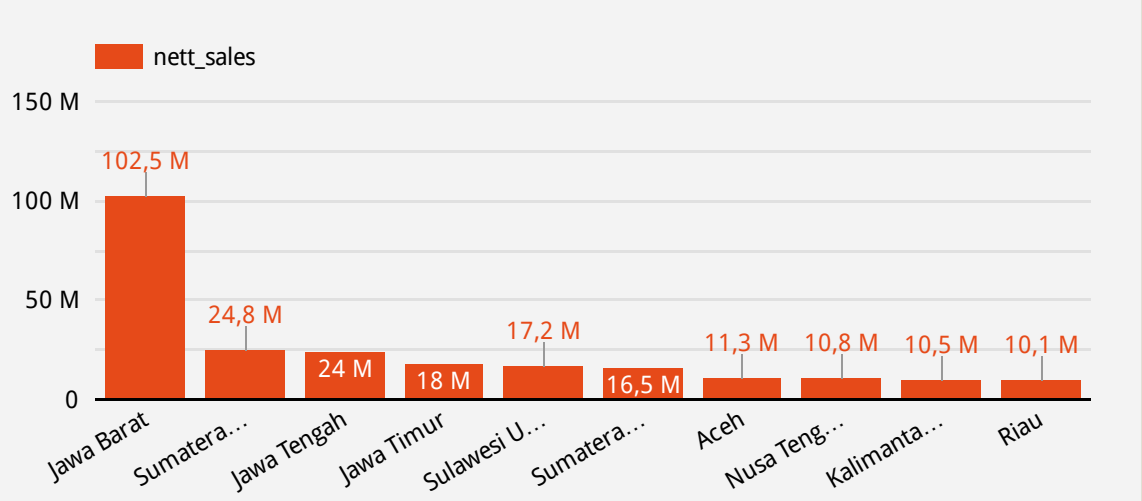
Top 5 Cabang Dengan Rating Tertinggi, namun Rating Transaksi Terendah

	branch_id	branch_name	kota	rating_cabang	rating_transaksi
1.	49520	Kimia Farma - Apotek	Subang	4,4	3
2.	31935	Kimia Farma - Apotek	Tangerang	4,4	3
3.	61344	Kimia Farma - Apotek	Padang	4,7	3
4.	66525	Kimia Farma - Apotek	Sibolga	4,7	3
5.	79972	Kimia Farma - Apotek	Mataram	4,7	3
6.	80557	Kimia Farma - Apotek	Pariaman	4	3

Total Profit Provinsi



Top 10 Total Transaksi Cabang Provinsi



Top 10 Nett Sales Cabang Provinsi

