

# **SISTEM MANAJEMEN PENJUALAN DAN BISNIS INTELJEN**

**WAHANA SATRIA**



## **MANUAL BOOK**

## **BAB I**

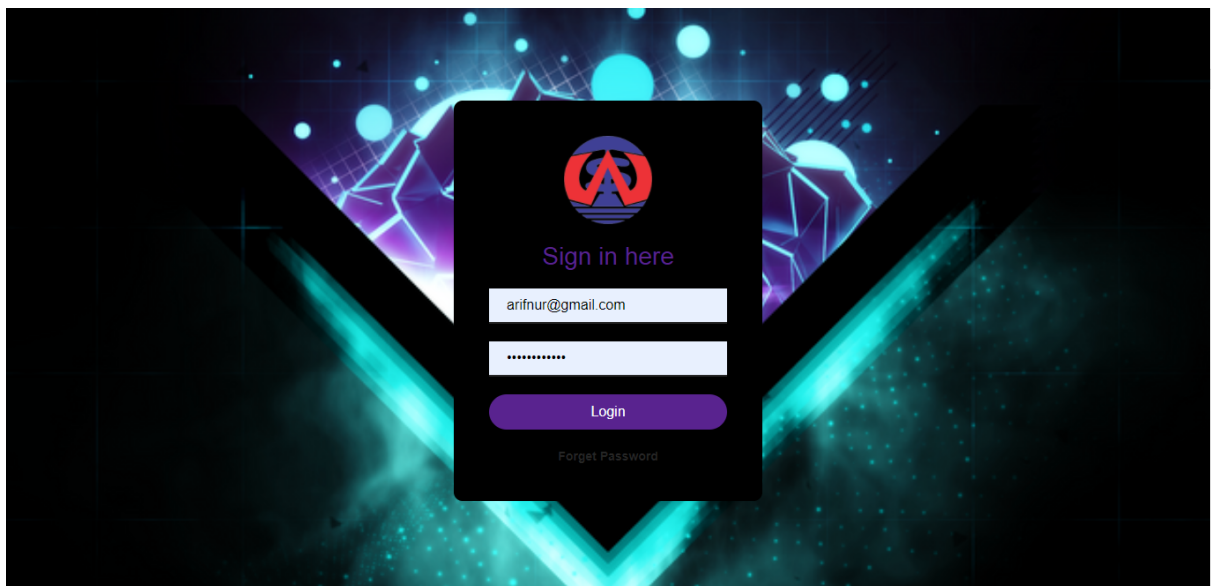
### **Pendahuluan**

#### **A. Tampilan Antar Muka**

Tampilan antar muka merupakan pengenalan fitur menu dan sub menu aplikasi sebagai sarana memudahkan penggunaan. Tampilan antarmuka disajikan dalam dua uraian singkat berupa : Halaman Muka dan Halaman Pengelolaan Data.

#### **B. Halaman Muka (Front End)**

Halaman Muka adalah tampilan halaman depan sebagai bentuk visualisasi informasi kepada publik mengenai hal hal terkait di wilayah administrasi pengguna aplikasi. Penjelasan lainnya dibahas lebih mendalam pada bab bab berikutnya.



### C. Halaman Pengelolaan Data (Back End)

Data Master Manager adalah halaman belakang berisikan konfigurasi portal wilayah yang bisa diakses sesuai dengan level otoritas yang diberikan. Level otorisasi yang dimaksud dalam aplikasi ini adalah Administrator dan Pengolah data.

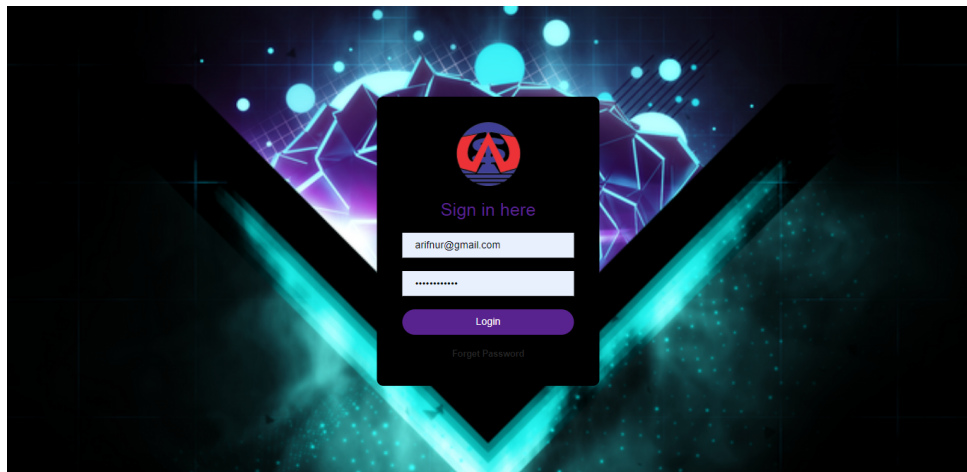


## BAB II

### Login Aplikasi

#### A. Login Aplikasi

Untuk masuk kedalam aplikasi POS Wahana, lakukan Login pada panel login <http://app.abata-printing.com/> seperti pada gambar dibawah ini.



#### B. Dashboard Aplikasi

Tampilan utama dashboard aplikasi setelah login.



Note :

1. Untuk Login Aplikasi bisa di akses di <http://app.abata-printing.com/>
2. Untuk username dan passwd bisa melakukan koordinasi ke team IT.

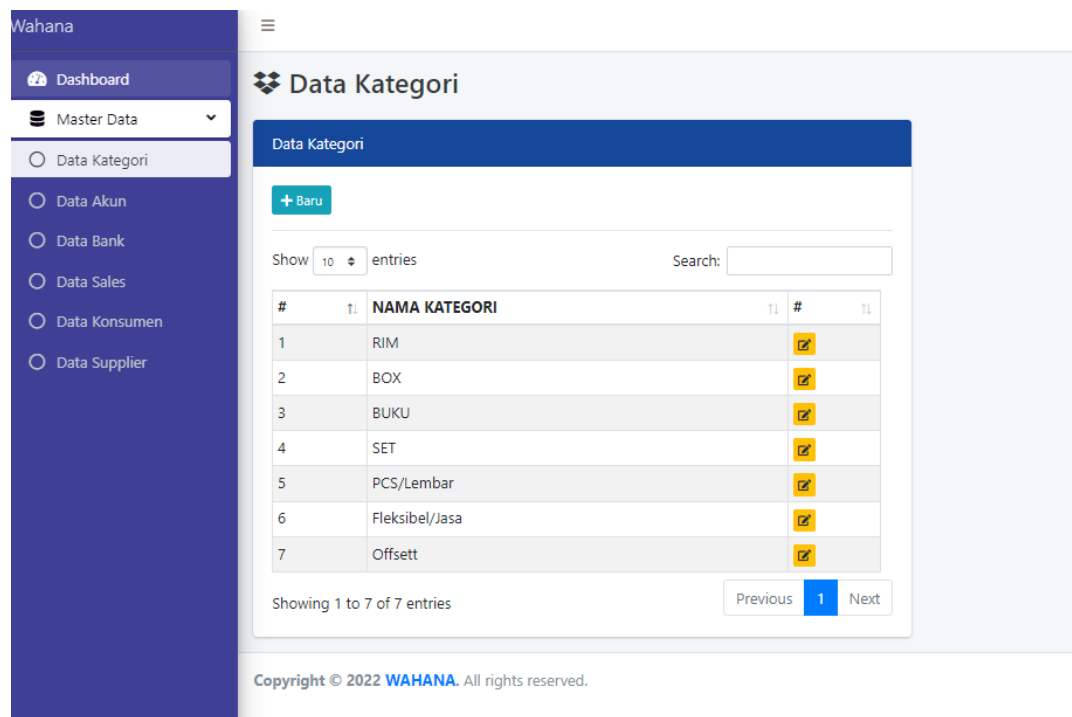
## BAB III

### Pengisian Aplikasi

#### A. Data Kategori

Sub menu data katerogi adalah data yang menampilkan produk keseluruhan dari wahana, dimana apabila kita menginputkan produk baru, bisa melalui

1. Sub menu ini dengan cara Klik data kategori kemudian Klik baru :



Wahana

Dashboard

Master Data

Data Kategori

Data Akun

Data Bank

Data Sales

Data Konsumen

Data Supplier

### Data Kategori

+ Baru

Show 10 entries Search:

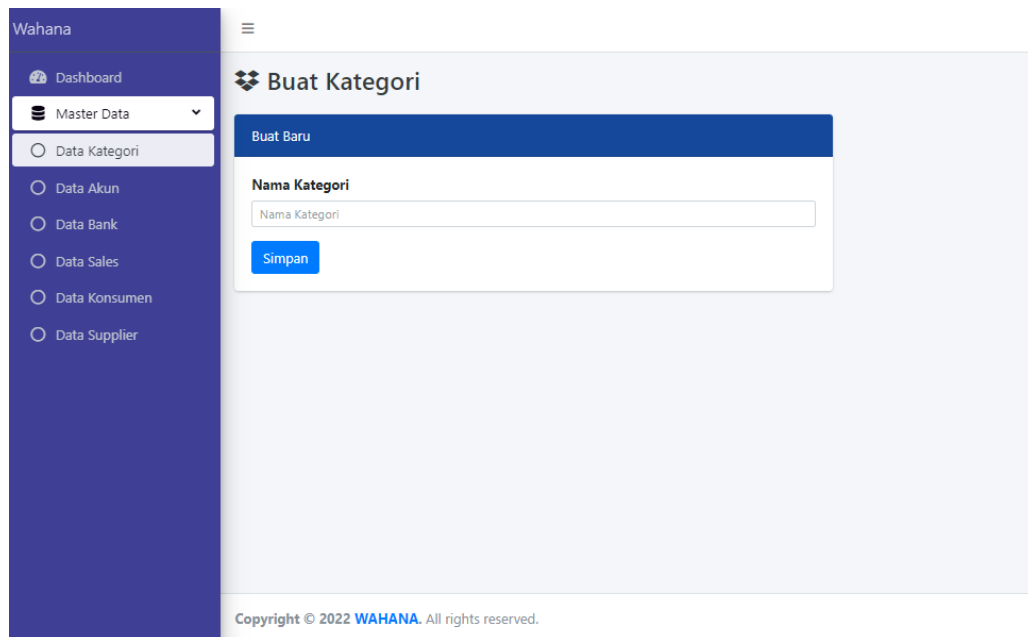
#	TI	NAMA KATEGORI	TI	#
1		RIM		
2		BOX		
3		BUKU		
4		SET		
5		PCS/Lembar		
6		Fleksibel/Jasa		
7		Offset		

Showing 1 to 7 of 7 entries

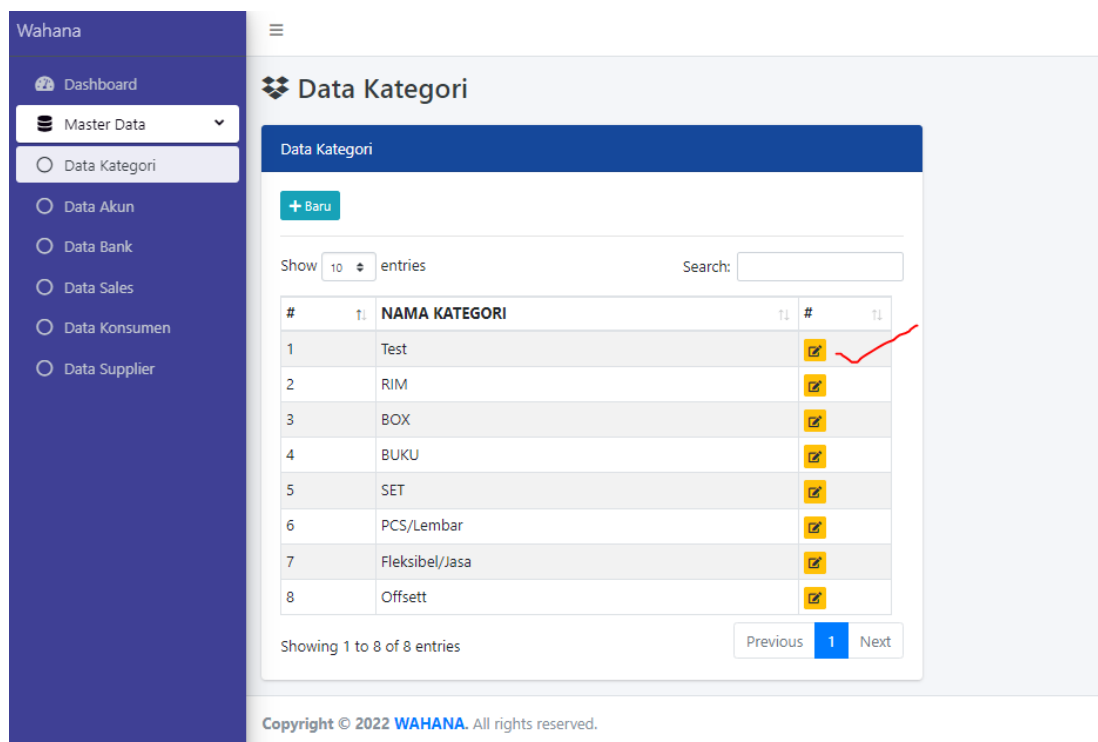
Previous 1 Next

Copyright © 2022 WAHANA. All rights reserved.

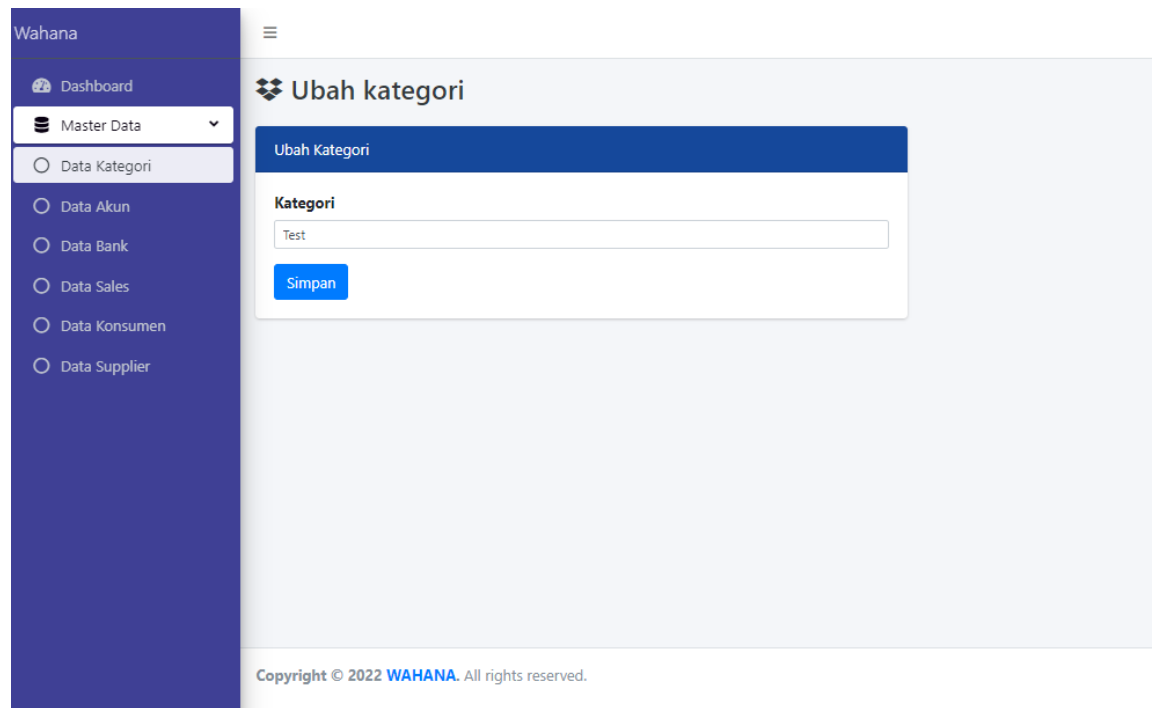
2. Maka Akan tampilan input kategori baru



3. Bila Sudah Selesai kita klik simpan untuk menambahkan produk baru.
4. Untuk Meng edit atau meng hapus kita klik icon dengan warna kuning



5. Maka kita akan bisa mengubah Kategori Produknya



## B. Data Akun

Sub Menu Data Akun adalah menejemen akun akun yang yang pemetaan laba rugi, neraca dan untuk membuat buku besar.

Wahana

Dashboard

Master Data

Data Kategori

Data Akun

Data Bank

Data Sales

Data Konsumen

Data Supplier

Assalamualaikum, ARIF NUR ROHMAN

### ✓ Data Akun

Data Akun

+ Baru

Show 10 entries

Search:

#	TI	NO. AKUN	TI	NAMA AKUN	TI	KETERANGAN	TI	HEADER	TI	TIPE	TI	STATUS	TI	#	TI
1		10000		ASSETS				Y		ASSETS		Aktif			
2		11000		CURRENT ASSETS				Y		ASSETS		Aktif			
3		11100		CASH & BANK				Y		ASSETS		Aktif			
4		11111		KAS BESAR				N		ASSETS		Aktif			
5		11112		KAS KECIL				N		ASSETS		Aktif			
6		11113		KAS F&B				N		ASSETS		Aktif			
7		11121		BANK MANDIRI				N		ASSETS		Aktif			
8		11122		BANK MANDIRI 2				N		ASSETS		Aktif			
9		11123		BANK BNI				N		ASSETS		Aktif			
10		11124		BANK BCA				N		ASSETS		Aktif			

Showing 1 to 10 of 122 entries

Previous 1 2 3 4 5 ... 13 Next

1. Untuk meng inputkan teransaksi, kas atau yang lain kita bisa klik menu baru

✓ Data Akun

Data Akun

+ Baru

Show 10 entries

Search:

#	NO. AKUN	NAMA AKUN	KETERANGAN	HEADER	TIPE	STATUS	#
1	10000	ASSETS		Y	ASSETS	Aktif	
2	11000	CURRENT ASSETS		Y	ASSETS	Aktif	
3	11100	CASH & BANK		Y	ASSETS	Aktif	
4	11111	KAS BESAR		N	ASSETS	Aktif	
5	11112	KAS KECIL		N	ASSETS	Aktif	

2. Kemudian kita isikan sesuai dengan kebutuhan

Wahana

Dashboard

Master Data

Data Kategori

Data Akun

Data Bank

Data Sales

Data Konsumen

Data Supplier

✓ Buat Akun

Buat Baru

No Akun

AKN011800125

Nama Akun

Nama Akun...

Keterangan

Keterangan ...

Tipe Akun

Kredit/Debet...

Is Header

N

Induk Akun:

ASSETS

Status Akun

Aktif

Simpan

Copyright © 2022 WAHANA. All rights reserved.

3. Setelah selesai kita klik simpan

4. Untuk Mengedit kita klik icon

Wahana

Dashboard

Master Data

Data Kategori

Data Akun

Data Bank

Data Sales

Data Konsumen

Data Supplier

✓ Data Akun

Data Akun

+ Baru

Show 10 entries

Search:

#	NO. AKUN	NAMA AKUN	KETERANGAN	HEADER	TIPE	STATUS	#
1	10000	ASSETS		Y	ASSETS	Aktif	
2	11000	CURRENT ASSETS		Y	ASSETS	Aktif	
3	11100	CASH & BANK		Y	ASSETS	Aktif	
4	11111	KAS BESAR		N	ASSETS	Aktif	
5	11112	KAS KECIL		N	ASSETS	Aktif	
6	11113	KAS F&B		N	ASSETS	Aktif	
7	11121	BANK MANDIRI		N	ASSETS	Aktif	
8	11122	BANK MANDIRI 2		N	ASSETS	Aktif	
9	11123	BANK BNI		N	ASSETS	Aktif	
10	11124	BANK BCA		N	ASSETS	Aktif	

Showing 1 to 10 of 122 entries

Previous 1 2 3 4 5 ... 13 Next

Copyright © 2022 WAHANA. All rights reserved.

Version 1.0.0

5. Setelah itu kita rubah mana yg perlu kita edit, kemudian klik simpan.



Wahana

Dashboard

Master Data

Data Kategori

Data Akun

Data Bank

Data Sales

Data Konsumen

Data Supplier

Ubah Akun

Ubah Akun

No Akun

10000

Nama Akun

ASSETS

Keterangan

Keterangan ...

Tipe

Kredit/Debet...

Induk Akun:

ASSETS

Status Akun

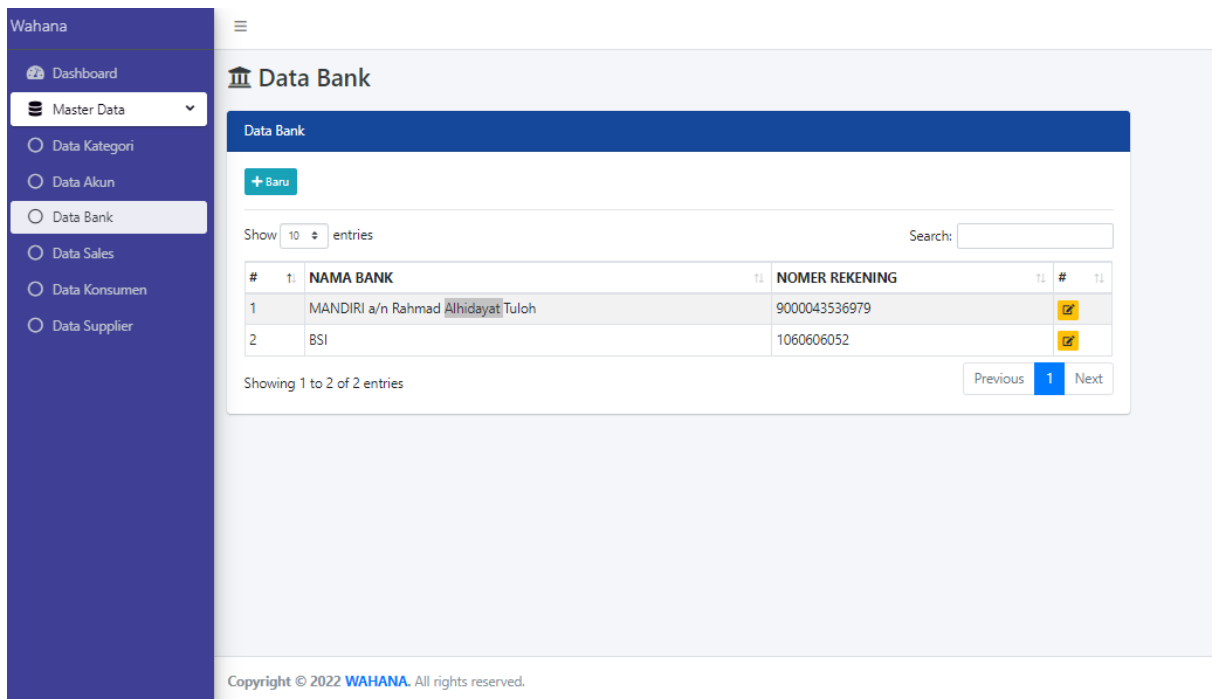
Aktif

Simpan

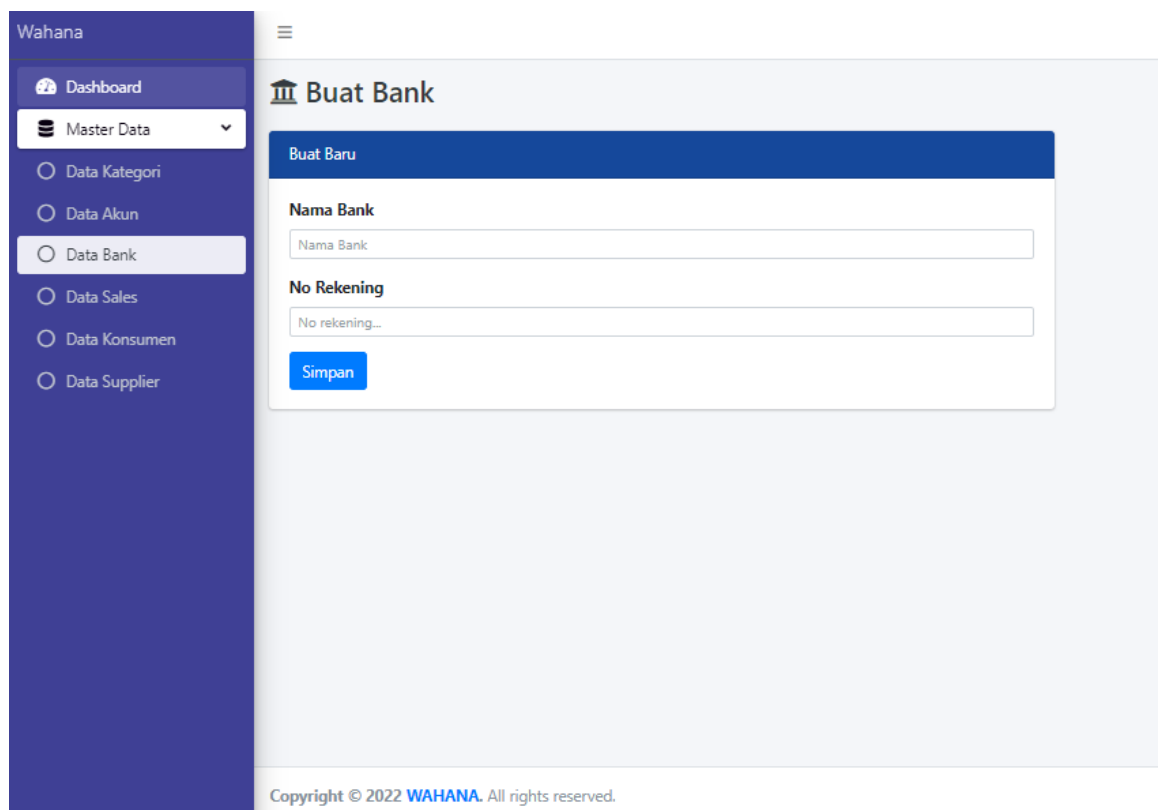
Copyright © 2022 WAHANA. All rights reserved.

### C. Data Bank

Sub menu Data Bank berisi mengenai data dan nomer rekening bank dari supplier atau yang lain.



1. Untuk menambahkan data nama bank dan nomer rekening kita klik baru, dan isikan sesuai dengan kebutuhan, lalu klik simpan.



2. Untuk Meng Edit , dan memperbarui data kita klik icon warna kuning

Wahana

Dashboard

Master Data

Data Kategori

Data Akun

Data Bank

Data Sales

Data Konsumen

Data Supplier

### Data Bank

+ Baru

Show 10 entries Search:

#	1:	NAMA BANK	1:	NOMER REKENING	1:	#	1:
1		MANDIRI a/n Rahmad Alhidayat Tuloh		9000043536979			
2		BSI		1060606052			

Showing 1 to 2 of 2 entries

Previous 1 Next

Copyright © 2022 WAHANA. All rights reserved.

3. Kemudian kita ubah datanya dan sesuaikan dengan yang paling update kemudian kita klik simpan

Wahana

Dashboard

Master Data

Data Kategori

Data Akun

Data Bank

Data Sales

Data Konsumen

Data Supplier

### Ubah Bank

Nama Bank

MANDIRI a/n Rahmad Alhidayat Tuloh

No Rekening

9000043536979

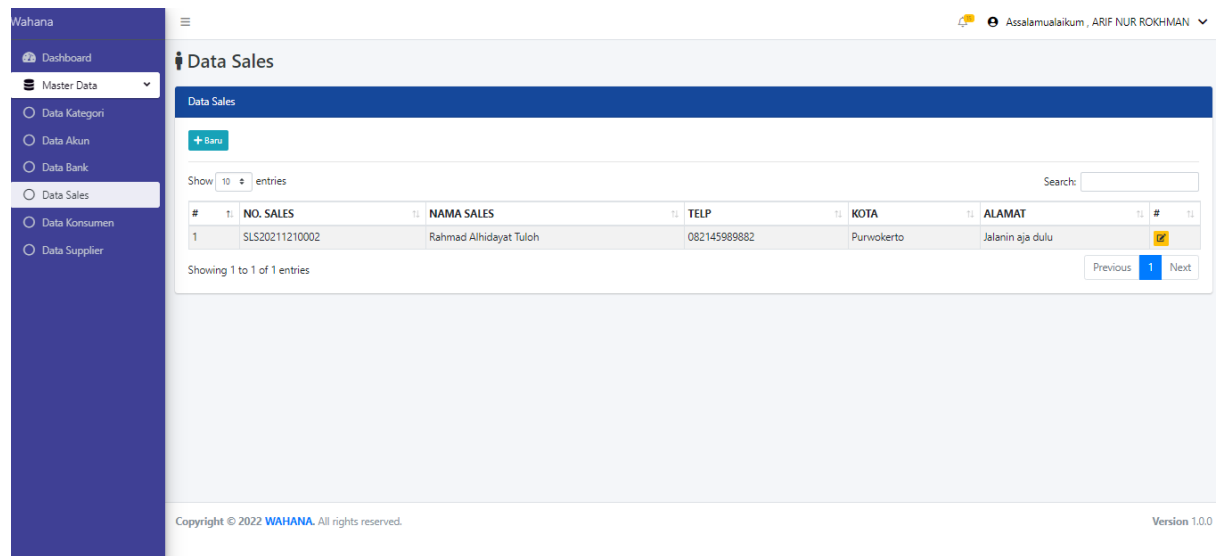
Simpan

Copyright © 2022 WAHANA. All rights reserved.

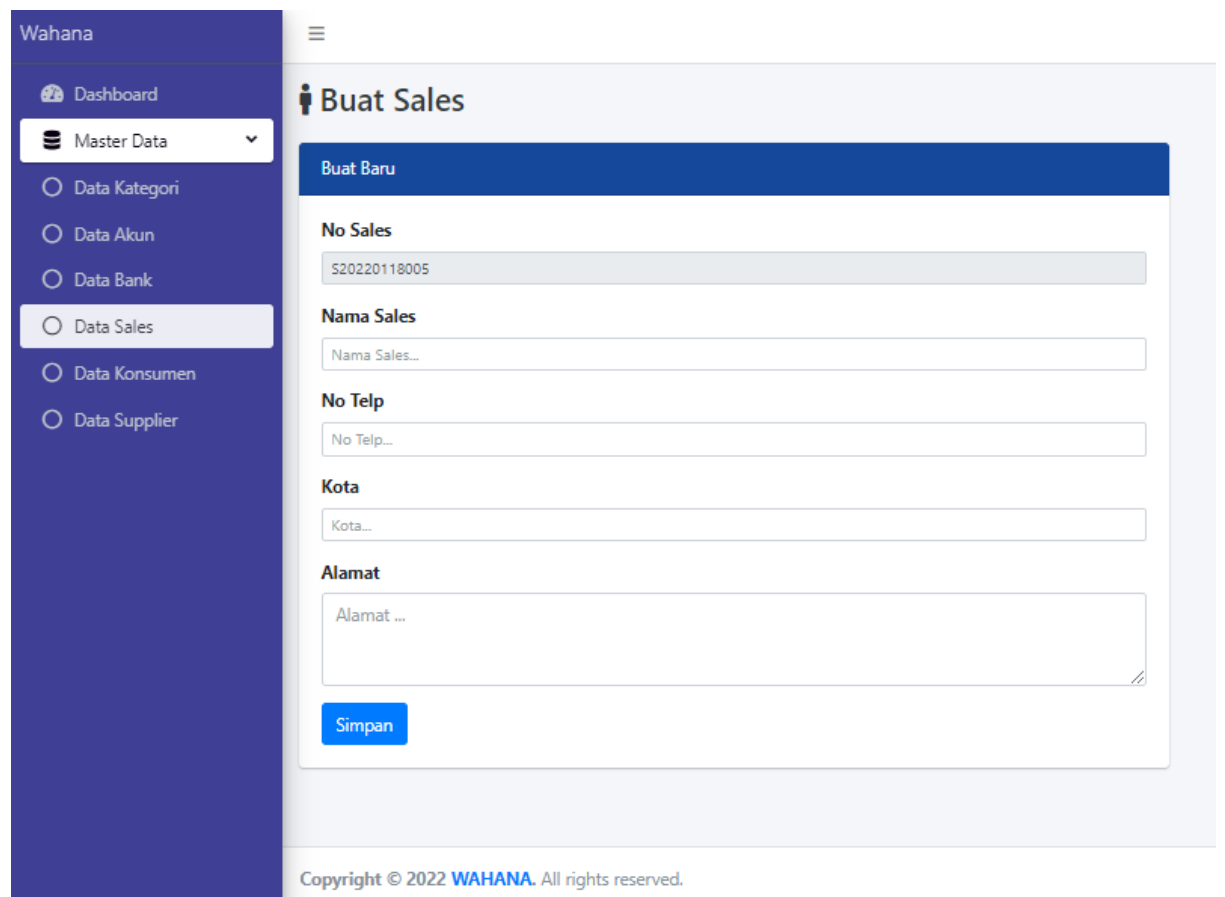
## D. Data Sales

Sub Menu Data Sales berisi data sales wahana secara lengkap.

1. Untuk menambahkan sales kita klik menu baru



2. Kemudian kita isi dengan lengkap data salesnya



3. Setelah selesai kita klik simpan

4. Untuk meng edit data sales kita klik icon warna kuning

Wahana

Dashboard

Master Data

- Data Kategori
- Data Akun
- Data Bank
- Data Sales**
- Data Konsumen
- Data Supplier

Data Sales

+ Baru

Show 10 entries

#	1:	NO. SALES	1:	NAMA SALES	1:	TELP	1:	KOTA	1:	ALAMAT	1:	#
1		SLS20211210002		Rahmad Alhidayat Tuloh		082145989882		Purwokerto		Jalanin aja dulu		

Showing 1 to 1 of 1 entries

Previous 1 Next

5. Kemudian kita ubah sesuai dengan data terbaru

Wahana

Dashboard

Master Data

- Data Kategori
- Data Akun
- Data Bank
- Data Sales**
- Data Konsumen
- Data Supplier

Ubah Sales

Ubah Sales

No Sales

SLS20211210002

Nama Sales

Rahmad Alhidayat Tuloh

No Telp

082145989882

Kota

Purwokerto

Alamat

Jalanin aja dulu

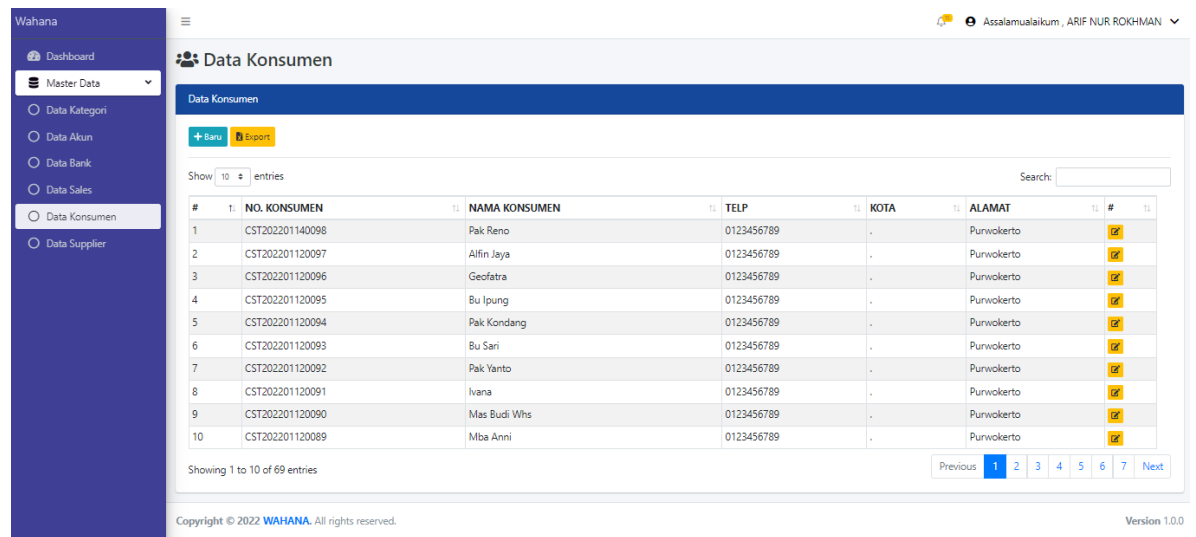
Simpan

Copyright © 2022 WAHANA. All rights reserved.

## E. Data Konsumen

Sub menu Data Konsumen berisi mengenai informasi dari data data konsumen yang telah ter input di system dan data ini berupa data nama, nomer telfon serta alamat.

### 1. Data Konsumen



The screenshot displays the 'Data Konsumen' section of the Wahana application. On the left is a sidebar with navigation options: Dashboard, Master Data (selected), Data Kategori, Data Akun, Data Bank, Data Sales, Data Konsumen (highlighted), and Data Supplier. The main area shows a table of consumer data with columns for ID, NO. KONSUMEN, NAMA KONSUMEN, TELP, KOTA, ALAMAT, and a status icon. The table contains 10 entries, all with the same phone number (0123456789) and address (Purwokerto). Above the table are buttons for '+ Baru' and 'Export', and a search bar. Below the table, it indicates 'Showing 1 to 10 of 69 entries' and a pagination control with buttons for Previous, 1 (selected), 2, 3, 4, 5, 6, 7, and Next. The footer shows 'Copyright © 2022 WAHANA. All rights reserved.' and 'Version 1.0.0'.

#	TI	NO. KONSUMEN	TI	NAMA KONSUMEN	TI	TELP	TI	KOTA	TI	ALAMAT	TI	#	TI
1		CST202201140098		Pak Reno		0123456789		-		Purwokerto			
2		CST202201120097		Alfin Jaya		0123456789		-		Purwokerto			
3		CST202201120096		Geofatra		0123456789		-		Purwokerto			
4		CST202201120095		Bu Ipung		0123456789		-		Purwokerto			
5		CST202201120094		Pak Kondang		0123456789		-		Purwokerto			
6		CST202201120093		Bu Sari		0123456789		-		Purwokerto			
7		CST202201120092		Pak Yanto		0123456789		-		Purwokerto			
8		CST202201120091		Ivana		0123456789		-		Purwokerto			
9		CST202201120090		Mas Budi Whs		0123456789		-		Purwokerto			
10		CST202201120089		Mba Anni		0123456789		-		Purwokerto			

2. Untuk menambahkan konsumen kita klik baru, dan kita isi sesuai dengan yang diberikan oleh konsumen

Wahana

- Dashboard
- Master Data
  - Data Kategori
  - Data Akun
  - Data Bank
  - Data Sales
  - Data Konsumen**
  - Data Supplier

### Buat Baru

**No Konsumen**

C202201180099

**Nama Konsumen**

Nama Konsumen...

**No Telp**

No Telp...

**Kota**

Kota...

**Alamat**

Alamat ...

**Tgl Join**

hh/bb/yyyy

**Segmentasi**

Retail

**Status Member**

Member

**Simpan**

Copyright © 2022 WAHANA. All rights reserved.

- Setelah data sudah lengkap, kemudian kita klik simpan.
- Untuk meng edit data konsumen atau melakukan update kita klik icon berwarna kuning.

Wahana


- Dashboard
- Master Data
  - Data Kategori
  - Data Akun
  - Data Bank
  - Data Sales
  - Data Konsumen**
  - Data Supplier

### Data Konsumen

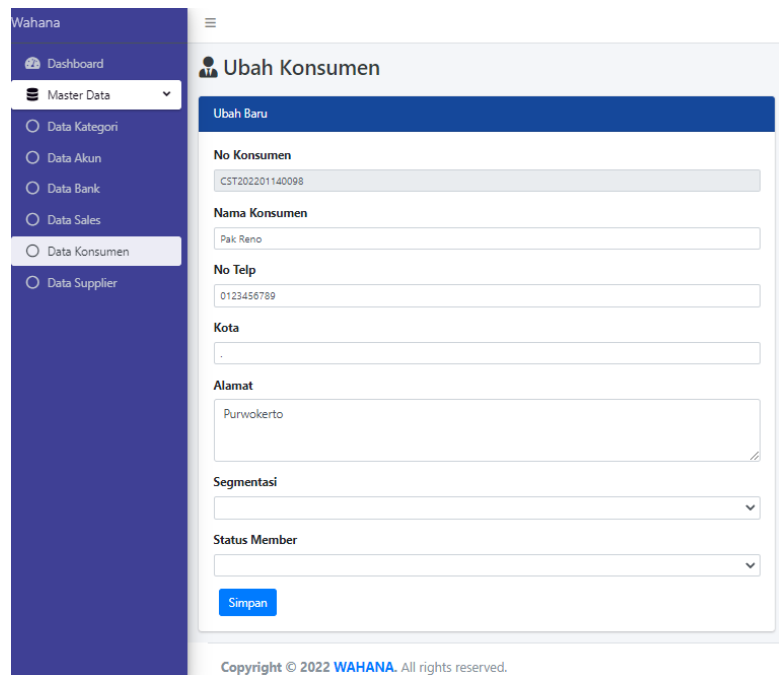
+ Baru Export

Show 10 entries

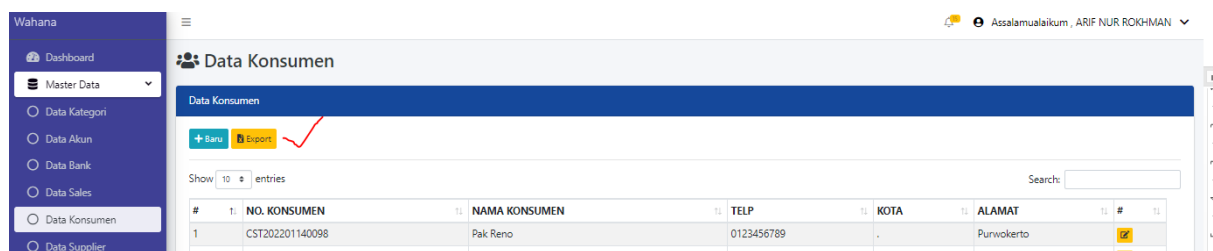
Search:

#	NO. KONSUMEN	NAMA KONSUMEN	TELP	KOTA	ALAMAT	#
1	CST202201140098	Pak Reno	0123456789	-	Purwokerto	
2	CST202201120097	Alfin Jaya	0123456789	-	Purwokerto	
3	CST202201120096	Geofatra	0123456789	-	Purwokerto	

- Kemudian kita klik simpan.

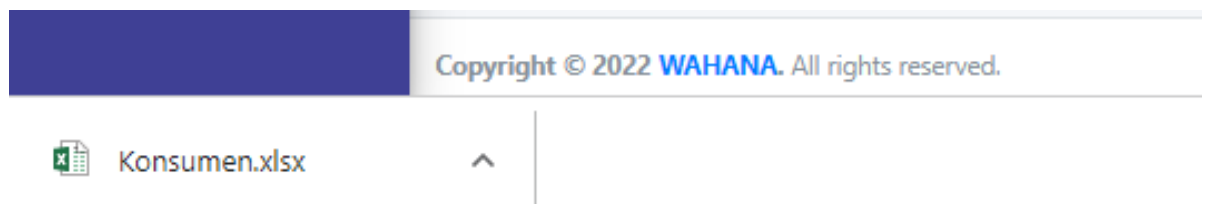


6. Menu Export digunakan untuk meng export seluruh data konsumen ke dalam format excel.



#	NO. KONSUMEN	NAMA KONSUMEN	TELP	KOTA	ALAMAT	#
1	CST202201140098	Pak Reno	0123456789	.	Purwokerto	

7. Maka otomatis akan di unduh ke file excel dengna format xlsx.



## F. Data Supplier

Sub Menu Data Supplier berisi tentang informasi data mengenai supplier bahan bahan cetakan.

1. Tampilan Data Supplier



Wahana

Dashboard

Master Data

- Data Kategori
- Data Akun
- Data Bank
- Data Sales
- Data Konsumen
- Data Supplier**

Data Supplier

+ Baru + Export

Show 10 entries

#	NO. SUPPLIER	NAMA SUPPLIER	TELP	KOTA	STATUS	#
1	SPL20211206009	Beta Sonde	08784579	Kembaran	NonAktif	✕
2	SPL20211206008	Tayo	.	Kroya	NonAktif	✕
3	SPL20211206007	Rahmad	082145989882	Cilacap	Aktif	✕
4	SPL20211206006	Test 6	082123232	Banjar	Aktif	✕
5	SPL20211206005	Test 5	089962738343	Purwokerto	Aktif	✕
6	SPL20211206004	Test 4	082145989882	Purwokerto	Aktif	✕
7	SPL20211206003	Test 3	082145989882	Purbalingga	Aktif	✕
8	SPL20211206002	Test 2	08112785670	Purwokerto	Aktif	✕
9	SPL20211206001	Test 1	082145989882	Cilacap	Aktif	✕

Showing 1 to 9 of 9 entries

Previous 1 Next

Copyright © 2022 WAHANA. All rights reserved.

Version 1.0.0

- Untuk menambahkan Supplier baru kita klik baru, kemudian kita isi sesuai kebutuhan.

Wahana

Dashboard

Master Data

- Data Kategori
- Data Akun
- Data Bank
- Data Sales
- Data Konsumen
- Data Supplier**

Buat Supplier

Buat Baru

No Supplier

SP202201180011

Nama Supplier

Nama Supplier...

No Telp

No Telp...

Kota

Kota...

Alamat

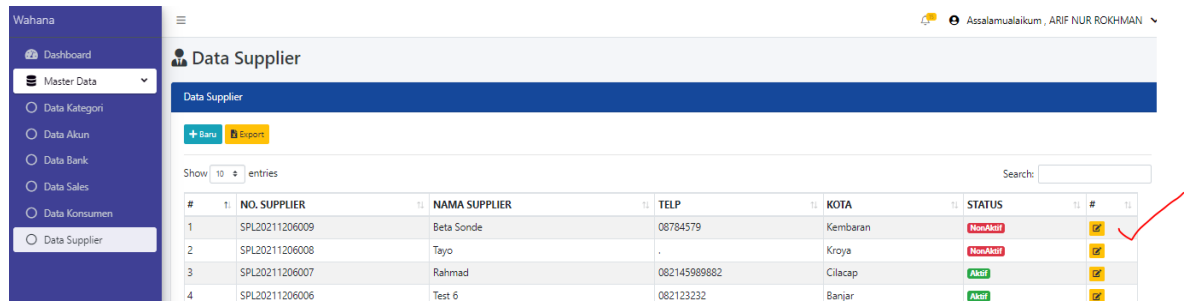
Alamat ...

Simpan

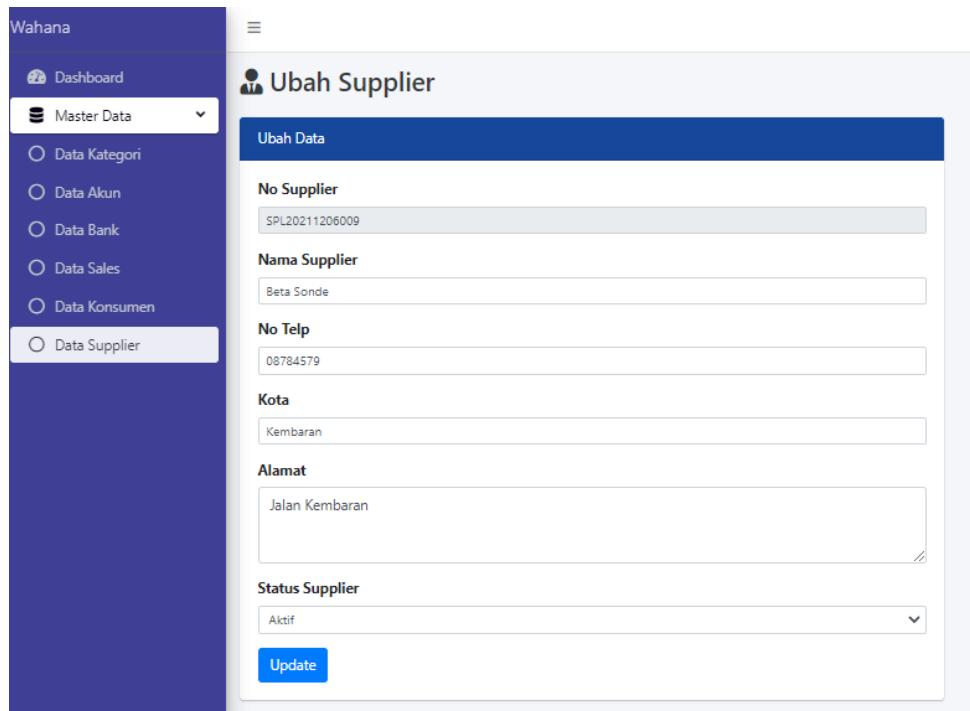
Copyright © 2022 WAHANA. All rights reserved.

- Setelah selesai kita klik simpan.

- Untuk mengedit/mengupdate data supplier kita klik icon warna kuning.

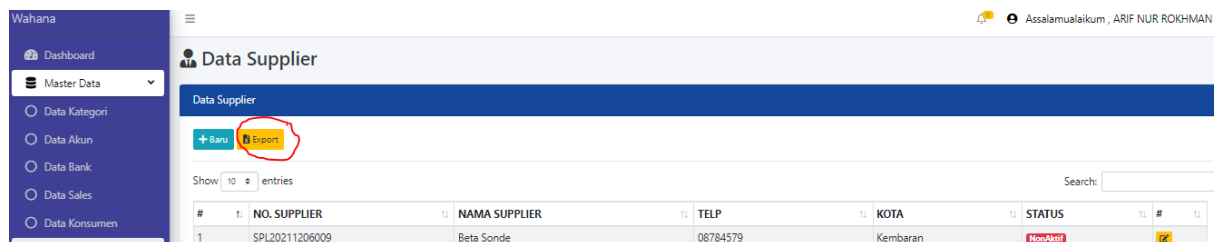


5. Kemudian kita lakukan update sesuai dengan kebutuhan




6. Setelah selesai kita klik update.

7. Untuk meng export kita klik icon export



8. Maka otomatis akan langsung di download



## G. Data Barang

Sub Menu Data Barang berisi informasi aset barang yang di stok di wahana

### 1. Tampilan Data Barang

Wahana

Assalamualaikum, ALFIN ROHMANUL KHAQI

Master Data

- Data Kategori
- Data Bank
- Data Sales
- Data Konsumen
- Data Supplier
- Data Barang**
- Penjualan
- Bank/Kas
- Laporan

Data Item

+ Baru    Export

Show 10 entries    Search

#	NO. ITEM	NAMA ITEM	KATEGORI	SATUAN	STATUS	#
1	37	Kertas	PCS/Lembar	RIM	Aktif	1
2	36	PIN	PCS/Lembar	RIM	Aktif	1
3	35	BANNER	PCS/Lembar	PCS	Aktif	1
4	34	RAPORT	PCS/Lembar	RIM	Aktif	1
5	33	UNDANGAN	RIM	RIM	Aktif	1
6	32	TIKET	-- Pilih --	Pcs	Aktif	1
7	31	STICKER	-- Pilih --	RIM	Aktif	1
8	30	STEMPEL	-- Pilih --	RIM	Aktif	1
9	29	POSTER	-- Pilih --	RIM	Aktif	1
10	28	PLAT	-- Pilih --	RIM	Aktif	1

Showing 1 to 10 of 36 entries

Previous 1 2 3 4 Next

Copyright © 2022 WAHANA. All rights reserved.    Version 1.0.0

- Untuk menambahkan Data Barang baru kita klik baru, kemudian kita isi sesuai kebutuhan.

Wahana

Dashboard

Master Data

- Data Kategori
- Data Bank
- Data Sales
- Data Konsumen
- Data Supplier
- Data Barang
- Penjualan
- Bank/Kas
- Laporan

### Buat Item

**Buat Baru**

**No Barang**

No.Item

**Nama Barang**

Nama Barang

**Kategori Barang**

-- Pilih --

**Satuan Barang**

RIM

**Setting Ukuran**

-- Pilih --

**Harga Jual**

Harga Jual

**Hpp Barang**

Hpp Barang

Simpan

Copyright © 2022 WAHANA. All rights reserved.

3. Setelah selesai kita klik simpan.

4. Untuk mengedit/mengupdate data barang kita klik icon warna kuning.

Wahana

Dashboard

Master Data



- Data Kategori
- Data Bank
- Data Sales
- Data Konsumen
- Data Supplier
- Data Barang

### Data Item

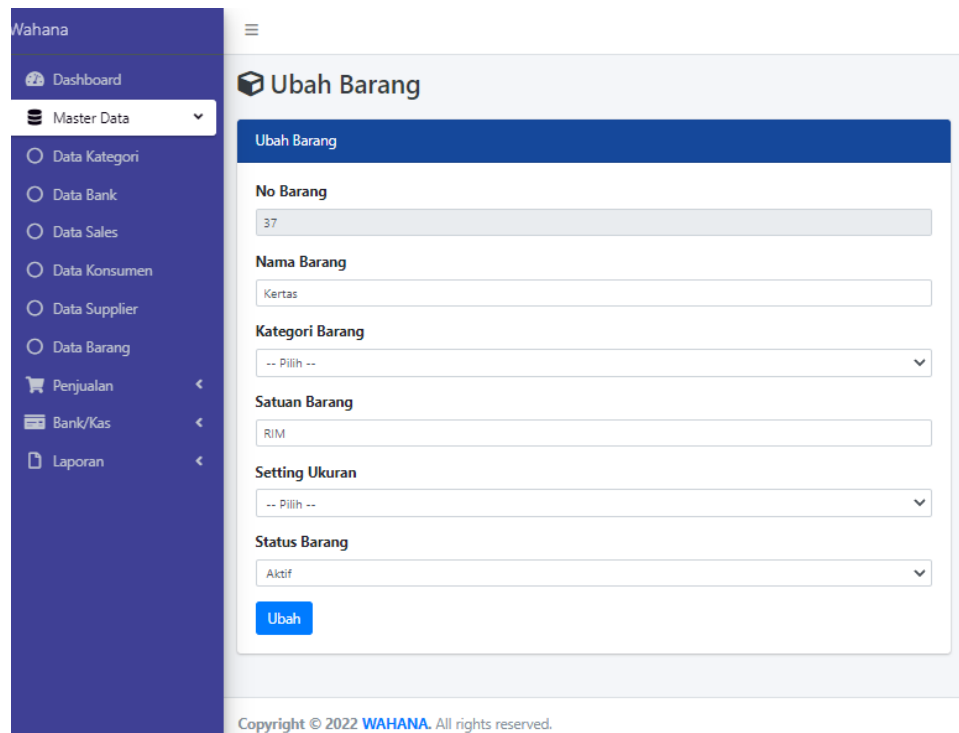
+ Baru + Edit

Show 10 entries

Search:

#	NO. ITEM	NAMA ITEM	KATEGORI	SATUAN	STATUS	#
1	37	Kertas	PCS/Lembar	RIM	Aktif	
2	36	PIN	PCS/Lembar	RIM	Aktif	

5. Kemudian kita lakukan update sesuai dengan kebutuhan



Wahana

Dashboard

Master Data

- Data Kategori
- Data Bank
- Data Sales
- Data Konsumen
- Data Supplier
- Data Barang

Penjualan

Bank/Kas

Laporan

### Ubah Barang

**Ubah Barang**

**No Barang**

37

**Nama Barang**

Kertas

**Kategori Barang**

-- Pilih --

**Satuan Barang**

RIM

**Setting Ukuran**

-- Pilih --

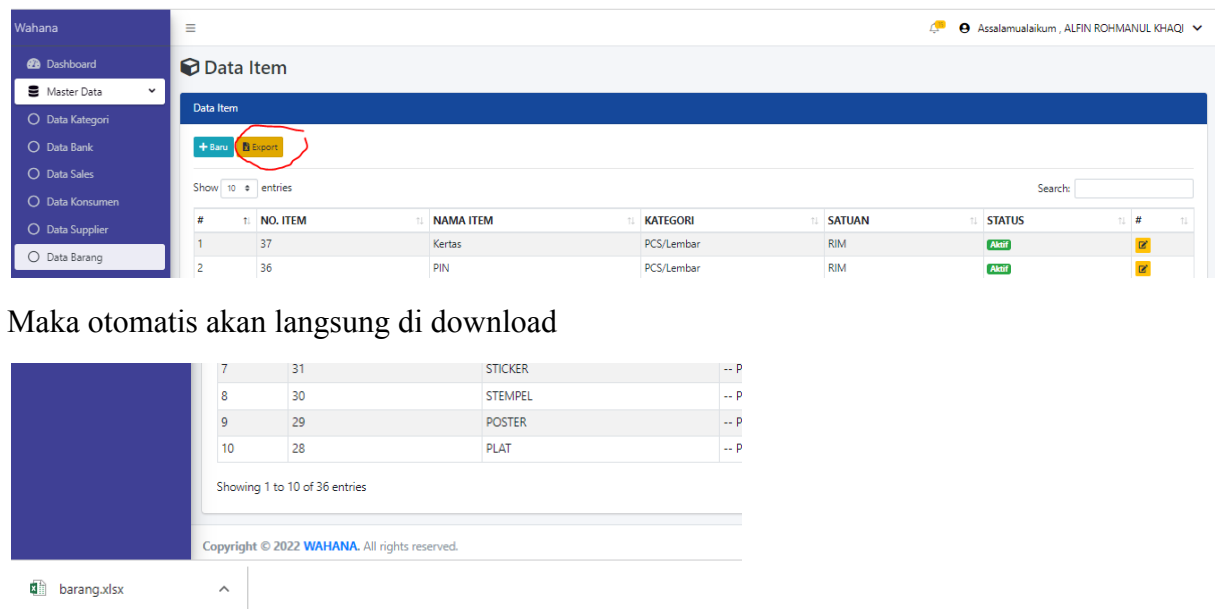
**Status Barang**

Aktif

Ubah

Copyright © 2022 WAHANA. All rights reserved.

- Setelah selesai kita klik update.
- Untuk meng export kita klik icon export



Wahana

Dashboard

Master Data

- Data Kategori
- Data Bank
- Data Sales
- Data Konsumen
- Data Supplier
- Data Barang

### Data Item

+ Baru Export

Show 10 entries

Search:

#	NO. ITEM	NAMA ITEM	KATEGORI	SATUAN	STATUS	#
1	37	Kertas	PCS/Lembar	RIM	Aktif	1
2	36	PIN	PCS/Lembar	RIM	Aktif	2

Showing 1 to 10 of 36 entries

Copyright © 2022 WAHANA. All rights reserved.

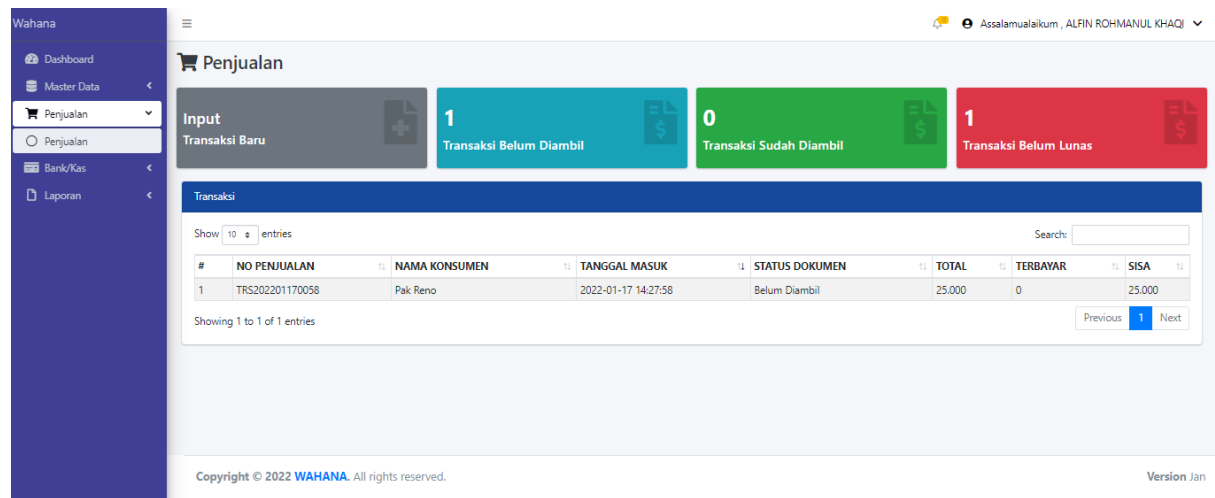
barang.xlsx

## H. Menu Penjualan

Menu Penjualan Berisi item yang dijual diwahana, di menu ini kita bisa meng input item item tersebut.

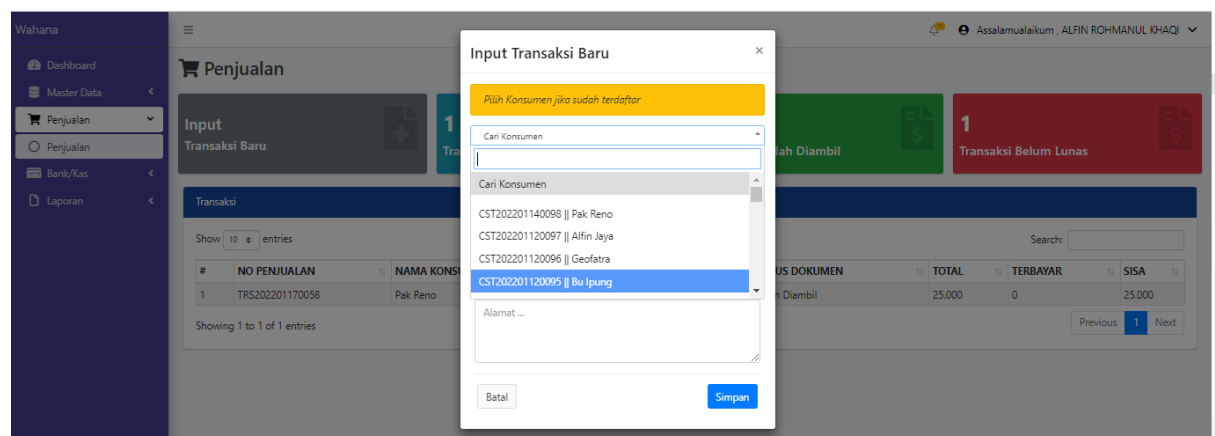
- Tampilan Menu Penjualan Terdapat 4 Sub Menu di sini :
  - Menu Input Transaksi Baru
  - Menu Transaksi Belum Diambil

- c. Menu Transaksi Sudah Diambil
- d. Menu Transaksi Belum Lunas
- e. Fitur Search (Pencarian Data Konsumen)



## 2. Input Transaksi Baru

Menu ini digunakan untuk meng inputkan, nama konsumen nomer hp dan alamat setelah selesai meng input kita simpan data tersebut, dan untuk konsumen yang sudah pernah melakukan transaksi maka datanya sudah tersimpan dan kita bisa melakukan pencarian.



## 3. Transaksi Belum Diambil

Pada menu ini berisi mengenai keterangan konsumen yang belum mengambil cetakan yang sudah jadi, dan keterangan tanggal masuk, hingga status transaksi

sudah lunas/hutang, untuk melihat detail kita juga bisa klik lihat di icon berwarna kuning, maka akan muncul detail transaksi dari konsumen tersebut.

Wahana

Assalamualaikum , ALFIN ROHMANUL KHAQI

Dashboard  
Master Data  
Penjualan  
Bank/Kas  
Laporan

List Belum diambil

List

Show 10 entries

Search:

#	NO PENJUALAN	NAMA KONSUMEN	TANGGAL MASUK	TOTAL	STATUS DOKUMEN	STATUS TRANSAKSI	#
1	TRS202201190059	Pak Reno	2022-01-19 09:25:42	0	Belum Diambil	Belum Dibayar	
2	TRS202201170058	Pak Reno	2022-01-17 14:27:58	25.000	Belum Diambil	Hutang	

Showing 1 to 2 of 2 entries

Previous 1 Next

Wahana

Assalamualaikum , ALFIN ROHMANUL KHAQI

Dashboard  
Master Data  
Penjualan  
Bank/Kas  
Laporan

List Belum diambil

List

Show 10 entries

Search:

#	NO PENJUALAN	NAMA KONSUMEN	TANGGAL MASUK	TOTAL	STATUS DOKUMEN	STATUS TRANSAKSI	#
1	TRS202201190059	Pak Reno	2022-01-19 09:25:42	0	Belum Diambil	Belum Dibayar	
2	TRS202201170058	Pak Reno	2022-01-17 14:27:58	25.000	Belum Diambil	Hutang	

Showing 1 to 2 of 2 entries

Previous 1 Next

Detail Transaksi

Nama Pelanggan: Pak Reno Nomor HP: 0123456789

No	Nama Layanan	Nama File	Panjang	Lebar	Jumlah Cetak(pcs)	Harga Satuan	Total Harga
<p>Batal</p> <p>Proses Pembayaran</p>							

a. Detail Transaksi , berisi mengenai detail transaksi dan konfirmasi pengambilan.

Wahana

Assalamualaikum , ALFIN ROHMANUL KHAQI

Dashboard  
Master Data  
Penjualan  
Bank/Kas  
Laporan

List Belum diambil

List

Show 10 entries

Search:

#	NO PENJUALAN	NAMA KONSUMEN	TANGGAL MASUK	TOTAL	STATUS DOKUMEN	STATUS TRANSAKSI	#
1	TRS202201190059	Pak Reno	2022-01-19 09:25:42	0	Belum Diambil	Belum Dibayar	
2	TRS202201170058	Pak Reno	2022-01-17 14:27:58	25.000	Belum Diambil	Hutang	

Showing 1 to 2 of 2 entries

Previous 1 Next

Detail Transaksi

Nama Pelanggan: Pak Reno Nomor HP: 0123456789

No	Nama Layanan	Nama File	Panjang	Lebar	Jumlah Cetak(pcs)	Harga Satuan	Total Harga
<p>Batal</p> <p>Proses Pembayaran</p>							

b. Konfirmasi pengambilan, ketika dklik maka statusnya akan selesai di ambil

Wahana

Dashboard  
Master Data  
Penjualan  
Bank/Kas  
Laporan

Kembali

Data Pelanggan

Nama Pelanggan: Pak Rano Nomor HP: 0123456789 Status Transaksi: Belum Diambil

Keterangan: Keterangan...

Form Pembayaran

Total Biaya: 25.000 Diskon: 0 Terbayar: 0

Total Semua: 25.000 PPN: 0 PPH: 0

Diskon: 0 Rp %

PPN: PPN(%) 0

PPH: PPH(%) 0

Subtotal: 25.000

Jenis Pembayaran: Cash / Tunai Pilih Bank: Pilih Bank

Tipe Pembayaran: Tunai Tempo Pembayaran: Pilih Termin

Informasi: Anda dapat melakukan Konfirmasi pengambilan cetakan dengan menekan tombol dibawah ini

Konfirmasi Pengambilan

Detail Transaksi: Detail Pembayaran

Ubah Detail Transaksi

#	Nama Barang	Nama FILE	Panjang	Lebar	Ukuran	Jumlah ORDER(pcs)	Harga	Total Harga
1	AMPLOP	-	-	-	-	1	25.000	25.000

- c. Detail Transaksi, di sini kita bisa meng edit detail transaksi bila mana ada update ataupun tambahan yang lain

Wahana

Dashboard  
Master Data  
Penjualan  
Bank/Kas  
Laporan

Kembali

Data Pelanggan

Nama Pelanggan: Pak Rano Nomor HP: 0123456789 Status Transaksi: Belum Diambil

Keterangan: Keterangan...

Form Pembayaran

Total Biaya: 25.000 Diskon: 0 Terbayar: 0

Total Semua: 25.000 PPN: 0 PPH: 0

Diskon: 0 Rp %

PPN: PPN(%) 0

PPH: PPH(%) 0

Subtotal: 25.000

Jenis Pembayaran: Cash / Tunai Pilih Bank: Pilih Bank

Tipe Pembayaran: Tunai Tempo Pembayaran: Pilih Termin

Informasi: Anda dapat melakukan Konfirmasi pengambilan cetakan dengan menekan tombol dibawah ini

Konfirmasi Pengambilan

Detail Transaksi: Detail Pembayaran

Ubah Detail Transaksi

#	Nama Barang	Nama FILE	Panjang	Lebar	Ukuran	Jumlah ORDER(pcs)	Harga	Total Harga
1	AMPLOP	-	-	-	-	1	25.000	25.000

- d. Tampilan edit

Wahana

Dashboard  
Master Data  
Penjualan  
Bank/Kas  
Laporan

Input Penjualan

+ Tambah Produk atau Layanan

No. Transaksi : TRS202201170058

Data Pelanggan

Nama Konsumen: Pak Rano

Nomor HP: 0123456789

Alamat: Purwokerto

Detail Pembelian

Nama File	Nama Layanan	Panjang (cm)	Lebar (cm)	Jumlah Order(pcs)	Harga	PPP Total	Total Harga	Action
-	AMPLOP			1	25.000	20.000	25.000	Hapus

Batal Proses Transaksi



e. Kemudian kita bisa klik

Wahana

Assalamualaikum, ALFIN ROHMANUL KHAQI

### Input Penjualan

+ Tambah Produk atau Layanan ✓

No. Transaksi : TRS202201170058

**Data Pelanggan**

Nama Konsumen  
Pak Rano

Nomor HP  
0123456789

Alamat  
Purwokerto

**Detail Pembelian**

Nama File	Nama Layanan	Panjang (cm)	Lebar (cm)	Jumlah Order(pcs)	Harga	HPP Total	Total Harga	Action
	AMPLOP			1	25.000	20.000	25.000	<a href="#">Hapus</a>

[Batal](#) [Proses Transaksi](#)

f. Maka akan muncul tambahan produk layanan

Wahana

Assalamualaikum, ALFIN ROHMANUL KHAQI

### Input Penjualan

+ Tambah Produk atau Layanan

No. Transaksi : TRS202201170058

**Data Pelanggan**

Nama Konsumen  
Pak Rano

Nomor HP  
0123456789

Alamat  
Purwokerto

**Detail Pembelian**

Nama File	Nama Layanan	Panjang (cm)	Lebar (cm)	Jumlah Order(pcs)	Harga	HPP Total	Total Harga	Action
	AMPLOP			1	25.000	20.000	25.000	<a href="#">Hapus</a>

[Batal](#) [Proses Transaksi](#)

Silahkan pilih Produk atau Layanan dibawah ini

Show 10 entries Search

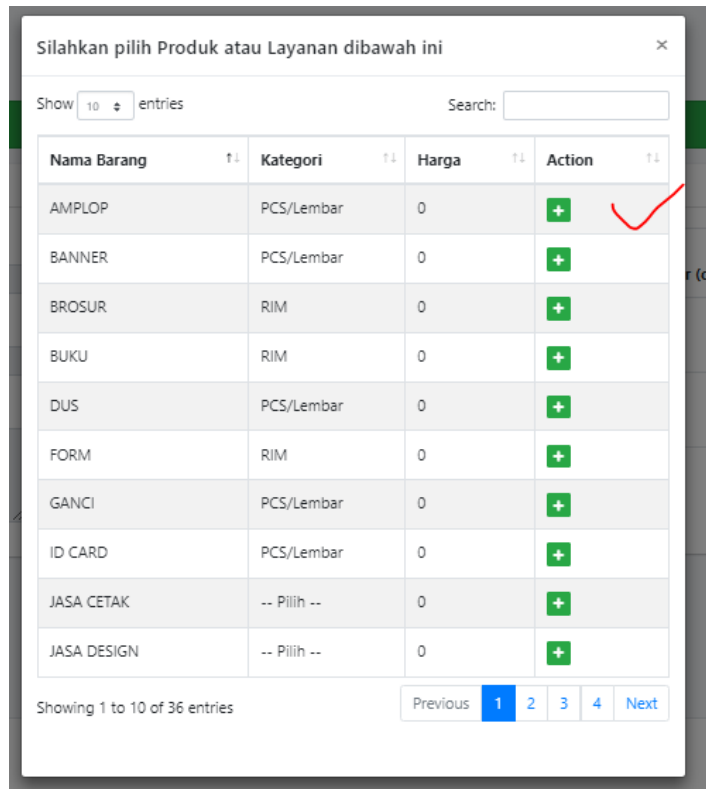
Nama Barang	Kategori	Harga	Action
AMPLOP	PCS/Lembar	0	<a href="#">+</a>
BANNER	PCS/Lembar	0	<a href="#">+</a>
BROSUR	RIM	0	<a href="#">+</a>
BUKU	RIM	0	<a href="#">+</a>
DUS	PCS/Lembar	0	<a href="#">+</a>
FORM	RIM	0	<a href="#">+</a>
GANCI	PCS/Lembar	0	<a href="#">+</a>
ID CARD	PCS/Lembar	0	<a href="#">+</a>
JASA CETAK	-- Pilih --	0	<a href="#">+</a>
JASA DESIGN	-- Pilih --	0	<a href="#">+</a>

Showing 1 to 10 of 36 entries

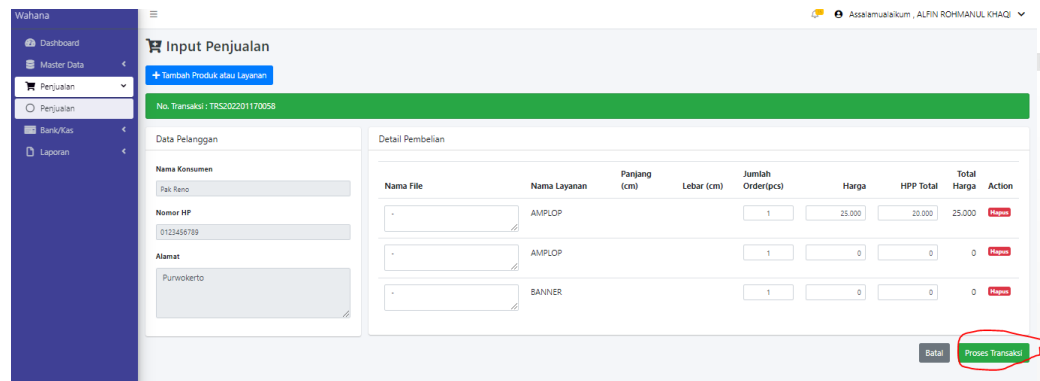
[Previous](#) [1](#) [2](#) [3](#) [4](#) [Next](#)

Copyright © 2022 WAHANA. All rights reserved. Version 1.0.1

g. Klik icon + untuk menambahkannya



h. Kemudian klik Proses Transaksi untuk menambahkannya



i. Setelah selesai maka akan muncul invoice, surat jalan dan simpan, maka klik sesuai kebutuhan.

Wahana

Dashboard  
Master Data  
Penjualan  
Penjualan  
Bank/Kas  
Laporan

Kembali

Data Pelanggan

Nama Pelanggan

Nomor HP

Status Transaksi

Pak Reno

0123456789

Diambil

Keterangan

Keterangan...

Detail Transaksi

Detail

Pembayaran

Ubah Detail Transaksi

#	Nama Barang	Nama FILE	Panjang	Lebar	Ukuran	Jumlah ORDER(pcs)	Harga	Total Harga
1	AMPLOP	-	-	-	-*	1	25.000	25.000
2	AMPLOP	-	-	-	-*	1	0	0
3	BANNER	-	-	-	-*	1	0	0

Form Pembayaran

Total Biaya

25.000

Diskon

0

Terbayar

0

Total Semua

25.000

PPN

0

PPH

0

Diskon

0

PPN(%)

0

PPH(%)

0

Subtotal

25.000

Jenis Pembayaran

Cash / Tunai

Pilih Bank

Pilih Bank

Tipe Pembayaran

Tunai

Tempo Pembayaran

Pilih Termin

Informasi, Transaksi ini sudah diambil oleh pelanggan pada tanggal 2022-01-19 dan pukul 09:36

Invoice

Surat Jalan

Simpan

j. Klik Menu Invoice untuk menampilkan, mendownload/mencetak invoice

Invoice

1 / 1 | 100% + |

CV. WAHANA SATRIA

Jalan M. Yamin III, Karang Pucung  
Purwokerto Selatan (0281) 626 846

INVOICE

19-Jan-2022 09:43:33

No Nota : TRS202201170058

Tgl Order : 2022-01-17 14:27:58

Customer : Pak Reno

Alamat : Purwokerto

Nama Barang / Layanan	Ukuran	Quantity	Harga Satuan	Sub Total
- / AMPLOP	-	1	25.000	25.000
- / AMPLOP	-	1	0	0
- / BANNER	-	1	0	0

\*Keterangan

-

Total : Rp 25.000

Diskon/Potongan : Rp 0

PPn : Rp 0

PPH : Rp 0

Alamat : Jl. Moch. Yamin Gang III No.5, Karangpucung, Purwokerto Selatan

GrandTotal : Rp 25.000

Bayar : Rp 0

Kekurangan : Rp 25.000

Tempo : Cash

Cara Bayar : Tunai

k. Klik Menu Surat Jalan untuk menampilkan, mendownload/mencetak Surat Jalan.

**CV. WAHANA SATRIA**  
Jl. Prof. M Yamin III, Karangpucung, Purwokerto Selatan

**SURAT JALAN**

Nama Konsumen : Pak Reno  
Harap diterima barang-barang tersebut dibawah ini dengan baik

NO	NAMA BARANG	JUMLAH	KETERANGAN
1	- / AMPLOP	1	
2	- / AMPLOP	1	
3	- / BANNER	1	

Brang-barang tersebut di atas telah kami terima dengan baik dan cukup, terima kasih

Purwokerto, 19-Jan-2022

**Yang menerima** **Hormat kami,**

(.....) (.....)

#### 4. Transaksi Sudah Diambil

Menu ini berisi mengenai status konsumen yang sudah mengambil barang yg sudah selesai dicetak.

Wahana

Assalamualaikum , ALFIN ROHMANUL KHAQI

**List Sudah diambil**

Search:

#	NO PENJUALAN	NAMA KONSUMEN	TANGGAL MASUK	TOTAL	STATUS DOKUMEN	STATUS TRANSAKSI	#
1	TR520201190059	Pak Reno	2022-01-19 09:25:42	0	Sudah diambil	Lunas	1
2	TR520201170058	Pak Reno	2022-01-17 14:27:58	25.000	Sudah diambil	Hutang	2

Showing 1 to 2 of 2 entries

Previous 1 Next

##### a. Kita klik icon warna kuning untuk melihat detail transaksi

Wahana

Assalamualaikum , ALFIN ROHMANUL KHAQI

**List Sudah diambil**

Search:

#	NO PENJUALAN	NAMA KONSUMEN	TANGGAL MASUK	TOTAL	STATUS DOKUMEN	STATUS TRANSAKSI	#
1	TR520201190059	Pak Reno	2022-01-19 09:25:42	0	Sudah diambil	Lunas	1
2	TR520201170058	Pak Reno	2022-01-17 14:27:58	25.000	Sudah diambil	Hutang	2

Showing 1 to 2 of 2 entries

Previous 1 Next

**Detail Transaksi**

Nama Pelanggan: Pak Reno  
Nomor HP: 0123456789

No	Nama Layanan	Nama File	Panjang	Lebar	Jumlah Cetak(pcs)	Harga Satuan	Total Harga
Batal							

**Detail Transaksi**

##### b. Maka akan ditampilkan rincian data pelanggan yg sudah selesai melakukan pengambilan dan transaksi.

Wahana

Assalamualaikum , ALFIN ROHMANUL KHAQI

**Kembali**

**Data Pelanggan**

Nama Pelanggan: Pak Reno  
Nomor HP: 0123456789  
Status Transaksi: Diambil

Keterangan: Keterangan...

**Form Pembayaran**

**Total Biaya** 0  
**Diskon** 0  
**Terbayar** 0

**Total Semua** 0  
**PPN** 0  
**PPH** 0

**Informasi:** Transaksi ini sudah diambil oleh pelanggan pada tanggal 2022-01-19 dan pukul 09:33

**Invoice** **Surat Jalan**

**Detail Transaksi**

#	Nama Barang	Nama FILE	Panjang	Lebar	Ukuran	Jumlah ORDER(pcs)	Harga	Total Harga
---	-------------	-----------	---------	-------	--------	-------------------	-------	-------------

## 5. Transaksi Belum Lunas

Pada menu ini akan menampilkan data berupa sisa tagihan dari konsumen yang belum melakukan pelunasan.

#	NO PENJUALAN	NAMA KONSUMEN	TANGGAL MASUK	STATUS DOKUMEN	TOTAL	TERBAYAR	SISA	#
1	TRS202201170058	Pak Reno	2022-01-17 14:27:58	Sudah diambil	25.000	0	25.000	

a. Detail Transaksi bisa di lihat di icon berwarna kuning

No	Nama Layanan	Nama File	Panjang	Lebar	Jumlah Cetak(pcs)	Harga Satuan	Total Harga
1	AMPLOP	-	-	-	1	25.000	25.000
2	AMPLOP	-	-	-	1	0	0
3	BANNER	-	-	-	1	0	0

b. Kemudian untuk melakukan pelunasan kita klik detail transaksi

#	Nama Barang	Nama FILE	Panjang	Lebar	Ukuran	Jumlah ORDER(pcs)	Harga	Total Harga
1	AMPLOP	-	-	-	-	1	25.000	25.000
2	AMPLOP	-	-	-	-	1	0	0
3	BANNER	-	-	-	-	1	0	0

**Form Pembayaran**

Total Biaya: 25.000 | Diskon: 0 | Total Semua: 25.000 | PPN: 0 | PPH: 0

Subtotal: 24989

Jenis Pembayaran: Transfer | Tipe Pembayaran: Tunai | Tempo Pembayaran: NET 2 || 7

Informasi: Transaksi ini sudah diambil oleh pelanggan pada tanggal 2022-01-19 dan pukul 09:36

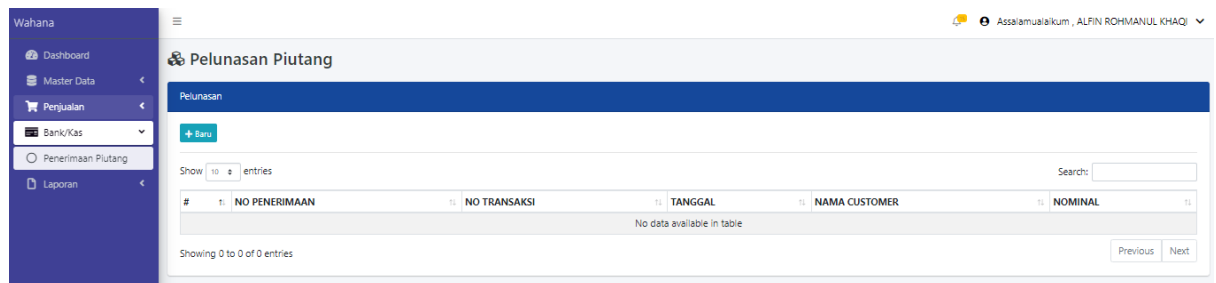
Invoice | Surat Jalan | Simpan

c. Setelah selesai kita bisa klik simpan.

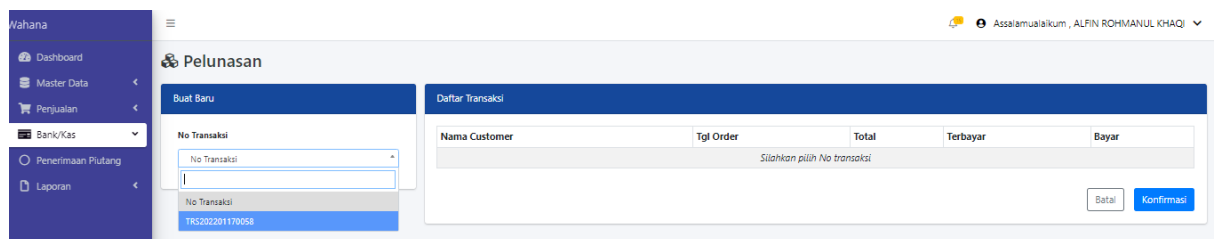
## I. Bank/Kas

Menu ini berisi mengenai pelunasan dimana nanti akan muncul konfirmasi data pelunasan dari konsumen yang mana data tersebut sebelumnya ada di data Transaksi Belum Lunas.

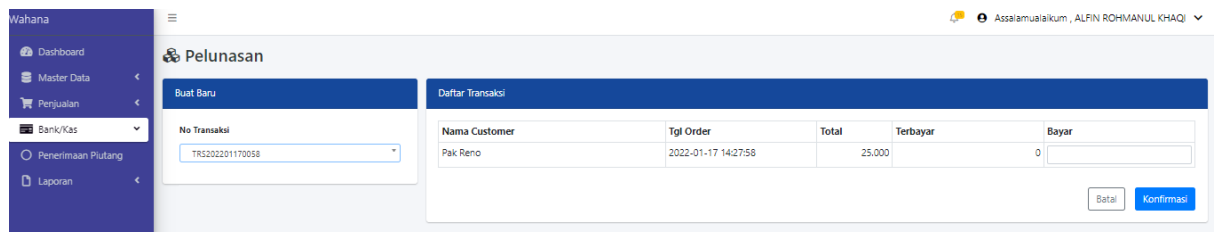
### 1. Tampilan Menu Pelunasan



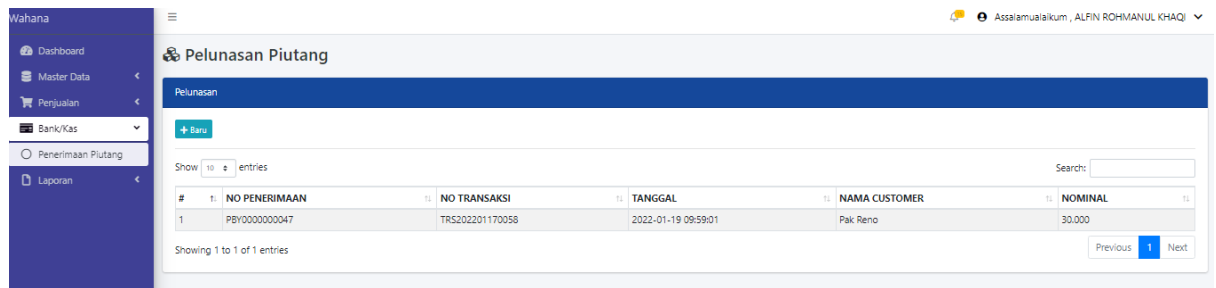
### 2. Untuk melakukan konfirmasi pelunasan kita klik menu baru



### 3. Kemudian cari nomer transaksi, kemudian isikan total yang harus dibayarkan



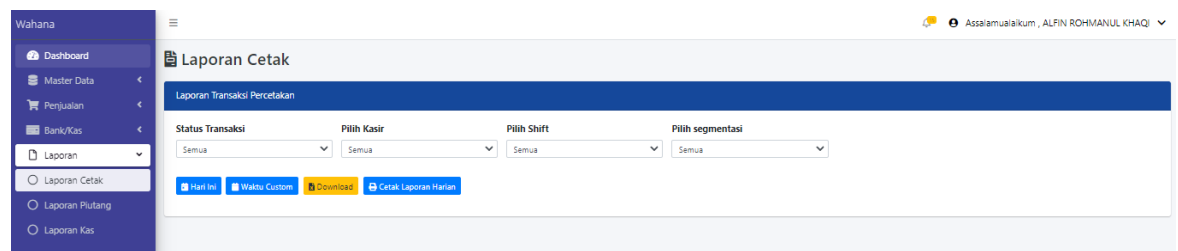
### 4. Kemudian klik Konfirmasi



## J. Laporan

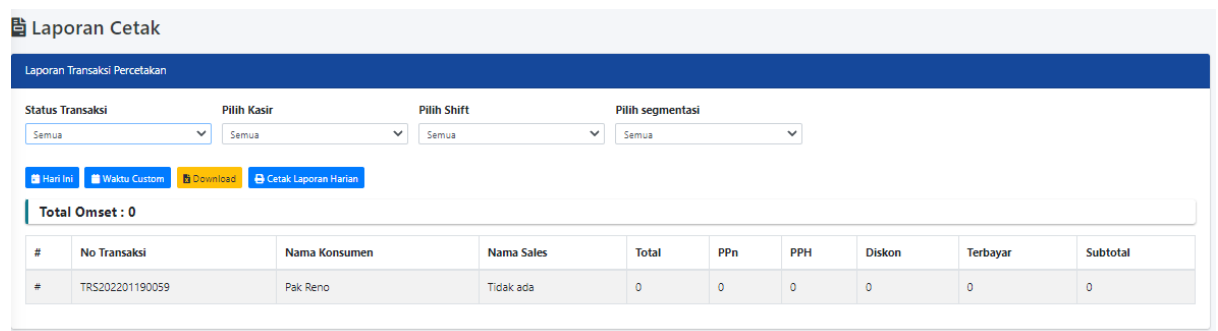
Menu ini berisi mengenai laporan detail dari tiap transaksi tiap hari dimana berisi :

1. Tampilan menu Laporan
  - a. Laporan Cetak
  - b. Laporan Piutang
  - c. Laporan Kas



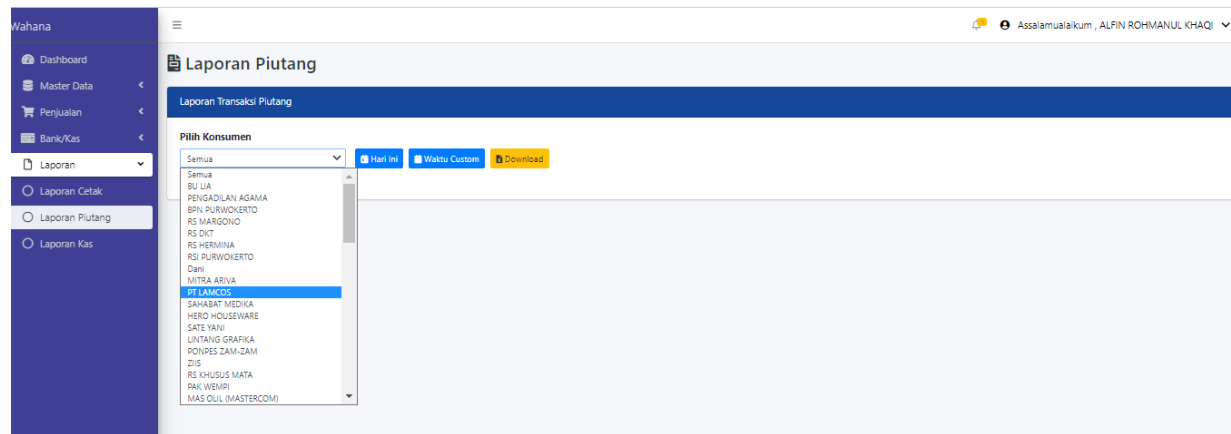
### 2. Laporan Cetak

Disini kita bisa melihat semua transaksi , pilih kasir , pilih shift dan segmentasi

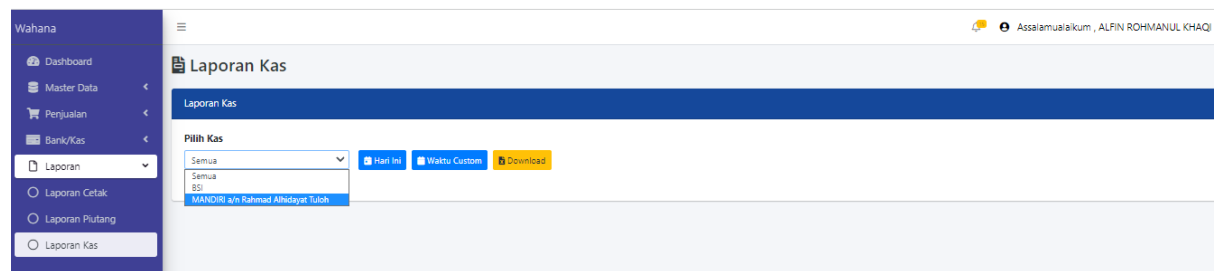


- a. Untuk melihat rentang waktu kita tinggal klik menu Waktu Custom
  - b. Untuk mendownload kita klik Download
  - c. Untuk mencetak kita klik Cetak Laporan Harian
3. Laporan Piutang

Disini kita bisa melihat laporan piutang dari semua konsumen.



- a. Untuk melihat rentang waktu kita tinggal klik menu Waktu Custom
  - b. Untuk mendownload kita klik Download.
4. Laporan Kas
- Disini kita bisa melihat laporan Kas, harian, waktu tertentu dan kita bisa jg bisa mendownload laporan tersebut.



- a. Untuk melihat rentang waktu kita tinggal klik menu Waktu Custom
- b. Untuk mendownload kita klik Download.