



DATOS COVID-19 COMUNIDAD DE MADRID

14/1/2021.  
(Datos cierre día anterior)

CASOS POSITIVOS

5.319

(casos nuevos notificados incorporados)

4.635

(casos nuevos notificados de las últimas 24h)

455.207

(acumulados)

Fallecidos  
Hospitales

41

(en el día)

13.237

(acumulado)

Datos sanidad  
mortuoria.

Fallecidos\*

4.987. Centros  
socio-sanitarios

13.596. Hospitales

1.184. Domicilios.

30. otros lugares

19.797. (Total)

Pacientes  
Hospitalizados

2.733

(ingresados en  
el día)

80.901

(acumulados)

Pacientes en  
UCI

455

(ingresados en  
el día)

7.516

(acumulados)

Atención  
domiciliaria por  
Atención primaria

10.033

(seguimiento en el  
día)

602.324

(acumulados)

Altas  
Hospitalarias

279

(en el día)

71.876

(acumuladas)

## Casos positivos de Covid-19

La Comunidad de Madrid consolida diariamente la serie de casos confirmados, asignando a los casos nuevos notificados la fecha en la que se toma la muestra. Se realiza una actualización diaria de la serie de casos que se adjunta.

Fecha Notificación	Total Diario	Total Acumulado	Fecha Notificación	Total Diario	Total Acumulado	Fecha Notificación	Total Diario	Total Acumulado
25/02/2020	2	2	10/04/2020	1008	55797	25/05/2020	410	83728
26/02/2020	6	8	11/04/2020	624	56421	26/05/2020	629	84357
27/02/2020	5	13	12/04/2020	408	56829	27/05/2020	601	84958
28/02/2020	13	26	13/04/2020	1219	58048	28/05/2020	587	85545
29/02/2020	11	37	14/04/2020	1366	59414	29/05/2020	570	86115
01/03/2020	26	63	15/04/2020	1155	60569	30/05/2020	203	86318
02/03/2020	47	110	16/04/2020	1067	61636	31/05/2020	160	86478
03/03/2020	49	159	17/04/2020	1082	62718	01/06/2020	466	86944
04/03/2020	68	227	18/04/2020	613	63331	02/06/2020	611	87555
05/03/2020	126	353	19/04/2020	272	63603	03/06/2020	620	88175
06/03/2020	212	565	20/04/2020	879	64482	04/06/2020	528	88703
07/03/2020	246	811	21/04/2020	934	65416	05/06/2020	562	89265
08/03/2020	288	1099	22/04/2020	1005	66421	06/06/2020	246	89511
09/03/2020	542	1641	23/04/2020	768	67189	07/06/2020	89	89600
10/03/2020	756	2397	24/04/2020	961	68150	08/06/2020	401	90001
11/03/2020	827	3224	25/04/2020	412	68562	09/06/2020	444	90445
12/03/2020	850	4074	26/04/2020	225	68787	10/06/2020	436	90881
13/03/2020	1029	5103	27/04/2020	995	69782	11/06/2020	477	91358
14/03/2020	954	6057	28/04/2020	957	70739	12/06/2020	539	91897
15/03/2020	846	6903	29/04/2020	902	71641	13/06/2020	166	92063
16/03/2020	1315	8218	30/04/2020	709	72350	14/06/2020	63	92126
17/03/2020	2027	10245	01/05/2020	307	72657	15/06/2020	447	92573
18/03/2020	1832	12077	02/05/2020	201	72858	16/06/2020	428	93001
19/03/2020	2126	14203	03/05/2020	202	73060	17/06/2020	423	93424
20/03/2020	2422	16625	04/05/2020	788	73848	18/06/2020	486	93910
21/03/2020	1728	18353	05/05/2020	791	74639	19/06/2020	539	94449
22/03/2020	1546	19899	06/05/2020	737	75376	20/06/2020	158	94607
23/03/2020	2815	22714	07/05/2020	631	76007	21/06/2020	96	94703
24/03/2020	3013	25727	08/05/2020	638	76645	22/06/2020	245	94948
25/03/2020	3097	28824	09/05/2020	187	76832	23/06/2020	419	95367
26/03/2020	3510	32334	10/05/2020	137	76969	24/06/2020	438	95805
27/03/2020	2504	34838	11/05/2020	669	77638	25/06/2020	412	96217
28/03/2020	1085	35923	12/05/2020	630	78268	26/06/2020	455	96672
29/03/2020	904	36827	13/05/2020	657	78925	27/06/2020	159	96831
30/03/2020	2666	39493	14/05/2020	714	79639	28/06/2020	72	96903
31/03/2020	1940	41433	15/05/2020	425	80064	29/06/2020	250	97153
01/04/2020	1916	43349	16/05/2020	109	80173	30/06/2020	412	97565
02/04/2020	1953	45302	17/05/2020	134	80307	01/07/2020	332	97897
03/04/2020	1899	47201	18/05/2020	517	80824	02/07/2020	322	98219
04/04/2020	950	48151	19/05/2020	579	81403	03/07/2020	404	98623
05/04/2020	580	48731	20/05/2020	628	82031	04/07/2020	168	98791
06/04/2020	1753	50484	21/05/2020	450	82481	05/07/2020	77	98868
07/04/2020	1595	52079	22/05/2020	562	83043	06/07/2020	212	99080
08/04/2020	1603	53682	23/05/2020	167	83210	07/07/2020	371	99451
09/04/2020	1107	54789	24/05/2020	108	83318	08/07/2020	319	99770

## Casos positivos de Covid-19

La Comunidad de Madrid consolida diariamente la serie de casos confirmados, asignando a los casos nuevos notificados la fecha en la que se toma la muestra. Se realiza una actualización diaria de la serie de casos que se adjunta.

Fecha Notificación	Total Diario	Total Acumulado	Fecha Notificación	Total Diario	Total Acumulado	Fecha Notificación	Total Diario	Total Acumulado
09/07/2020	310	100080	23/08/2020	685	150493	07/10/2020	2914	297437
10/07/2020	469	100549	24/08/2020	1463	151956	08/10/2020	2799	300236
11/07/2020	143	100692	25/08/2020	4223	156179	09/10/2020	2972	303208
12/07/2020	84	100776	26/08/2020	3665	159844	10/10/2020	648	303856
13/07/2020	250	101026	27/08/2020	3540	163384	11/10/2020	554	304410
14/07/2020	454	101480	28/08/2020	4715	168099	12/10/2020	540	304950
15/07/2020	383	101863	29/08/2020	1201	169300	13/10/2020	2684	307634
16/07/2020	318	102181	30/08/2020	979	170279	14/10/2020	2820	310454
17/07/2020	512	102693	31/08/2020	1616	171895	15/10/2020	2584	313038
18/07/2020	163	102856	01/09/2020	4223	176118	16/10/2020	2793	315831
19/07/2020	97	102953	02/09/2020	3818	179936	17/10/2020	664	316495
20/07/2020	305	103258	03/09/2020	3766	183702	18/10/2020	506	317001
21/07/2020	493	103751	04/09/2020	5162	188864	19/10/2020	2329	319330
22/07/2020	458	104209	05/09/2020	1674	190538	20/10/2020	2628	321958
23/07/2020	504	104713	06/09/2020	1071	191609	21/10/2020	2458	324416
24/07/2020	783	105496	07/09/2020	1890	193499	22/10/2020	2257	326673
25/07/2020	264	105760	08/09/2020	4932	198431	23/10/2020	2467	329140
26/07/2020	159	105919	09/09/2020	4898	203329	24/10/2020	586	329726
27/07/2020	448	106367	10/09/2020	4648	207977	25/10/2020	522	330248
28/07/2020	848	107215	11/09/2020	6247	214224	26/10/2020	2107	332355
29/07/2020	812	108027	12/09/2020	2061	216285	27/10/2020	2255	334610
30/07/2020	982	109009	13/09/2020	1455	217740	28/10/2020	2027	336637
31/07/2020	1398	110407	14/09/2020	2374	220114	29/10/2020	2042	338679
01/08/2020	415	110822	15/09/2020	5996	226110	30/10/2020	2210	340889
02/08/2020	237	111059	16/09/2020	5534	231644	31/10/2020	537	341426
03/08/2020	722	111781	17/09/2020	5365	237009	01/11/2020	475	341901
04/08/2020	1513	113294	18/09/2020	7225	244234	02/11/2020	555	342456
05/08/2020	1373	114667	19/09/2020	1757	245991	03/11/2020	2108	344564
06/08/2020	1532	116199	20/09/2020	1096	247087	04/11/2020	2042	346606
07/08/2020	2104	118303	21/09/2020	2267	249354	05/11/2020	1817	348423
08/08/2020	632	118935	22/09/2020	5147	254501	06/11/2020	2001	350424
09/08/2020	397	119332	23/09/2020	4720	259221	07/11/2020	542	350966
10/08/2020	922	120254	24/09/2020	4381	263602	08/11/2020	416	351382
11/08/2020	2511	122765	25/09/2020	5409	269011	09/11/2020	992	352374
12/08/2020	2232	124997	26/09/2020	1421	270432	10/11/2020	1726	354100
13/08/2020	2485	127482	27/09/2020	901	271333	11/11/2020	1643	355743
14/08/2020	3353	130835	28/09/2020	1789	273122	12/11/2020	1520	357263
15/08/2020	934	131769	29/09/2020	4216	277338	13/11/2020	1559	358822
16/08/2020	537	132306	30/09/2020	3556	280894	14/11/2020	392	359214
17/08/2020	1311	133617	01/10/2020	3067	283961	15/11/2020	318	359532
18/08/2020	3562	137179	02/10/2020	3779	287740	16/11/2020	1228	360760
19/08/2020	3387	140566	03/10/2020	965	288705	17/11/2020	1356	362116
20/08/2020	3260	143826	04/10/2020	464	289169	18/11/2020	1252	363368
21/08/2020	4652	148478	05/10/2020	2181	291350	19/11/2020	1076	364444
22/08/2020	1330	149808	06/10/2020	3173	294523	20/11/2020	1188	365632

## Casos positivos de Covid-19

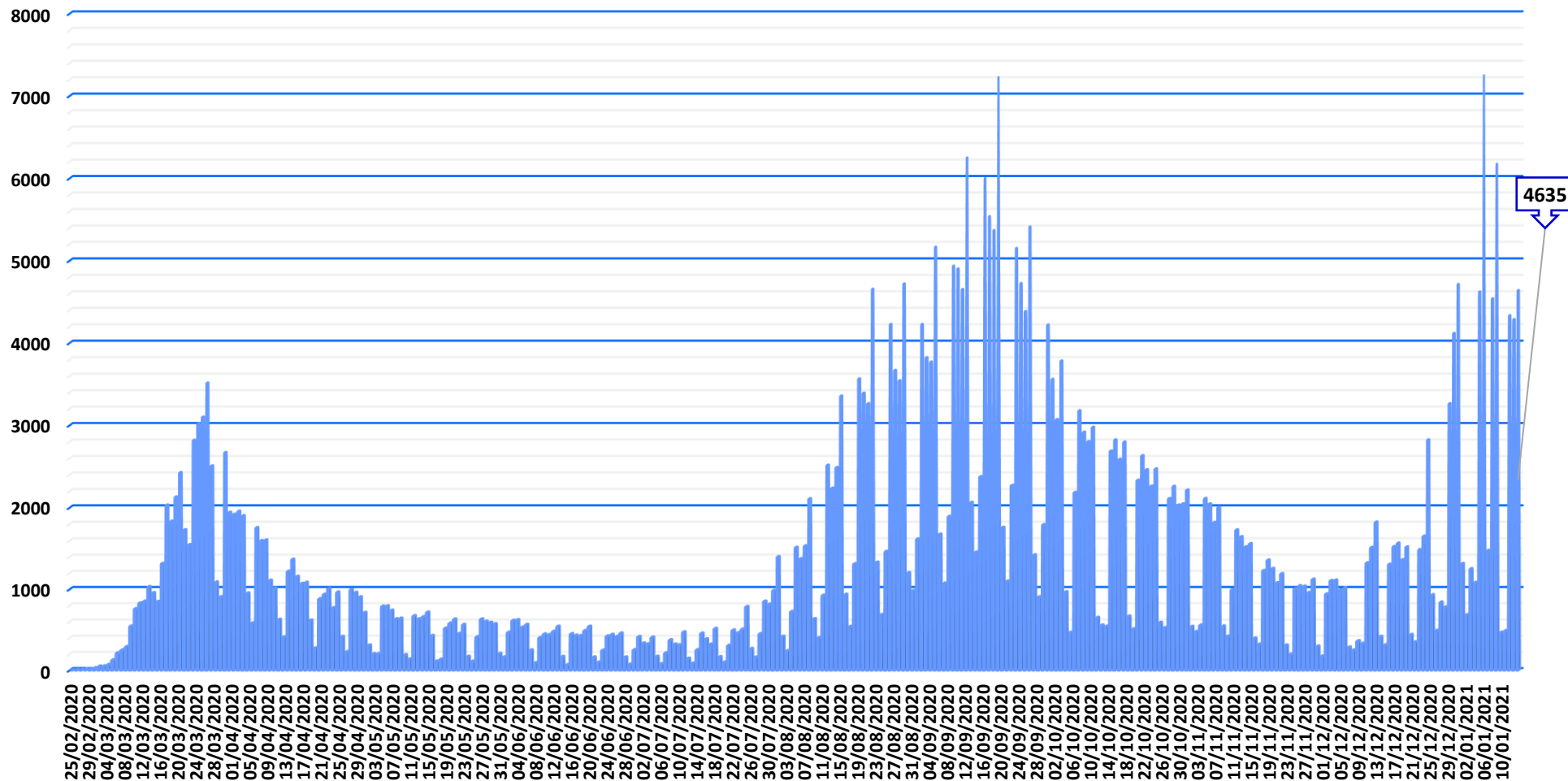
La Comunidad de Madrid consolida diariamente la serie de casos confirmados, asignando a los casos nuevos notificados la fecha en la que se toma la muestra. Se realiza una actualización diaria de la serie de casos que se adjunta.

Fecha Notificación	Total Diario	Total Acumulado
21/11/2020	307	365939
22/11/2020	194	366133
23/11/2020	1002	367135
24/11/2020	1040	368175
25/11/2020	1034	369209
26/11/2020	955	370164
27/11/2020	1120	371284
28/11/2020	294	371578
29/11/2020	172	371750
30/11/2020	939	372689
01/12/2020	1103	373792
02/12/2020	1109	374901
03/12/2020	989	375890
04/12/2020	1014	376904
05/12/2020	282	377186
06/12/2020	247	377433
07/12/2020	359	377792
08/12/2020	330	378122
09/12/2020	1322	379444
10/12/2020	1512	380956
11/12/2020	1820	382776
12/12/2020	414	383190
13/12/2020	309	383499
14/12/2020	1305	384804
15/12/2020	1523	386327
16/12/2020	1565	387892
17/12/2020	1361	389253
18/12/2020	1519	390772
19/12/2020	436	391208
20/12/2020	347	391555
21/12/2020	1485	393040
22/12/2020	1649	394689
23/12/2020	2820	397509
24/12/2020	928	398437
25/12/2020	488	398925
26/12/2020	838	399763
27/12/2020	778	400541
28/12/2020	3260	403801
29/12/2020	4114	407915
30/12/2020	4710	412625
31/12/2020	1314	413939
01/01/2021	683	414622
02/01/2021	1249	415871
03/01/2021	1081	416952
04/01/2021	4617	421569

Fecha Notificación	Total Diario	Total Acumulado
05/01/2021	7258	428827
06/01/2021	1477	430304
07/01/2021	4535	434839
08/01/2021	6170	441009
09/01/2021	465	441474
10/01/2021	485	441959
11/01/2021	4330	446289
12/01/2021	4283	450572
13/01/2021	4635	455207



## Evolución casos positivos de Covid-19





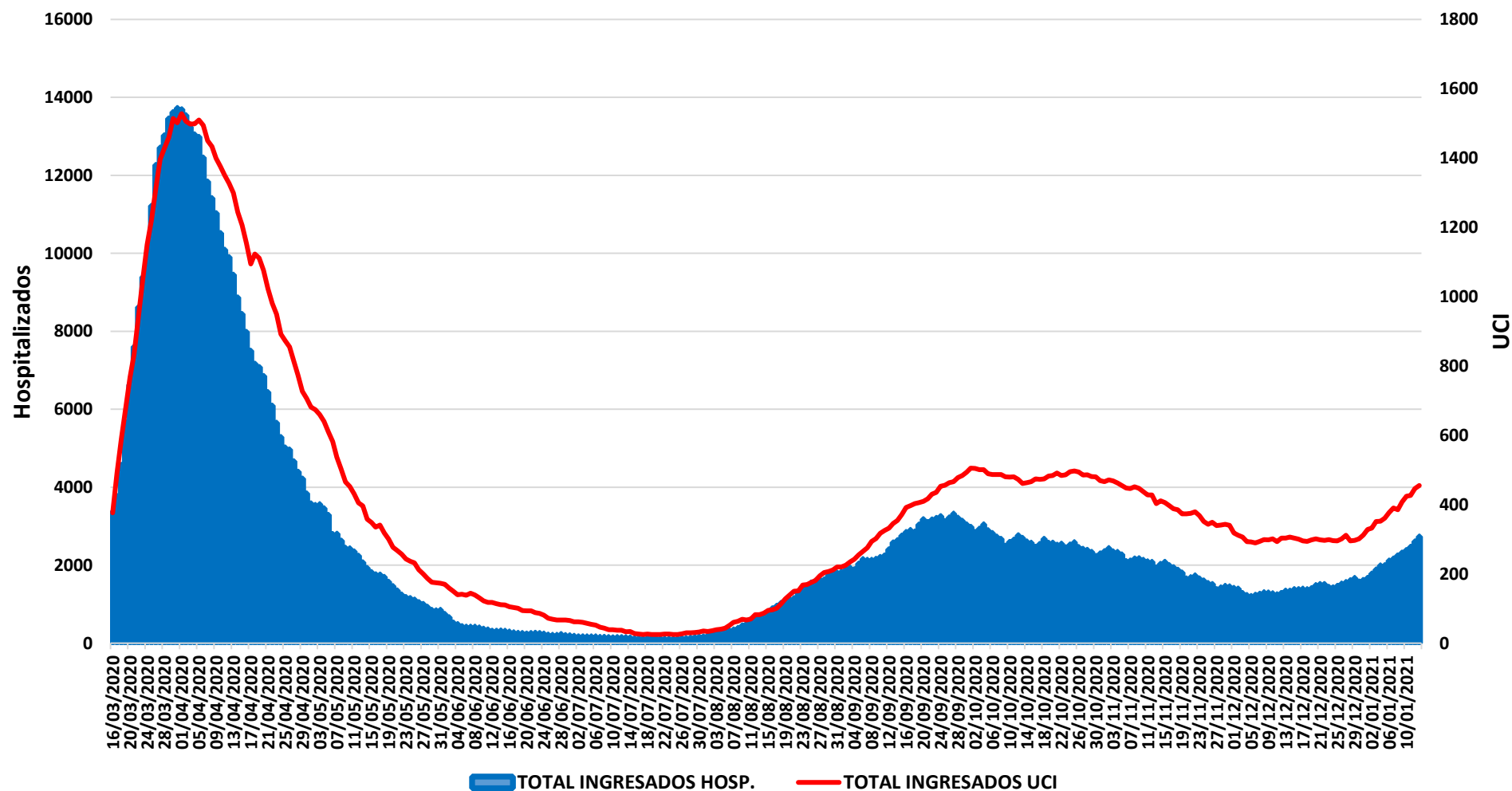
Comunidad  
de Madrid

CONSEJERÍA DE SANIDAD



SaludMadrid

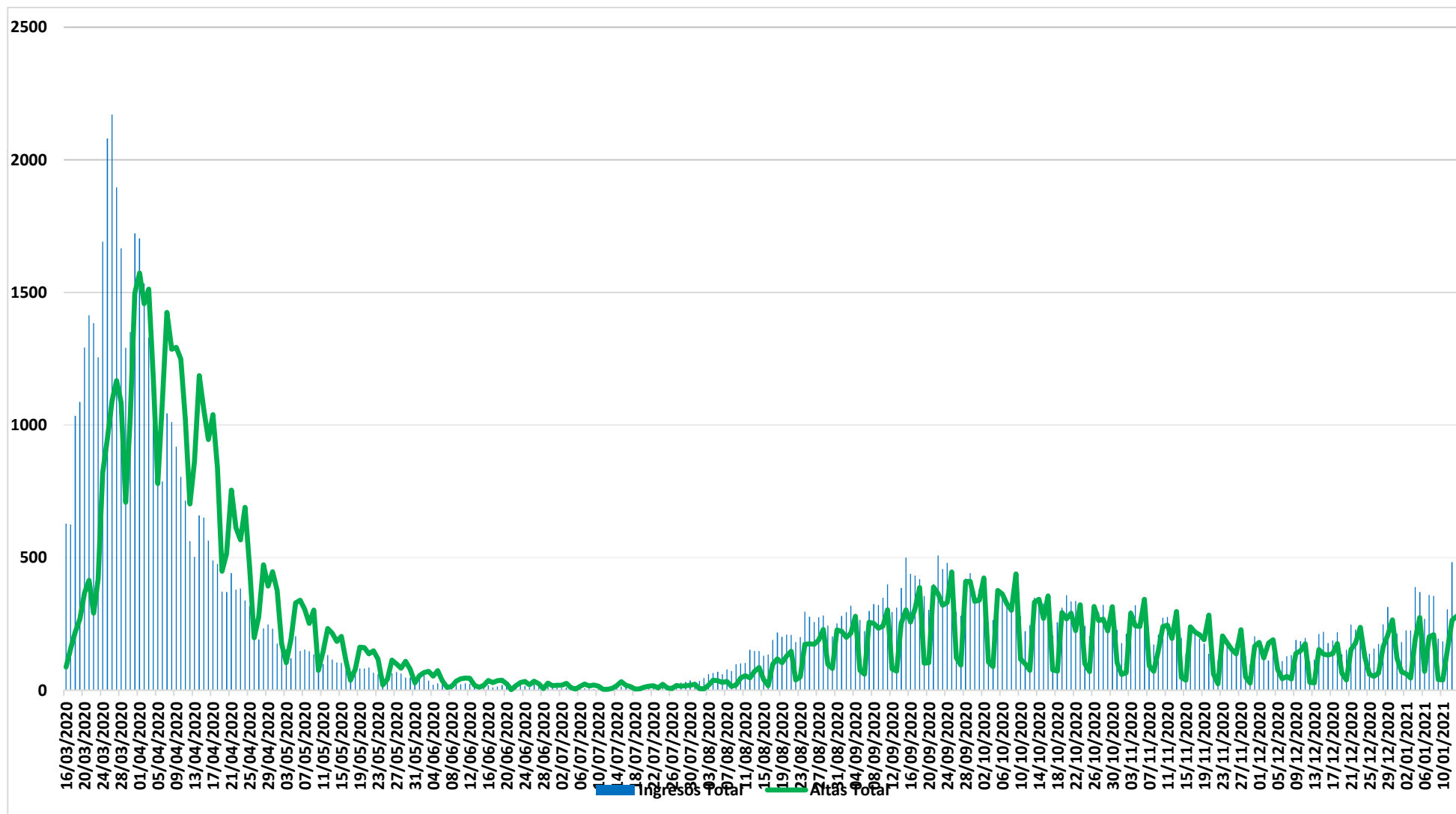
## Evolución casos hospitalizados y UCI



Fuente: SERMAS y hospitales privados.



## Evolución ingresos y altas





Comunidad  
de Madrid

CONSEJERÍA DE SANIDAD

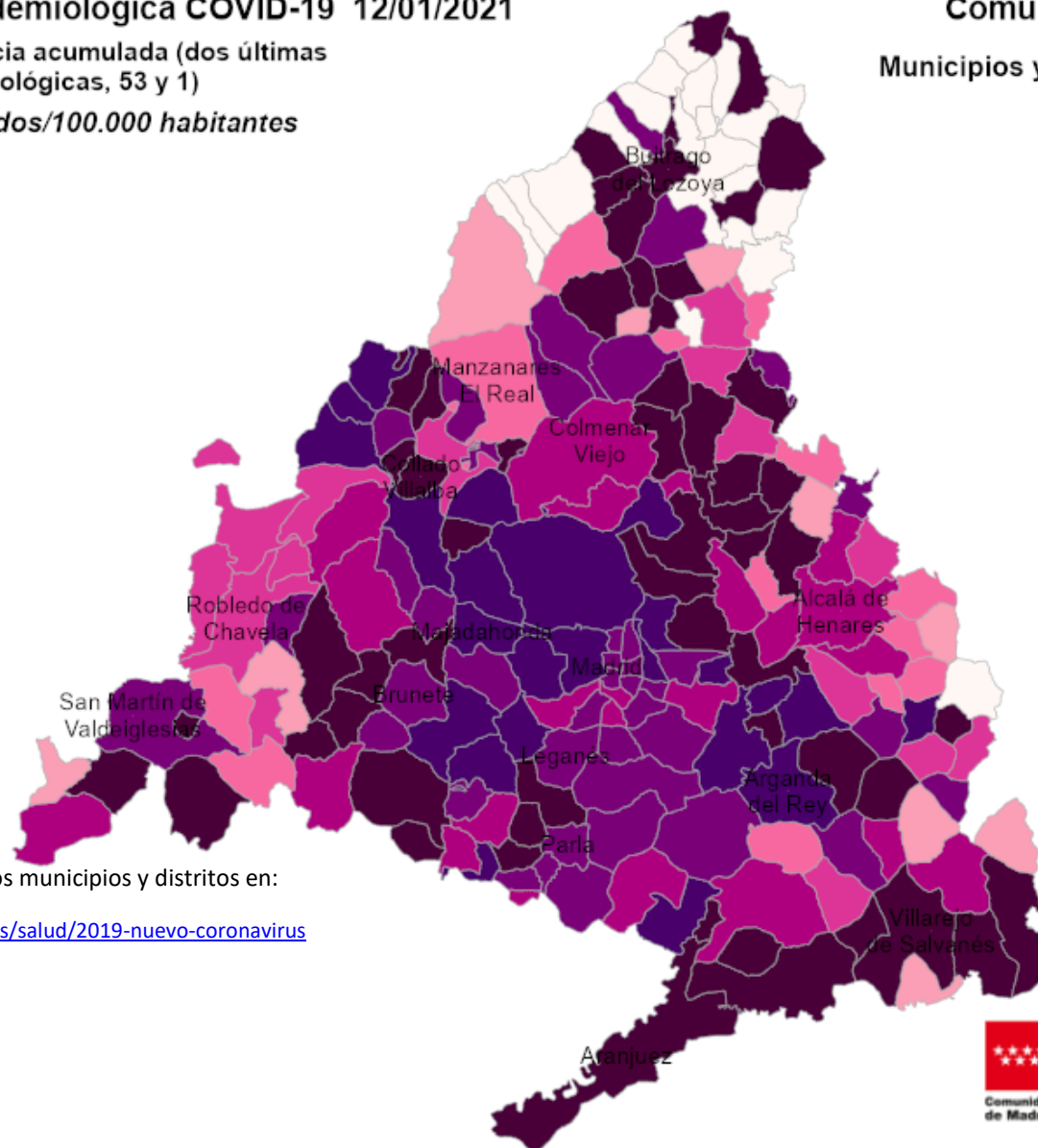



SaludMadrid

## Situación epidemiológica COVID-19 12/01/2021

Tasas de incidencia acumulada (dos últimas semanas epidemiológicas, 53 y 1)

Casos confirmados/100.000 habitantes



Comunidad de Madrid  
Municipios y Distritos (Madrid)

Consulta toda la información sobre los municipios y distritos en:

<https://www.comunidad.madrid/servicios/salud/2019-nuevo-coronavirus>

10 Km



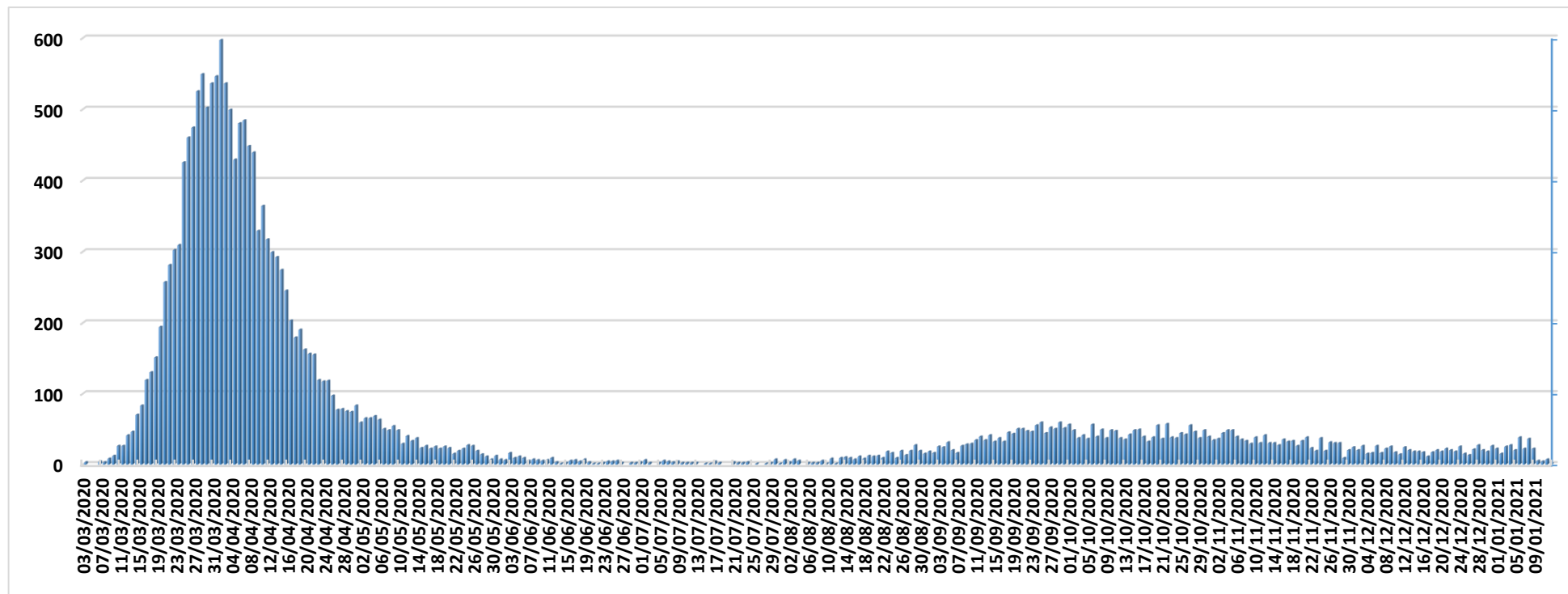
Dirección General de Salud Pública  
CONSEJERÍA DE SANIDAD

Fuente: Red de Vigilancia Epidemiológica de la Comunidad de Madrid, Dirección General de Salud Pública, Consejería de Sanidad, Comunidad de Madrid





## Evolución fallecidos



Datos Sanidad Mortuoria *	
Hospitales	13.596
Domicilios	1.184
Centros sociosanitarios	4.987
Otros lugares	30
Total	19.797

\*Fallecidos con sospecha o con confirmación de Covid-19  
según certificado de defunción.



## Fallecidos según edad y sexo

Edad	Mujeres	Hombres	Total
0-9	1	8	9
10-19	3	1	4
20-29	5	8	13
30-39	21	23	44
40-49	55	111	166
50-59	179	433	612
60-69	434	1.068	1.502
70-79	1.249	2.482	3.731
80-89	3.585	4.133	7.718
90>	3.591	2.121	5.712
Edad no confirmada*	134	152	286
<b>Total general</b>	<b>9.257</b>	<b>10.540</b>	<b>19.797</b>

\*Sin fecha de nacimiento en el certificado de defunción

