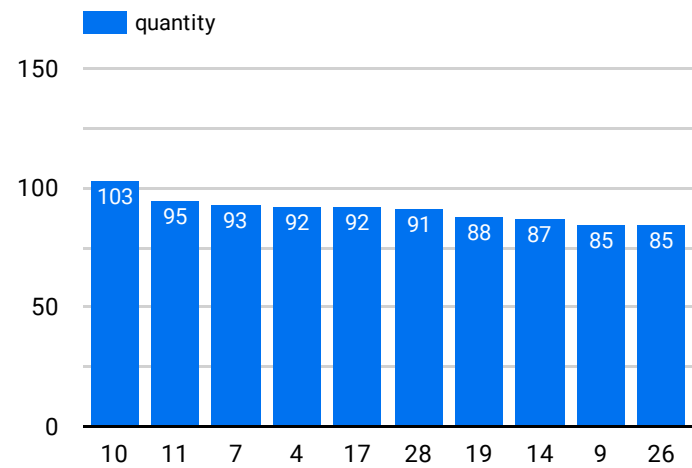
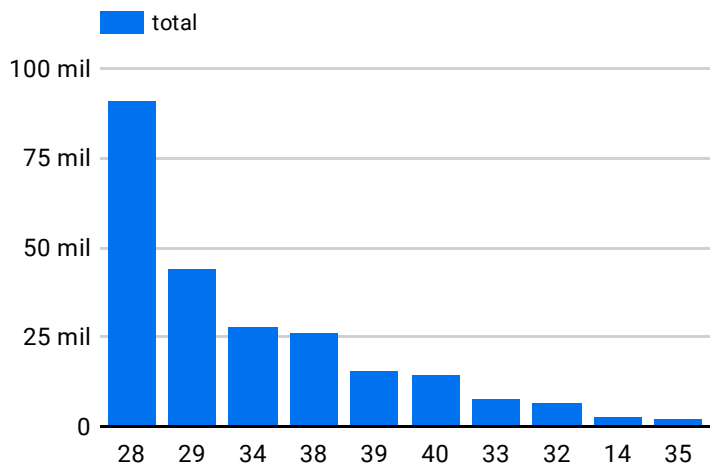


# REPORTE DE PRODUCTOS

PRODUCTO MAYOR PAGADO    PRODUCTO MAS COMPRADO

	product_id	quantity	total ▾
1.	28	91	90.999,09
2.	29	37	44.400
3.	34	31	27.899,69
4.	38	53	26.499,47
5.	39	31	15.499,69
6.	40	34	14.303,46
7.	33	39	7.799,61
8.	32	73	6.569,27

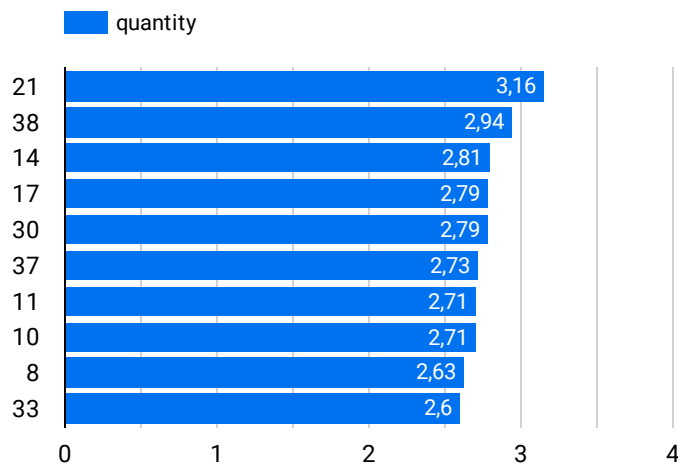
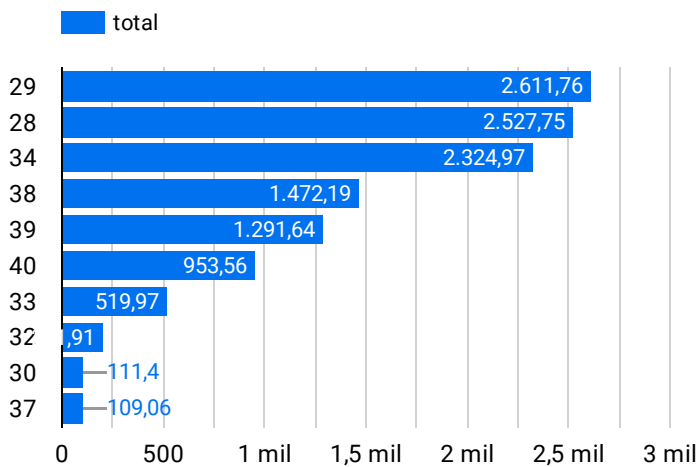
1 - 40 / 40    <    >



PRODUCTO MAYOR PAGADO POR TRANSACCION    PRODUCTO MAS COMPRADO POR TRANSACCION

	product_id	quantity	total ▾
1.	29	2,18	2.611,76
2.	28	2,53	2.527,75
3.	34	2,58	2.324,97
4.	38	2,94	1.472,19
5.	39	2,58	1.291,64
6.	40	2,27	953,56
7.	33	2,6	519,97
8.	32	2,35	211,91

1 - 40 / 40    <    >



# REPORTE DE CLIENTES

## CLIENTES QUE MAS GASTAN

	customer_id	total ▾
1.	1161	6.408,91
2.	2363	6.399,96
3.	818	4.999,99
4.	2088	4.922,94
5.	2083	4.719,41
6.	2290	4.379,95
7.	436	4.039,94
8.	1507	4.024,96

1 - 100 / 545 < >

## MEJORES CLIENTES

	customer_id	INDICE COMPRAS/GASTO ▾
1.	1161	6.408,91
2.	2363	6.399,96
3.	818	4.999,99
4.	2083	4.719,41
5.	2290	4.379,95
6.	2311	4.013,96
7.	2409	4.011,91
8.	1895	3.999,96
9.	1674	3.999,96
10.	2115	3.999,96
11.	858	3.999,96
12.	787	3.718,97

1 - 100 / 545 < >

CLIENTES  
customer\_id  
545

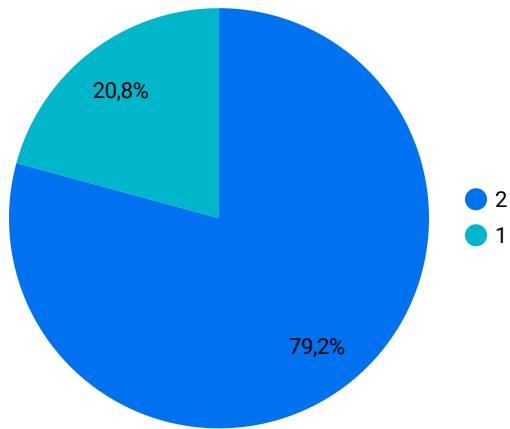
## CLIENTES QUE MAS COMPRAN

	customer_id	time_id ▾
1.	1156	3
2.	776	3
3.	1697	3
4.	436	2
5.	1457	2
6.	1507	2
7.	1966	2
8.	172	2
9.	1737	2
10.	1178	2
11.	2142	2
12.	1936	2
13.	1647	2
14.	1804	2
15.	2246	2
16.	1022	2
17.	2088	2
18.	1844	2
19.	11	2
20.	75	2
21.	1859	2
22.	1395	2
23.	478	2

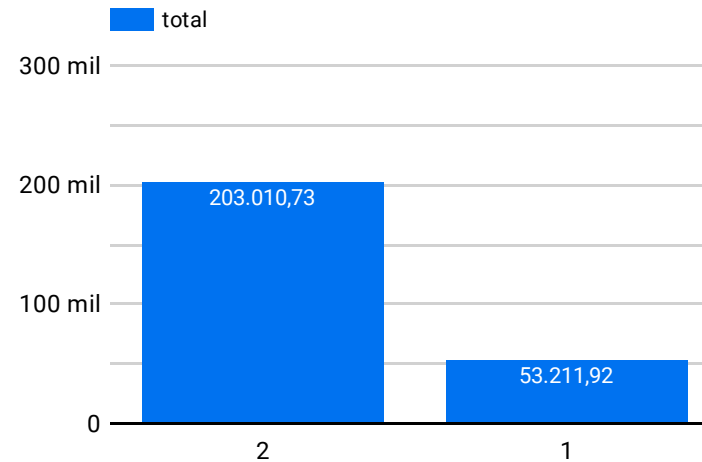
1 - 100 / 545 < >

# REPORTE DE TIENDAS

% VENTAS POR TIENDA



VENTAS POR TIENDA



VENTAS TIENDA 2

total

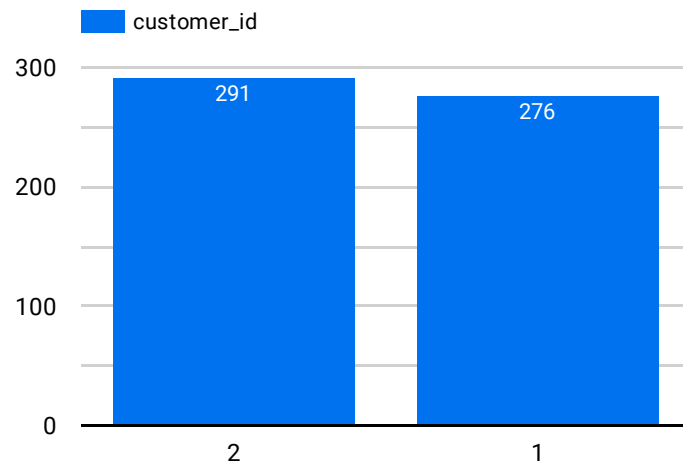
203,0 mil

VENTAS TIENDA 1

total

53,2 mil

TRANSACCIONES POR TIENDA



TRANSACCIONES TIENDA 2

time\_id

299

TRANSACCIONES TIENDA 1

time\_id

286

TICKET PROMEDIO TIENDA 2

TP POR TIENDA

678,97

TICKET PROMEDIO TIENDA 1

TP POR TIENDA

186,06

# REPORTE DE INVENTARIOS

SALIDAS POR PRODUCTO TOTALES

	product_id	quantity ▾
1.	1	617
2.	24	564
3.	5	558
4.	22	535
5.	14	519
6.	4	513
7.	9	505
8.	15	500

1 - 29 / 29 < >

SALIDAS POR PRODUCTO TIENDA 2

	product_id	quantity ▾
1.	1	339
2.	24	304
3.	11	298
4.	22	293
5.	12	273
6.	5	248
7.	7	236

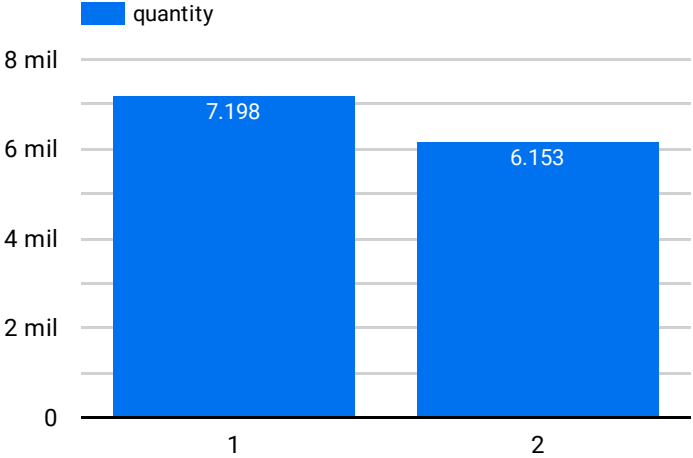
1 - 29 / 29 < >

SALIDAS POR PRODUCTO TIENDA 1

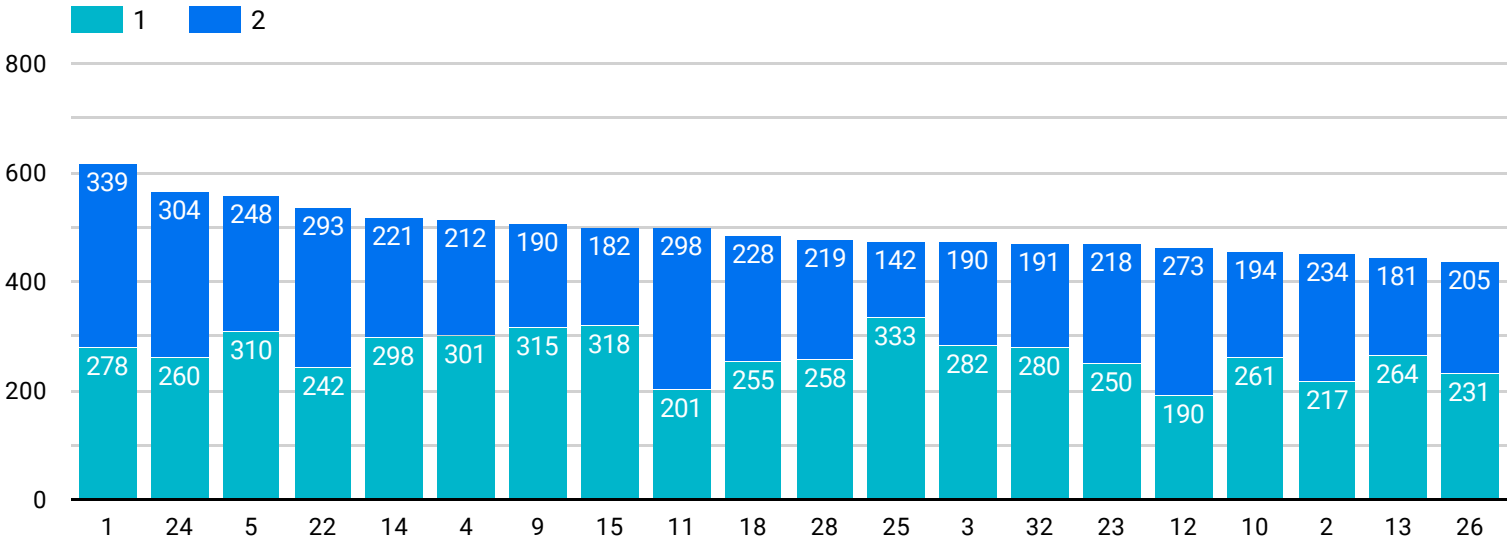
	product_id	quantity ▾
1.	25	333
2.	15	318
3.	9	315
4.	5	310
5.	4	301
6.	14	298
7.	3	282

1 - 29 / 29 < >

ROTACION DE CDAD. DE PRODUCTO POR TIENDA

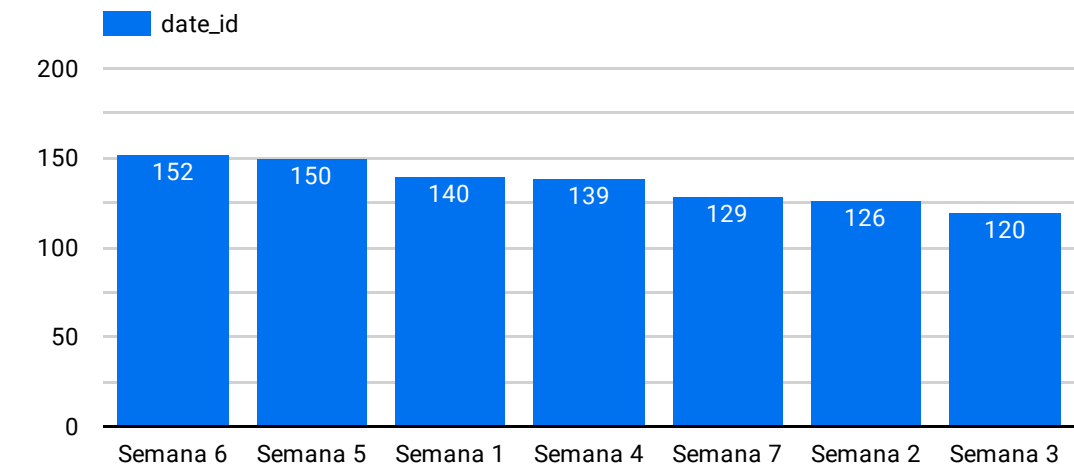


SALIDAS POR PRODUCTOS (20) POR TIENDA

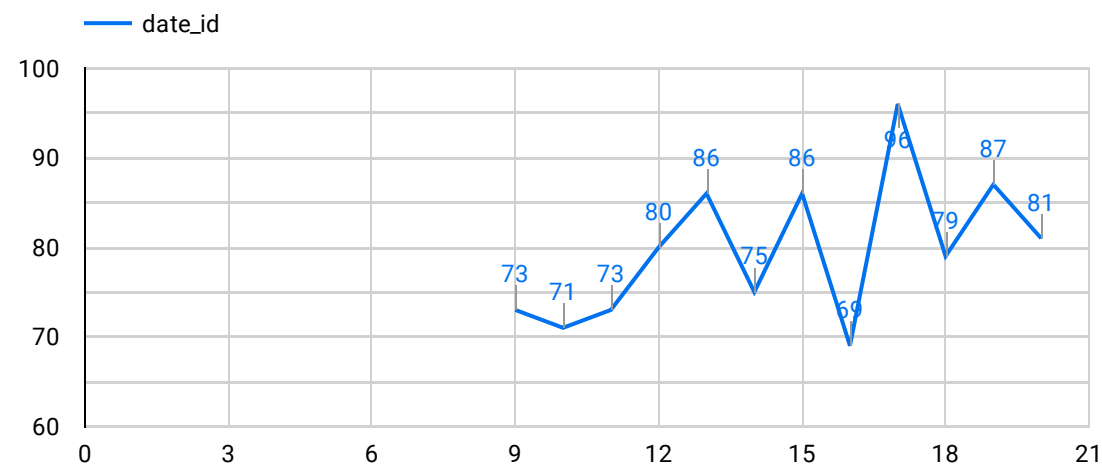


# REPORTE DE VENTAS X DIAS Y HORAS

## VENTAS POR DIA DE SEMANA



## VENTAS POR HORA



## VENTAS POR DIA DEL MES

	day_of_month	date_id ▾
1.	17	63
2.	18	53
3.	21	53
4.	25	52
5.	16	51
6.	24	49
7.	22	47
8.	20	43
9.	13	37

1 - 30 / 30 < >

## PORCENTAJE DE VENTAS POR HORA

