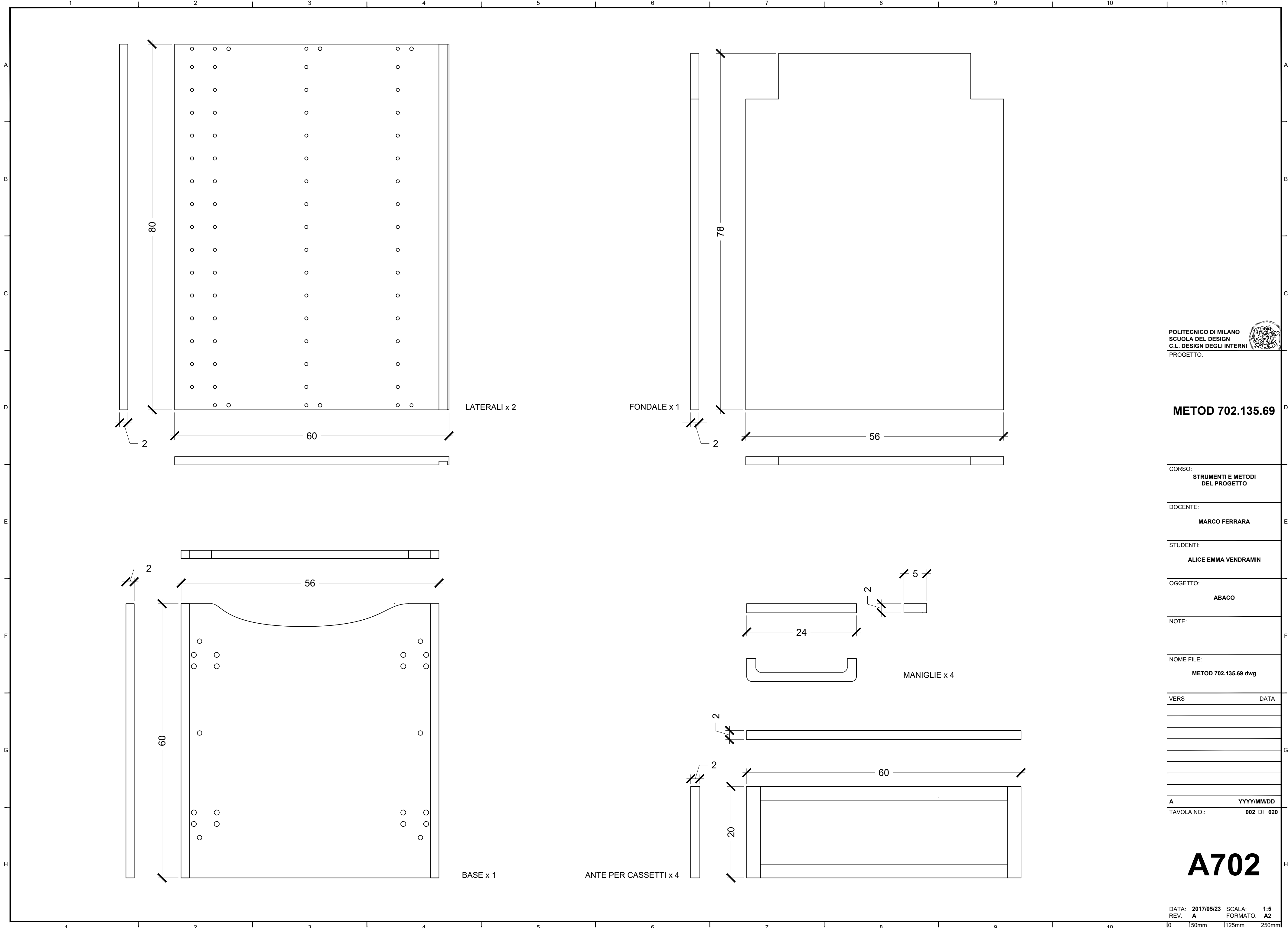
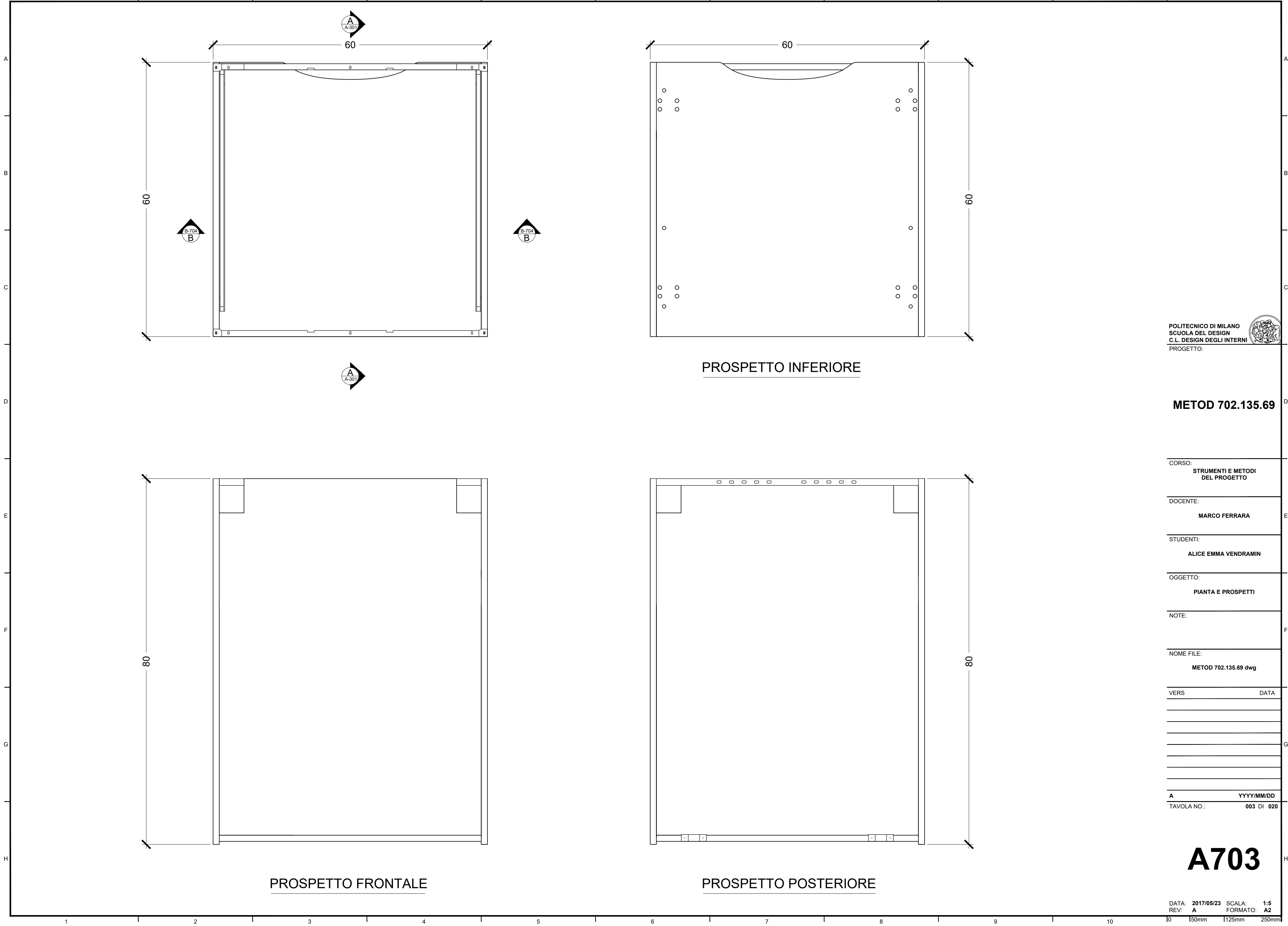


DIRECTORY: C:\USERS\ALICE\DESKTOP\PIOM-S_2-CUCINA\METOD 702.135.69.DWG | PLOTTED ON: 03/07/2017 14:57:18 | BY USER: ALICE



DIRECTORY: C:\USERS\ALICE\DESKTOP\PIOM-S_2-CUCINA\METOD 702.135.69.DWG | PLOTTED ON: 03/07/2017 14:57:46 | BY USER: ALICE



POLITECNICO DI MILANO
SCUOLA DEL DESIGN
C.L. DESIGN DEGLI INTERNI
PROGETTO:



METOD 702.135.69

CORSO:
**STRUMENTI E METODI
DEL PROGETTO**

DOCENTE:
MARCO FERRARA

STUDENTI:
ALICE EMMA VENDRAMIN

OGGETTO:
PIANTA E PROSPETTI

NOTE:

NOME FILE:
METOD 702.135.69.dwg

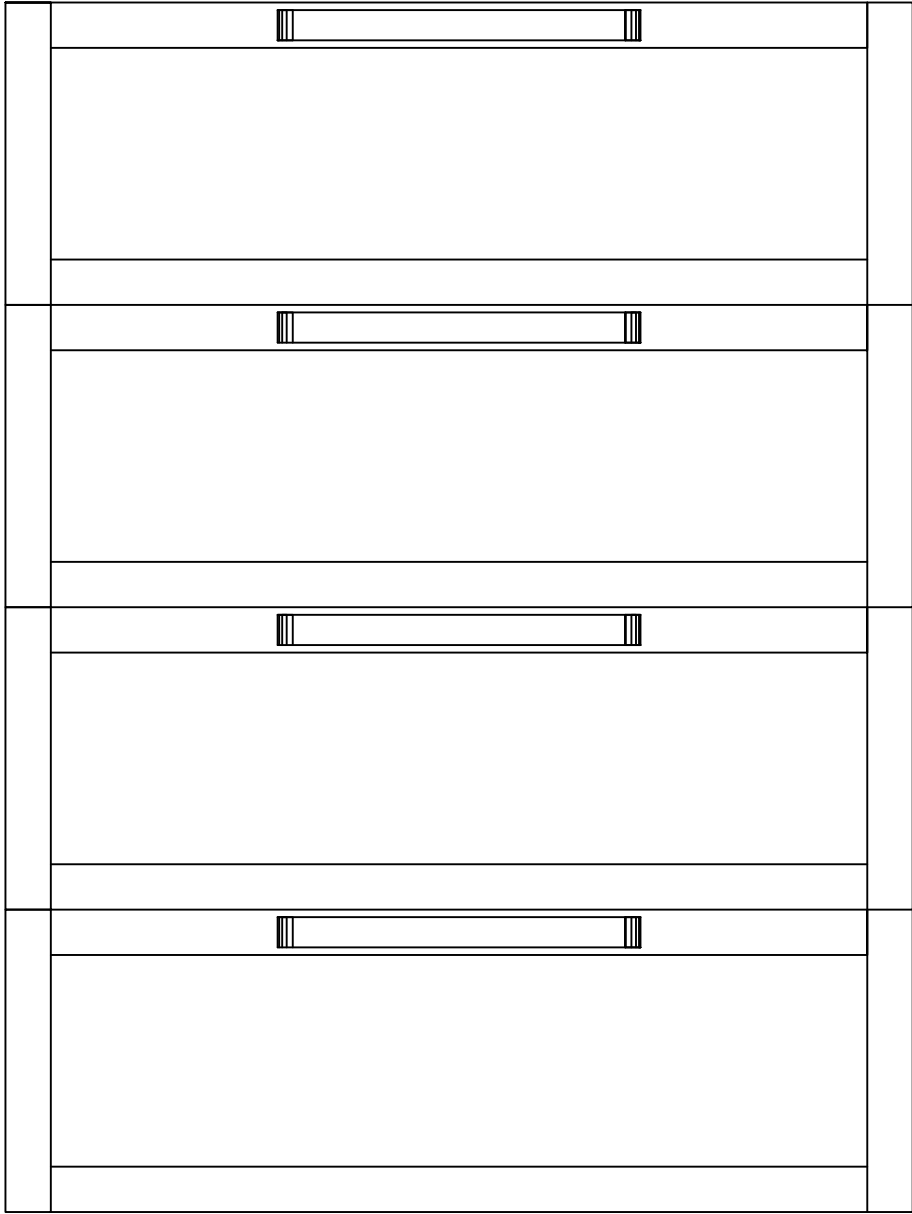
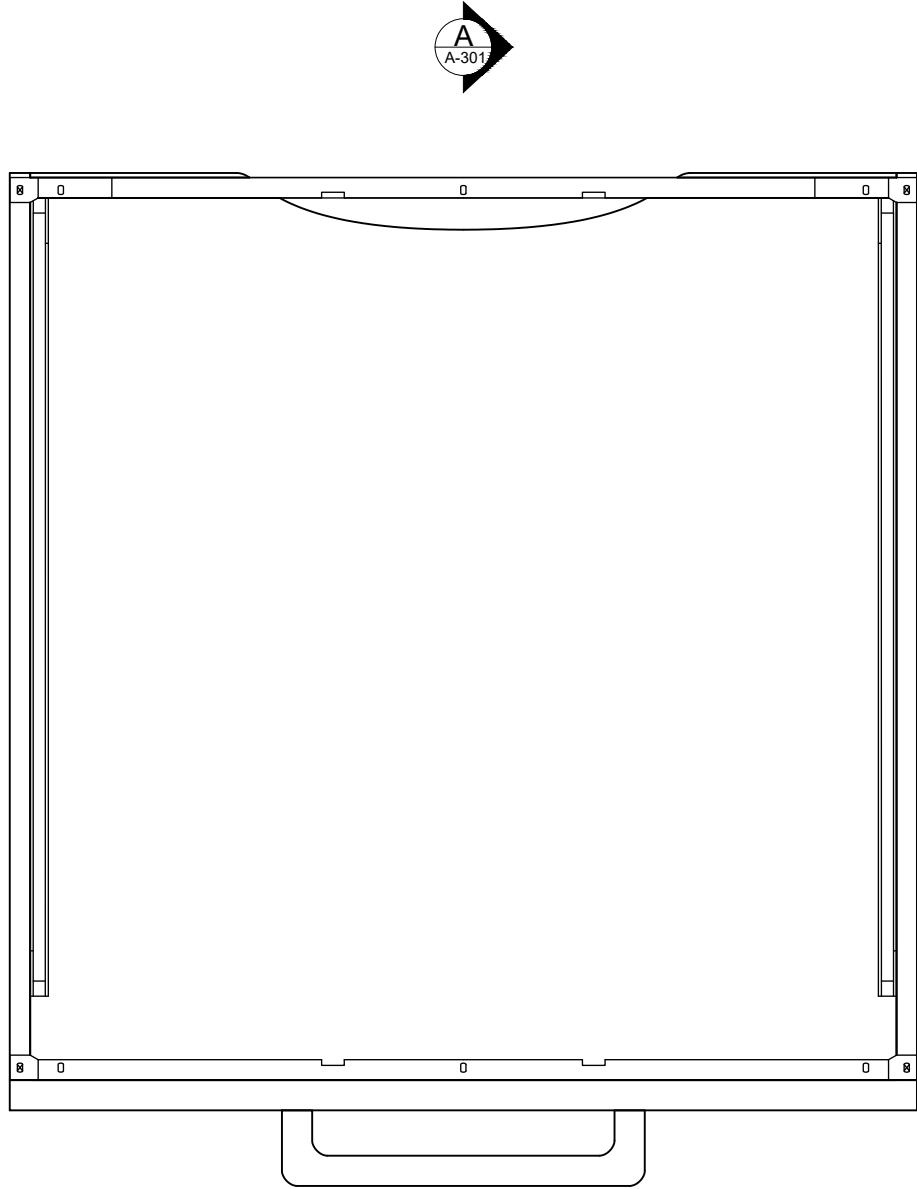
VERS DATA

A YYYY/MM/DD
TAVOLA NO.: 003 DI 020

A703

DATA: 2017/05/23 SCALA: 1:5
REV: A FORMATO: A2
10 150mm 1125mm 250mm

DIRECTORY: C:\USERS\ALICE\DESKTOP\PIOM-S_2-CUCINA\METOD 702.135.69.DWG | PLOTTED ON: 03/07/2017 14:58:09 | BY USER: ALICE



PROSPETTO FRONTALE

POLITECNICO DI MILANO
SCUOLA DEL DESIGN
C.L. DESIGN DEGLI INTERNI
PROGETTO:



METOD 702.135.69

CORSO:
STRUMENTI E METODI
DEL PROGETTO

DOCENTE:
MARCO FERRARA

STUDENTI:
ALICE EMMA VENDRAMIN

OGGETTO:
PIANTA E PROSPETTO CON CASSETTO

NOTE:

NOME FILE:
METOD 702.135.69.dwg

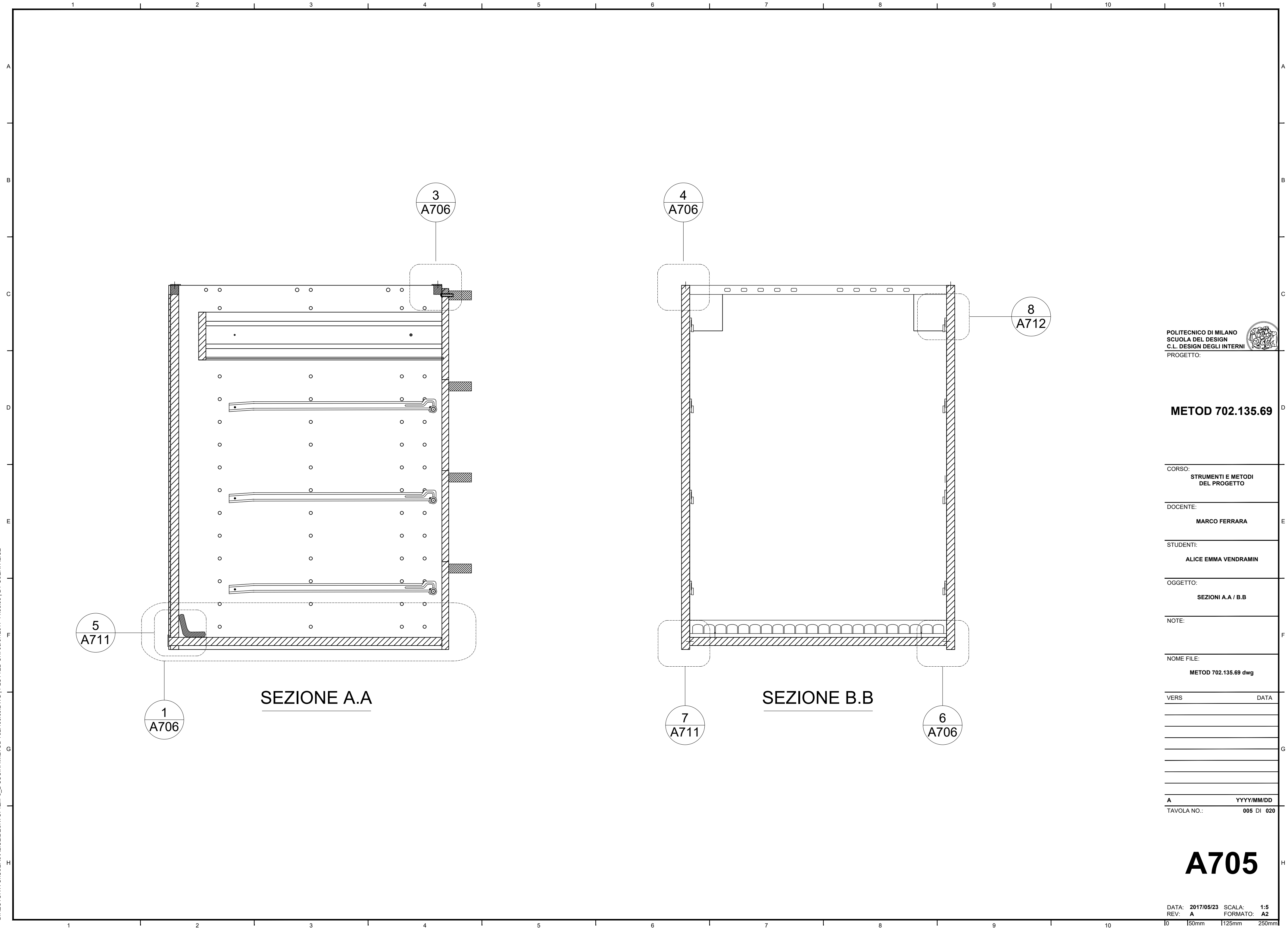
VERS DATA

A YYYY/MM/DD
TAVOLA NO.: 004 DI 020

A704

DATA: 2017/05/23 SCALA: 1:5
REV: A FORMATO: A2
10 150mm 1125mm 250mm

DIRECTORY: C:\USERS\ALICE\DESKTOP\PIOM-S_2-CUCINA\METOD 702.135.69.DWG | PLOTTED ON: 03/07/2017 14:58:33 | BY USER: ALICE



POLITECNICO DI MILANO
SCUOLA DEL DESIGN
C.L. DESIGN DEGLI INTERNI
PROGETTO:



METOD 702.135.69

CORSO:
**STRUMENTI E METODI
DEL PROGETTO**

DOCENTE:
MARCO FERRARA

STUDENTI:
ALICE EMMA VENDRAMIN

OGGETTO:
SEZIONI A.A / B.B

NOTE:

NOME FILE:
METOD 702.135.69.dwg

VERS DATA

A YYYY/MM/DD
TAVOLA NO.: 005 DI 020

A705

DATA: 2017/05/23 SCALA: 1:5
REV: A FORMATO: A2
10 150mm 1125mm 250mm

DIRECTORY: C:\USERS\ALICE\DESKTOP\PIOM-S_2-CUCINAMETOD 702.135.69.DWG | PLOTTED ON: 03/07/2017 15:08:13 | BY USER: ALICE

