

Kerajinan Tangan

Kelompok 3

Date:

No.:

Box File

Alat dan bahan :

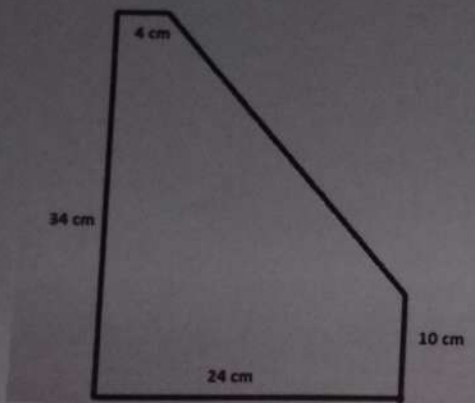
1. Kardus
2. Kertas Kado / Origami
3. Selotip
4. Lem Kertas
5. Gunting, Cutter, Penggaris, dll

Cara membuat :

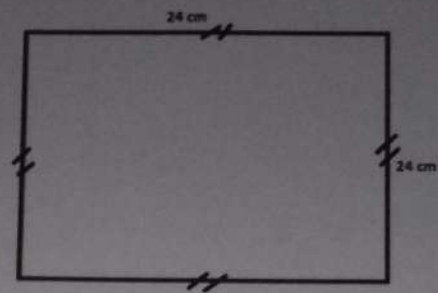
1. Potong-Potong kardus Sesuai ukuran Pada gambar 1, 2, dan 3
2. Tutup Kardus dengan Kertas Kado Sesuai gambar 4.
3. Satukan Semua kardus yang sudah dipotong dan ditempel kertas seperti Pada gambar 5.
4. Jika sudah jadi maka bentuknya tidak jauh beda dengan gambar 6

Anggota kelompok 3


1. Alief Ibnu (Ketua)
2. Siti Zubaidah (Sekre)
3. Carline Engellina (dokumentasi)
4. Lanna Riani
5. Harief Kurnianto
6. Nicolaus Fernando



Gambar 1



Gambar 2



Gambar 3



Gambar 4



Gambar 5



Gambar 6