

Workshop Media Pembelajaran “Multimedia Interaktif”

Menggunakan Articulate Storyline 3

Bersama:

Fidan Luthfullahi, S.Pd.

Apa itu Multimedia Interaktif?

Multimedia Interaktif Adalah

Media yang menggabungkan teks, grafik, video, animasi dan suara. Untuk menyampaikan suatu pesan dan informasi, melalui media elektronik seperti komputer dan perangkat elektronik lainnya.

Menurut Beberapa Ahli

Menurut Robin dan Linda (seperti dikutip Benardo, 2011) Multimedia interaktif adalah alat yang dapat menciptakan persentasi yang dinamis dan interaktif, yang mengkombinasikan teks, grafik, animasi, audio dan gambar video.

Menurut Hofstetter (seperti dikutip Benardo, 2011) Multimedia interaktif adalah pemanfaatan komputer untuk membuat dan menggabungkan teks, grafik, audio, gambar bergerak (video dan animasi) dengan menggabungkan link dan tool yang memungkinkan pemakai melakukan navigasi, berintraksi, berkreasi dan berkomunikasi

Fungsi

Multimedia Interaktif

Komunikasi antar bisnis: manajemen, absensi, keuangan.

Komunikasi bisnin dan konsumen: e-commerce.

Komunikasi antar konsumen: jejaring sosial.



E-Learning: training, alat bantu pengajaran, media pembelajaran.

Hiburan: games.

Komunikasi pemerintah: informasi publik, layanan masyarakat.

Komunikasi kebudayaan: informasi museum dan galeri.

Contoh Multimedia Interaktif




Software

ARTICULATE STORYLINE

Sebuah perangkat lunak yang dapat digunakan untuk membuat presentasi. Memiliki fungsi yang sama dengan Microsoft Power Point, Articulate Storyline memiliki beberapa kelebihan sehingga dapat menghasilkan presentasi yang lebih komprehensif dan kreatif.

Software ini juga mempunyai fitur-fitur seperti timeline, movie, picture, character dan lain-lain yang mudah digunakan.



@mediakita_id

Aplikasi/Software Untuk Membuat Multimedia Interaktif