



PERFORMANCE ANALYTICS KIMIA FARMA PERIODE 2020 S/D 2023

provinsi

Bulan

Jenis Cabang

product_id

Transaction ID
Enter a value

TOTAL TRANSAKSI
672.5K

TOTAL CUSTOMER
264.6K

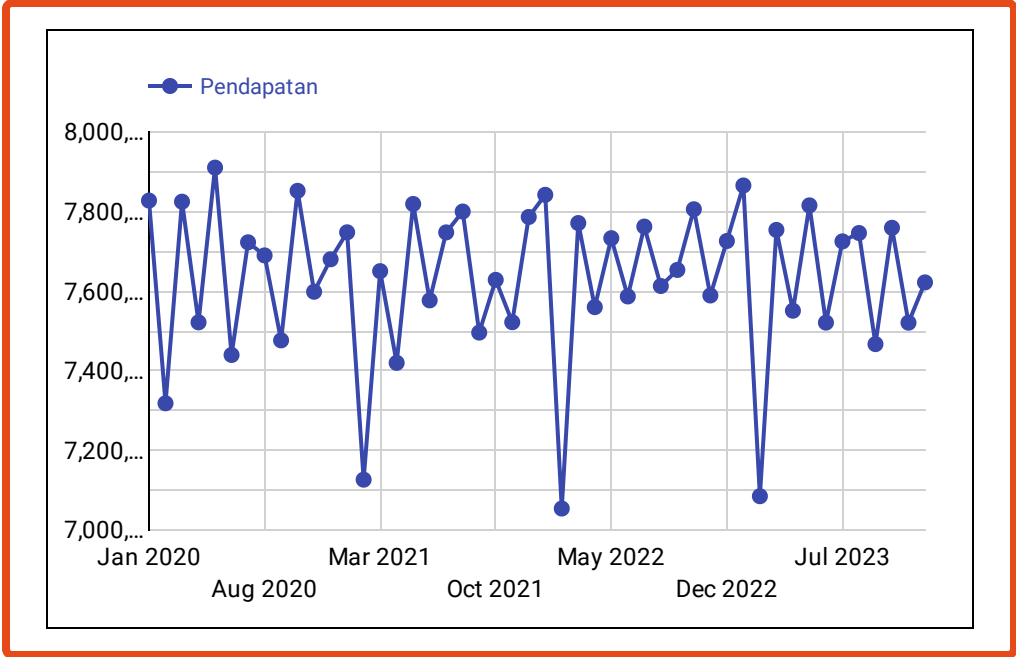
TOTAL CABANG
1,725

TOTAL PRODUK
150

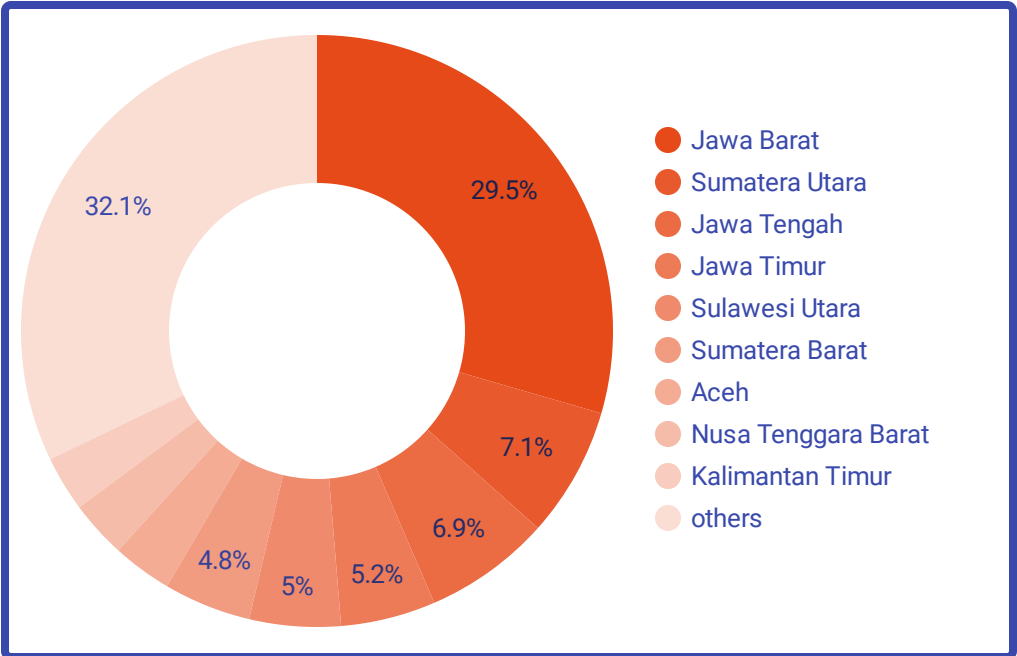
TOTAL PROFIT SETIAP PROVINSI



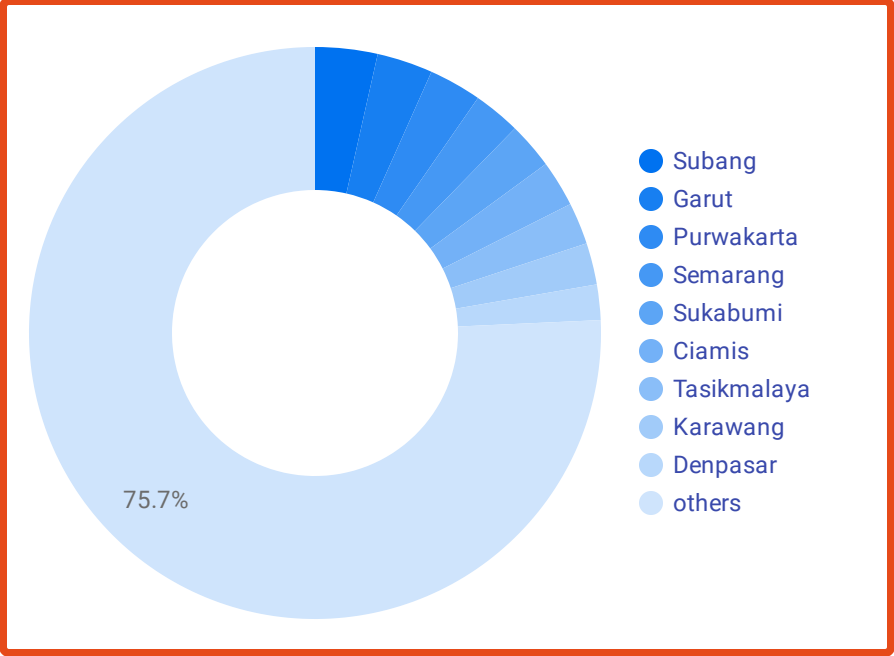
PERBANDINGAN PENDAPATAN KIMIA FARMA 2020-2023



TOP 10 NET SALES PER PROVINSI



TOP 10 NET SALES PER KOTA



TOP 10 TOTAL TRANSAKSI PER PROVINSI

	provinsi	Total transaksi
1.	Jawa Barat	
2.	Sumatera Uta...	
3.	Jawa Tengah	
4.	Jawa Timur	
5.	Sulawesi Utara	
6.	Sumatera Bar...	
7.	Aceh	
8.	Nusa Tenggar...	
9.	Kalimantan T...	
10.	Riau	

TOP 10 RATING CABANG

	ID Cabang	Rating
1.	82157	5
2.	18306	5
3.	84189	5
4.	87242	5
5.	19882	5
6.	55171	5
7.	92755	5
8.	42185	5
9.	71131	5
10.	40671	5