

JANUARY 2025

# Project Proposal

Kitty Dance Equipment Store Website

PRESENTED TO:

Linda Handayani

PRESENTED BY:

Kelompok 3 RPL

# Table of Contents

About Us	03
Latar Belakang dan Tujuan	04
Fitur Yang Dikembangkan	05
Proposed Timeline	06
RAB	07
Development Progress	08
File Penunjang & Kesimpulan	09
Closure	10

# About US

Business proposals are a key element in expanding the scope and reach of your company, no matter what industry you're in. All you need to do is elaborate on your ideas using facts and other relevant details that you can gather to back up your statements.

Most business proposals begin with a background of the brand or company. You can include your logo, a few photos, a brief explanation of your goals, and even a short anecdote about your beginnings. Make sure everything is clear to your readers or potential customers. Afterwards, focus on your main purpose. It's best to create an outline that lists the who, what, why, where, when, and how of your business or project. From there, you can go into the details. The bulk of your proposal should include things like a list of services, logistics, and pricing. Add examples for a clearer picture, and include graphs and charts if you need to present data. It also helps to include testimonials from former clients, giving your readers a better look at your brand.

To complete your proposal, add your business' contact details so your clients know where to reach you. You can also include a call to action, while emphasizing the quality of services that you can offer. Finally, end your business proposal on a memorable, but professional note.

---


## ORGANIZATION AND MANAGEMENT



**Adam Febriansyah**



**Alif Athillah  
Ramadhan**



**Nadilatika Safitri**



**Rasyieddin Yapinto**

# Latar Belakang

Pembuatan Aplikasi Online berbasis Website pada “Kitty Dance Equipment Store” ini untuk meningkatkan efisiensi dan meningkatkan daya saing bisnis. Melalui website yang memungkinkan para penari untuk melakukan pemesanan secara online, dapat memberikan pengalaman yang lebih nyaman dan modern bagi konsumen, sekaligus meningkatkan efisiensi dalam manajemen pemesanan dan pencatatan pembayaran. Peranan Teknologi Informasi dan internet dapat memberikan kemajuan dalam pelayanan dan pencatatan yang dibutuhkan dalam menunjang usaha toko online agar nantinya yang sebelumnya ketika ingin membeli alat alat tari harus datang ke toko secara langsung yang membutuhkan waktu lama sekarang akan berkembang dapat menggunakan langsung dengan mengakses internet. Sebagai tambahan, website ini juga dilengkapi dengan fitur FAQ (Frequently Asked Questions) yang dirancang untuk membantu konsumen mendapatkan jawaban cepat atas pertanyaan umum terkait produk, proses pemesanan, pembayaran, pengiriman, dan pengembalian barang.

---

# Tujuan

- Meningkatkan efisiensi bisnis melalui sistem berbasis website yang terintegrasi.
- Memberikan kemudahan kepada konsumen untuk memesan alat-alat tari secara online.
- Meningkatkan daya saing bisnis dengan menyediakan layanan modern berbasis teknologi.
- Meningkatkan kepuasan pelanggan melalui pengalaman berbelanja yang nyaman dan praktis.
- Memanfaatkan teknologi informasi secara optimal untuk meningkatkan pelayanan dan akurasi.



# Fitur yang Dikembangkan

Fitur FAQ adalah bagian dari website yang berfungsi sebagai pusat informasi untuk menjawab pertanyaan-pertanyaan umum yang sering diajukan oleh pelanggan. Fitur ini dirancang agar pelanggan dapat dengan cepat menemukan solusi tanpa harus menghubungi layanan pelanggan, sehingga meningkatkan kenyamanan dan efisiensi.

---

Fitur FAQ di Kitty Dance Equipment Store mencakup berbagai topik yang dirancang untuk memberikan kemudahan dan kenyamanan bagi pelanggan. Topik pertama adalah informasi produk, yang menjelaskan berbagai alat-alat tari yang tersedia, termasuk pilihan ukuran, warna, atau spesifikasi lainnya. Selanjutnya, bagian cara pemesanan memberikan panduan langkah demi langkah untuk melakukan pemesanan di website, termasuk opsi untuk memesan tanpa perlu membuat akun.

Selain itu, terdapat topik pengiriman dan ongkos kirim, yang mencakup estimasi waktu pengiriman, cara melacak status pesanan, dan rincian biaya pengiriman. Bagian kebijakan pengembalian dan penukaran menjelaskan prosedur serta syarat dan ketentuan untuk mengembalikan atau menukar barang jika terjadi ketidaksesuaian. Terakhir, tersedia topik kontak dan dukungan, yang memberikan informasi tentang cara menghubungi layanan pelanggan, termasuk jam operasional dan saluran komunikasi yang tersedia. Semua topik ini dirancang untuk menjawab kebutuhan pelanggan dengan cepat dan efisien.

# Proposed Timeline

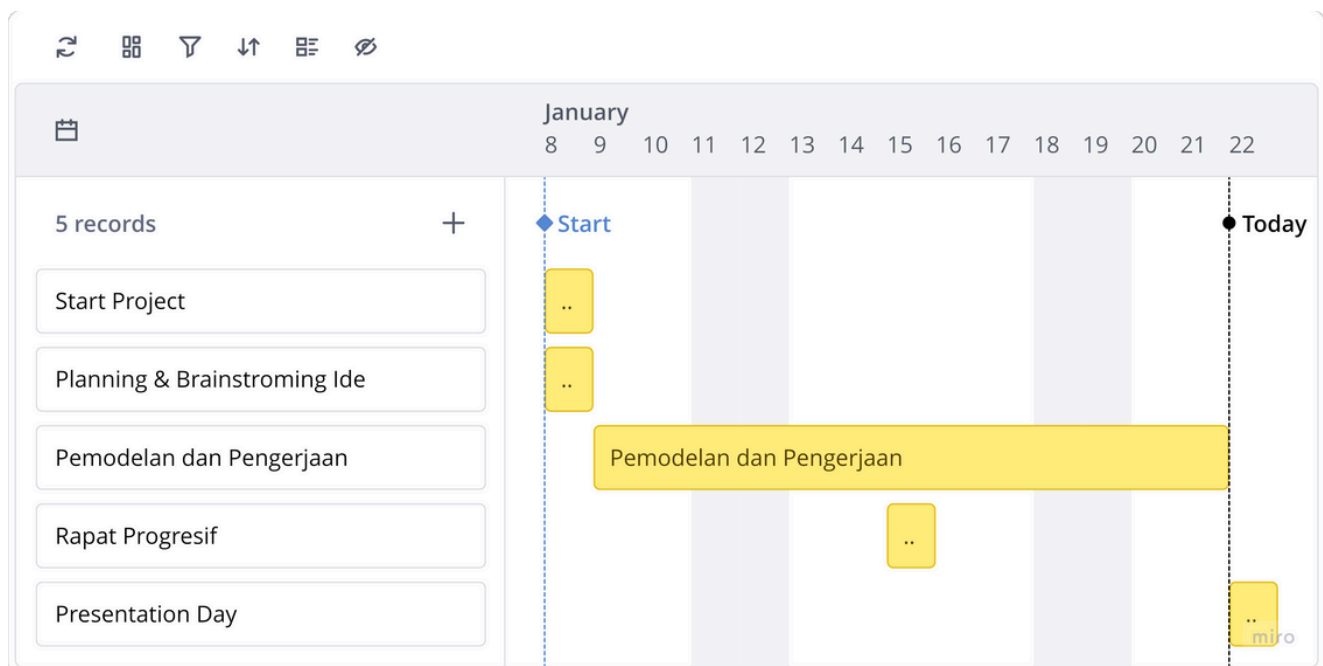
Start Project : Project dimulai pada tanggal 8 Januari

Planning & Brainstroming Ide : Dilakukan dalam 1 hari yaitu di tanggal 8 bersamaan dengan project nya dimulai

Pemodelan dan Pengerjaan : Untuk Progres ini memakan waktu 13 hari terhitung dari tanggal 9 Januari sampai tanggal 21 Januari 2025. Didalam progre

Rapat Progresif : Rapat ini di lakukan sekali untuk melihat progres pengerjaan project ini dan memantau apakah progres nya sudah benar, rapat progresif ini dilakukan pada tanggal 15 Januari

Preasentation Day : Presentation Day menunjukan hari dimana project dipresentasikan dan software harus sudah selesai dalam tahap pengembangannya



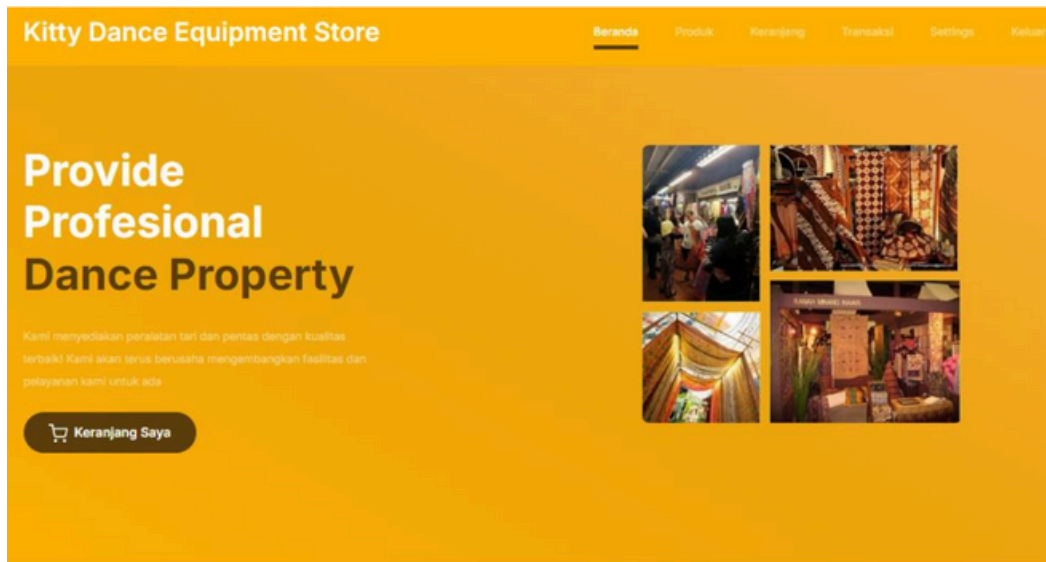
# Rancangan Anggaran Biaya

Tabel berikut berisikan informasi terkait budget yang diperlukan dalam pengembangan software ini

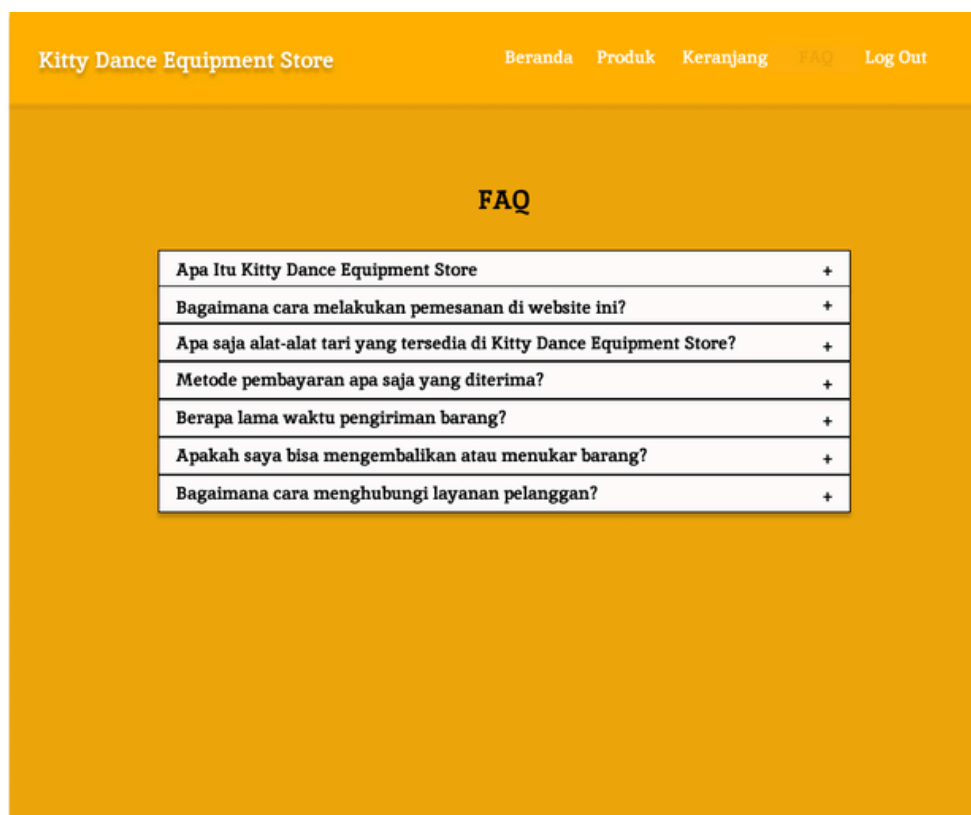
Rancangan Anggaran Biaya			
No	Barang/Keperluan	Jumlah	Harga
1	Hosting	1	Rp. 1,250,000
2	Tools	1	Rp. 500,000
3	Software Development	1	Rp. 1,000,000
Total			Rp. 2,750,000

# Development Progress

## Before



## After



Halaman desain FAQ ini menampilkan judul FAQ di tengah halaman, diikuti dengan daftar pertanyaan umum dalam format tabel atau daftar yang dapat diperluas, ditandai dengan ikon + di setiap baris. Beberapa pertanyaan mencakup topik seperti pengenalan Kitty Dance Equipment Store, cara melakukan pemesanan, berapa lama waktu pengiriman barang, dan teknis retur barang



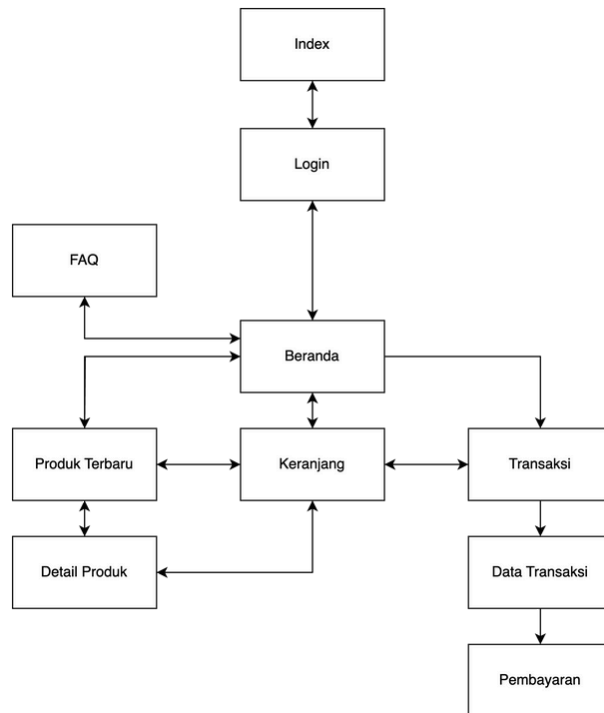
# File Penunjang

## Struktur Navigasi

LINK DRAW IO :

<https://drive.google.com/file/d/1ERZhLaqxJUmxSVlvtARNzBEqmtNgeYOx/view?usp=sharing>

Menunjukkan struktur navigasi website Warung Goceng. Halaman utama Home menjadi pusat navigasi dengan tautan ke halaman Keranjang, Transaksi, FAQ, dan Produk Terbaru.



## Kesimpulan

Website Kitty Dance Equipment Store adalah sebuah platform inovatif yang dirancang untuk meningkatkan pengalaman berbelanja alat-alat tari secara online. Dengan fitur seperti kemudahan pemesanan, opsi pembayaran yang beragam, informasi lengkap produk, serta layanan pelanggan yang responsif, website ini menawarkan solusi praktis bagi para penari dan penggemar seni tari. Fitur FAQ yang terorganisasi dengan baik semakin mempermudah pengguna dalam menemukan informasi penting dengan cepat. Secara keseluruhan, website ini tidak hanya meningkatkan efisiensi operasional tetapi juga memberikan nilai tambah melalui pelayanan yang modern dan nyaman.

For inquiries,  
contact us.

THANK YOU

