

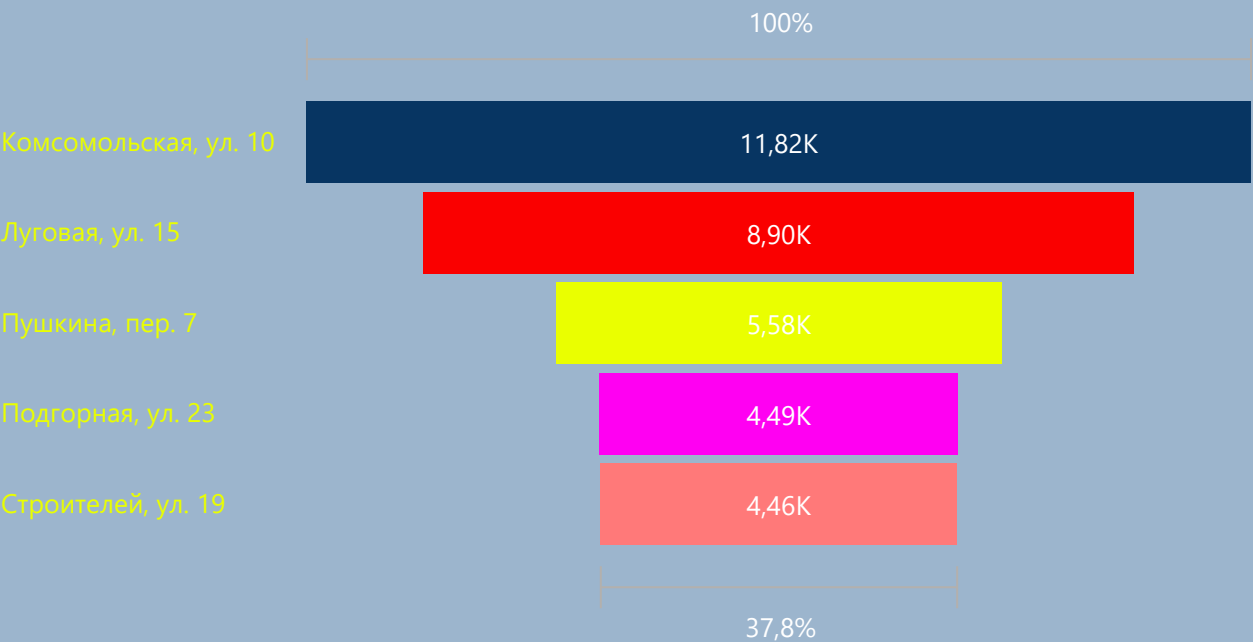
Friday
12 144,75
Total Sales by Day

Monday
15 057,00
Total Sales by Day

Saturday
10 053,00
Total Sales by Day

Sunday
12 236,25
Total Sales by Day

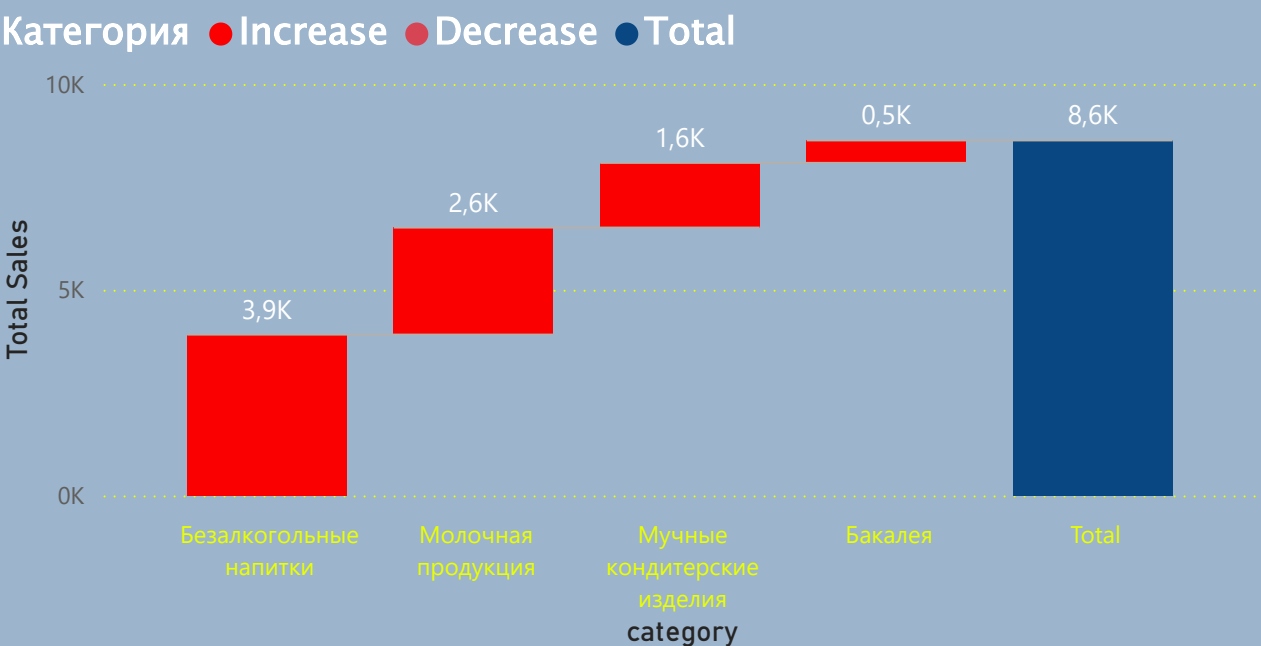
Скидки по складам



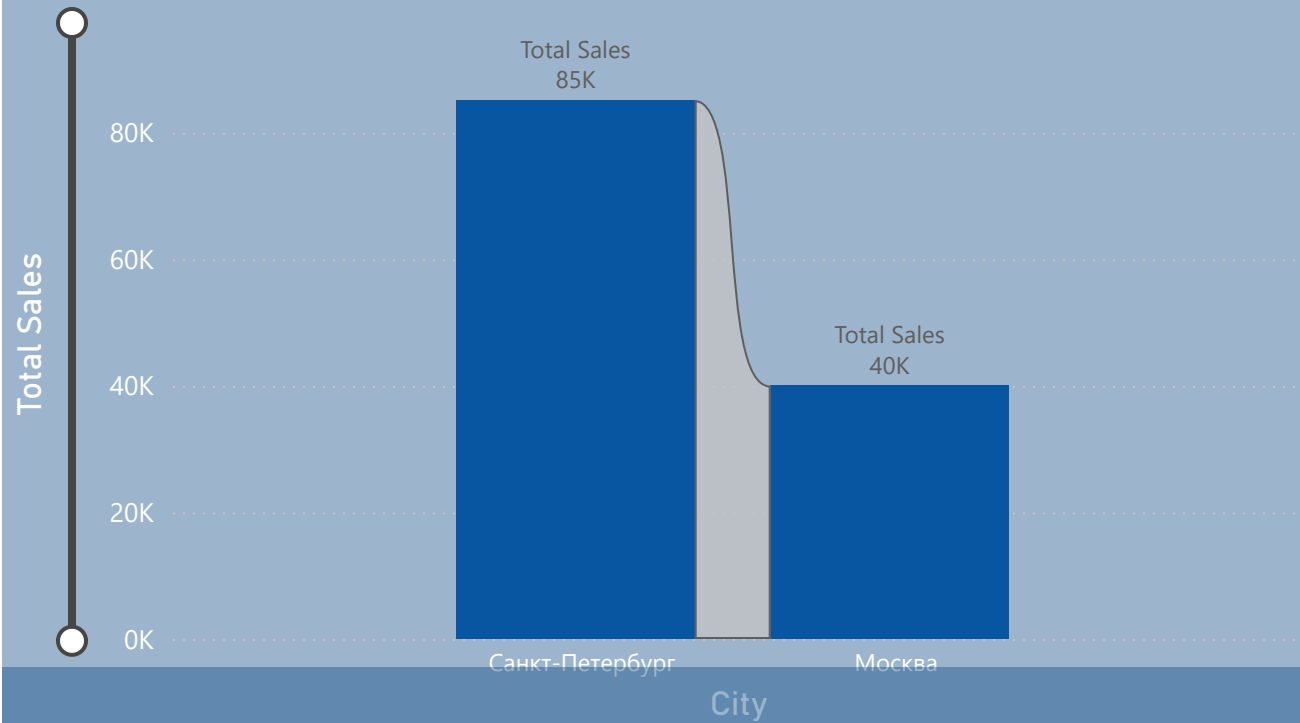
Продажи по категориям

category	Total Sales
	98 754,00
Бакалея	546,00
Безалкогольные напитки	3 909,75
Бытовая химия	544,50
Детское питание	604,50
Замороженная продукция	1 836,75
Кондитерские Изделия	1 608,00
Консервированные продукты	754,50
Кофе, какао	159,75
Кулинария	83,25
Молочная продукция	2 601,00
Мучные кондитерские изделия	1 572,00
Мясная Бастрономия	578,25
Total	125 217,75

Топ 5 категорий



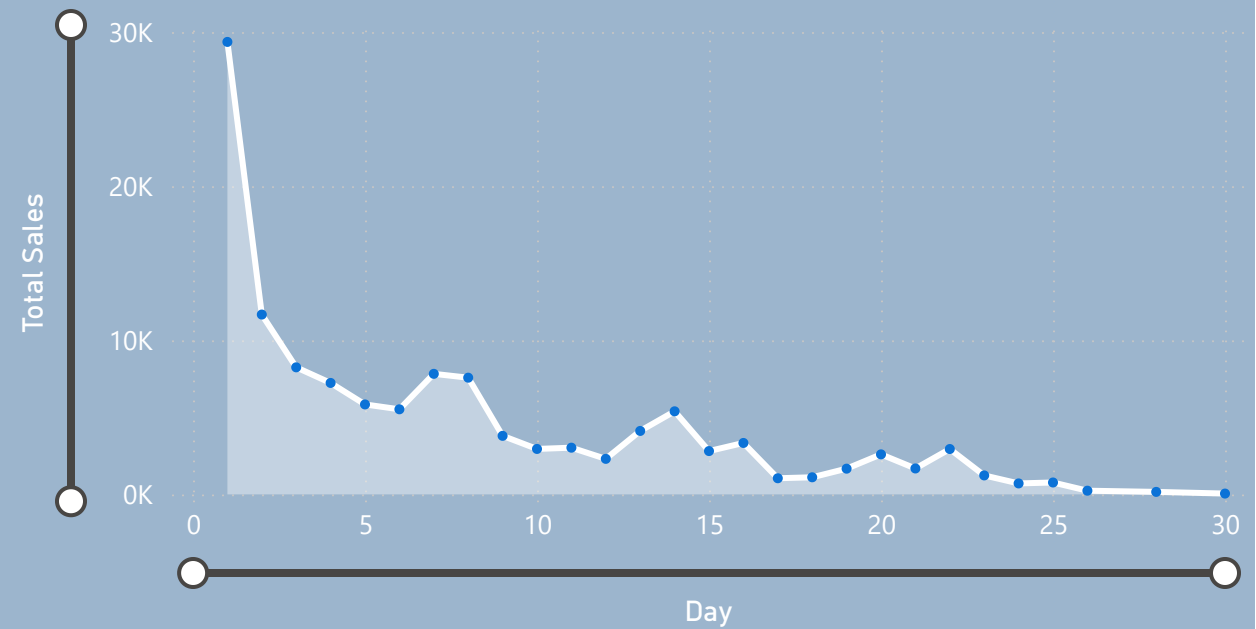
Total Sales by city



125,22K

Total Sales

Total Sales by Day



522

Total Quantity Sold

1. **Влияние дня недели на продажи:** Наибольшее количество продаж приходится на вторник (42 684 продажи), что значительно больше, чем в другие дни. Это может указывать на тенденцию увеличения покупок именно в этот день. В субботу же наблюдается наименьшее количество продаж — всего 10 053, что говорит о снижении активности покупателей в выходные.
2. **Различия в продажах по складам:** Склад на Комсомольской показывает наивысший уровень продаж — 11,82 тыс. В то время как склад на Строителей имеет наименьший показатель — только 4,46 тыс. Это может отражать различный спрос в зависимости от местоположения складов.
3. **Спрос на продукцию:** Среди наиболее продаваемых товаров — "Корм для котят Whiskas" и "Туалетная бумага Zewa". Это показывает высокий спрос на товары для животных и гигиенические продукты, что можно использовать для планирования запасов.
4. **Предпочтения в категориях:** Категория "Безалкогольные напитки" составляет 45,31% от общего объема продаж, что свидетельствует о сильном предпочтении этой категории среди покупателей. За ней следуют такие категории, как "Молочная продукция" и "Мучные кондитерские изделия", что может отражать сезонные предпочтения покупателей.