

RESTORAN ONLINE SİPARİŞ VE REZERVASYON UYGULAMASI

Proje Amacı: Projemizde amaç Türkiye de bulunan bir kebab&steakhouse restoran zincirinin online sipariş ve online rezervasyon telefon uygulaması yapmaktır.

Tasarım Aracı: Figma

Dilay Kanber

160101013

Alize Serra Açar

160101004

Safiye Betül Kekilli

160101007



HOŞ GELDİNİZ
Lezzetin Tek Adresi

Next

Giriş Sayfası: Kullanıcı uygulamaya girdiği an bu ekranla karşılamak.

NUM-ET

Kebap&Steak House

Hesabınıza Giriş Yapın

Kullanıcı Adı

Şifre

[Şifremi Unuttum](#)

Giriş Yap

[Hesap Oluştur](#)

Login Ekranı: Kullanıcı kullanıcı adı ve şifresi ile sisteme giriş yapabileceği ekran. Şifremi unuttun butonuyla ilgili sayfaya yönlendirilir. Ayrıca hesap oluştur butonuyla da kayıt sayfasına yönlendirilir.

Şifrenizi Mi Unuttunuz?

Lütfen Şifre Sıfırlama Yöntemi Seçiniz

Telefonuma kod gönderin:
..... 4235

Email kod gönderin:
..... @gmail.com

Next

Kullanıcı Giriş sayfasında bulunan şifremi unuttum butonuna basarsa buraya yönlendirilir. Buradan şifre sıfırla yöntemini seçebilmektedir.

Telefonunuza gelen 4 haneli kodu giriniz

Kod +9282045**** nolu telefona gönderildi.
Bu kodun süresi 11:30'da dolacak

1 9 2 3

Next

Eğer telefon yöntemini seçti ise telefona kısa mesaj ile gelen kodu girmelidir. Next tuşuna basarak şifre sıfırlama sayfasına yönlendirilir.



Şifre Sıfırlama

Yeni Şifre



Şifreyi Onayla



Next

Yeni Şifre: Kullanıcı unuttuğu şifreyi buradan güncelleyebilir.

Göz ikonu ile şifresini görünür yapabilir.

NUM-ET

Kebap&Steak House

Ücretsiz Kayıt Olun



Kullanıcı Adı



Email



Şifre



Oturumumu Açık Tut



Kampayalar hakkında sms gönder.

Hesap Oluştur

[Zaten bir hesabım var](#)



Başlamak için aşağıdaki bilgileri doldurun

Bu veriler, güvenlik için hesap profilinizde görüntülenecektir.

Ad

Soyad

Telefon Numarası

Adres

Next

Kayıt Ekranı : Kullanıcı öncelikli olarak belirlediği kullanıcı adını, email adresini ve şifresini girerek sisteme kayıt olacağı ekran. Buradan hesap oluştur butonuna basarak profil tamamlama ekranına yönlendirilir.

Profil Tamamlama : Kullanıcı ad-soyad, adres ve telefon bilgilerini girip uygulama kaydını tamamlayabilir. Next butonuna bastıktan sonra profil ekranına yönlendirilir.



Tebrikler!

Profiliniz Hazır

Sipariş Vermeyi Deneyin

ProfilHazır Ekranı : Kayıt olduktan sonra kayıt işleminiz bittiğine ve profilinizin hazır olduğuna dair yönlendirileceğiniz ekran.



Profilim

Ad Cem Baykal

Soyad cemhoca@gmail.com

Telefon Numarası +906006699

Kaydet

Şifre

Şifre Onayla

Kaydet

Next

Profil Ekranı: Kullanıcı bilgilerinin bulunduğu ekran. Buradan değiştirmek istediğiniz bilgilerin üzerine basarak düzenleyebilirsiniz.



Sipariş Ver

Rezervasyon Yap

Ana Sayfa: Kullanıcı Giriş ekranında bulunan giriş yap butonuna basarsa bu ekran ile karşılaşacak. Kullanıcı Rezervasyon veya sipariş verme butonlarına basarak yapmak istediği işlem ekranına yönlendirilir.

Favori Yemeğinizi Bulun



Ne yemek istersiniz ?

Yemek

Ana Yemek

Salata

Tatlı

İçecek

Ara Sıcak

Konum

1 Km

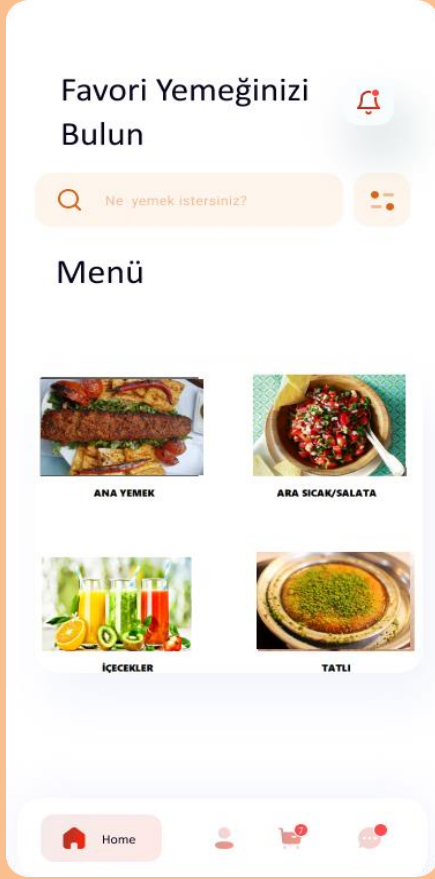
>10 Km

<10 Km

Search

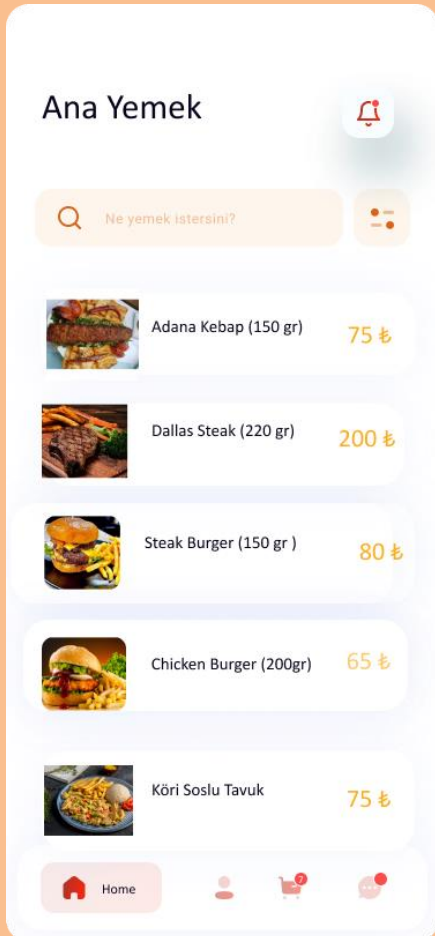
Kullanıcı arama kısmını yemek istediği yemek veya yemek çeşidini yazabilir.

Konum kısmından seçtiği mesafeye göre şubeleri görüntüleyebilir.



Menu Ekranı: Kullanıcı Ana ekranda bulunan Sipariş ver butonuna bastıktan sonra Menu ekranıyla karşılaşacak. Menu ekranında bulunan her bir çeşit butondur. Kullanıcı hangi çeşitten yemek istiyorsa o butona basacak ve yemek listesi sayfasına yönlendirilecek.

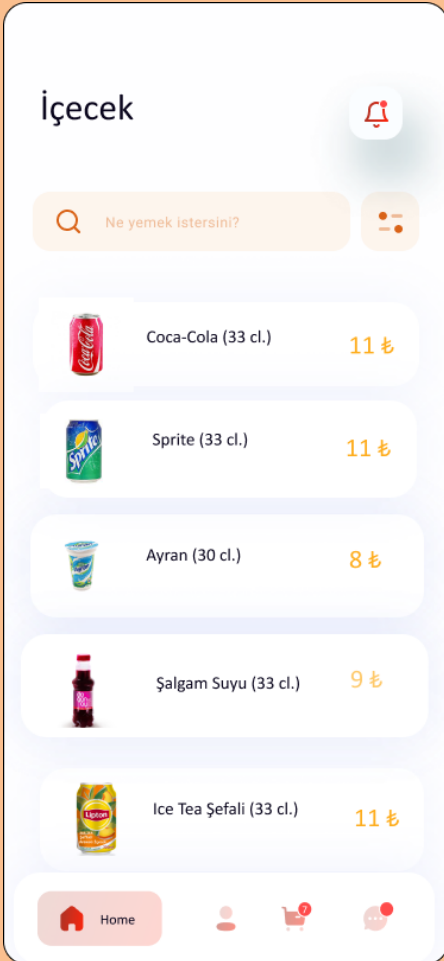
Ayrıca Arama Butonu ile de yemek istediği yemek veya yemek çeşidini yazarak direkt o yemeği bulabilecek.



Ana Yemek Ekranı: Eğer kullanıcı menü ekranındaki ana yemek butonuna basarsa bu ekran ile karşılaşacak. Buradan seçmek istediği yemeklerin üzerine basarak yemek içeriği hakkında detaylı bilgi öğrenebilir.



Ara Sıcak/Salata Ekranı: Eğer kullanıcı menü ekranındaki ara sıcak/salata butonuna basarsa bu ekran ile karşılanacak. Buradan seçmek istediği yemeklerin üzerine basarak yemek içeriği hakkında detaylı bilgi öğrenebilir.



İçecek Ekranı: Eğer kullanıcı menü ekranındaki içecek butonuna basarsa bu ekran ile karşılanacak.



Tatlı Ekranı: Eğer kullanıcı menü ekranındaki tatlı butonuna basarsa bu ekran ile karşılaşacak. Buradan seçmek istediği yemeklerin üzerine basarak tatlı içeriği hakkında detaylı bilgi öğrenebilir.

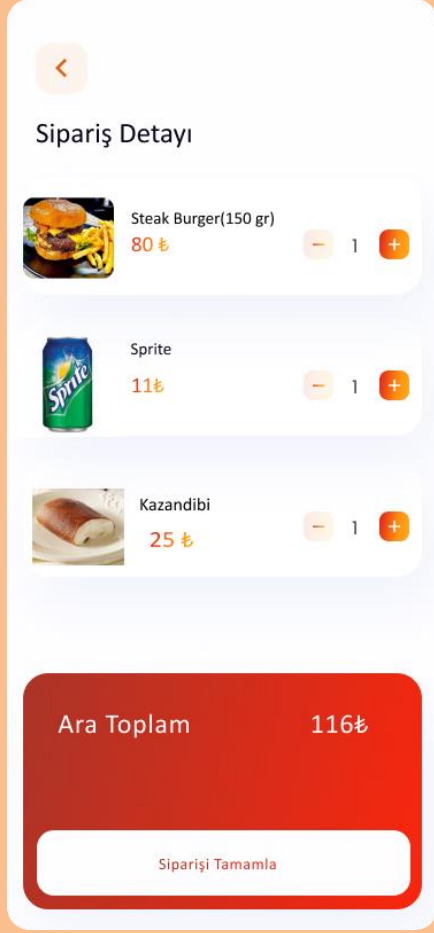


Steak Burger

150 gr. dana eti, cheddar peyniri, kültür mantarı, kaburga füme, taze nane, iceberg marul, kornişon turşu, domates, ketçap, mayonez + Patates Kızartması

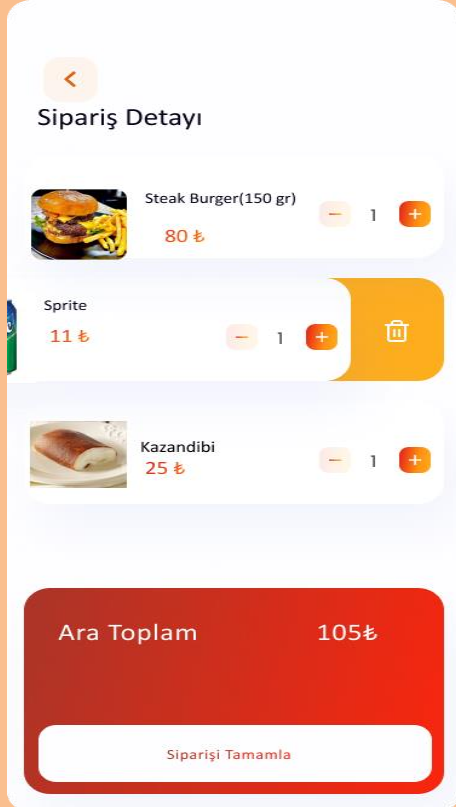
Sepete Ekle

Yiyecek Detayı : Kullanıcı yemek listesinin bulunduğu ekrandan sipariş vermek istediği yemeğe bastığında bu şekilde yemek içeriği hakkında detaylı bilgi görebilir ve sepete ekle butonuyla siparişine ekleyebilir.




Sipariş Detay Ekranı: Kullanıcı yiyecek detayı ekranından sepete ekle butonuna basarsa sipariş detayı ekranında görebilir. Eğer + butonuna basarsa yiyeceği miktarını artırabilir – butonu ile yiyeceğin miktarını azaltabilir.

Ayrıca alt kısımda toplam tutarı görebilir ve siparişi tamamla butonu ile ödeme ekranına yönlendirilir.




Kullanıcı silmek istediği ürünü sola kaydırarak silebilir.

Yeni sipariş tutarını görüntüleyebilir.



Ödeme Yöntemi Ekranı: Kullanıcı ödeme yapmak istediği methodu buradan seçebilmektedir.



Ödeme yöntemi seçildiğinde bu şekilde görüntülenecektir.

Sipariş Onayla

Teslimat Adresi

Kurtuluş, 64002. Sk. No: 2, 01130
Seyhan/Adana

Düzenle

Payment Method

2121 6352 8465 ****

Düzenle

Ara toplam

105₺

Siparişimi Onayla

Sipariş Onay Ekranı: Kullanıcı Sipariş verdiği adresi ve ödeme yöntemini görüntüleyebilmekte ve düzenle butonu ile değiştirebilmektedir.

Kullanıcı siparişim onayla butonu ile siparişi onaylayabilmektedir.

Ödeme

Kartın Üzerindeki İsim

Kart numarası

CVV

Son Kullanım Tarihi

▼

 ay

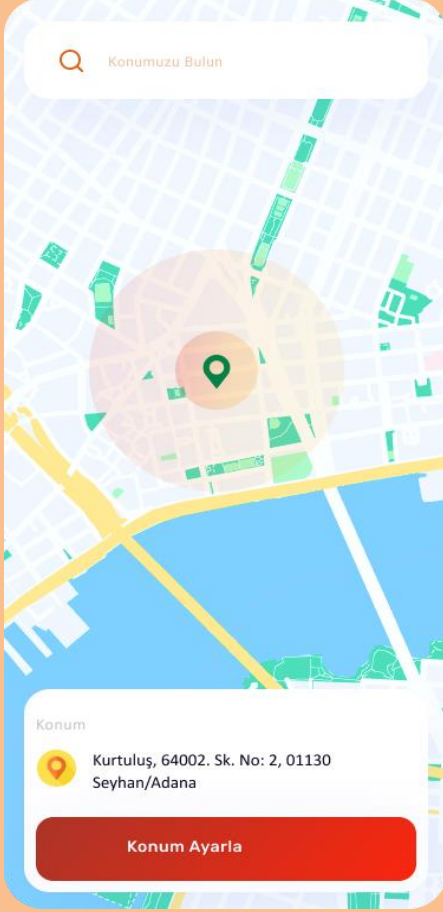
▼

 yıl

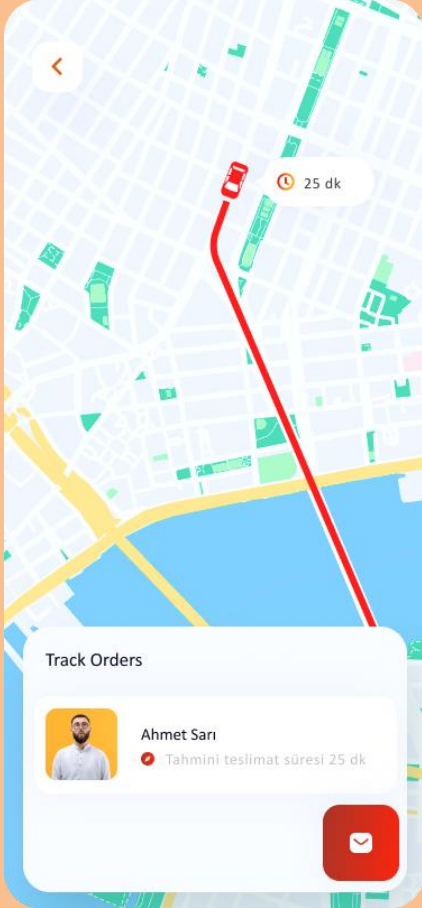
Şimdi Öde

Kullanıcı ödeme yöntemi olarak Visayı seçerse kart bilgilerini burada girebilmektedir.

Şimdi öde butonu ile banka sayfasına yönlendirilecek ve ödeme gerçekleştirilecektir.

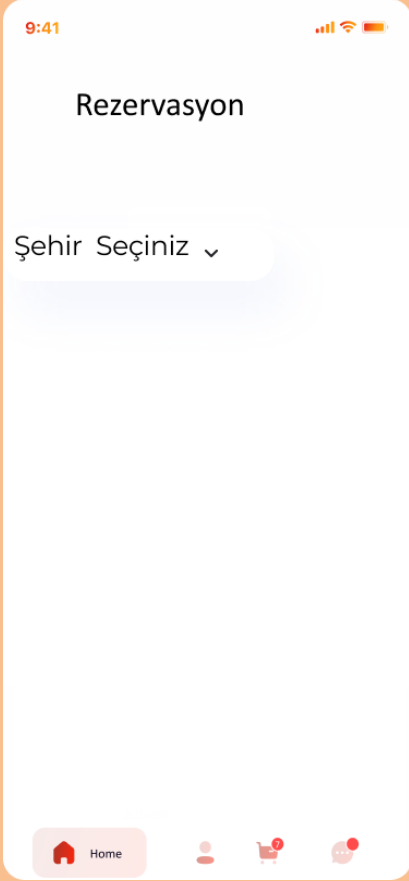


Konum Ekranı: Kullanıcı haritadan sipariş vermek istediği konumu bulup ayarlayabilmektedir.

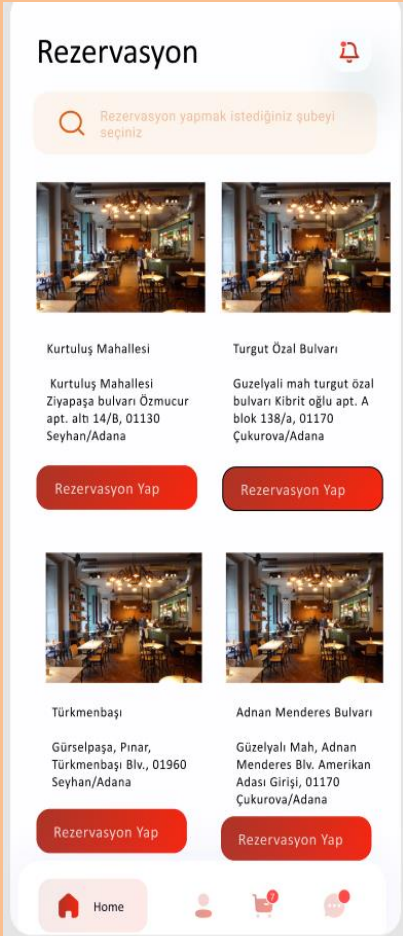


Kullanıcı siparişini takip edebilir tahmini varış süresini görebilir ve getiren kurye bilgisini görüntüleyebilmektedir.

Sağ tarafta bulunan ikon ile kurye ile mesaj yoluyla iletişime geçebilir.




Kullanıcı Ana sayfada bulunan rezervasyon yap butonuna basarsa karşılaçağı ekrandır. Kullanıcı buradan şehir seçinde o şehirdeki restoranlar listelenecektir.



Kullanıcı şehir seçtikten sonra o şehirdeki şubeler bu şekilde görüntülenecektir.

Kullanıcı rezervasyon yapmak istediğı şubeyi için rezervasyon yap butonuna basacaktır.

Adnan Menderes Bulvarı



Tarihinizi Seçiniz Haziran 2022

< 20 Paz 21 Sal 22 Çar 23 Per 24 Cum 25 Cmt 26 Paz >

Saat Seçiniz: 18:00 - 19:00

Kaç Kişiniz? - 2 +

Rezervasyon Bilgileriniz

Ad Soyad:

Telefon No:

Email

Notlar

Rezervasyon Yap

Home

Rezervasyon Yönlendirme: Buradan tarih saat ve rezervasyon bilgilerini girerek rezervasyonu tamamlayabilir. Sarı renk kullanıcının seçtiği tarihi, gri renk ise o tarihte uygun rezervasyon bulunmadığını göstermektedir. Rezervasyon yap butonundan sonra rezervasyon onay sayfasına yönlendirilir.

9:41

Rezervasyon Bilgileri

ID: 716001



Rezervasyonunuz Onaylandı!

22

Haziran, Çarşamba

Adnan Menderes Bulvarı

18:00 - 19:00

2 people

Bilgi

Cem Baykal
+906006699
cemhoca@gmail.com

Rezervasyon Onay: Kullanıcı rezervasyon bilgilerini görüntüleyebilir.