

# DASHBOARD COMERCIAL



**Aln Solution**

Métricas de Faturamento

Análise de Metas



Filtros:

Ano

Todos

Mes

Todos

Categoria

Todos

Métricas de Faturamento

Análise de Metas

Faturamento

R\$1,77 Mi

Qtde Vendas

53 Mil

Ticket Médio

R\$340,74

Fatur. Diário

R\$2,23 Mil

Qtde Produtos

6 Mi

Faturamento por Trimestre

Vendas por Linha do produto

Faturamento por Grupo

Gerente	Qtde Produtos	QtdeVendas	Ticket Médio	Faturamento Diario	Faturamento
<div><div></div><div>Gabriel Azevedo</div></div>	3562550	30292	R\$304,11	R\$1.074,33	9.212.165,98
<div><div></div><div>Diogo Carvalho</div></div>	2116049	18267	R\$333,85	R\$772,37	6.098.515,78
<div><div></div><div>Julio Lima</div></div>	1167999	10022	R\$329,42	R\$445,77	3.301.482,32
<div><div></div><div>Gustavo Gomes</div></div>	793217	6790	R\$360,40	R\$304,79	2.447.136,24
<div><div></div><div>Estevan Souza</div></div>	154833	1455	R\$240,48	R\$138,22	349.897,22
<div><div></div><div>Sofia Ribeiro</div></div>	1446501	12025	R\$258,93	R\$314,24	3.113.650,20
<div><div></div><div>Felipe Goncalves</div></div>	795119	6285	R\$266,72	R\$185,34	1.676.337,10
<div><div></div><div>Mateus Costa</div></div>	333495	2767	R\$283,79	R\$163,38	785.240,57
<div><div></div><div>Julia Silva</div></div>	317887	2973	R\$219,33	R\$177,01	652.072,53
<div><div></div><div>Victor Castro</div></div>	2818622	22268	R\$390,56	R\$1.170,96	8.697.066,51
<div><div></div><div>Diego Araujo</div></div>	2338878	15471	R\$408,19	R\$546,10	6.315.114,25
<div><div></div><div>Carla Ferreira</div></div>	1641630	9570	R\$491,89	R\$397,94	4.707.402,55
<div><div></div><div>Leonardo Cardoso</div></div>	697248	5901	R\$272,45	R\$155,35	1.607.711,70
<div><div></div><div>Emily Rocha</div></div>	430123	4368	R\$357,26	R\$211,89	1.560.527,65
<div><div></div><div>Isabella Sousa</div></div>	117568	1772	R\$491,14	R\$155,17	870.301,84
<div><div></div><div>Gustavo Barros</div></div>	311120	2497	R\$265,99	R\$156,22	664.172,30
<div><div></div><div>Iulietta Gomes</div></div>	1435	99	R\$263,17	R\$174,72	26.053,51
Total	6381172	52560	R\$340,74	R\$2.233,69	17.909.232,49

Vendas por Cidade



Relatório Gerencial  
de Vendas

Filtros:

Ano

Todos

Mes

Todos

Vendedor

Todos

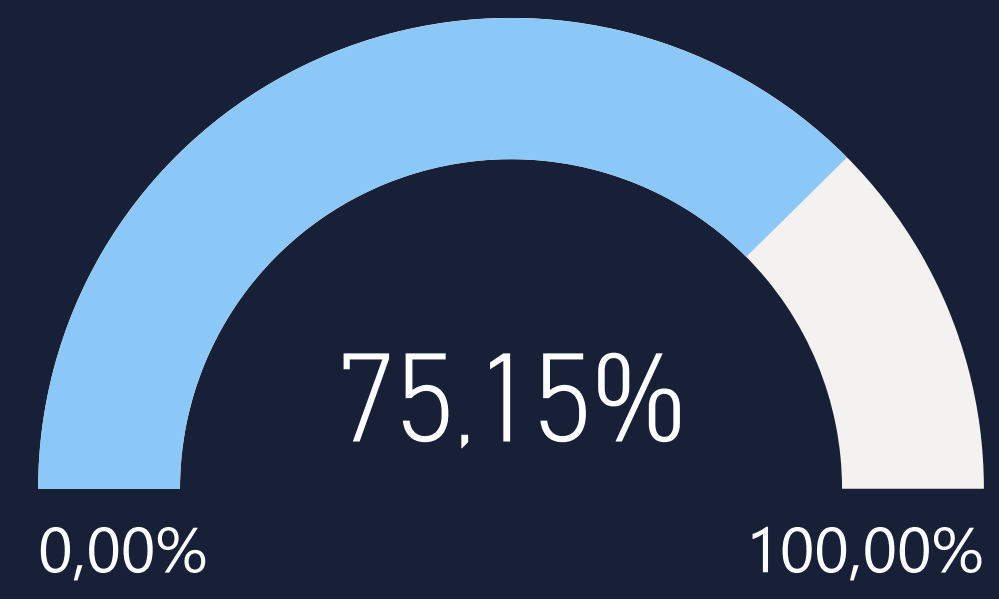
Análise de Metas

Métricas de Faturamento

Análise de Metas



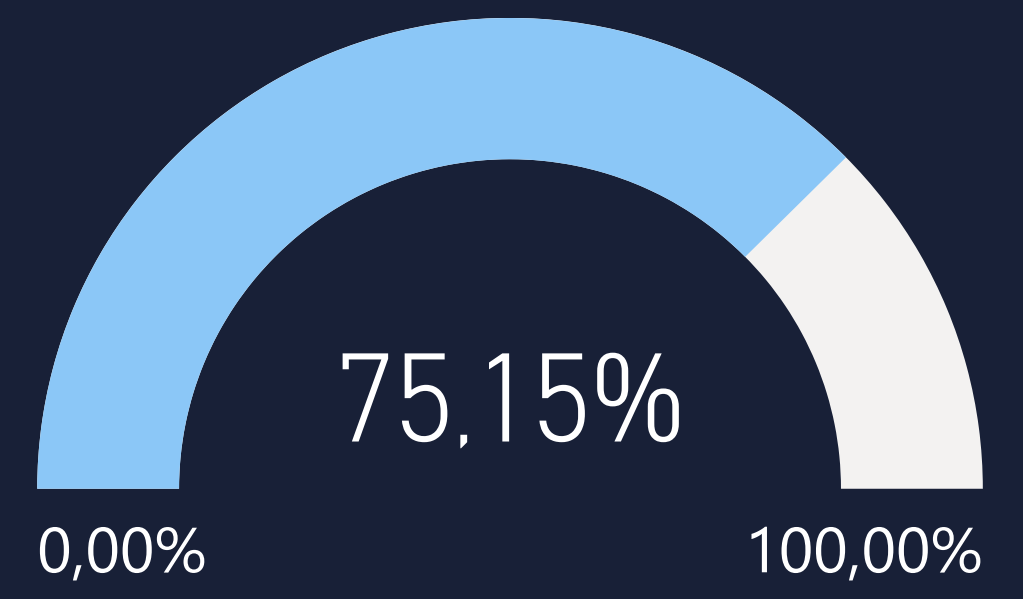
Faturamento x Meta



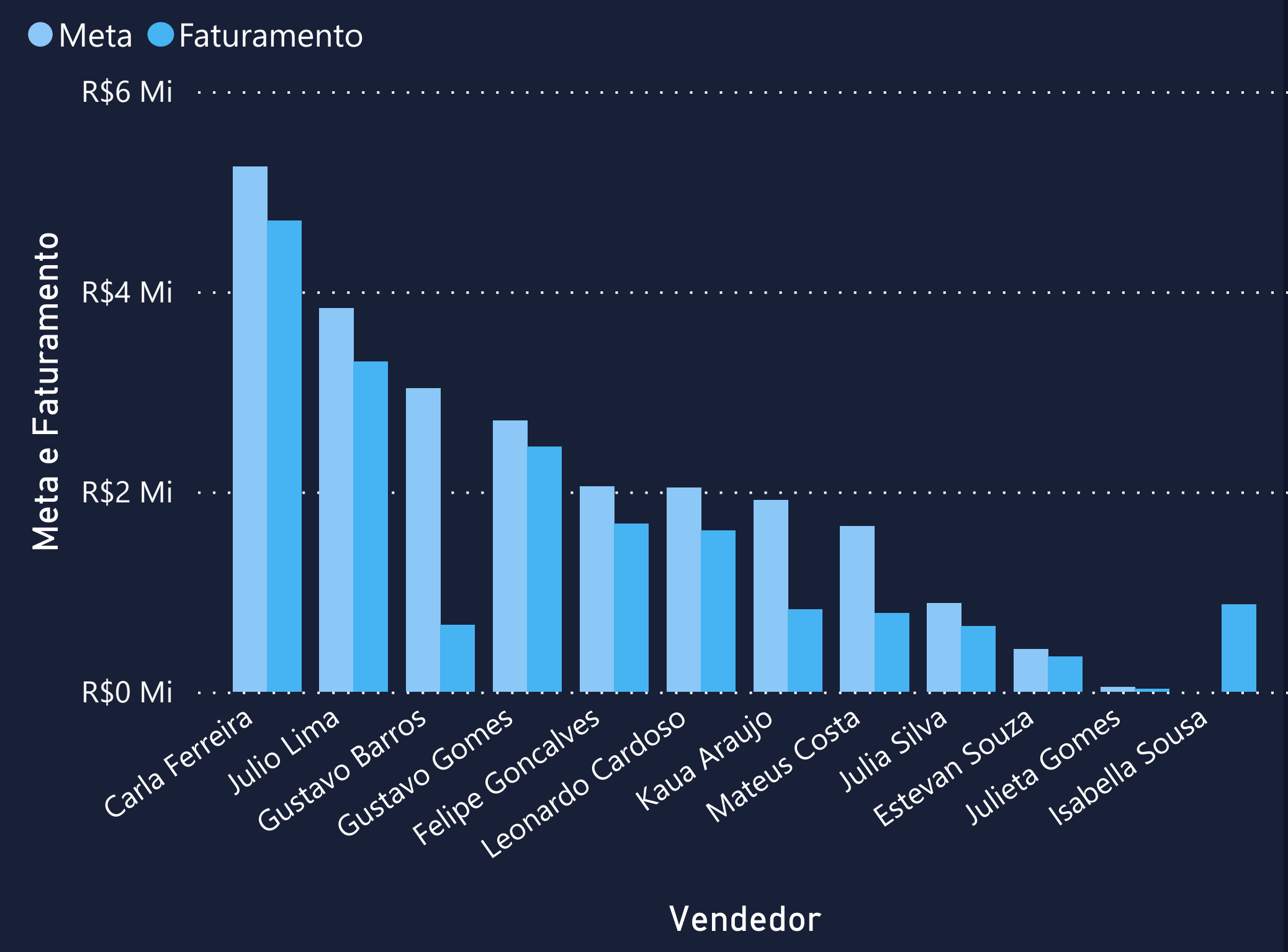
Metas de Vendas

R\$23,83 Mi

Faturamento Cenário x Meta



Meta e Faturamento por Vendedor



Meta e Faturamento por Vendedor

Vendedor	Faturamento	Valor Meta	QtdeVendas
Carla Ferreira	4.707.402,55	R\$5.247.942,7334	9570
Estevan Souza	349.897,22	R\$427.924,3919	1455
Felipe Goncalves	1.676.337,10	R\$2.050.895,5572	6285
Gustavo Barros	664.172,30	R\$3.033.854,4479	2497
Gustavo Gomes	2.447.136,24	R\$2.708.056,7043	6790
Isabella Sousa	870.301,84		1772
Julia Silva	652.072,53	R\$881.940,5368	2973
Julieta Gomes	26.053,51	R\$47.213,3904	99
Julio Lima	3.301.482,32	R\$3.830.827,7604	10022
Kaua Araujo	821.424,61	R\$1.914.090,3834	2429
Leonardo Cardoso	1.607.711,70	R\$2.037.216,8144	5901
Mateus Costa	785.240,57	R\$1.651.439,505	2767
Total	17.909.232,49	R\$23.831.402,2251	52560