



EMBRAPII

Status Semanal

14/10/2024

Números Totais

Projetos Contratados

2.813

Projetos Concluídos

1.732 62,3%

Valor Total R\$

4,35 bi

Ticket Médio

1,55 mi

Empresas Apoiadas

1.906

Unidades Embrapii

93

C. de Competências

9



CONTRATAÇÃO DE PROJETOS EMBRAPII

Últimos 30 dias

Em 2023

42

Em 2024

45

↑ 7.1%

Início do ano até agora

Em 2023

333

Em 2024

415

↑ 24.6%



CONCLUSÃO DE PROJETOS EMBRAPII

Últimos 30 dias

Em 2023

23

Em 2024

18

↓ -21.7%

Início do ano até agora

Em 2023

256

Em 2024

280

↑ 9.4%



VALOR TOTAL CONTRATADO R\$

Últimos 30 dias

Em 2023

37,3 mi

Em 2024

67,3 mi

↑ 80.5%

Início do ano até agora

Em 2023

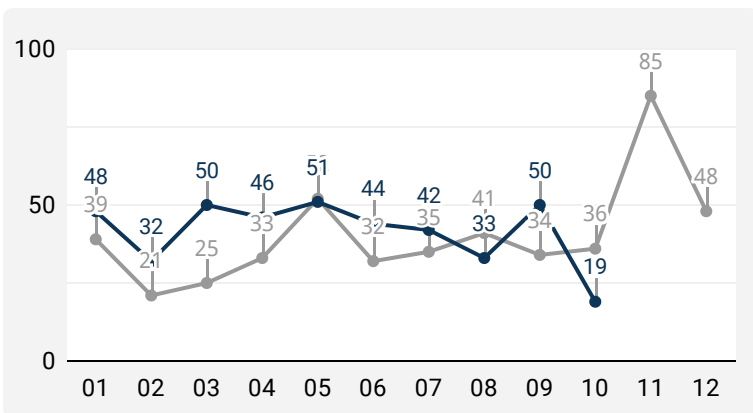
367,1 mi

Em 2024

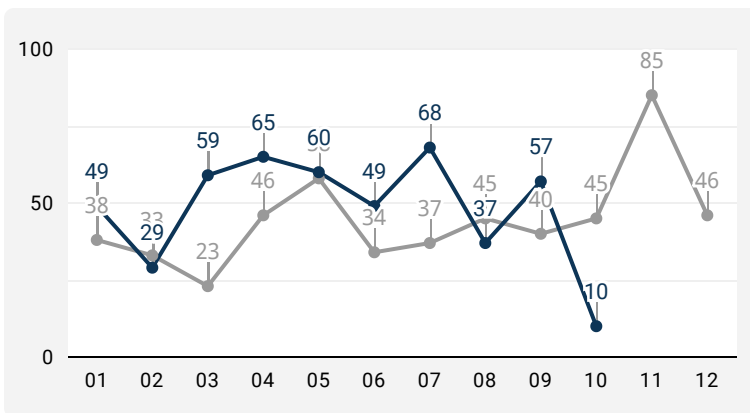
481,5 mi

↑ 31.2%

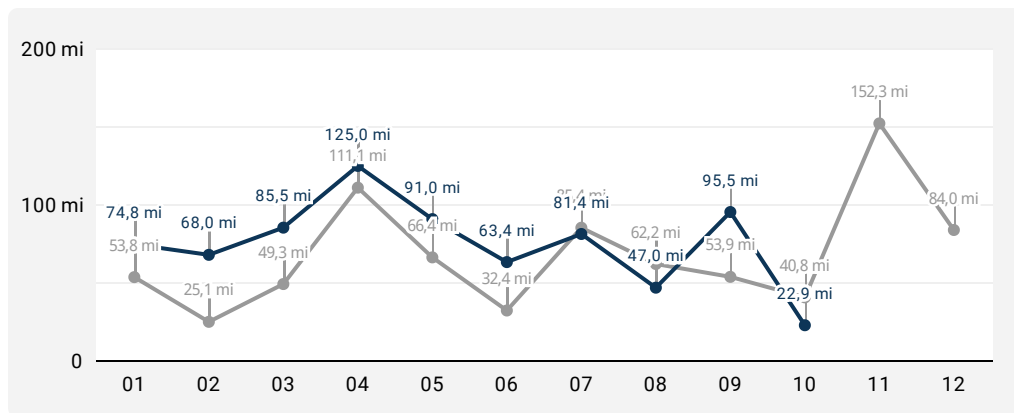
Evolução da Contratação



Evolução da Conclusão



Evolução do Valor Contratado R\$



Meta de Contratação de Projetos - QIM 2024

Meta 2024

600

Realizado

415

% Cumprido

69,2%

Outros Números

Empresas Apoiadas

Início do ano até agora

Em 2023

333

Em 2024

397

↑ 19.2%

Nº UEs que contrataram

Início do ano até agora

Em 2023

64

Em 2024

80

↑ 25.0%

Índice de Concentração UE

10 UEs que + contrataram

Início do ano até agora

Em 2023

155

46,5%

Em 2024

183

44,1%

projetos contratados

Em Carteira

Projetos

973

Valor Total

2,07 bi

Valor Embrapii

693,56 mi 33,5%

Ticket Médio

2,13 mi

UEs

93

Empresas Apoiadas

892