

Chào bạn!

[Trading Dummies](#) hy vọng giúp bạn có một số khái niệm cơ bản về các thuật ngữ trade coin, ví VDNC và Nami Futures.

Để tiện cho việc đọc, hiểu và thực hành hướng dẫn này, [Trading Dummies](#) có một số lưu ý sau:

- Bạn đã đăng ký tài khoản VDNC (nếu chưa nhấn [đăng ký](#)) và NAMI (nếu chưa nhấn [đăng ký](#)).
- Chuẩn bị 1 – 3 triệu VNĐ để nạp vào ví.

Tài liệu hướng dẫn về 2 ứng dụng: VDNC và Nami (nếu chưa cài, bạn nhấn tên app để cài đặt)

- Android: [VDNC](#) - [NAMI](#)
- iOS: [VDNC](#) - [NAMI](#)




Ngoài ra, nếu bạn cần hỗ trợ hay thắc mắc hãy tham gia nhóm [Trading Dummies](#) để được hỗ trợ tốt nhất!

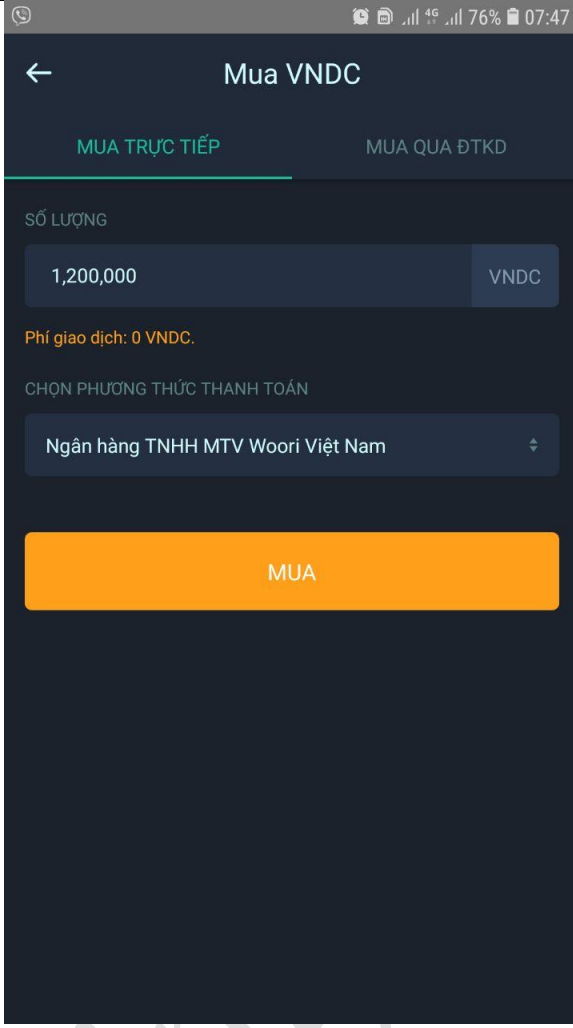
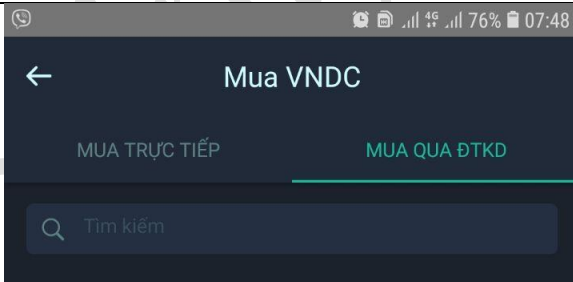
A. NẠP COIN

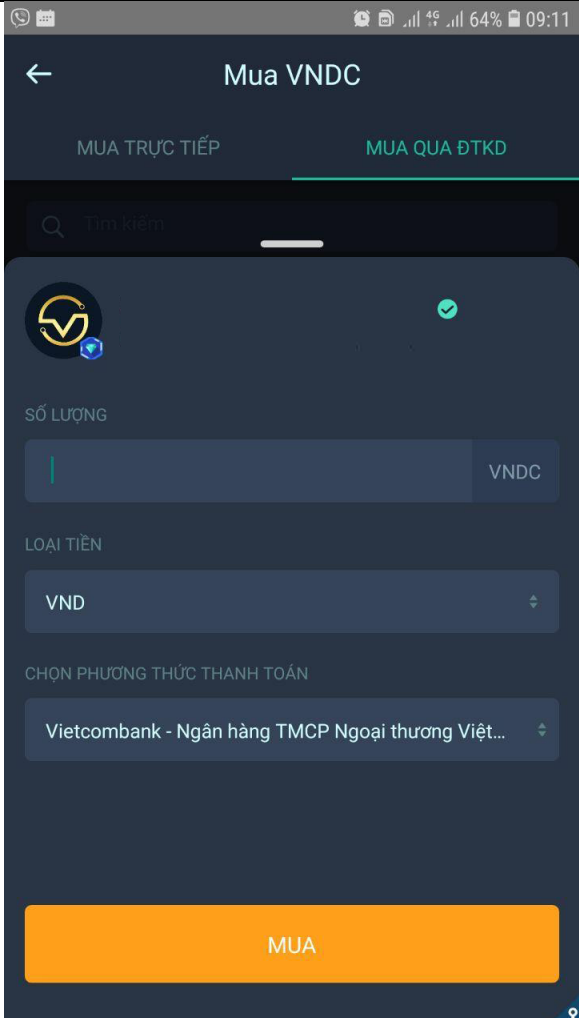
I. Nạp VDNC

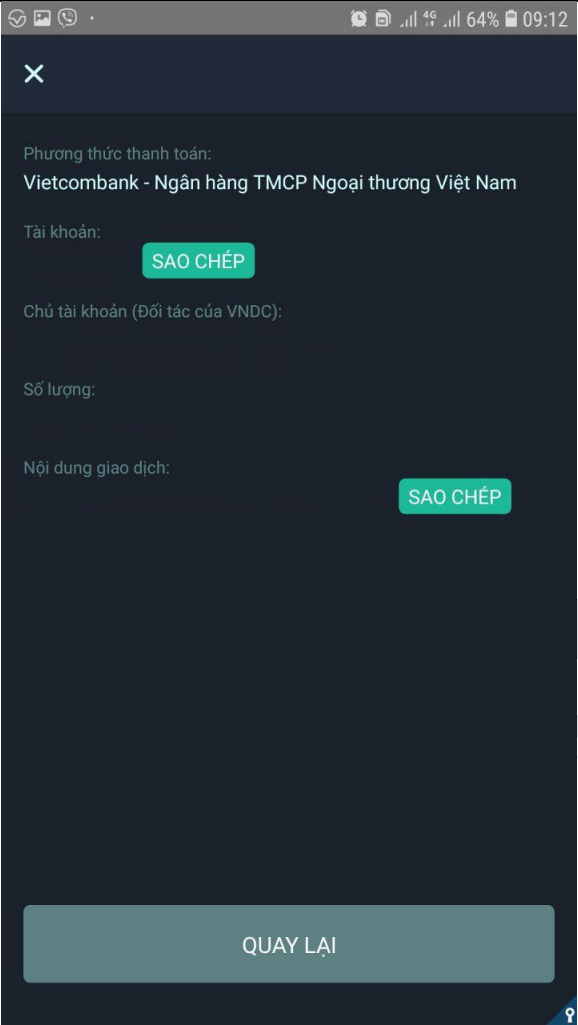
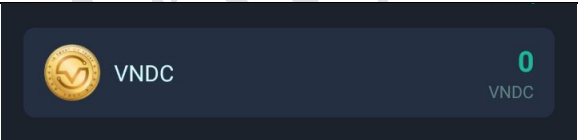
Sau khi đăng ký và đăng nhập vào VDNC. Để gửi VDNC từ ví VDNC sang NAMI, có 2 hình thức

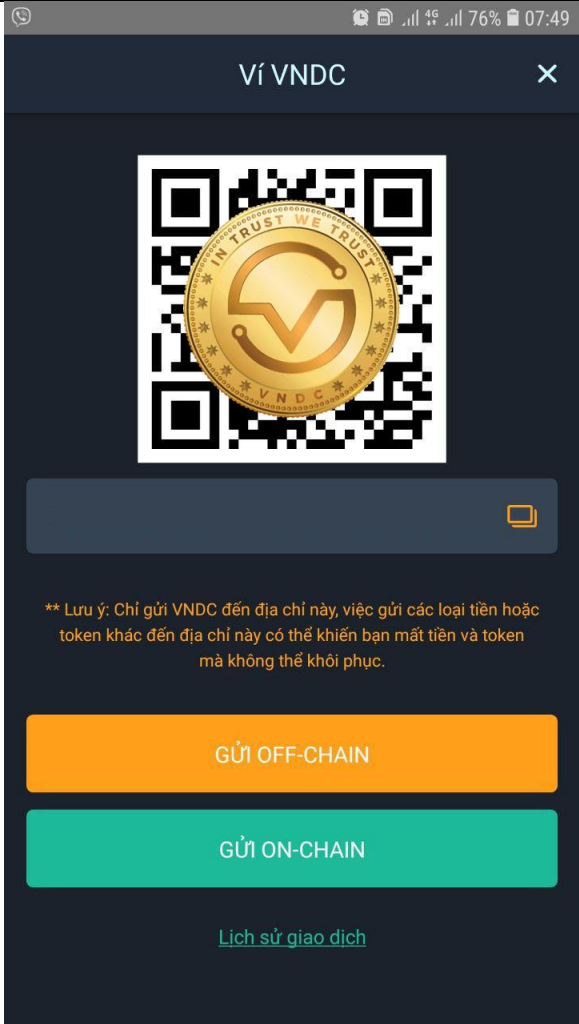
- Trực tiếp trên app VDNC, VDNC sẽ tự động swap sang XBT (BTC) (xem [video](#), Lưu ý bạn cần mở phụ đề (sub) để đọc hướng dẫn).
- Gửi On-Chain, xem hướng dẫn bên dưới.

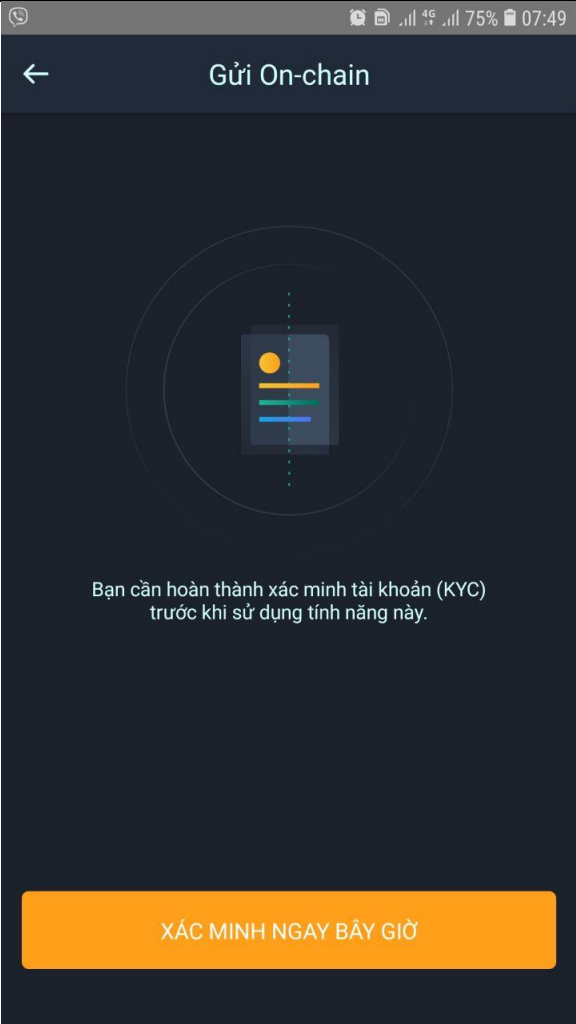
Mua VDNC		<p>- Chọn menu 'Mua VDNC' để bắt đầu mua VDNC.</p>
-----------------	--	--

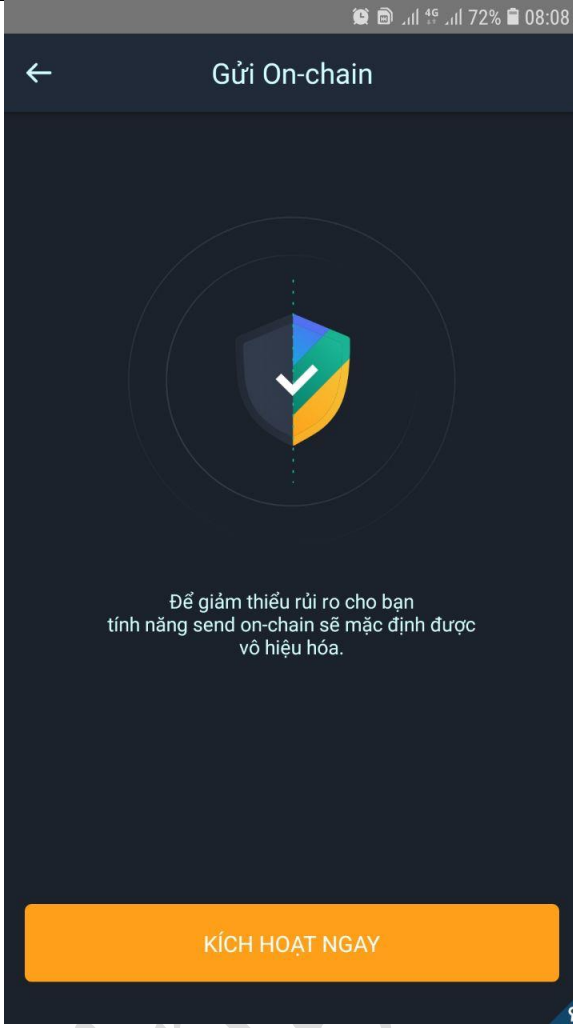
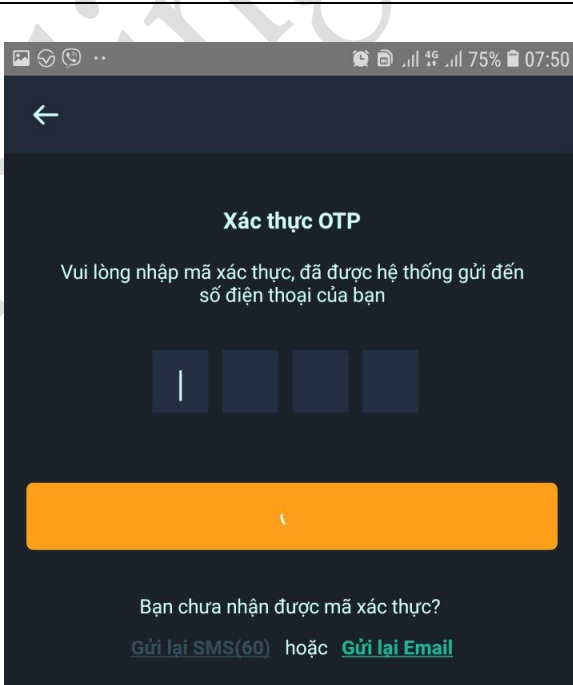
<p>Chọn hình thức mua VNDC</p>		<ul style="list-style-type: none"> - Có 2 lựa chọn để mua VNDC: 'MUA TRỰC TIẾP' - 'MUA QUA ĐTKD' - Chọn 'MUA TRỰC TIẾP' - Tiếp theo chuyển khoản theo thông tin của quá trình mua.
<p>Mua qua ĐTKD (Đối tác Kinh doanh)</p>		<ul style="list-style-type: none"> - Chọn 'MUA QUA ĐTKD'

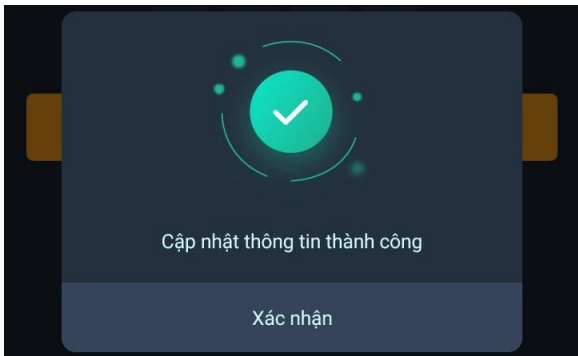
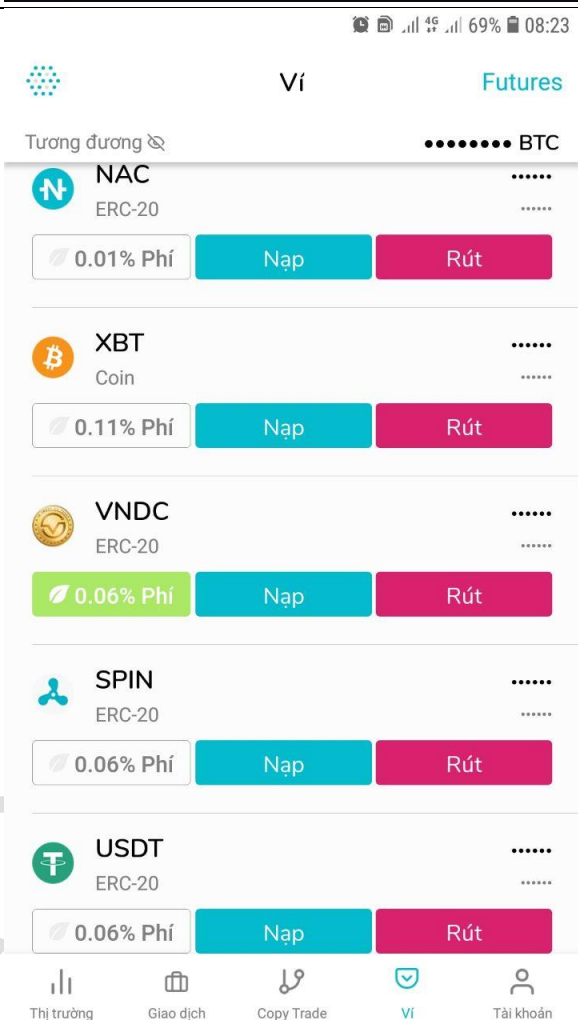
Thông tin Mua VNDC		<ul style="list-style-type: none">- Nhập số lượng VNDC muốn mua (theo tỉ lệ 1:1, VNDC:VNĐ)- Loại tiền- Chọn Phương thức thanh toán
-------------------------------	--	--

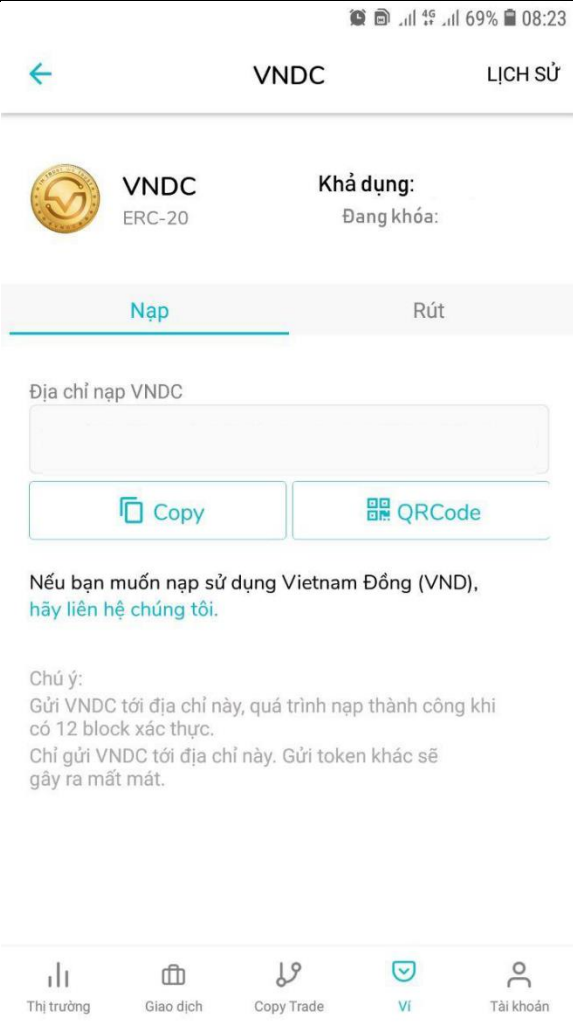
Chuyển khoản theo nội dung		Chuyển khoản xong, chờ xác minh trong app là nhận đủ số lượng VNDC đã mua.
Gửi VNDC từ ví VNDC đến ví NAMI		Chọn VNDC để gửi

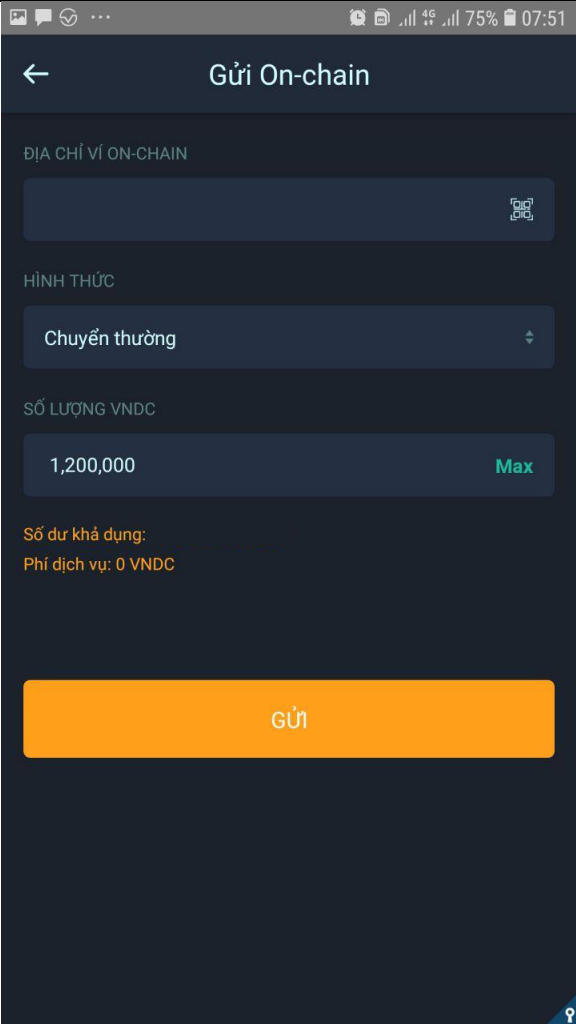
		- Chọn 'GỬI ON-CHAIN'
--	--	-----------------------

Xác minh		<p>- Nếu bạn chưa Xác minh tài khoản (KYC) thì phải xác minh mới gửi được.</p>
-----------------	--	--

Kích hoạt Gửi On-Chain		- Nếu chưa Kích hoạt Gửi On-chain thì chọn 'KÍCH HOẠT NGAY'
Xác minh		- Nhập mã xác minh.

		- Xác minh thành công.
Ví		- Chọn Nạp để lấy địa chỉ ví VNDC

Lấy Địa chỉ ví VDNC	 <p>VDNC</p> <p>Khả dụng: Đang khóa:</p> <p>Nạp Rút</p> <p>Địa chỉ nạp VDNC</p> <p>Copy QRCode</p> <p>Nếu bạn muốn nạp sử dụng Vietnam Đồng (VND), hãy liên hệ chúng tôi.</p> <p>Chú ý: Gửi VDNC tới địa chỉ này, quá trình nạp thành công khi có 12 block xác thực. Chỉ gửi VDNC tới địa chỉ này. Gửi token khác sẽ gây ra mất mát.</p> <p>Thị trường Giao dịch Copy Trade VI Tài khoản</p>	<ul style="list-style-type: none">- Copy Địa chỉ ví VDNC nạp VDNC.- Hoặc chọn QRCode để quét mã ví VDNC.
----------------------------	--	---

Gửi VNDC		<ul style="list-style-type: none">- Nhập địa chỉ ví VNDC trong vừa copy từ app NAMI.- Tiếp theo chọn 'GỬI'.- Sau đó chờ app NAMI xác nhận đã nhận VNDC được chuyển thành công.- Trong trường hợp không nhận được VNDC vào ví NAMI, vui lòng liên hệ hỗ trợ để được giúp đỡ.
-----------------	--	--

- Có thể nạp các loại coin mà Nami hỗ trợ.
- Swap từ các loại coin sang XBT để trade cặp dùng XBT như XBT/USD...

B. TRADE (Còn tiếp)

Mọi đóng góp ý kiến hay thắc mắc, vui lòng tham gia nhóm [Trading Dummies](#) để trao đổi.

[Trading Dummies](#) xin hân hạnh đồng hành cùng các bạn!