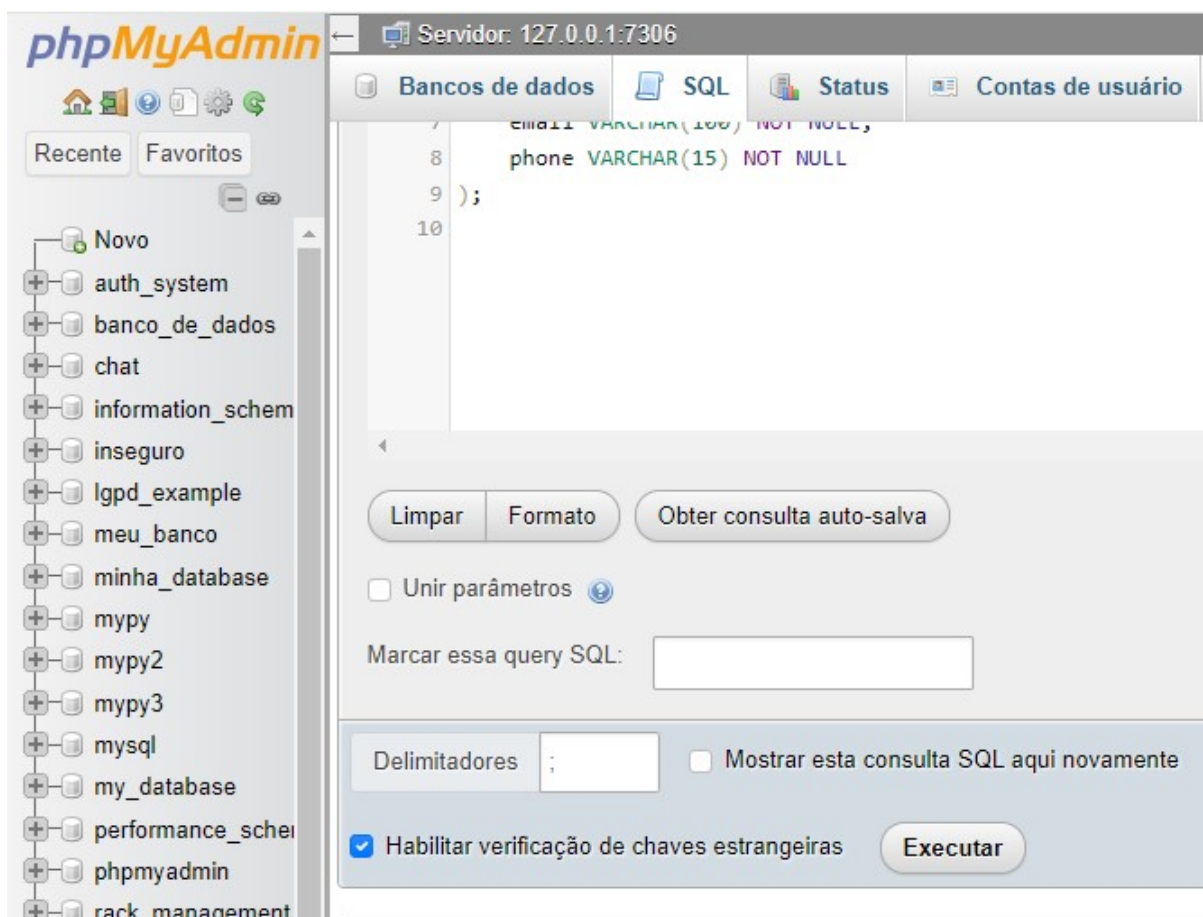
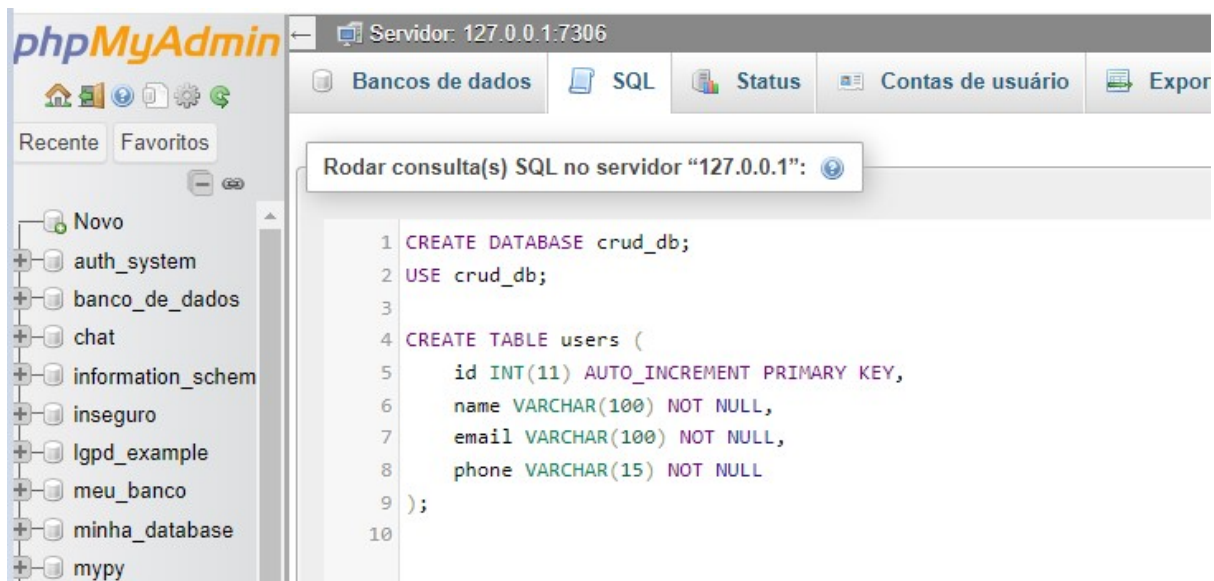
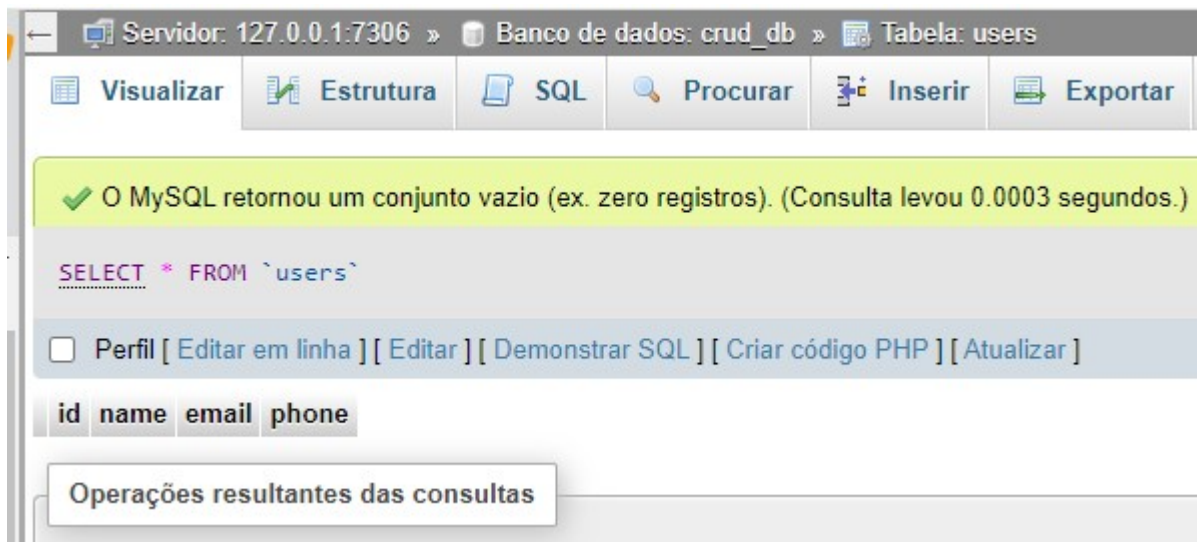


MODELO CRUD com PHP, HTML, CSS e Javascript:

1. Script para criação do banco de dados (MySQL)





2. Estrutura de pastas no XAMPP

```
/crud_app
  /css
    - style.css
  /js
    - script.js
  /includes
    - database.php
    - index.php
```

3. Executando o projeto

Coloque a pasta crud_app no diretório htdocs do XAMPP.

Crie o banco de dados e a tabela executando o script SQL.

Inicie o XAMPP e acesse http://localhost/crud_app/index.php no navegador para usar o sistema CRUD.

Esse exemplo inclui um modal para editar os dados de usuários, e você pode adicionar novos usuários, visualizar, editar e excluir conforme necessário.

Gerenciamento de Usuários

Adicionar Usuário

ID	Nome	Email	Telefone	Ações
1	Cris	cris@teste.com	3241 3311	<div>Editar</div> Excluir
3	Rob	rob@teste.com	3244 9222	<div>Editar</div> Excluir
4	Marc	marcs@gmail.com	3422 9911	<div>Editar</div> Excluir

Gerenciamento de Usuários

Adicionar Usuário

1	Marc	marcs@gmail.com	3422 9911	<div>Atualizar Usuário</div>
3	Rob	rob@teste.com	3244 9222	<div>Editar</div> Excluir
4	Marc	marcs@gmail.com	3422 9911	<div>Editar</div> Excluir

Edição com modal.

localhost diz
Tem certeza?

OK

Cancelar

Nome	Email	Telefone	Adicionar Usuário	
ID	Nome	Email	Telefone	Ações
1	Cris	cris@teste.com	3241 3311	<div>Editar</div> <div>Excluir</div>
3	Rob	rob@teste.com	3244 9222	<div>Editar</div> <div>Excluir</div>
4	Marc	marcs@gmail.com	3422 9911	<div>Editar</div> <div>Excluir</div>
5	wewe	cris@teste.com	23	<div>Editar</div> <div>Excluir</div>

Exclusão de registro com confirmação.