

ホテナビ新オーナーサイトマニュアル

(ホテナビPC版)

Ver1.2



目次

オーナーサイトログイン	...	3 ページ
[各項目の説明]		
売上管理 --- 日計・月計・期間指定	...	5 ページ
売上比較分析	...	7 ページ
部屋情報 --- 各ステータス状況	...	8 ページ
帳票管理 --- 日報・月報帳票	...	10 ページ
HP レポート --- アクセスレポート（月報・年報）	...	13 ページ
メルマガ作成 --- 新規作成・履歴・編集	...	14 ページ
HP 編集 --- 新着・イベント情報・クーポンの作成、編集	...	19 ページ
設定メニュー --- 売上目標設定	...	22 ページ
マネージアイ --- ホテルの映像を表示	...	23 ページ
ユーザー管理 --- オーナーサイト閲覧者の設定	...	24 ページ
ヘルプ --- よくある質問コーナー	...	26 ページ
ログイン履歴 --- ログイン履歴を表示	...	27 ページ

オーナーサイトログイン

ホテナビ・オーナーサイトのURLを入力すると「ネットワークパスワードの入力」画面が出てきますので、ユーザー名とパスワードを入力し、OK ボタンを押します。

(<http://owner.hotenavi.com/>ホテルID)

このユーザー名とパスワードはアイメディアより発行します。

オーナーサイトログイン画面が出てきますので、

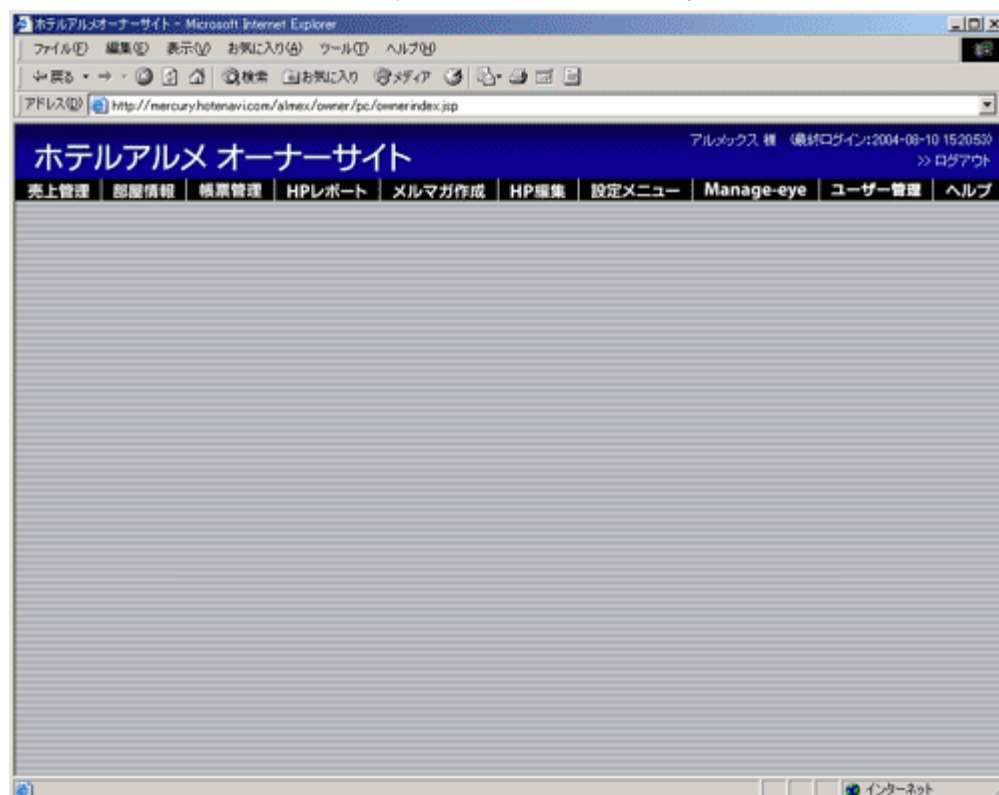
ログイン用ユーザー名とパスワードを入力し、ログインボタンを押します。

ユーザー名かパスワードに誤りがあると、「ユーザー名またはパスワードが違います」エラーが表示されます。再度、ログインしなおして下さい。

ログインが出来ない場合やパスワードを忘れた場合は
imedia-info@hotenavi.com
 または、03-6820-1480
 までお問い合わせください。

ユーザー名とパスワードは、オーナー様より指定していただいたものを登録しています。
また、管理者(オーナー)は、ログイン後任意にユーザーの追加・変更・削除ができます。

下記画面が表示されれば、ログインは完了です。



各項目の説明

売上管理...必要なデータをリアルタイムに集計表示します。

売上管理を選ぶと、店舗・日付選択メニューが表示されますので、

表示したい店舗・情報(日計・月計・期間指定)の日付を選んで、『照会』ボタンを押して下さい。

売上比較分析はこちら

ホテルアルメ オーナーサイト

アルメックス 様 (最終ログイン: 2004-08-10 15:21:42) >> ログアウト

売上管理 | 店舗情報 | 帳票管理 | HPレポート | メルマガ作成 | HP編集 | 設定メニュー | Manage-eye | ユーザー管理 | ヘルプ

2004年6月24日 日計

項目	金額	比率
現金 (現金)	1,029,399	
現金 (クレジット)	0	
フロント (現金)	0,000	
フロント (クレジット)	0	
合計	1,029,399	

店舗別売上

店舗	金額	比率
山崎店	0,000	
香取店	0,000	
伊豆店	0,000	
合計	0,000	

商品別売上

商品	金額	比率
現金 (現金)	1,029,399	
現金 (クレジット)	0	
フロント (現金)	0,000	
フロント (クレジット)	0	
合計	1,029,399	

2004年6月24日 日計

項目	金額	比率
現金 (現金)	2,917,820	
現金 (クレジット)	0,000	
フロント (現金)	0,000	
フロント (クレジット)	0	
合計	2,917,820	

店舗別売上

店舗	金額	比率
山崎店	0,000	
香取店	0,000	
伊豆店	0,000	
合計	0,000	

商品別売上

商品	金額	比率
現金 (現金)	2,917,820	
現金 (クレジット)	0,000	
フロント (現金)	0,000	
フロント (クレジット)	0	
合計	2,917,820	

2004年6月24日 日計

項目	金額	比率
現金 (現金)	2,917,820	
現金 (クレジット)	0,000	
フロント (現金)	0,000	
フロント (クレジット)	0	
合計	2,917,820	

店舗別売上

店舗	金額	比率
山崎店	0,000	
香取店	0,000	
伊豆店	0,000	
合計	0,000	

商品別売上

商品	金額	比率
現金 (現金)	2,917,820	
現金 (クレジット)	0,000	
フロント (現金)	0,000	
フロント (クレジット)	0	
合計	2,917,820	

[日計を表示]

店舗選択

日計の日付を指定

照会

[月計を表示]

店舗選択

月計の日付を指定

照会

[期間指定を表示]

店舗選択

期間指定の日付を指定

照会

月計・期間指定では、集計に時間がかかる場合があります。

売上情報: 精算機・フロント別売上情報と合計売上を取引種別ごと(現金・クレジット)に表示

回転率・客単価・部屋単価: 適用データの回転率・客単価・部屋単価を算出して表示

売上詳細: 売上情報の詳細を項目別に表示

組数: 宿泊・休憩の組数と合計を表示 **IN/OUT組数**ボタンを押すと、時間帯別IN/OUT組数を表示

締単位IN/OUT組数: 締単位IN/OUT組数を表示 **シリウス導入店舗のみ**

部屋情報: 現在のステータス別室数を表示 **部屋詳細**(次頁参照)ボタンを押すと、部屋別ステータスとその経過時間を表示 **日計表示の時のみ表示**

空満情報: 自動空満表示(AMFに準拠) **シリウス導入店舗のみ**

日計表示の時のみ表示

店舗総合計: 多店舗の場合、売上情報・売上詳細・組数の店舗総合計を表示

回転率・客単価・部屋単価は全店舗の平均を表示

IN/OUT 組数

時間	IN数	OUT数
0	6	2
1	3	0
2	1	2
3	1	0
4	1	0
5	0	1
6	0	1
7	0	1
8	1	4
9	1	12
10	1	8
11	2	4
12	3	2
13	9	4
14	6	3
15	7	8
16	6	7
17	7	7
18	8	6
19	10	5
20	6	9
21	7	7
22	8	5
23	6	2

計上日付で表示

部屋詳細

部屋番号	ステータス	経過時間
201	宿泊	5:16
202	清掃前	0:38
203	宿泊	13:05
205	清掃前	2:28
206	清掃前	0:08
207	宿泊	13:37
208	清掃中	3:36
209	宿泊	7:33
210	空室	0:30
211	宿泊	7:07
301	作業中	0:57
302	宿泊	11:00
303	清掃中	3:56
305	空室	0:01
306	宿泊	11:54
307	宿泊	12:18
308	宿泊	10:39
309	作業中	0:57
310	宿泊	14:05
311	宿泊	7:15
312	清掃中	2:46
313	休憩	0:50
314	清掃前	0:04
401	宿泊	9:19
402	空室	0:48
403	作業中	0:57
405	宿泊	11:03
406	宿泊	12:30
407	宿泊	5:08
408	休憩	0:09

リアルタイムなデータを表示

売上比較分析...指定した年月に対して比較を行ないます。

店舗選択 **売上比較分析** **日付指定** **比較**

比較データが表示されます。

	2003年 5月	2004年 5月
売上	1,000,000,000円	1,001,000,000円
回転	3.5回転	4.0回転
客単価	100,000円	99,000円
部屋単価	1,000,000円	1,000,000円

分析データ	
売上	1,000,000円
回転	0.5回転
客単価	- 1,000円
部屋単価	0円

売上・回転数・客単価・部屋単価の該当年月のデータを表示

売上・回転数・客単価・部屋単価の比較分析データを表示

多店舗の場合は、管理店舗の総合計も表示可能

過去5年間(予定)のデータ比較が可能

	2003年 5月	2004年 5月
売上	1,000,000,000円	1,001,000,000円
回転	3.5回転	4.0回転
客単価	100,000円	99,000円
部屋単価	1,000,000円	1,000,000円

分析データ	
売上	1,000,000円
回転	0.5回転
客単価	- 1,000円
部屋単価	0円

[リネン]

作業班を表示

ホテルアルメ オーナーサイト

売上管理 | 部屋情報 | 部屋管理 | HPレポート | メルマガ作成 | HP編集 | 設定メニュー | Manage-eye | ユーザー管理 | ヘルプ

ALMED01 | 部屋管理 | 部屋情報 | 部屋管理 | HPレポート | メルマガ作成 | HP編集 | 設定メニュー | Manage-eye | ユーザー管理 | ヘルプ

ALMED01 | 部屋管理 | 部屋情報 | 部屋管理 | HPレポート | メルマガ作成 | HP編集 | 設定メニュー | Manage-eye | ユーザー管理 | ヘルプ

モード: 月曜日 | 従業員: フロントA | 最終更新: 2004/11/08 14:03

※お部屋を点検と客室詳細がご覧いただけます。

501	502	503	505	506
予約可	空室	空室	在庫	空室
401	空室	空室	空室	空室
301	空室	空室	空室	空室
201	空室	空室	空室	空室

[メンバー]

メンバーID・ランク・ポイントなどを表示

ホテルアルメ オーナーサイト

売上管理 | 部屋情報 | 部屋管理 | HPレポート | メルマガ作成 | HP編集 | 設定メニュー | Manage-eye | ユーザー管理 | ヘルプ

ALMED01 | 部屋管理 | 部屋情報 | 部屋管理 | HPレポート | メルマガ作成 | HP編集 | 設定メニュー | Manage-eye | ユーザー管理 | ヘルプ

ALMED01 | 部屋管理 | 部屋情報 | 部屋管理 | HPレポート | メルマガ作成 | HP編集 | 設定メニュー | Manage-eye | ユーザー管理 | ヘルプ

モード: 月曜日 | 従業員: フロントA | 最終更新: 2004/11/08 14:03

※お部屋を点検と客室詳細がご覧いただけます。

501	502	503	505	506
予約可	空室	空室	在庫	空室
401	空室	空室	空室	空室
301	空室	空室	空室	空室
201	空室	空室	空室	空室

[マルチメディア]

使用中のマルチメディア状況を表示

ホテルアルメ オーナーサイト

売上管理 | 部屋情報 | 部屋管理 | HPレポート | メルマガ作成 | HP編集 | 設定メニュー | Manage-eye | ユーザー管理 | ヘルプ

ALMED01 | 部屋管理 | 部屋情報 | 部屋管理 | HPレポート | メルマガ作成 | HP編集 | 設定メニュー | Manage-eye | ユーザー管理 | ヘルプ

ALMED01 | 部屋管理 | 部屋情報 | 部屋管理 | HPレポート | メルマガ作成 | HP編集 | 設定メニュー | Manage-eye | ユーザー管理 | ヘルプ

モード: 月曜日 | 従業員: フロントA | 最終更新: 2004/11/08 15:37

※お部屋を点検と客室詳細がご覧いただけます。

501	502	503	505	506
予約可	空室	空室	在庫	空室
401	空室	空室	空室	空室
301	空室	空室	空室	空室
201	空室	空室	空室	空室

[車番]

車番状況を表示

ホテルアルメ オーナーサイト

売上管理 | 部屋情報 | 部屋管理 | HPレポート | メルマガ作成 | HP編集 | 設定メニュー | Manage-eye | ユーザー管理 | ヘルプ

ALMED01 | 部屋管理 | 部屋情報 | 部屋管理 | HPレポート | メルマガ作成 | HP編集 | 設定メニュー | Manage-eye | ユーザー管理 | ヘルプ

ALMED01 | 部屋管理 | 部屋情報 | 部屋管理 | HPレポート | メルマガ作成 | HP編集 | 設定メニュー | Manage-eye | ユーザー管理 | ヘルプ

モード: 月曜日 | 従業員: フロントA | 最終更新: 2004/11/08 14:04

※お部屋を点検と客室詳細がご覧いただけます。

501	502	503	505	506
予約可	空室	空室	在庫	空室
401	空室	空室	空室	空室
301	空室	空室	空室	空室
201	空室	空室	空室	空室

[精算機]

精算機のモード・回線状況などを表示

ホテルアルメ オーナーサイト

売上管理 | 部屋情報 | 部屋管理 | HPレポート | メルマガ作成 | HP編集 | 設定メニュー | Manage-eye | ユーザー管理 | ヘルプ

ALMED01 | 部屋管理 | 部屋情報 | 部屋管理 | HPレポート | メルマガ作成 | HP編集 | 設定メニュー | Manage-eye | ユーザー管理 | ヘルプ

ALMED01 | 部屋管理 | 部屋情報 | 部屋管理 | HPレポート | メルマガ作成 | HP編集 | 設定メニュー | Manage-eye | ユーザー管理 | ヘルプ

モード: 月曜日 | 従業員: フロントA | 最終更新: 2004/11/08 14:04

※お部屋を点検と客室詳細がご覧いただけます。

501	502	503	505	506
予約可	空室	空室	在庫	空室
401	空室	空室	空室	空室
301	空室	空室	空室	空室
201	空室	空室	空室	空室

[客室詳細] (各部屋の枠内を選択すると表示されます。)

部屋別に客室詳細を表示

(利用明細・メンバー情報・商品明細など)

ホテルアルメ オーナーサイト

売上管理 | 部屋情報 | 部屋管理 | HPレポート | メルマガ作成 | HP編集 | 設定メニュー | Manage-eye | ユーザー管理 | ヘルプ

ALMED01 | 部屋管理 | 部屋情報 | 部屋管理 | HPレポート | メルマガ作成 | HP編集 | 設定メニュー | Manage-eye | ユーザー管理 | ヘルプ

ALMED01 | 部屋管理 | 部屋情報 | 部屋管理 | HPレポート | メルマガ作成 | HP編集 | 設定メニュー | Manage-eye | ユーザー管理 | ヘルプ

モード: 月曜日 | 従業員: フロントA | 最終更新: 2004/06/26 16:59

※お部屋を点検と客室詳細がご覧いただけます。

利用明細	メンバー情報	商品明細
501 2:52 サービスA	メンバー番号: 123456 氏名: 山田 太郎 登録日: 2004/03/20	商品名: サービスA 価格: 1000円 数量: 1

[客室別入出金状況]

部屋番号選択

部屋別の入出金詳細を表示

入出金状況

< 入の部 > 入の部 >

MISの入出金情報		最終集計日						
当季集計	0円	2003年5月16日 今時0分						
繰上入金	0円							
滞納金	0円							
売上合計	0円							
現金残上	0円	クレジット	0円					
T/S	S/P	I/P	M/R	D/I	I/D	m/dt	n/dt	カード
トータル入金	0	0	0	0	0	0	0	0
トータル引出金	0	0	0	0	0	0	0	0
差引	0	0	0	0	0	0	0	0
現在残額	0	0	0	0	0	0	0	0

media Copyright © media inc. All Rights Reserved.

店舗別・時間帯別ステータス状況を表示

会照

多店舗選択時は、店舗ごとに全店舗分表示されます。

test 様 連絡ロギン:2024-11-24 17:23:00
 >> ログアウト

ホテルアルマ オーナーサイト

売上管理	顧客情報	帳票管理	H/Fレポート	マルマガ作成	H/F編集	設定メニュー	Manage-eye	ユーザー管理	ヘルプ
店舗選択	検索履歴	印刷履歴	利用状況	予約増減	予約キャンセル	予約完了	予約確認	予約変更	予約キャンセル

日付指定: 2024年 11月 24日 17時 23分

ステータス種別:

時間	空室	定数	予約	売上	IN	OUT	調整
0:00	16	0	0	1	0	0	57.1%
1:00	16	0	0	1	0	0	57.1%
2:00	16	0	0	1	0	0	57.1%
3:00	16	0	0	1	0	0	57.1%
4:00	16	0	0	1	0	0	57.1%
5:00	16	0	0	1	0	0	57.1%
6:00	16	0	0	1	0	0	57.1%
7:00	16	0	0	1	0	0	57.1%
8:00	16	0	0	1	1	1	57.1%
9:00	16	0	0	1	0	0	57.1%
10:00	16	0	0	1	0	0	57.1%
11:00	16	0	0	1	0	0	57.1%
12:00	16	0	0	1	0	0	57.1%
13:00	16	0	0	1	0	0	57.1%
14:00	16	0	0	1	1	1	57.1%
15:00	10	0	0	1	0	0	50.0%
16:00	10	0	0	1	0	0	50.0%
17:00	10	0	0	1	0	0	50.0%
18:00	0	0	0	0	0	0	EN
19:00	0	0	0	0	0	0	EN
20:00	0	0	0	0	0	0	EN
21:00	0	0	0	0	0	0	EN
22:00	0	0	0	0	0	0	EN
23:00	0	0	0	0	0	0	EN

空室 / 在室 / 準備中 / 売止 / IN数 / OUT数 / 空室率

実際の画面構成とは異なる場合があります。

帳票管理...月報・日報・多店舗帳票(月報・日報)の閲覧とダウンロードが出来ます。

帳票管理

店舗選択

店舗選択

売上管理帳票

閲覧したい月 or 日を選んでください。

閲覧したい情報をプルダウンより選択するか帳票ダウンロードボタンを押して下さい。

プルダウンより選択すると各帳票を PDF ファイルで画面に表示します。

(ご覧になるには、AcrobatReader が必要です。
下記 URL よりダウンロードして下さい。)

<http://www.adobe.co.jp/products/acrobat/readstep2.html>

ダウンロードを選択するとエクセルファイルで全帳票をダウンロードします。

ご覧になるには、Microsoft Exel が必要です。

日報帳票

売上日計集計: 売上・手動操作・取引種別・現金入出金詳細・未収金・クレジット明細(会社名、件数)
・本日/当月の客単価

フロント入出金明細: 担当者・釣銭準備金・フロント売上・部屋外売上・未回収収・鍵無し補充額
フロント預かり額・フロント現金残・内訳等

売上分析: 組数情報・売上情報・IN/OUT組数・ステータス稼働率・売上分析等が見られます。
売上目標を設定するとデータやグラフに反映されます。

タイムチャート: 時間別・部屋別のステータスタイムチャート。

売上日計明細: 1件ごとの売上明細(入退時刻・料金プラン・ルームチャージ・商品売上・電話・メンバー割引・小計・合計)

車両日報: 入退時刻・部屋番・地域・種別・番号等(車番管理導入物件のみ)

部屋別稼働明細: 部屋別の入退室・滞在時間・売上明細・回転数・稼働率

商品日計明細: 冷蔵庫商品、コンビニ商品、レンタル商品の自動/手動/手動屋外別による販売個数と金額・現在在庫数

クレジット明細日計: 精算機で使用されたクレジットの発生日付・精算金額・カード番号等

精算機売上日計: 部屋別精算機状況(現金・クレジット・売上合計)と集計状況(総集金・鍵無し補充・高額集金)

精算機入出金: 部屋別の入出金状況・金額別の枚数

作業班日計: 班ごとの作業実績(リネン用リモコンを利用している場合のみ)

顧客操作日報: 顧客の操作履歴を表示

ホテルの仕様により表示される項目が異なります。

月報帳票

月次売上集計

月次売上明細

月次部屋別稼働明細

月次部屋ランク別稼働明細

月次日別稼働明細

月次景品交換履歴

月次売上分析

月次料金モード別分析

月次商品売上明細

料金モード推移表

前年同月比較表

月次顧客利用分析

料金プラン分析

視聴状況

ホテルの仕様により表示される項目が異なります。

HPレポート...アクセスレポートの閲覧とダウンロードが出来ます。

HPレポート

店舗選択

店舗選択

アクセスレポート

HPアクセスレポート

↓項目を選択してください

- 日別アクセス数
- 曜日別アクセス数
- 時間帯別アクセス数
- ビジターページ
- メンバーページ

← 2009年 →

1月	2月	3月	4月
5月	6月	7月	8月
9月	10月	11月	12月

日別アクセス数

日付	曜日	機種	PC台	合計
1日	水	11	88	99
2日	木	13	195	208
3日	金	4	139	143
4日	土	19	76	95
5日	日	9	184	193
6日	月	5	125	130
7日	火	5	131	136
8日	水	4	61	65
9日	木	2	287	289
10日	金	0	298	298
11日	土	15	110	125
12日	日	0	104	104
13日	月	0	111	111
14日	火	3	147	150
15日	水	1	589	590
16日	木	0	329	329
17日	金	0	612	612
18日	土	3	24	27
19日	日	0	90	90
20日	月	3	330	333
21日	火	0	204	204
22日	水	1	330	331
23日	木	1	459	460
24日	金	0	72	72
25日	土	0	131	131
26日	日	0	108	108
27日	月	4	70	74
28日	火	0	116	116
29日	水	5	109	114
合計		108	6,306	6,413
		2.0K	98.0K	100.0K

携帯内蔵

機種	ALL	Software
docomo	0	0
91.7K	0.2K	0.0K

[print]
表示内容をプリントアウトします

[CSV 出力]
表示データを CSV 形式で出力します。

アクセスレポート

閲覧したい年 or 月を選んでください。

閲覧したい情報を選んでください。

アクセスレポート(月報)

日別アクセス数: 日別のアクセス数を表示

曜日別アクセス数: 曜日別のアクセス数を表示

時間帯別アクセス数: 1時間ごとのアクセス数を表示

キャリア別アクセス数: Docomo・Vodafone・Au・PCごとのアクセス数を表示

ページ別アクセス数(ビジター): ビジターメニューごとのアクセス数を表示

ページ別アクセス数(メンバー): メンバーメニューごとのアクセス数を表示

アクセスレポート(年報)

月別アクセス数: 月別のアクセス数を表示

曜日別アクセス数: 曜日別のアクセス数を表示

時間帯別アクセス数: 1時間ごとのアクセス数を表示

キャリア別アクセス数: Docomo・Vodafone・Au・PCごとのアクセス数を表示

ページ別アクセス数(ビジター): ビジターメニューごとのアクセス数を表示

ページ別アクセス数(メンバー): メンバーメニューごとのアクセス数を表示

メルマガ作成...メルマガの作成、編集と配信、履歴の確認が出来ます。

メルマガ作成

店舗選択

店舗切替

表示したいメニューを選んで下さい。



>>メルマガ作成

>>履歴・編集

>>配信不能アドレス

【各メニューの説明】

[メルマガ新規作成]



配信条件を指定します。

・全員 ・ビジター ・メンバー ・条件指定

条件指定選択時は各条件を指定します。

[条件項目]

店舗

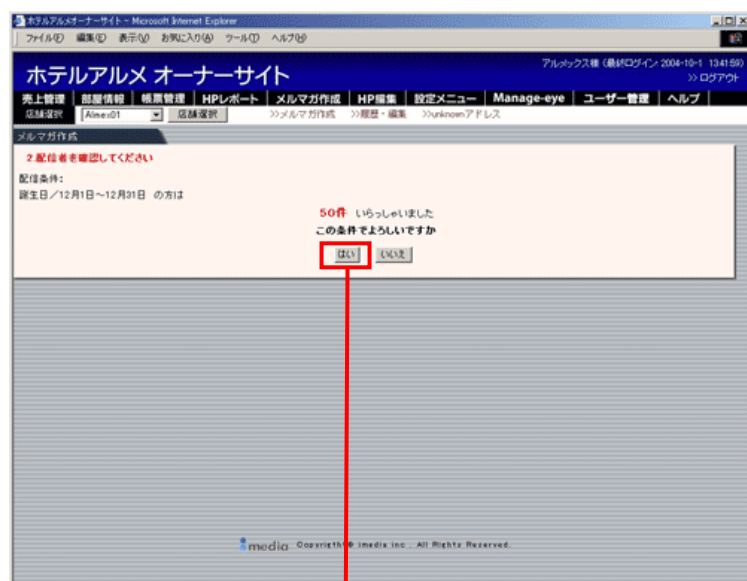
会員番号範囲・メールアドレス

誕生日・記念日・最終利用日・利用回数

利用金額・ポイント・ランク

最終送信日（除外指定：前回送信した分について送信しない場合等に使用します）

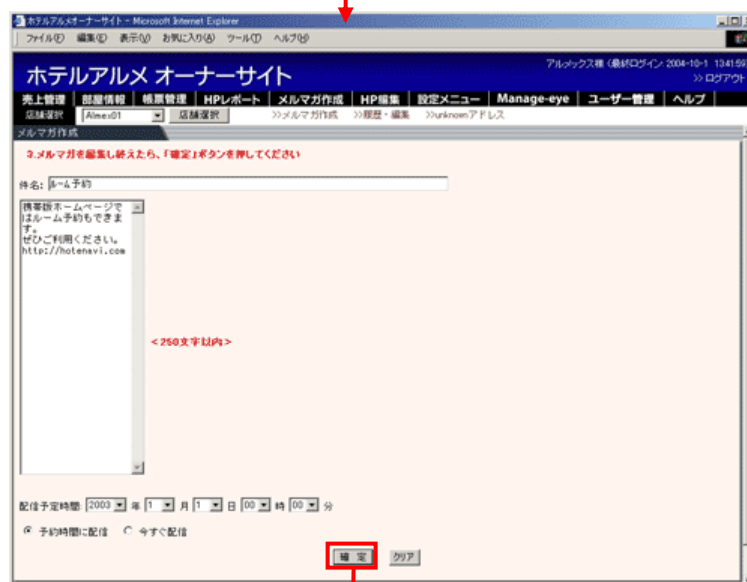
配信者選択 を押します。



条件の該当者数が表示されます。

この件数に対して

メルマガ作成画面へ
 条件指定画面へ



該当者宛のメルマガを作成します。

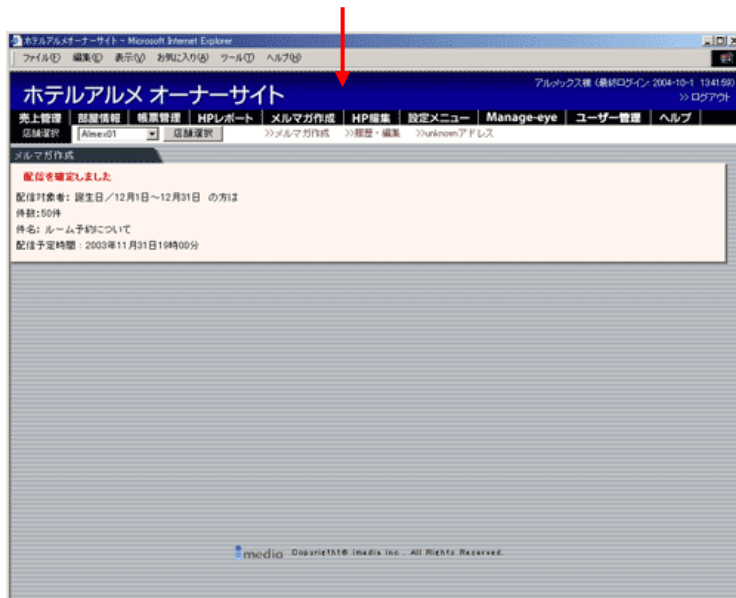
件名・本文を作成し、
 配信予定時間を選択します。

配信予定時間に配信します。
 確定後、すぐに配信します。
 確認画面へ



作成したメルマガの内容と配信予定時間の確認をします。

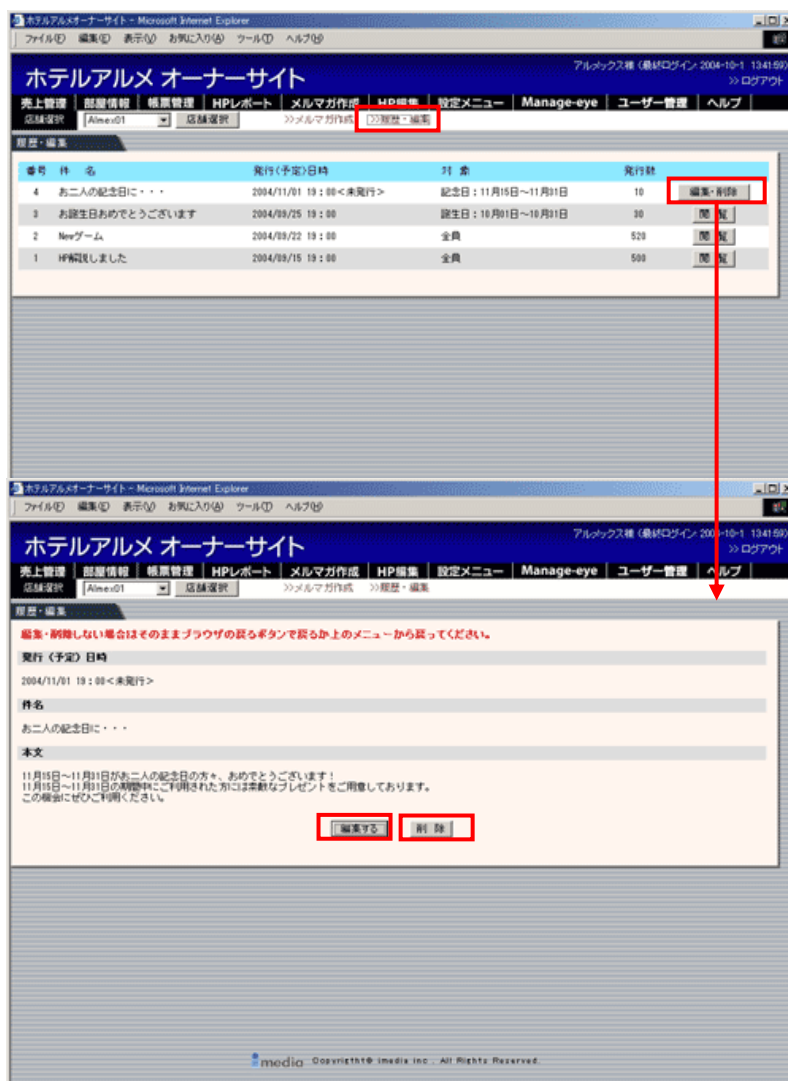
配信を確定します。
 メルマガ作成画面へ



メルマガ配信の確定です。

[メルマガ履歴・編集]

配信予定メルマガの編集と削除及び過去の履歴を参照できます。
メルマガの配信(予定)履歴が表示されます。



編集・削除

編集と削除が出来ます。

閲覧

履歴を参照出来ます。

配信済みは、閲覧のみ可能です。

編集する

編集します。

メルマガ新規作成のへ

削除

配信予定メルマガを削除します。

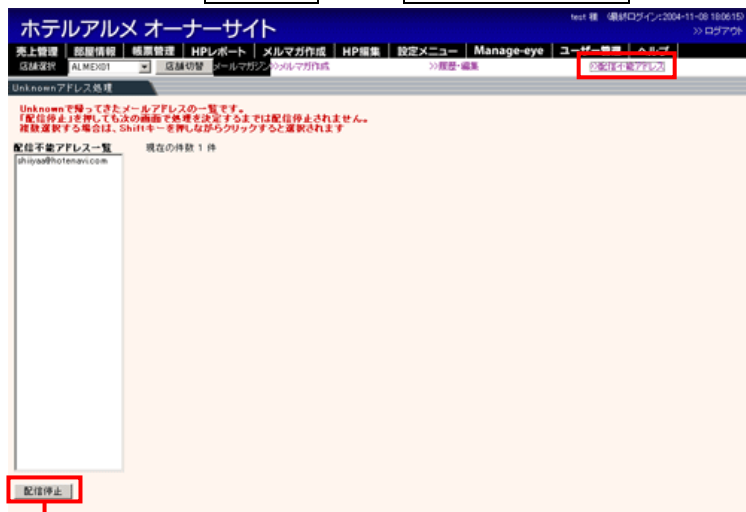
配信不能アドレス

メルマガ配信時の Unknown アドレス一覧の表示と配信停止

店舗選択

店舗切替

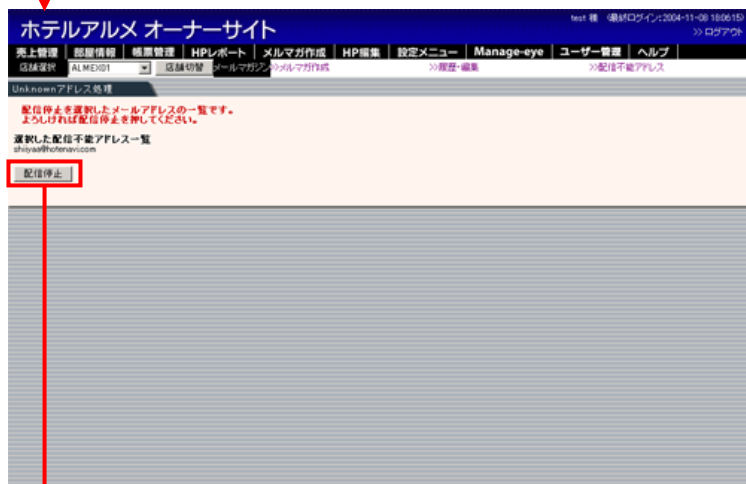
配信不能アドレス



配信できなかったメールアドレス一覧です。
配信停止するアドレスを選択します。

配信停止

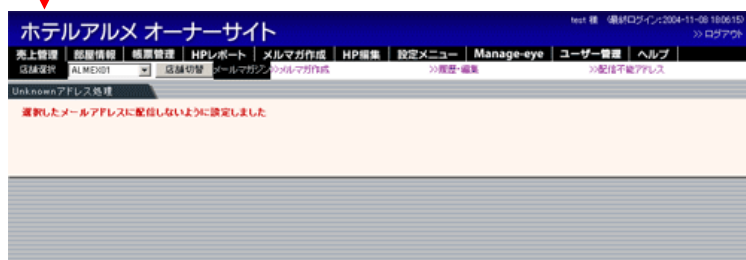
配信停止確認画面へ



配信停止するアドレスの一覧が表示されます。
これでよければ

配信停止

配信停止の確定



配信停止を確定しました

HP 編集...イベント情報・新着情報・クーポンの作成、編集が出来ます。

ここで作成された情報は、ホームページに反映されます。

店舗選択

店舗選択

HP 編集

TOP 表示したいメニューを選んで下さい。



>>PC版HP編集

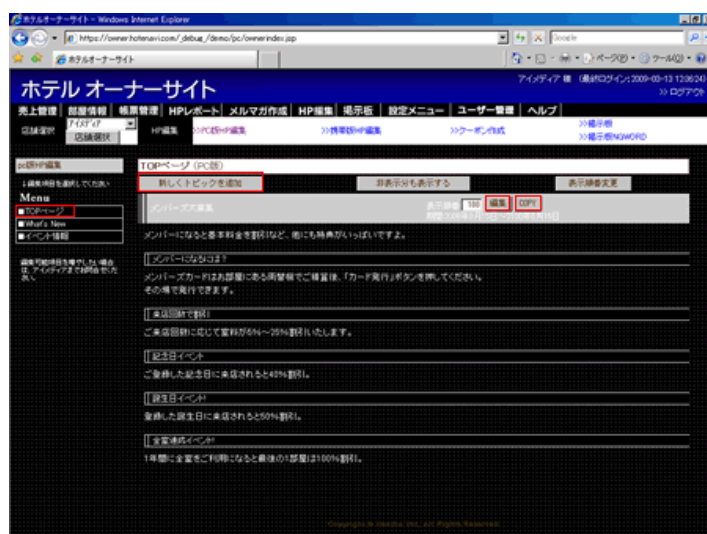
>>携帯版HP編集

>>多店舗掲示板

>>掲示板NGWORD

【各メニューの説明】

[TOP ページ編集]



現在登録されている情報が表示されています。

新しくトピックスを追加

新しく情報を

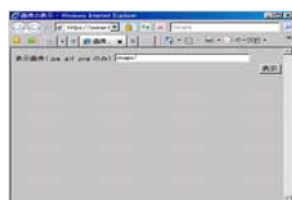
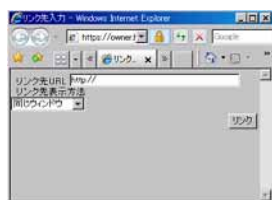
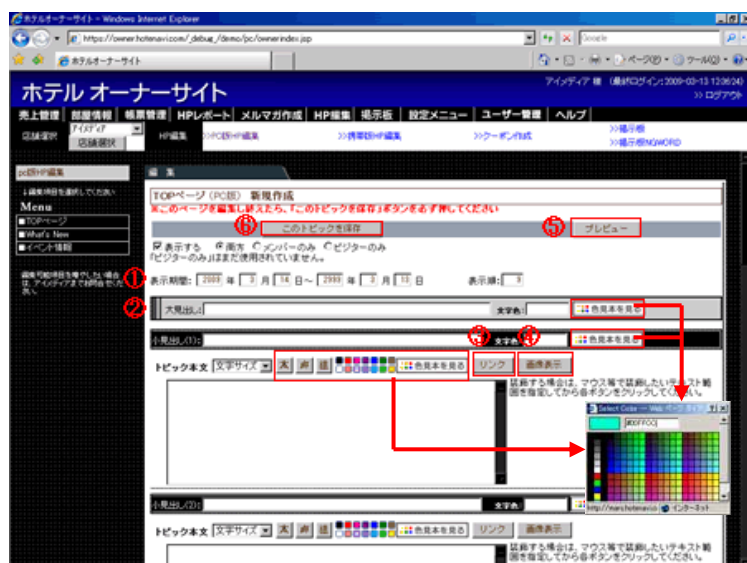
登録します。

編集

既存の情報を修正します。

COPY

他のカテゴリー、携帯版にコピー
します。



情報を作成（編集）します。

表示期間を指定します。

指定期間が経過すると、自動削除します。

大見出し・小見出し・本文を作成します。

1つの大見出しに対して8つの小見出しが作成できます。

カラー指定できます。

本文は、文字サイズの変更・太字・斜体ができます。

リンクを設定します。

リンクを付ける場合は、リンクしたい文字を右クリックしたまま指定する。

リンク [リンク先の URL を入力]

[リンク先表示方法を選択] **リンク**

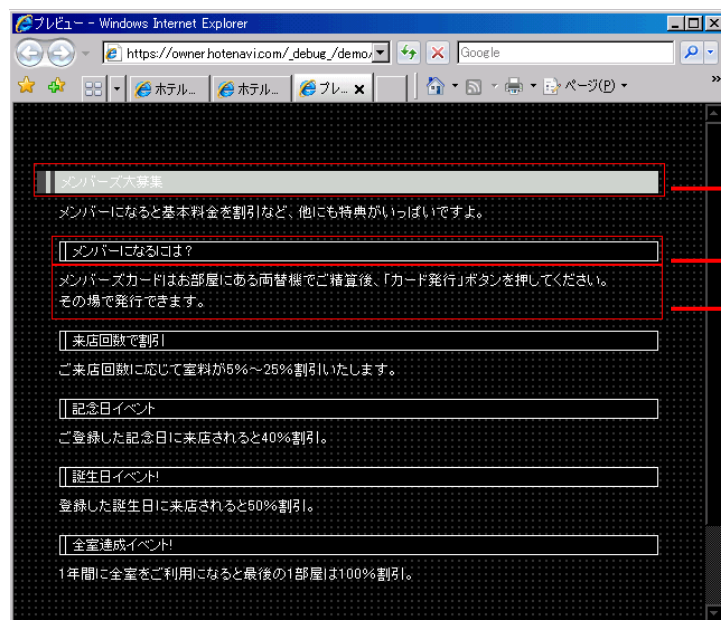
画像表示。

画像表示 [表示画像のファイル名入力]

表示

アップロードする画像はアイメディアに依頼してください。

プレビューで画面の確認をします。



大見出し

小見出し

本文

[携帯版What's New・イベント情報編集、PC版イベント情報編集]

PC版What's New編集とやり方は同じです。

[クーポン作成・編集]

クーポンの作成・編集・削除ができます。

新規作成したいクーポンを選ぶか、現在のクーポンの編集を選んで下さい。

クーポン作成画面が表示されますので、各項目を入力して下さい。

編集時、**[削除]**を押すと削除できます。

[プレビュー]で画面の確認ができます。

内容がOKなら、**[登録]**します。

登録します。

設定メニュー...各種設定ができます。

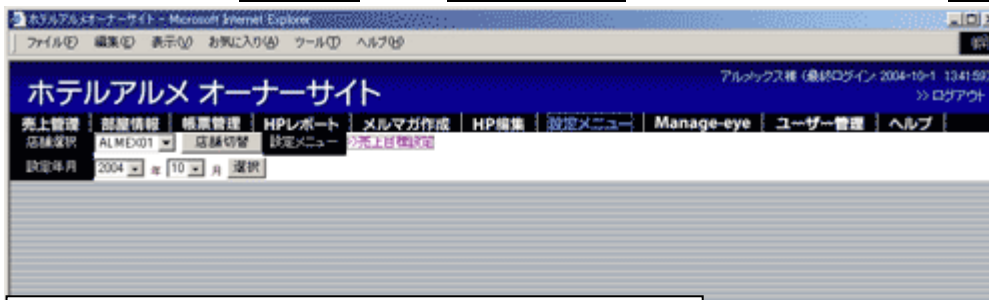
店舗選択

店舗切替

売上目標設定

設定年月指定

選択



売上目標設定

各月の売上目標設定が出来ます。

(売上分析帳票に反映されます。)

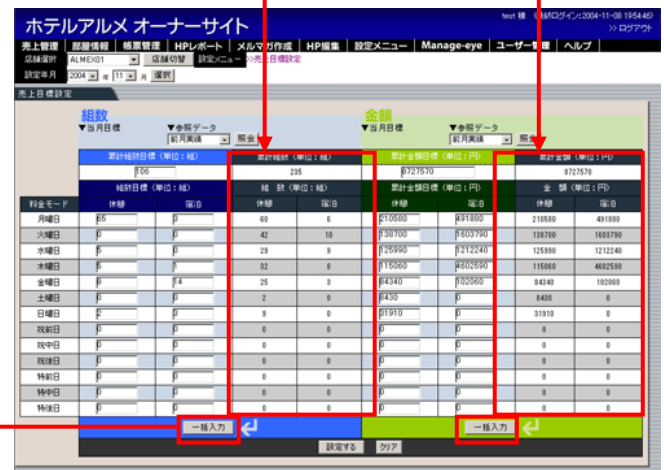
モード別の目標組数・金額を入力します。

参照データでは、前年同月実績・目標、前月実績・目標の参照ができます。

参照データは、一括入力で、

目標に反映させることが出来ます。

目標値の内容がよければ、設定ボタンで完了です。



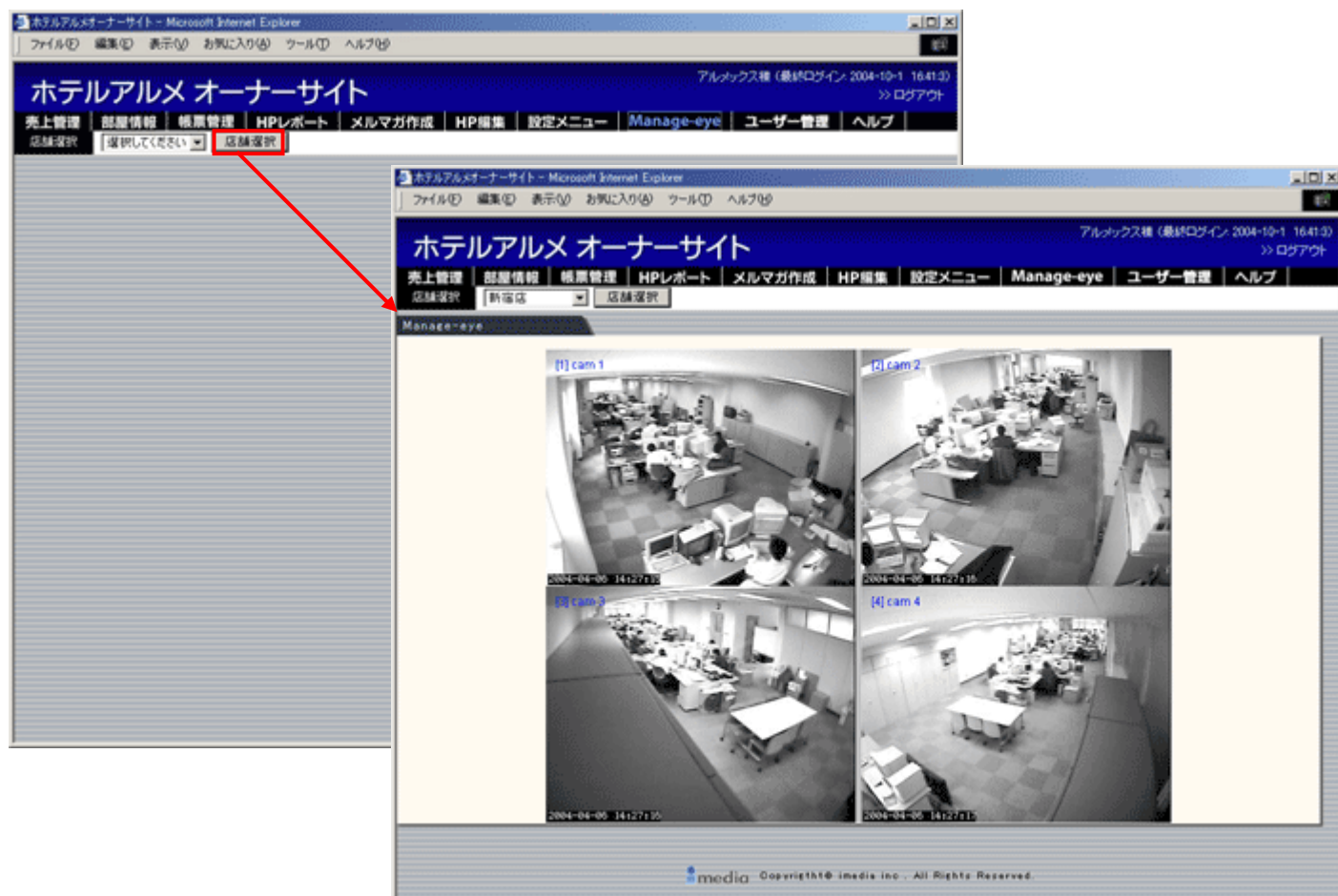
マネージアイ...ホテルの映像を見ることが出来ます。

Manage eye

店舗選択

店舗切替

映像が表示されます。



別途システムが必要です。(例：マネージアイサーバー・カメラなど)

詳細などのお問い合わせは、(株) アルメックス 担当者様へご連絡くださいませ。

ユーザー管理...管理者専用メニューです。

オーナーサイト閲覧ユーザーの登録・変更・削除、利用メニュー設定ができます。



新規作成

ユーザーの新規作成を行ないます。

各項目を入力します。

- ・ユーザーID...PCでのログイン用ユーザー名
- ・名前...表示される名前
- ・PCパスワード...PCでのログイン用パスワード
- ・携帯パスワード...携帯でのログイン用パスワード
- ・PCメールアドレス
- ・携帯メールアドレス
- ・携帯製造番号...携帯でのログイン用

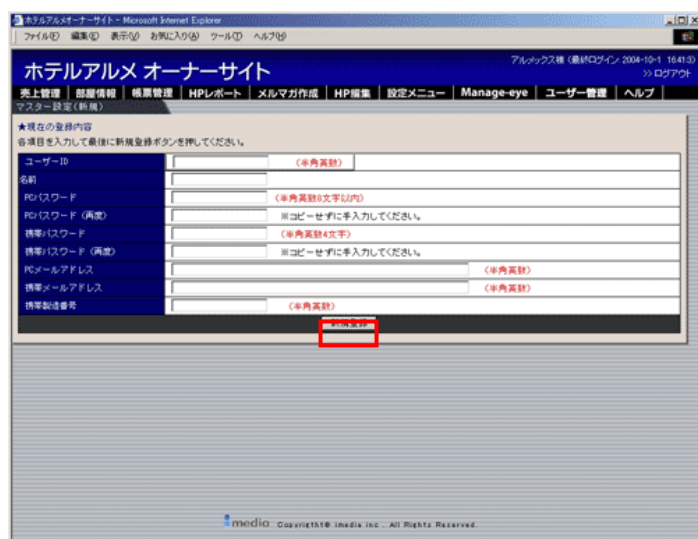
新規登録

します。

登録可能ユーザー数は10ユーザーです。

ユーザー管理画面の最下部に登録されます。

変更するで管理メニューの設定をします。



変更と管理メニュー設定

登録内容の変更、管理メニューと管理店舗の設定ができます。

ユーザー権限設定で管理メニューの設定をします。

チェックをつけると管理可能となります。

- ・売上管理・部屋情報・帳票管理・HPレポート
- ・メルマガ作成・HP編集・設定メニュー
- ・Manage eye

管理店舗追加で管理店舗の設定をします。

チェックをつけると管理可能となります。

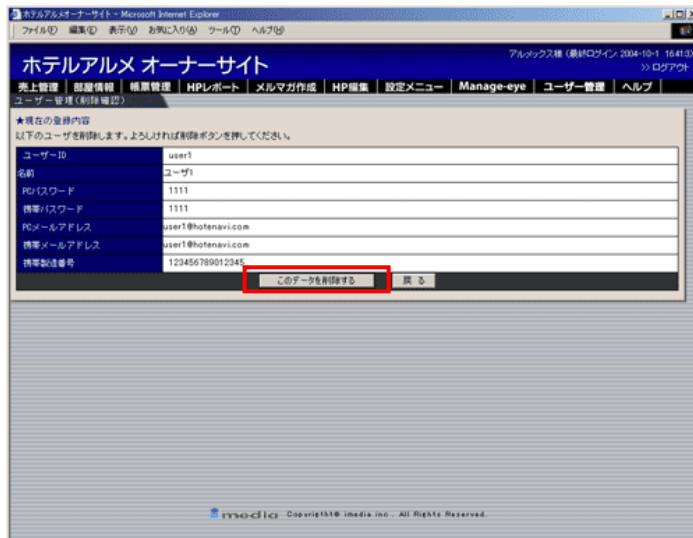
確定で設定されます。

管理者の削除はできません。

該当ユーザーを削除します。

管理者の削除はできません。





削除

該当ユーザーを削除します。

このデータを削除する

削除

管理者（ユーザーID 1 番）の削除はできません。

ヘルプ

ご不明な点がございましたら下記までお問い合わせください。



ログイン履歴...ログイン履歴が表示されます。

最終ログインを押すと、全ログイン履歴が表示されます。

画面上にはユーザー名と最終ログイン年月日を表示

日付	時間	ログイン結果	ユーザーエージェント
2004-08-10	15:21:42	ログイン完了	Mozilla/4.0 (compatible; MSIE 6.0; Windows NT 5.0; Blood; .NET CLR 1.1.4322)
2004-08-10	15:20:53	ログイン完了	Mozilla/4.0 (compatible; MSIE 6.0; Windows NT 5.0; Blood; .NET CLR 1.1.4322)
2004-08-09	15:18:31	ログイン完了	Mozilla/4.0 (compatible; MSIE 6.0; Windows NT 5.0; Blood; .NET CLR 1.1.4322)
2004-08-09	15:17:59	ログイン完了	Mozilla/4.0 (compatible; MSIE 6.0; Windows NT 5.1; .NET CLR 1.1.4322)
2004-08-09	13:34:23	ログイン完了	Mozilla/4.0 (compatible; MSIE 6.0; Windows NT 5.1; .NET CLR 1.1.4322)
2004-08-06	18:03:39	ログイン完了	Mozilla/4.0 (compatible; MSIE 6.0; Windows NT 5.1; .NET CLR 1.1.4322)
2004-08-06	17:28:49	ログイン完了	Mozilla/4.0 (compatible; MSIE 6.0; Windows NT 5.1; .NET CLR 1.1.4322)
2004-08-06	14:42:04	ログイン完了	Mozilla/4.0 (compatible; MSIE 6.0; Windows NT 5.1; .NET CLR 1.1.4322)
2004-08-06	13:50:55	ログイン完了	Mozilla/4.0 (compatible; MSIE 6.0; Windows NT 5.1; .NET CLR 1.1.4322)
2004-08-06	13:28:20	ログイン完了	Mozilla/4.0 (compatible; MSIE 6.0; Windows NT 5.1; .NET CLR 1.1.4322)
2004-08-06	10:42:20	ログイン完了	Mozilla/4.0 (compatible; MSIE 6.0; Windows NT 5.0; Blood; .NET CLR 1.1.4322)
2004-08-06	10:35:19	ログイン完了	Mozilla/4.0 (compatible; MSIE 6.0; Windows NT 5.1; .NET CLR 1.1.4322)
2004-08-05	14:59:01	ログイン完了	Mozilla/4.0 (compatible; MSIE 6.0; Windows NT 5.1; istb 792; .NET CLR 1.1.4322)
2004-08-05	14:47:07	ログイン完了	Mozilla/4.0 (compatible; MSIE 6.0; Windows NT 5.1; istb 792; .NET CLR 1.1.4322)
2004-08-05	14:44:59	ログイン完了	Mozilla/4.0 (compatible; MSIE 6.0; Windows NT 5.1; istb 792; .NET CLR 1.1.4322)
2004-08-05	14:43:42	ログイン完了	Mozilla/4.0 (compatible; MSIE 6.0; Windows NT 5.1; istb 792; .NET CLR 1.1.4322)
2004-08-05	14:42:18	ログイン完了	Mozilla/4.0 (compatible; MSIE 6.0; Windows NT 5.1; istb 792; .NET CLR 1.1.4322)
2004-07-28	18:19:28	ログイン完了	Mozilla/4.0 (compatible; MSIE 6.0; Windows NT 5.1; .NET CLR 1.1.4322)
2004-07-28	14:24:00	ログイン完了	Mozilla/4.0 (compatible; MSIE 6.0; Windows NT 5.1; .NET CLR 1.1.4322)
2004-07-27	10:49:57	ログイン完了	Mozilla/4.0 (compatible; MSIE 6.0; Windows NT 5.1; .NET CLR 1.1.4322)

日付: ログインした年月日

時間: ログインした時間

ログイン結果: ログイン結果を表示 (ログイン完了・パスワードが違います)

ユーザーエージェント: ログインした端末情報

管理者のみ全ユーザーのログイン履歴を参照できます。

売上情報

日計 (or 月計) 照会で年月日を指定し、
「売上詳細を見る」を押すと、指定された日 (or 月) の売上を項目別に見ることが出来ます。

組数

日計 (or 月計) 照会で年月日を指定し、
「IN/OUT 組数を見る」を押すと、
指定された日 (or 月) の時間帯別に組数情報を見ることが出来ます。

締め単位 IN/OUT 組数

締め単位前・後の IN/OUT 組数です。

部屋情報

部屋別のステータスと経過時間を見ることが出来ます。
(詳細で、部屋の号数・ステータス・経過時間を見ることが出来ます。)