

السياحة في الاردن



يمكن للمستخدم أن يقوم باختيار واحدة من مدن الأردن فتظهر له كافة المعالم السياحية لهذه المدينة وعند النقر على أي معلم تظهر نافذة جديدة تظهر مايلي :

- ١ - صور عن المعلم .
- ٢ - معلومات عن المعلم /نص/ .

يجب ان يكون التطبيق:

- لغتين (عربي- انكليزي)
- يدعم نظام الاندرويد 2.2 وما فوق
- اضافة Splash Screen وتحتوي على صورة و تظهر لمدة ٣ ثوان
- دعم حجم الشاشات المختلفة .
- الصور المستخدمة دعم دقة الشاشات المختلفة.
- يجب أن تكون العناوين بلون وحجم , والنصوص العامة بلون وحجم , ويتم التحكم بها من خلال ملف الـ Style.

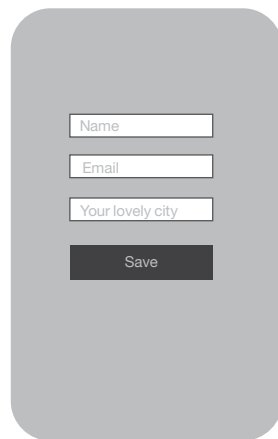
- يحتوى التطبيق على شاشة اعدادات يدخل بها المستخدم اسمه وايميل و المدينة المهتم بها فيتم تخزينها في ملف xml داعم على الجهاز ويتم التعديل عليها باي وقت. حتى وإن تم اغلاق البرنامج يتم التخزين ضمن الملف.

- استماع النشيد الوطني للاردن
- القائمة الجانبية للتطبيق تحتوي على :

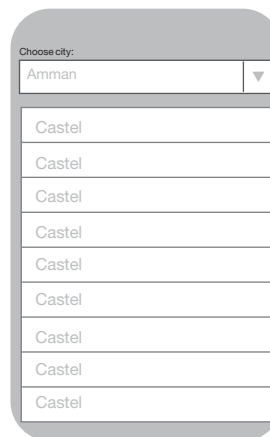
- اختر المدينة
- اعدادات المستخدم
- النشيد الوطني للأردن
- معلومات عامة عن الاردن




1 SplashScreen



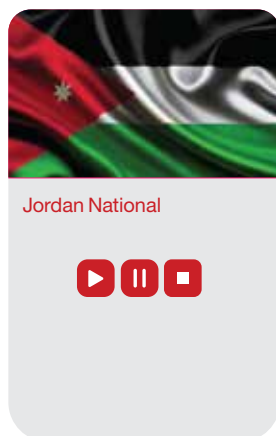
2 Settings



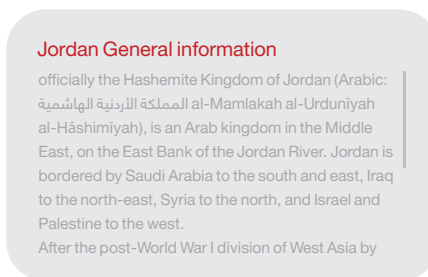
3 Choose City



4 place



6 Jordan National



7 Jordan General info

ملاحظات:

- نافذة ال SplashScreen تظهر عند الدخول الاول كل مرة للبرنامج
- نافذة ال Settings تظهر فقد لمرة واحدة عند فتح البرنامج لأول مرة بعد splash screen يمكن الوصول إليها من خلال ال Menu
- نافذة Jordan General Info يجب ان تكون بشكل عرضي حصراً

ملاحظة هامة :

يتم تسليم المشروع على نظام اكااديمية الرواد الخاص بكل طالب ولد يقبل اي مشروع يتم تسليمه عن طريق اي وسيلة اخرى أي مشروع لا يتم تسليمه في الوقت المحدد يتم خصم 30% من العلامة المقررة