




PAGE 01

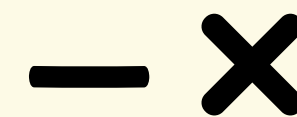
Entrega 04

NARRACIÓN GRÁFICA



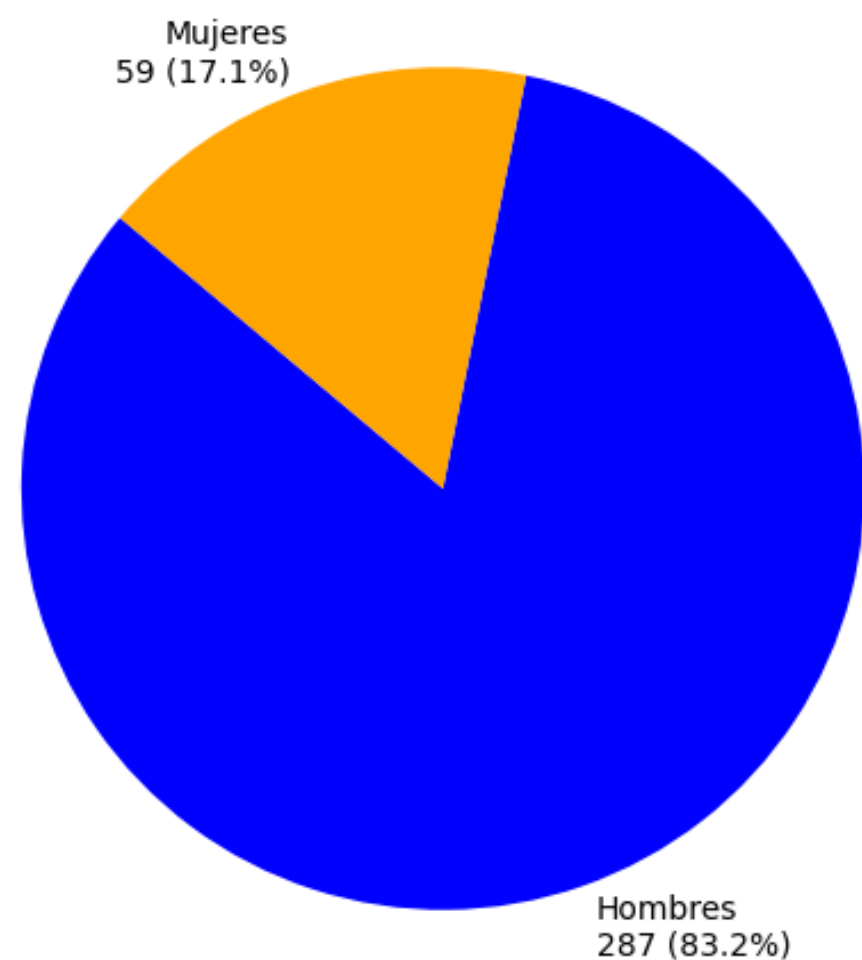


Datos alcaldías



PAGE 02

Distribución de Alcaldes Electos por Género en Chile (Total: 345 alcaldes)




¿Cuál es la proporción de alcaldes hombres y mujeres en Chile?

¿Cómo se distribuyen los alcaldes electos en términos de género en comparación con el total?



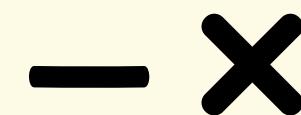
¿Cuál es la diferencia numérica entre alcaldes hombres y mujeres?

¿Cómo se compara la distribución de alcaldes por género en Chile con otros países?



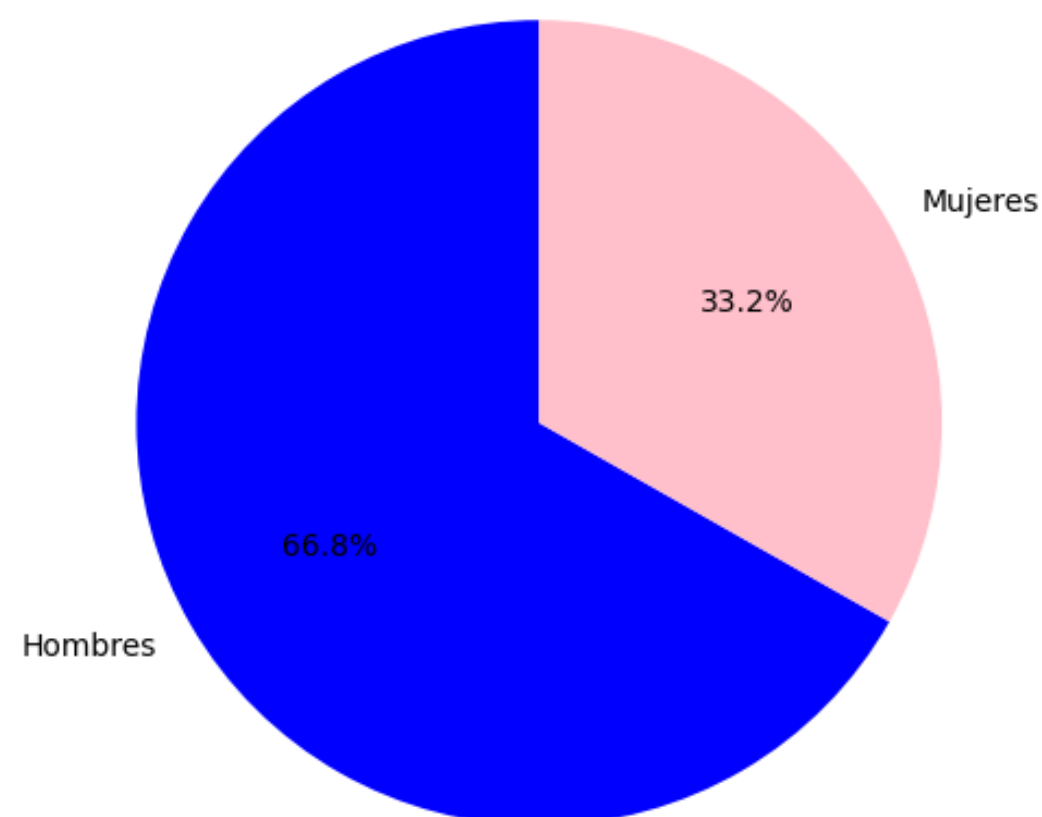


Datos concejales




PAGE 03


Distribución por género de Concejales Electos en Chile 2021 (Total: 2.252 concejales)



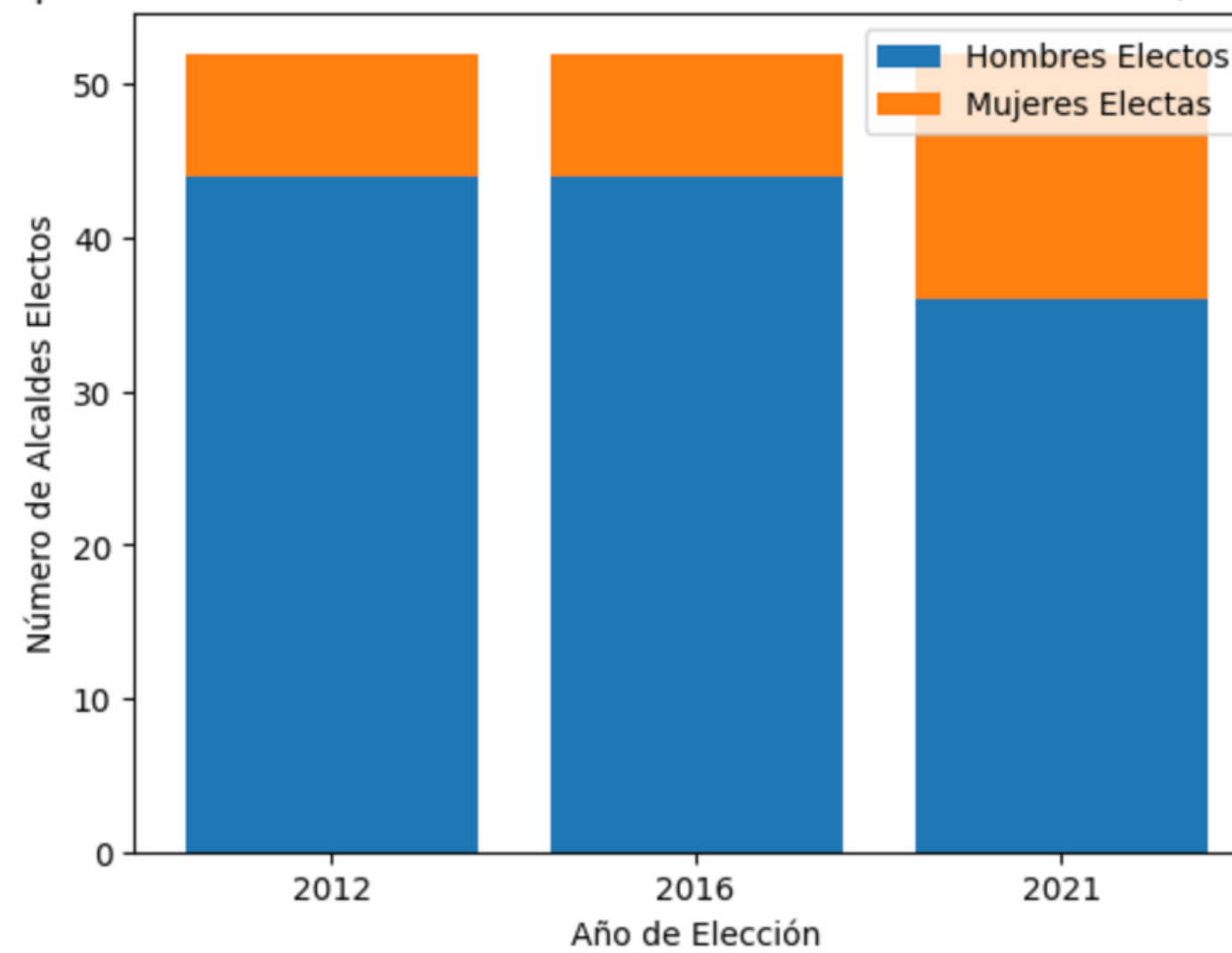
1. ¿Cuál es el porcentaje de mujeres en rol de concejales en Chile?
2. ¿Cuál es el porcentaje de hombres en rol de concejales en Chile?
3. ¿Cuál es la proporción de mujeres concejales en comparación con la proporción de hombres concejales?




Evolución de paridad en Elecciones de Alcaldes en la RM (2012-2021)

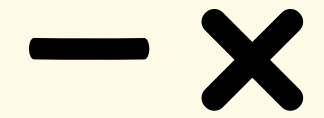


Representación de Género en Elecciones de Alcaldes en la RM (2012-2021)






Evolución de paridad en Elecciones de Alcaldes en la RM (2012-2021)



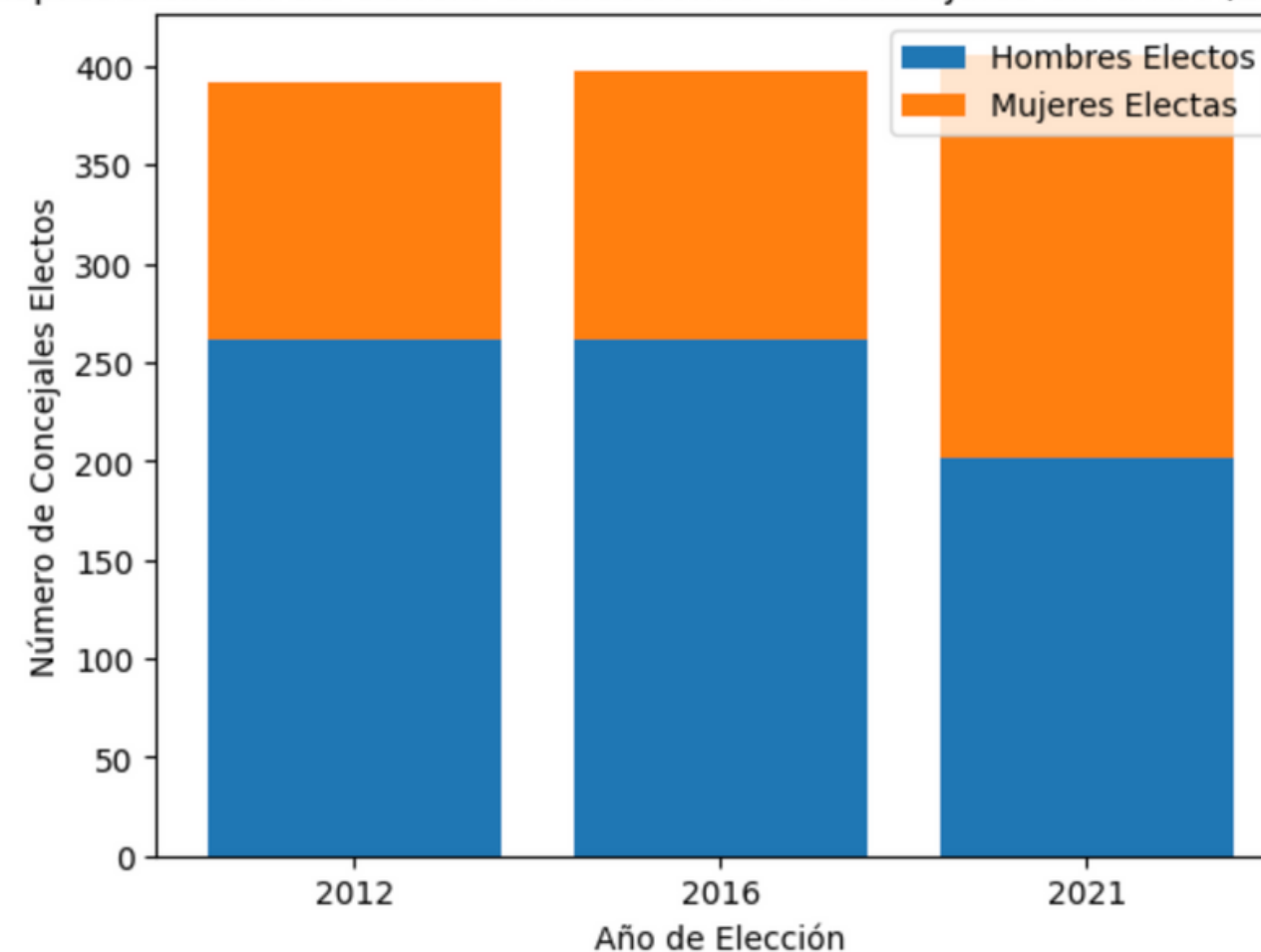
1. ¿Cómo ha evolucionado la composición de género de los alcaldes a lo largo de los años?
2. ¿Cuál fue la proporción de mujeres en relación con el total de alcaldes en cada elección?
3. ¿Hay una tendencia clara hacia una mayor representación de mujeres en los últimos años?
4. ¿Cuál fue la diferencia en la representación de hombres y mujeres en cada elección?
5. ¿En qué año hubo un cambio significativo en la representación de mujeres?
6. ¿Cómo se compara la representación de mujeres en las diferentes elecciones?




Evolución de paridad en Elecciones de Concejales en la RM (2012-2021)

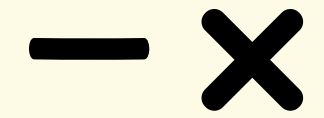


Representación de Género en Elecciones de Concejales en la RM (2012-2021)







Evolución de paridad en Elecciones de Concejales en la RM (2012-2021)



1. ¿Cómo varía la proporción de mujeres en relación con el total de concejales en cada elección?
2. ¿Hay una diferencia significativa en la representación de género en las elecciones de concejales en comparación con las elecciones de alcaldes?
3. ¿En qué elección se observa la mayor brecha entre hombres y mujeres en la representación de concejales?
4. ¿Cómo ha evolucionado la representación de mujeres en comparación con la de hombres a lo largo de las elecciones?
5. ¿Existen elecciones donde la representación de mujeres fue significativamente mayor que la de hombres?
6. ¿Cómo se compara la variabilidad en la representación de género entre las elecciones de concejales y las de alcaldes?



PAGE 05

¡GRACIAS!

