



Ano, Mês

Todos

Região

Todos

Segmento

Todos

💰 Overview Financeiro

R\$ 42,86 Tri

Faturamento Bruto

R\$ 42,86 Tri

Faturamento Líquido

R\$ 1,13 Bi

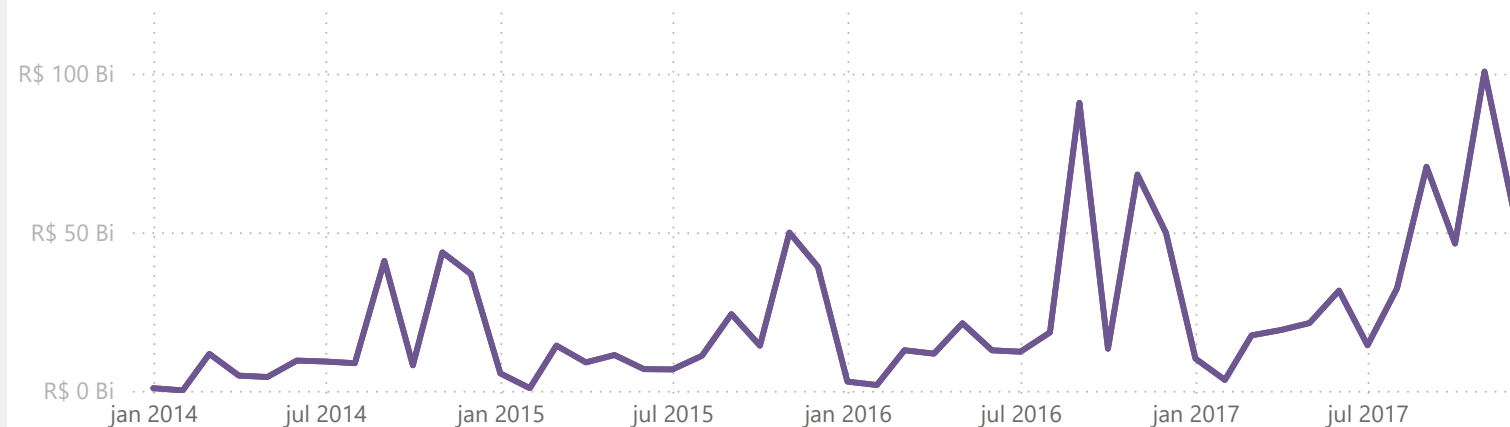
Total_vendas

● **Crescimento**

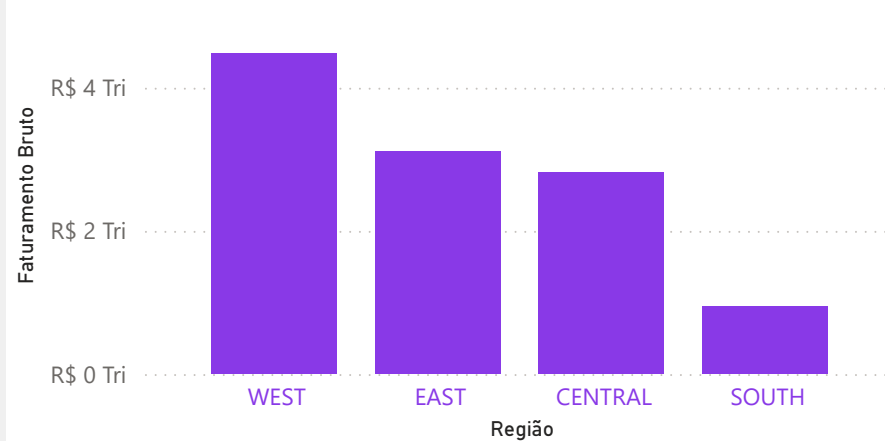
Evolução de Faturamento Bruto e Líquido

● Bruto ● Líquido

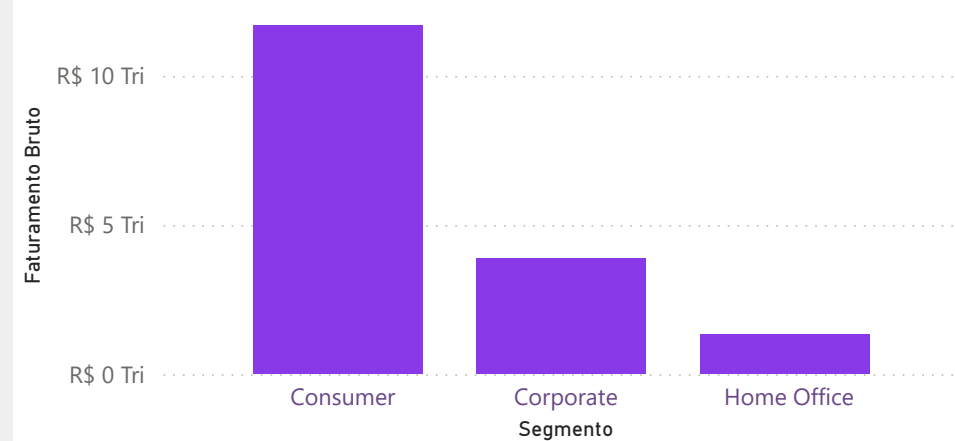
Detalhes



Faturamento por Região



Faturamento por Segmento





Resumo Financeiro

Resumo de Dados Financeiros

Voltar

Ano	Mês	Região	Segmento	Total Bruto	Total Líquido	Descontos
2014	janeiro	CENTRAL	Consumer	R\$ 20.982.600,00	R\$ 20.982.579,00	R\$ 21
2014	janeiro	CENTRAL	Corporate	R\$ 61.056,00	R\$ 61.056,00	R\$ 0
2014	janeiro	CENTRAL	Home Office	R\$ 2.278.992,00	R\$ 2.278.980,00	R\$ 12
2014	janeiro	EAST	Consumer	R\$ 7.026.990,00	R\$ 7.026.962,00	R\$ 28
2014	janeiro	EAST	Corporate	R\$ 24.784,00	R\$ 24.779,00	R\$ 5
2014	janeiro	SOUTH	Consumer	R\$ 11.369.423,00	R\$ 11.369.421,00	R\$ 2
2014	janeiro	SOUTH	Corporate	R\$ 5.269.706,00	R\$ 5.269.699,00	R\$ 7
2014	janeiro	SOUTH	Home Office	R\$ 30.853.042,00	R\$ 30.853.042,00	R\$ 0
2014	janeiro	WEST	Consumer	R\$ 51.812.820,00	R\$ 51.812.770,00	R\$ 50
2014	janeiro	WEST	Corporate	R\$ 259.456,00	R\$ 259.454,00	R\$ 2
2014	fevereiro	CENTRAL	Consumer	R\$ 8.389.360,00	R\$ 8.389.316,00	R\$ 44
2014	fevereiro	CENTRAL	Corporate	R\$ 57.841,00	R\$ 57.841,00	R\$ 0
2014	fevereiro	CENTRAL	Home Office	R\$ 68.184,00	R\$ 68.174,00	R\$ 10
2014	fevereiro	EAST	Consumer	R\$ 77.824,00	R\$ 77.822,00	R\$ 2
2014	fevereiro	EAST	Corporate	R\$ 198.352,00	R\$ 198.352,00	R\$ 0
2014	fevereiro	SOUTH	Consumer	R\$ 3.370.410,00	R\$ 3.370.401,00	R\$ 9
2014	fevereiro	SOUTH	Corporate	R\$ 306.710,00	R\$ 306.710,00	R\$ 0
2014	fevereiro	WEST	Consumer	R\$ 3.550.280,00	R\$ 3.550.270,00	R\$ 10
2014	fevereiro	WEST	Corporate	R\$ 1.056.146,00	R\$ 1.056.142,00	R\$ 4
2014	fevereiro	WEST	Home Office	R\$ 1.444.912,00	R\$ 1.444.910,00	R\$ 2
2014	março	CENTRAL	Consumer	R\$ 188.408.038,00	R\$ 188.407.993,00	R\$ 45
Total				R\$ 42.855.791.011.663,08	R\$ 42.855.790.994.127,08	R\$ 17.536



Ano, Mês

2015

Região

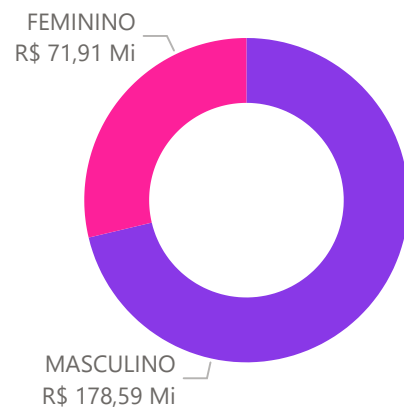
Todos

Segmento

Todos

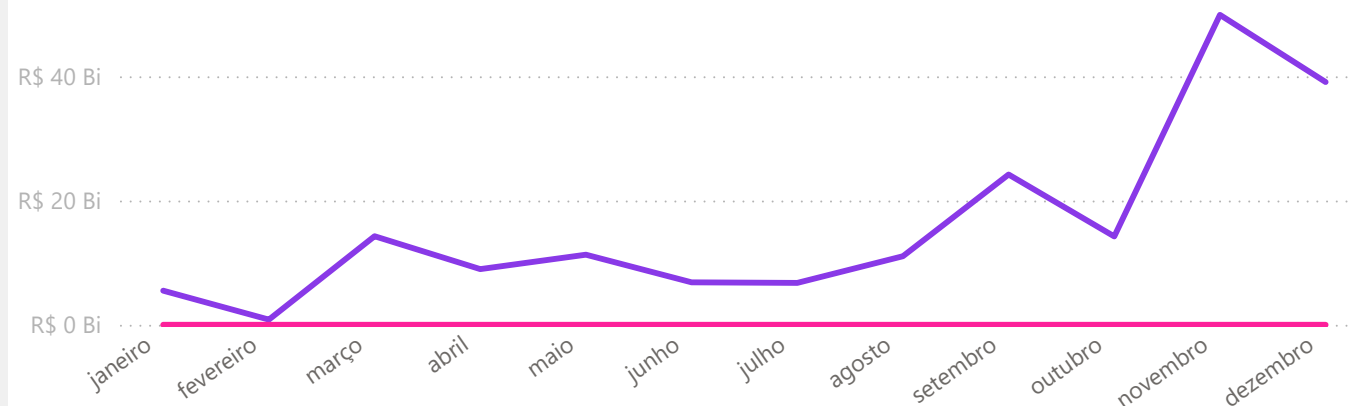
Overview Clientes

Distribuição de vendas por gênero



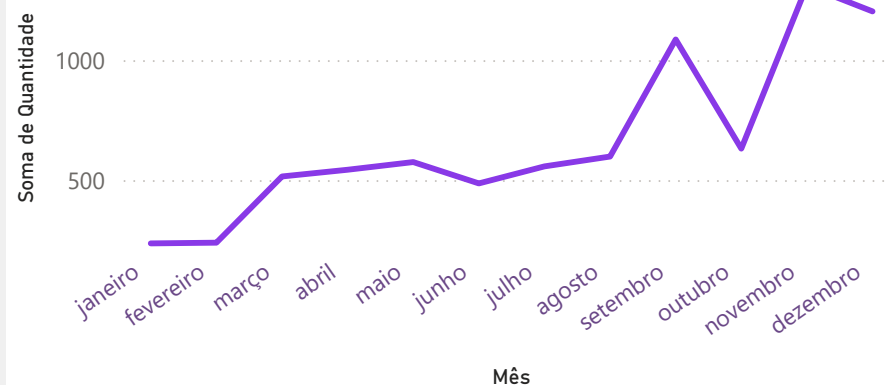
Evolução de Faturamento por gênero

● Total_Faturado_semDesconto ● Contagem de Gênero Cliente

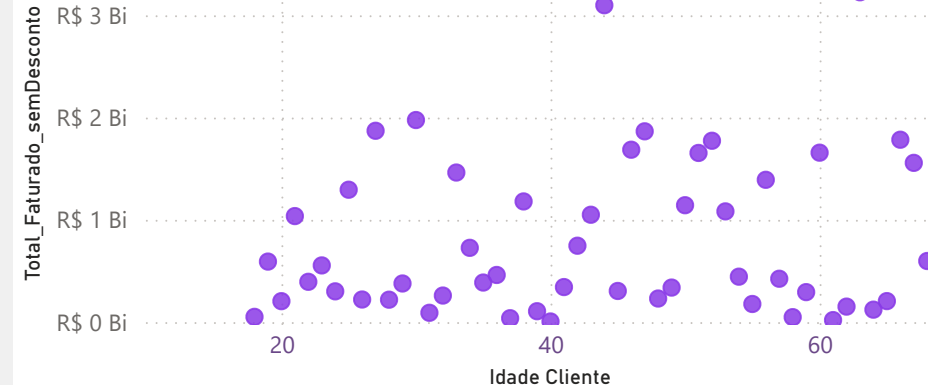


Detalhes

Evolução da Quantidade de clientes



Distribuição de Faturamento por idade





Resumo Financeiro

Resumo de Dados Financeiros

Voltar

Ano	Mês	Região	Segmento	Total Bruto	Total Líquido	Descontos
2014	janeiro	CENTRAL	Consumer	R\$ 20.982.600,00	R\$ 20.982.579,00	R\$ 21
2014	janeiro	CENTRAL	Corporate	R\$ 61.056,00	R\$ 61.056,00	R\$ 0
2014	janeiro	CENTRAL	Home Office	R\$ 2.278.992,00	R\$ 2.278.980,00	R\$ 12
2014	janeiro	EAST	Consumer	R\$ 7.026.990,00	R\$ 7.026.962,00	R\$ 28
2014	janeiro	EAST	Corporate	R\$ 24.784,00	R\$ 24.779,00	R\$ 5
2014	janeiro	SOUTH	Consumer	R\$ 11.369.423,00	R\$ 11.369.421,00	R\$ 2
2014	janeiro	SOUTH	Corporate	R\$ 5.269.706,00	R\$ 5.269.699,00	R\$ 7
2014	janeiro	SOUTH	Home Office	R\$ 30.853.042,00	R\$ 30.853.042,00	R\$ 0
2014	janeiro	WEST	Consumer	R\$ 51.812.820,00	R\$ 51.812.770,00	R\$ 50
2014	janeiro	WEST	Corporate	R\$ 259.456,00	R\$ 259.454,00	R\$ 2
2014	fevereiro	CENTRAL	Consumer	R\$ 8.389.360,00	R\$ 8.389.316,00	R\$ 44
2014	fevereiro	CENTRAL	Corporate	R\$ 57.841,00	R\$ 57.841,00	R\$ 0
2014	fevereiro	CENTRAL	Home Office	R\$ 68.184,00	R\$ 68.174,00	R\$ 10
2014	fevereiro	EAST	Consumer	R\$ 77.824,00	R\$ 77.822,00	R\$ 2
2014	fevereiro	EAST	Corporate	R\$ 198.352,00	R\$ 198.352,00	R\$ 0
2014	fevereiro	SOUTH	Consumer	R\$ 3.370.410,00	R\$ 3.370.401,00	R\$ 9
2014	fevereiro	SOUTH	Corporate	R\$ 306.710,00	R\$ 306.710,00	R\$ 0
2014	fevereiro	WEST	Consumer	R\$ 3.550.280,00	R\$ 3.550.270,00	R\$ 10
2014	fevereiro	WEST	Corporate	R\$ 1.056.146,00	R\$ 1.056.142,00	R\$ 4
2014	fevereiro	WEST	Home Office	R\$ 1.444.912,00	R\$ 1.444.910,00	R\$ 2
2014	março	CENTRAL	Consumer	R\$ 188.408.038,00	R\$ 188.407.993,00	R\$ 45
Total				R\$ 42.855.791.011.663,08	R\$ 42.855.790.994.127,08	R\$ 17.536