



Development by jihyoun date 20240627 FED 웹프로젝트 2차 발표



# UI/UX Recover

UI/UX 리커버 기획 및 디자인 개발

# Seulmit


한국 여성으로부터 영감 받아 탄생한 슬릿 Seulmit

한국의 프리미엄 원료를 바탕으로 라이프스타일에 관련된 제품들을 판매하고

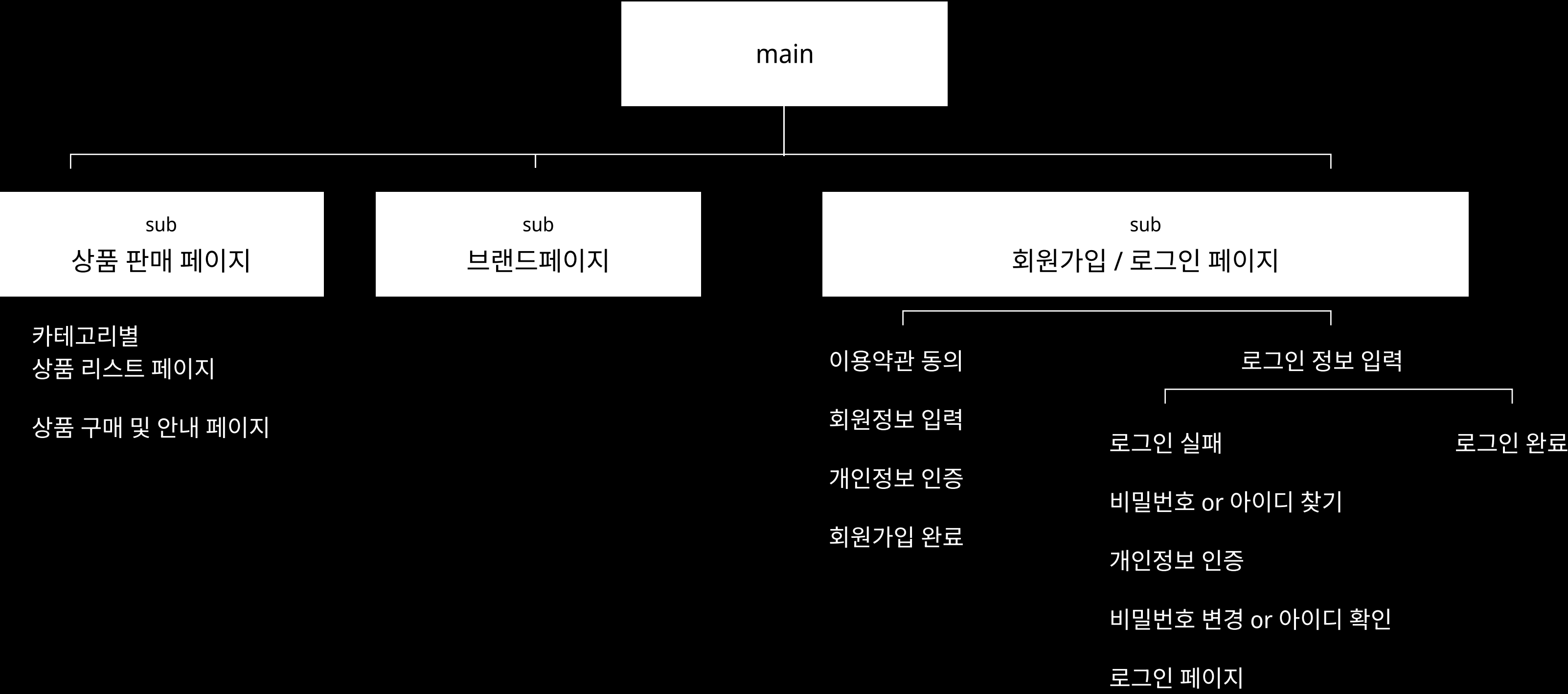
지속가능한 가치를 실현할 방법을 고민하고 한국 문화를 조명하는 큐레이터 역할을 꿈꾸는 기업







사용틀: 리액트, scss, 제이쿼리





text data

option. 가격,  
장바구니+구매하기 버튼

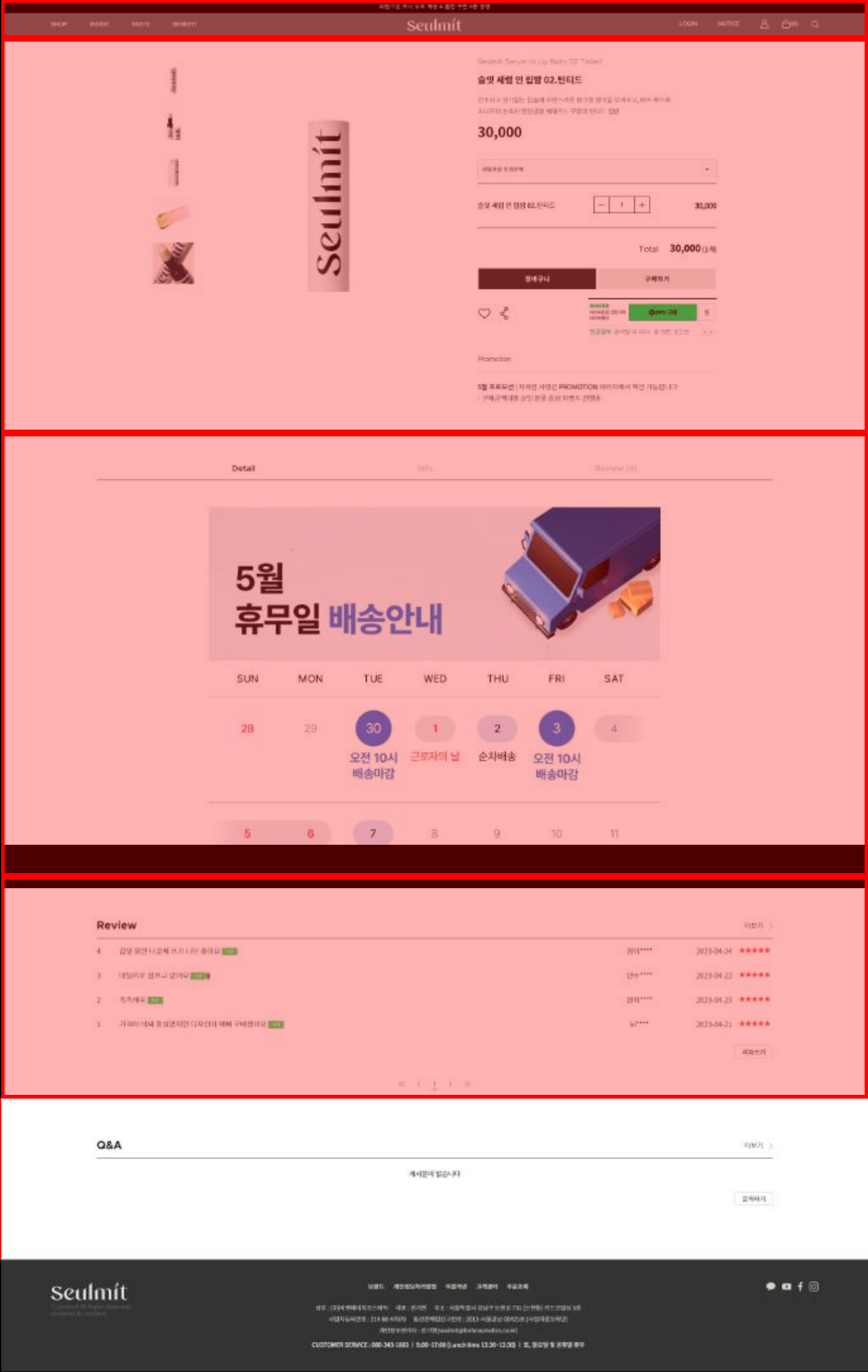
tab 으로 구성

상세페이지

리뷰+ 공지사항

## 디테일 페이지 구성

상품구매 페이지



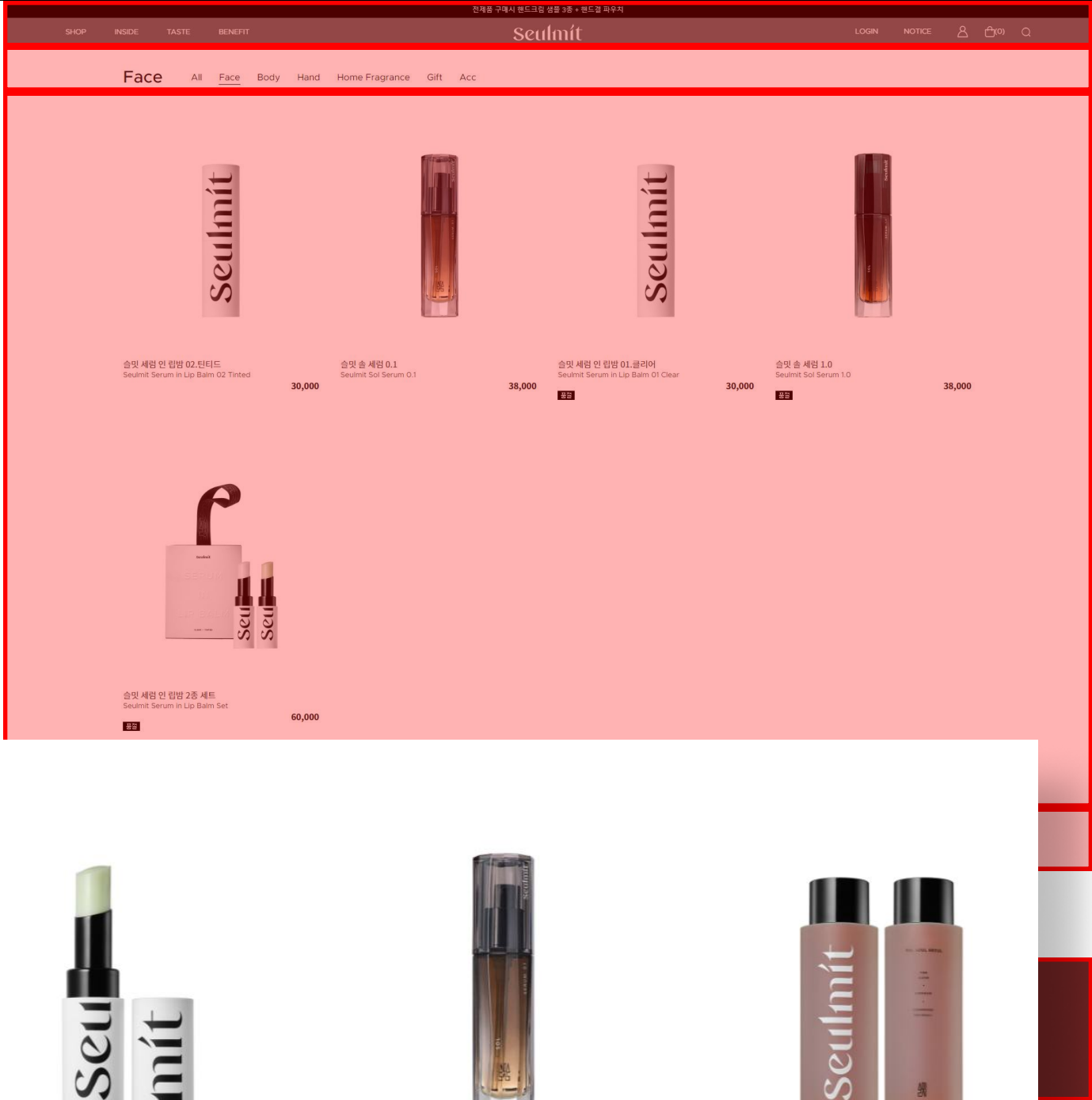
01 header  
롤링배너, gnb

02 상품정보, 옵션 선택, 구매

필요한 데이터:

- 상품 데이터(제품명(en/kor), 가격, 기타 텍스트 정보)
- 상품옵션 (제품별로 상이)
- 각 상품 썸네일 이미지
- 상세페이지 상단 공지 이미지
- 품질 유무

카테고리별  
상품 리스트 페이지



## 데이터의 큰 분류

- 옵션 리스트 (옵션박스 컴포넌트 제작)
- 상품 상세페이지 상단 공지 (3개의 이미지가 로테이션 되고있음, 추후 편리함을 위해 별도로 뱀)
- 제품 데이터(카테고리(key)[object{object}])

상품관련 컴포넌트 셋팅이 거의 동일하므로  
메인 데이터 파일을 만들어 컨트롤

## 상품 데이터 구조

```
face: [
  {
    idx: 1,
    category: "face",
    engtit: "Seulmit Sol Serum 0.1",
    tit: "[한정수량] 솔밋 솔 세럼 0.1 (1인 1개 구매한정)",
    txt: `소나무의 유효성분이 가득 담겨있는 수분 앰플 제형으로 수분과 보습을 채워주고
    한결같이 피부를 건강하게 가꾸어 주는 소나무 세럼`,
    price: "7,900",
    img: [
      { isrc: "/images/shop/face/face_01.jpg" },
      { isrc: "/images/shop/face/face_02.jpg" },
    ],
    thumbCnt: 4,
    notild: [1],
    opId: [1], //해당 상품에 적용되는 옵션 아이디
    detail: [
      "/images/shop/face/face_01/detail_1.jpg",
      "/images/shop/face/face_01/detail_2.jpg",
    ],
    isSoldOut: false, // 품절 여부 ("false": 판매 중, true: 품절)
  },
]
```

1. key값으로 카테고리 구분 + 생성
2. idx: 상품 리스트 생성 후 key + idx 값으로 매칭
3. category: 검색시 배열을 flatMap 으로 머지 시킨 배열로 filter 하여 검색 진행 > 검색결과 리스트의 key값 대신 category 사용
4. thumbCnt: 이미지의 확장자 및 임포트 되는 사이즈가 동일 하므로 관리 편의상 썸네일 개수를 기입하여 each를 돌려 이미지 생성 (대신 이미지 파일명은 keyname\_num 으로 통일)
5. notild, opId: 미리 생성해놓은 데이터에서 기입되어있는 아이디 값에 해당되는 데이터를 매치
6. detail 같은 경우 파일 확장자가 다른 케이스가 있으므로 안정성을 위하여 src로 기입



## 썸네일 리스트 생성

```
price: "7,900",  
img: [  
  { isrc: "/images/shop/face/face_01.jpg" },  
  { isrc: "/images/shop/face/face_02.jpg" },  
],  
thumbCnt: 4,  
notId: [1],  
onId: [1] // 해당 상품에 적용되는 옵션 아이디
```

```
// const selData = product[catName];  
const selDataCnt = cnt; // product[catName][seq].thumbCnt;  
const selData = Object.keys(product)[catName];  
// console.log("썸네일 갯수: \n 키값 확인:", selDataCnt, selData);  
// console.log("선택원본:", product[catName]);  
  
const [slides, setSlides] = useState([]);  
  
useEffect(() => {  
  const newSlides = []; // 빈 배열 생성  
  
  if(catName=="homefragrance") catName = "home";  
  
  $.each(Array(cnt), (i) => {  
    const slide = (  
      <SwiperSlide key={i} className="thumb">  
        <img src={process.env.PUBLIC_URL+"/images/shop/${catName}/${catName}_${seq<10?"0"+seq:seq}/thumb_${i+1<10?"0"+(i+1):(i+1)}.jpg`} />  
      </SwiperSlide>  
    );  
    newSlides.push(slide); // 슬라이드 요소 배열에 추가  
  });  
  
  setSlides(newSlides); // 상태 변수 업데이트  
  , [selDataCnt]; // selDataCnt 값이 변경될 때마다 useEffect 실행  
  / console.log("슬라이드 생성 확인", slides)
```

제품 데이터 내 thumbCnt 값으로 each 배열을 돌려 seq (thumbCnt num) 값으로 이미지 데이터 생성  
해당 데이터를 newSlide로 push하여 swiper에 반영, 상태 변수 업데이트로 데이터 값 변경시 실시간 대응 가능

but 해당 기능은 일괄적인 이미지 처리에 용이하므로 변수가 많은 공지 이미지, 상세페이지 이미지에는 해당 시스템을 사용하지 않음

썸네일 리스트 생성

```
const notiImg = [
  {
    id: "1",
    tit: "바디크림",
    isrc: "/images/shop/noti/noti_body.jpg",
  },
  {
    id: "2",
    tit: "본사인썸",
    isrc: "/images/shop/noti/noti_citation.jpg",
  },
  {
    id: "3",
    tit: "바디크림",
    isrc: "/images/shop/noti/noti_hand.jpg",
  },
];
```

```
const options = [
  {
    id: "1",
    option: "기본옵션",
    values: [
      { value: "소핑백 추가 (2,000)" },
      { value: "선물 포장 (1,000)" },
    ],
  },
];
```

```
notiId: [1],
opId: [1], // 해당 상품에 적용되는 옵션 아이디
detail: [
  "/images/shop/face/face_01/detail_1.jpg",
  "/images/shop/face/face_01/detail_2.jpg",
],
isSoldOut: false, // 품절 여부 ("false": 판매 중, true: 품절)
```

실제 반영된 모습

선택하세요

선택하세요

소핑백 추가 (2,000)

선물 포장 (1,000)

[한정수량] 슬릿 솔 세럼 0.1 (1인 1개 구매한정)

+

1

-

7,900

장바구니 추가

구매하기

## 실제 반영된 모습 ▶

```
homefranchise: [
  {
    idx: 1,
    category: "home",
    engtit: "Seulmit Deep Sleep Pillow Mist 50ml (Soul Dawn)",
    tit: "솔밋 단잠 필로우 미스트 50ml (소울 던)",
    txt: `나만의 리추얼을 완성하는 소나무 향으로 하루의 지친 몸과 마음을 가장
수면 아래 깊이 내려놓을 수 있게 도와주는 단잠 미스트`,
    price: "16,200",
    img: [
      { isrc: "/images/shop/home/home_01.jpg" },
      { isrc: "/images/shop/home/home_02.jpg" },
    ],
    thumbCnt: 2,
    detail: [
      "/images/shop/home/home_01/detail_1.jpg",
      "/images/shop/home/home_01/detail_2.gif",
      "/images/shop/home/home_01/detail_3.jpg",
    ],
    notiId: [1].
  }
]
```

## 당신의 잠은 건강한가요? '수면장애' 70만 명 돌파

수면은 낮 동안 지친 몸과 뇌를 회복시키는 중요한 역할을 한다. 잠이 부족하면 우울증이나 불안장애와 같은 정신건강 질환은 물론 신체 면역기능과 자율 신경계 이상으로 다양한 질환에 노출될 확률이 높다. '잠이 중요하다'는 말처럼 사실은 수면은 건강 유지에 중요하다. 그러나 우리나라 수면장애 환자는 빠르게 증가하여, 2021년 처음으로 70만 명을 넘었다. 5년 전인 2016년에 비해 43% 증가한 것이다.



2023. 01. 04 하이닥뉴스 발행

**단잠.**

[명사]아주 달게 곤히 자는 잠

온전한 나만의 시간인 잠들기 전 고요한밤,  
지친 하루를 마무리하고  
오늘보다 더 나은 내일을 기대하는 당신을 위해  
#숙면필수템 #단장리추얼 #리추얼라이프



point 1

## 단잠을 위한 3가지 아로마 에센셜 오일 블렌딩

다자에 드으은 조느 리베더 일라인라 마조라에세션 요인으

◀ detail[0]

◀ detail[1] gif

◀ detail[2]



```
//activeCat = 클릭된 카테고리
const activeCat = (cat) =>{
  myCon.setSelCat(cat); // 클릭된 카테고리로 상태 업데이트
}
```

```
//// 코드 리턴구역 //////////////////////////////////
return (
  <>
    <div className={`sub-header bg1 cbx bgi`} >
      <div className="title">
        <div className="icon">
          <img src={process.env.PUBLIC_URL+"/images/icon-sim-black.svg"} alt="" />
        </div>
        <h3>NOTICE</h3>
        <span>슬밋의 공지사항을 확인하세요</span>
      </div>
    </div>


    <section id="sell-pd-list" className="cont-box">
      { /* 메뉴 리스트 */ }
      <Category onCat={({cat})=>activeCat(cat)} selCat={myCon.selCat}/>
      { /* 상품리스트 컴포넌트*/ }
      <ShopPdList products={product[myCon.selCat]}/>
      { /* page Num */ }
    </section>
  </>
)
```

카테고리(=key) 활용

shop 컴포넌트와 연결되어 있는 대부분의  
페이지 이동은 활성화된 카테고리key && 클릭한 카테고리key  
둘을 매칭시켜 진행함

shop 에 해당되는 모든 데이터는 product 데이터에 기반하여  
셋팅됨

# 향후일정

2024년 7월					^	v
일	월	화	수	목	금	토
30	1	2	3	4	5	6
7	8	9	10	11	12	13
14	15	16	17		19	20
21	22	23	24	25	26	27
28	29	30	31	1	2	3
4	5	6	7	8	9	10

- 7.1~7.3 / 디버깅, 미디어쿼리, css 디테일 점검
- 7.4~7.5/ 게시판 및 장바구니 구조 구성 및 css 구현
- 7.8~7.10 / 레지스토리 필요한 컴포넌트들 기능연결 및 점검
- 7.11 ~13 / 포트폴리오 사이트 구현 및 연동
- 7.15~17/ 최종 소스점검, 브라우저 + 사용환경 크로스체크