

INFORMACIÓN COMERCIO

Nombre Comercio:	Chileautos SpA
Url comercio:	https://operaciones.chileautos.cl
Rubro Comercio:	Publicidad en Internet
Rut Comercio:	77.535.570-0
Código de Comercio:	32631274
Tipo de desarrollo:	SDK
S.O. Servidor:	Windows Server 2008
Ubicación geográfica Servidor:	Chile

INFORMACIÓN CONTACTO COMERCIAL DEL COMERCIO.

Nombre: Andres Cooper
Mail: acooper@chileautos.cl
Teléfono: +56981569824

INFORMACIÓN DE CONTACTO TÉCNICO DEL COMERCIO

Nombre:
Alvaro Emparán / Jesús Andrade
Mail
aemparan@chileautos.cl /
jandrade@chileautos.cl
Teléfono: +569 9886 3981

Evidencia para TransBank

1 PAGO EXITOSO DE CRÉDITO (SIN CUOTAS)


Los print de pantalla de un flujo de pago exitoso de crédito (sin cuotas), además los datos del *request* y *response* de cada método (log).

- Captura de pantalla antes de pasar a WebPay Plus (obtiene un número de OC único)


The top screenshot shows the 'PAGO CON TRANSBANK' form. It includes the Chileautos logo, a 'web pay plus' logo, and a 'Pagar con Redcompra o Tarjeta de Crédito' button. The form fields are: Nombre: Alvaro Emperan, RUT: 13064954, Pago 1%, monto: 123456, OC: 2017214215544, and País: Chile. A blue button at the bottom says 'PAGAR CON REDCOMPRA o TARJETA DE CRÉDITO'.

The bottom screenshot shows the 'Confirmar Datos' screen. It displays the transaction details: Nombre: Alvaro Emperan, RUT: 13064954-8, Motivo: Pago 1%, Monto: 123456, and Comentario: pago 1% crédito sin cuotas. A green button labeled 'Continuar >' is at the bottom, along with a link to 'volver a index'.

- Formulario de Transbank, donde se seleccione "sin cuotas "



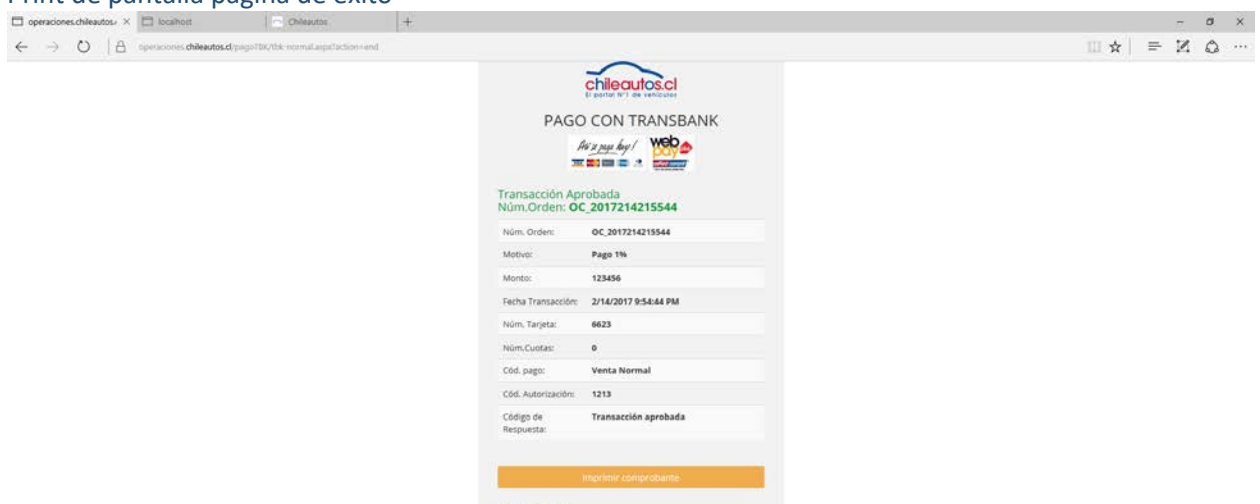
- Banco emisor aceptando la transacción



- Print de pantalla del Voucher de Transbank con el pago exitoso.



- Print de pantalla página de éxito



- Metodos request y response (Log):

- Log Entry : 9:56:24 PM Tuesday, February 14, 2017

- :Init

- :Request

- ```
{ "wsTransactionType": "TR_NORMAL_WS", "comercioId": "597020000541", "amount": "123456", "buyOrder": "OC_2017214215544", "sessionId": "OC_2017214215544", "urlReturn": "https://operaciones.chileautos.cl/pagoTBK/tbk-normal.aspx?action=result", "urlFinal": "https://operaciones.chileautos.cl/pagoTBK/tbk-normal.aspx?action=end" }
```

- :Response

- ```
{ "token": "e179bc928b4f52e40f009441bd1d33449dc45282ee7768bc7d8a8157d6f85678", "url": "https://webpay3gint.transbank.cl/filtroUnificado/initTransaccion" }
```

- Log Entry : 9:57:18 PM Tuesday, February 14, 2017

- :Get Result

- :Request

- ```
{ "token": "e179bc928b4f52e40f009441bd1d33449dc45282ee7768bc7d8a8157d6f85678" }
```

- :Response

- ```
{ "accountingDate": "0214", "buyOrder": "OC_2017214215544", "cardDetail": { "cardNumber": "6623", "cardExpirationDate": null }, "detailOutput": { "authorizationCode": "1213", "paymentTypeCode": "VN", "responseCode": 0, "sharesAmount": 0, "sharesAmountSpecified": false, "sharesNumber": 0, "sharesNumberSpecified": true, "amount": "123456", "commerceCode": "597020000541", "buyOrder": "OC_2017214215544" }, "sessionId": "OC_2017214215544", "transactionDate": "\/Date(1487120084862)\/", "transactionDateSpecified": true, "urlRedirection": "https://webpay3gint.transbank.cl/filtroUnificado/voucher.cgi", "VCI": "TSY" }
```

- Log Entry : 9:57:18 PM Tuesday, February 14, 2017

- :Get Result Con llamada a acknowledgeTransaction, token:

- e179bc928b4f52e40f009441bd1d33449dc45282ee7768bc7d8a8157d6f85678

- :Request

- ```
e179bc928b4f52e40f009441bd1d33449dc45282ee7768bc7d8a8157d6f85678
```

- :Response

- :

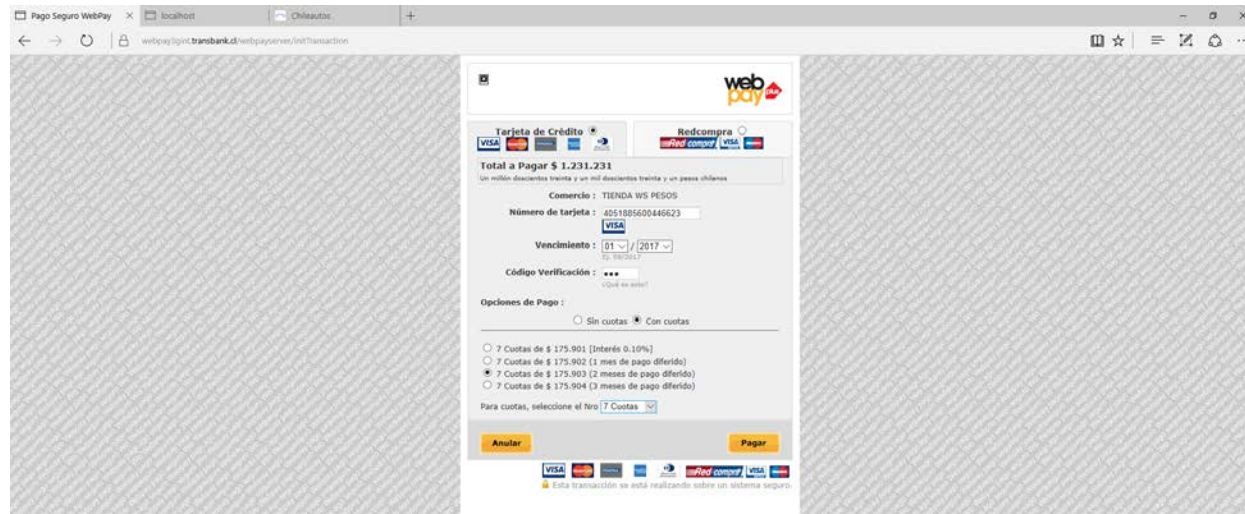
## 2 PAGO EXITOSO DE CRÉDITO (CON CUOTAS)

Los print de pantalla de un flujo de pago exitoso de crédito (con cuotas), además los datos del *request* y *response* de cada método (log).


- Captura de pantalla antes de pasar a WebPay Plus

The image displays two screenshots of a web application interface for Transbank payments. The top screenshot shows the initial payment form titled "PAGO CON TRANSBANK". It includes a header with logos for "web pay plus" and "Red comora". The form contains the following fields: "Nombre" (Alvaro Emparan), "RUT" (13064954), "Pago cuota mensual automotora" (selected), "pago crédito con cuotas" (comment), "Monto" (1231231), "CIC" (01C\_20172142211), and "País" (Chile). A button at the bottom reads "PAGAR CON REDCOMPA o TARJETA DE CRÉDITO". The bottom screenshot shows the "Confirmar Datos" (Confirm Data) screen, which displays the same information in a summary format: "Nombre: Alvaro Emparan", "RUT: 13064954-8", "Motivo: Pago cuota mensual automotora", "Monto: 1231231", and "Comentario: pago crédito con cuotas". A green "Continuar" button is at the bottom, and a link "volver a index" is at the bottom left.

- Formulario de Transbank, donde se seleccione "con cuotas "



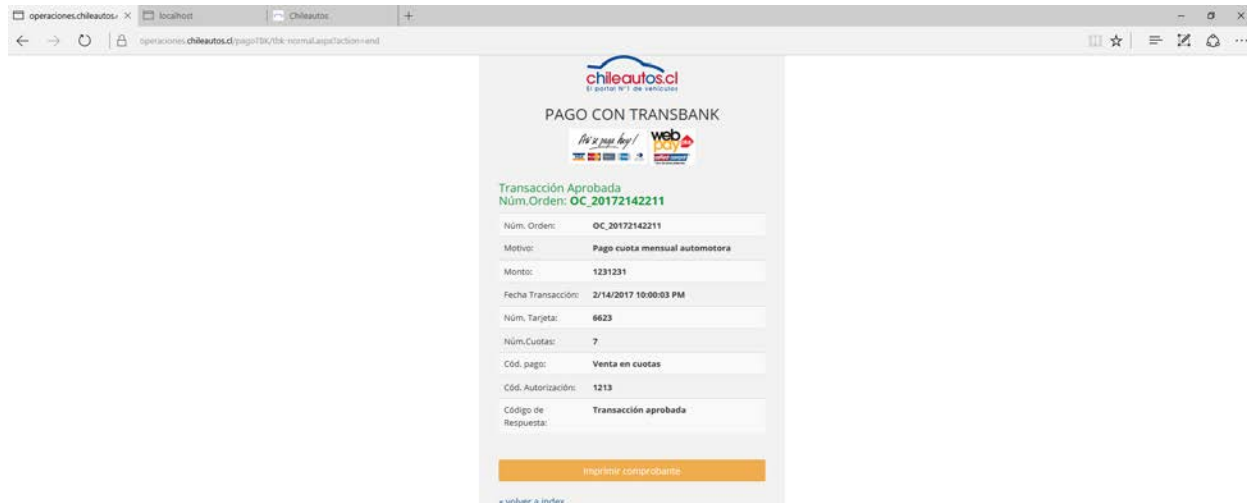
- Banco emisor aceptando la transacción



- Print de pantalla del Voucher de Transbank con el pago exitoso.



- Print de pantalla página de éxito



- 
- 

### Metodos request y response (Log):

- Log Entry : 10:01:43 PM Tuesday, February 14, 2017
  - :Init
  - :Request
 

```
{ "wsTransactionType": "TR_NORMAL_WS", "comercId": "597020000541", "amount": "1231231", "buyOrder": "OC_20172142211", "sessionId": "OC_20172142211", "urlReturn": "https://operaciones.chileautos.cl/pagoTBK/tbk-normal.aspx?action=result", "urlFinal": "https://operaciones.chileautos.cl/pagoTBK/tbk-normal.aspx?action=end" }
```
  - :Response
 

```
{ "token": "ef78878a3a76b150ce5b93b7cc1394028bd4c864780819a8487de4572faa088e", "url": "https://webpay3gint.transbank.cl/filtroUnificado/initTransaction" }
```
- Log Entry : 10:02:50 PM Tuesday, February 14, 2017
  - :Get Result
  - :Request
 

```
{ "token": "ef78878a3a76b150ce5b93b7cc1394028bd4c864780819a8487de4572faa088e" }
```
  - :Response
 

```
{ "accountingDate": "0214", "buyOrder": "OC_20172142211", "cardDetail": { "cardNumber": "6623", "cardExpirationDate": null, "detailOutput": { "authorizationCode": "1213", "paymentTypeCode": "VC", "responseCode": 0, "sharesAmount": 0, "sharesAmountSpecified": false, "sharesNumber": 7, "sharesNumberSpecified": true, "amount": 1231231, "commerceCode": "597020000541", "buyOrder": "OC_20172142211" }, "sessionId": "OC_20172142211", "transactionDate": "\Date(1487120403915)\", "transactionDateSpecified": true, "urlRedirection": "https://webpay3gint.transbank.cl/filtroUnificado/voucher.cgi", "VCI": "TSY" }
```
- Log Entry : 10:02:50 PM Tuesday, February 14, 2017

```

:Get Result Con llamada a acknowledgeTransaction, token:
ef78878a3a76b150ce5b93b7cc1394028bd4c864780819a8487de4572faa088e
:Request
:ef78878a3a76b150ce5b93b7cc1394028bd4c864780819a8487de4572faa088e

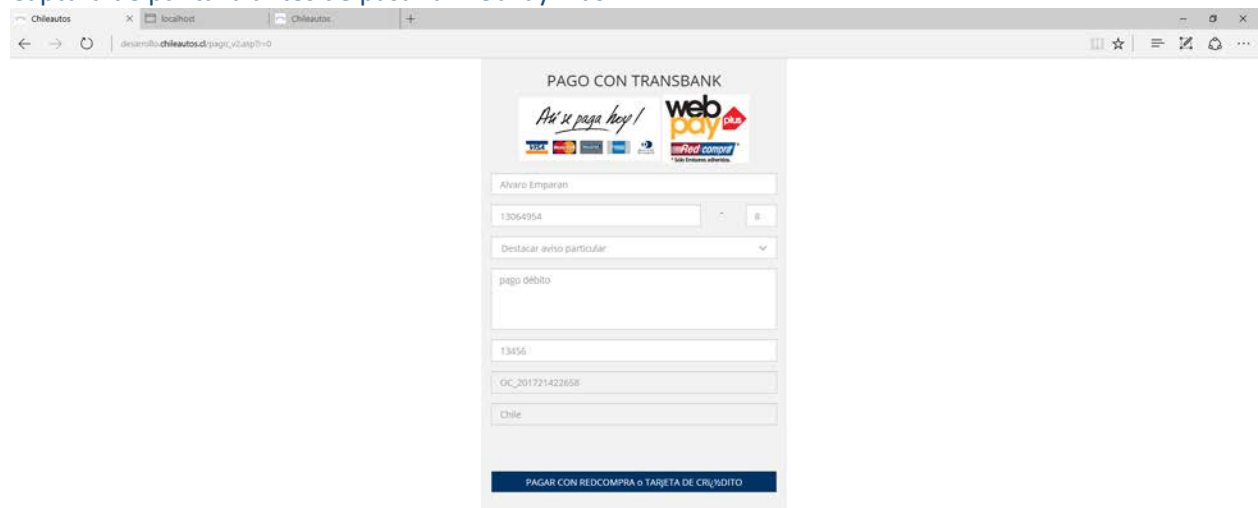
:Response
:

```


### 3 PAGO EXITOSO DÉBITO

Los print de pantalla de un flujo de pago exitoso de débito, además los datos del *request* y *response* de cada método (log).

- Captura de pantalla antes de pasar a WebPay Plus



- 




- Formulario de Transbank, donde se seleccione "DÉBITO"





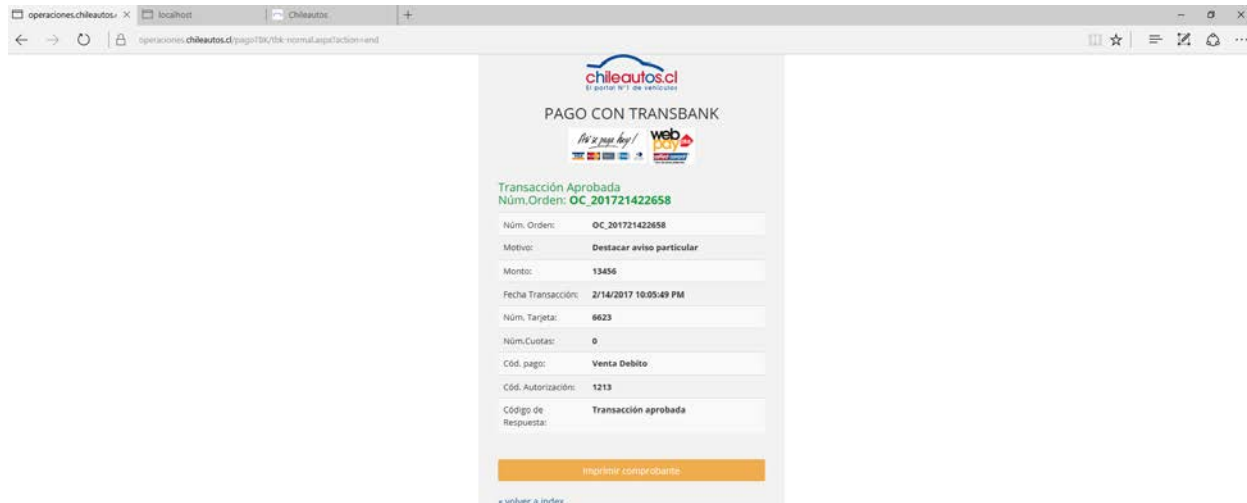
- Banco emisor aceptando la transacción



- Print de pantalla del Voucher de Transbank con el pago exitoso.



- Print de pantalla página de éxito



### ○ Metodos request y response (Log):

- Log Entry : 10:07:29 PM Tuesday, February 14, 2017

:Init

:Request

```
{ "wsTransactionType": "TR_NORMAL_WS", "comerceld": "597020000541", "amount": "13456", "buyOrder": "OC_201721422658", "sessionId": "OC_201721422658", "urlReturn": "https://operaciones.chileautos.cl/pagoTBK/tbk-normal.aspx?action=result", "urlFinal": "https://operaciones.chileautos.cl/pagoTBK/tbk-normal.aspx?action=end" }
```

:Response

```
{ "token": "e766a224a66fc5cde79bc12bcdfed41b57e4d563eec7d932ff666d115d2d8a73", "url": "https://webpay3gint.transbank.cl/filtroUnificado/initTransaccion" }
```

- Log Entry : 10:08:22 PM Tuesday, February 14, 2017

:Get Result

:Request

```
{ "token": "e766a224a66fc5cde79bc12bcdfed41b57e4d563eec7d932ff666d115d2d8a73" }
```

:Response

```
{ "accountingDate": "0214", "buyOrder": "OC_201721422658", "cardDetail": { "cardNumber": "6623", "cardExpirationDate": null }, "detailOutput": { "authorizationCode": "1213", "paymentTypeCode": "VD", "responseCode": 0, "sharesAmount": 0, "sharesAmountSpecified": false, "sharesNumber": 0, "sharesNumberSpecified": true, "amount": 13456, "commerceCode": "597020000541", "buyOrder": "OC_201721422658" }, "sessionId": "OC_201721422658", "transactionDate": "\Date(1487120749635)\", "transactionDateSpecified": true, "urlRedirection": "https://webpay3gint.transbank.cl/filtroUnificado/voucher.cgi", "VCI": "TSY" }
```

- Log Entry : 10:08:22 PM Tuesday, February 14, 2017

```

:Get Result Con llamada a acknowledgeTransaction, token:
e766a224a66fc5cde79bc12bcdfed41b57e4d563eec7d932ff666d115d2d8a73
:Request
:e766a224a66fc5cde79bc12bcdfed41b57e4d563eec7d932ff666d115d2d8a73

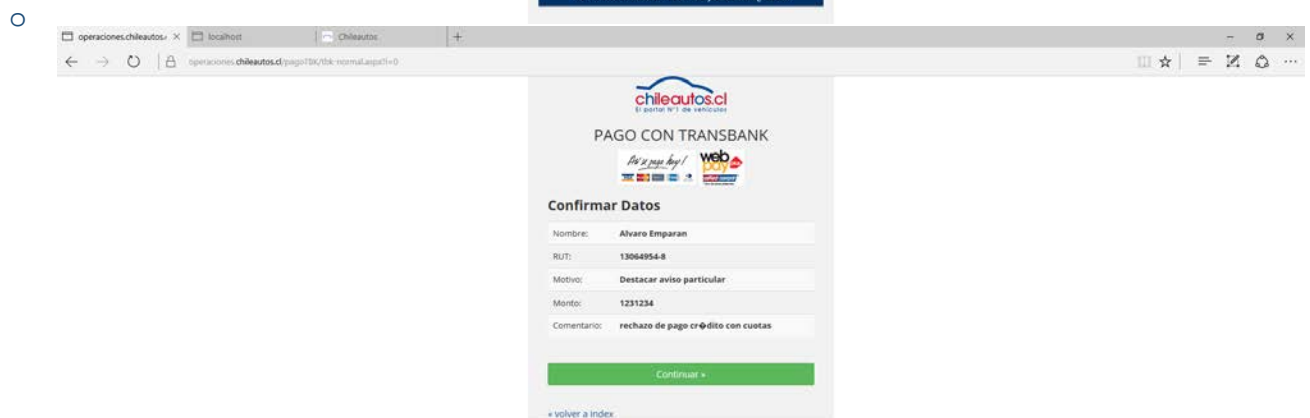
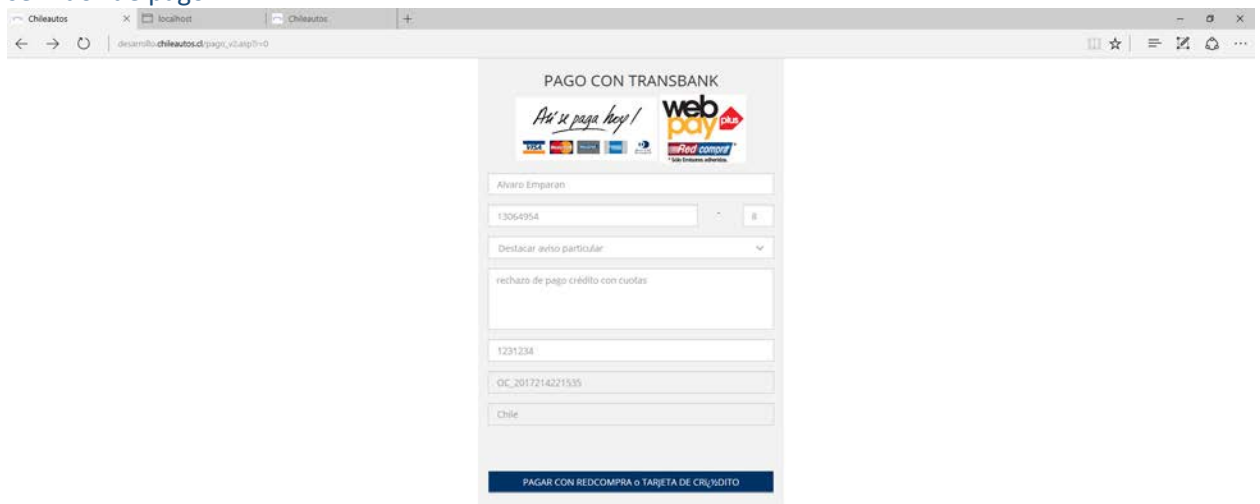
:Response
:

```

## 4 PAGO RECHAZADO

Los print de pantalla de un flujo de pago rechazado, además los datos del *request* y *response* de cada método (log).

- Print de pantalla antes del pago, mostrando el botón de pago en el sitio web del comercio al servidor de pago.



- Formulario de Transbank, donde se seleccione Crédito o Redcompra.



- Metodos request y response (Log):

- Log Entry : 10:16:09 PM Tuesday, February 14, 2017

- :Init

- :Request

- ```
{ "wsTransactionType": "TR_NORMAL_WS", "comerceld": "597020000541", "amount": "1231234", "buyOrder": "OC_2017214221535", "sessionId": "OC_2017214221535", "urlReturn": "https://operaciones.chileautos.cl/pagoTBK/tbk-normal.aspx?action=result", "urlFinal": "https://operaciones.chileautos.cl/pagoTBK/tbk-normal.aspx?action=end" }
```

- :Response

- ```
{ "token": "e5457cdf96993197a65041ae6a57b9f6f5f5342fc8887a5fa1447d7a7fe70c66", "url": "https://webpay3gint.transbank.cl/filtroUnificado/initTransact ion" }
```

- Log Entry : 10:17:14 PM Tuesday, February 14, 2017

- :Get Result

- :Request

- ```
{ "token": "e5457cdf96993197a65041ae6a57b9f6f5f5342fc8887a5fa1447d7a7fe70c66" }
```

- :Response

- ```
{ "accountingDate": "0214", "buyOrder": "OC_2017214221535", "cardDetail": { "cardNumber": "6623", "cardExpirationDate": null }, "detailOutput": { "authorizationCode": "000000", "paymentTypeCode": "VC", "responseCode": -1, "sharesAmount": 0, "sharesAmountSpecified": false, "sharesNumber": 6, "share sNumberSpecified": true, "amount": 1231234, "commerceCode": "597020000541", "buyOrder": "OC_2017214221535" }, "sessionId": "OC_2017214221535", "tran sactionDate": "\Date(1487121269954)\", "transactionDateSpecified": true, "ur lRedirection": "https://operaciones.chileautos.cl/pagoTBK/tbk-normal.aspx?action=end", "VCI": "TSN" }
```

- Log Entry : 10:17:14 PM Tuesday, February 14, 2017

- :Get Result Con llamda a acknowledgeTransaction, toke:

- e5457cdf96993197a65041ae6a57b9f6f5f5342fc8887a5fa1447d7a7fe70c66

- :Request

- e5457cdf96993197a65041ae6a57b9f6f5f5342fc8887a5fa1447d7a7fe70c66

- :Response

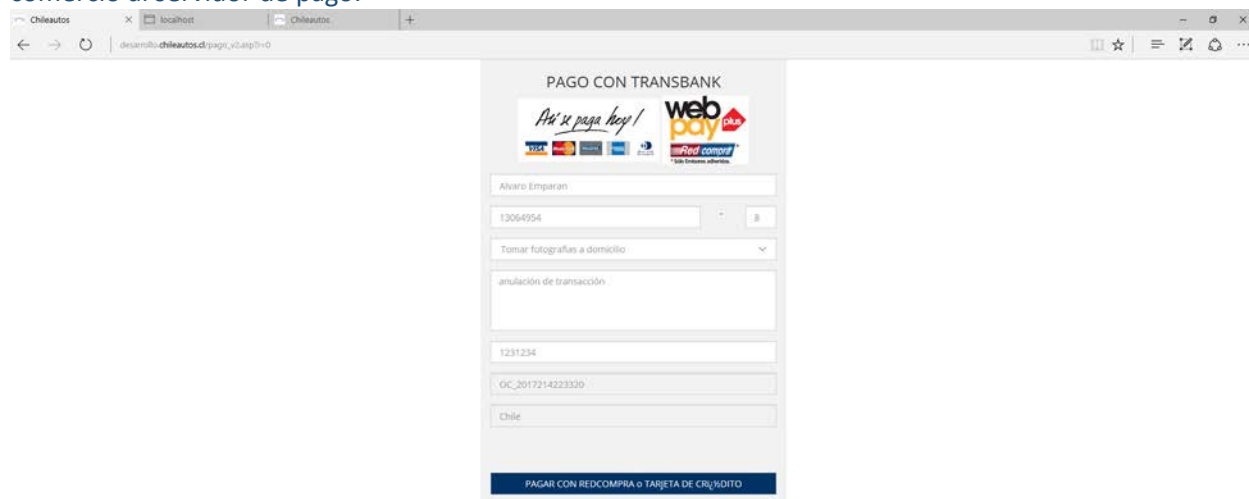
- :

## 5 PAGO ANULADO

El print de pantalla que se despliega, después de presionar el botón “Anular” del Formulario de Webpay y explicar la estrategia utilizada para controlar este flujo.

El proceso de anulación, está siendo controlado con una cookie donde se guardan los datos de la transacción para ser cargado en Base de datos, si está cookie no está creada, se toma como flujo nulo. Porque no hay datos para contrastar con la Oc creada en el paso 1 de la transacción. Por tanto, queda en nuestra base de datos un Oc sin código de autorización y en un estado definido para este caso.

- Print de pantalla antes del pago, mostrando el botón de pago en el sitio web del comercio al servidor de pago.



The screenshot shows a web browser window with the URL `desarrollo.chileautos.cl/pago_v2.asp?v=0`. The page displays a payment form titled "PAGO CON TRANSBANK" with the slogan "Paga y paga hoy!". The form includes fields for the name "Alvaro Emparan", RUT "13064954", a dropdown for "Tomar fotografías a domicilio", a text area for "anulación de transacción", and fields for "Monto" (1231234), "Código" (GC\_2017214223330), and "País" (Chile). A blue button at the bottom reads "PAGAR CON REDCOMPA o TARJETA DE CRÉDITO".

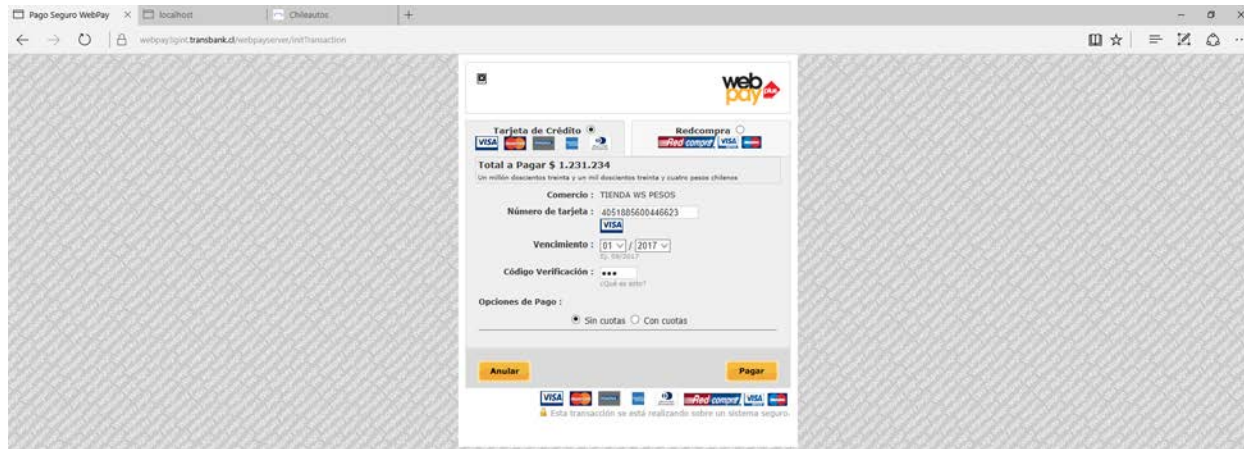
○



The screenshot shows a web browser window with the URL `operaciones.chileautos.cl/pago/TK/tbk:normal.asp?v=0`. The page displays a confirmation form titled "PAGO CON TRANSBANK" with the slogan "Paga y paga hoy!". The form is labeled "Confirmar Datos" and includes fields for "Nombre" (Alvaro Emparan), "RUT" (13064954-8), "Motivo" (Tomar fotografías a domicilio), "Monto" (1231234), and "Comentario" (anulación de transacción). A green button at the bottom reads "Continuar". A link at the bottom left says "volver a index".

- Se debe presionar el botón anular en la pantalla ingreso de datos de la tarjeta.





- 
- Mensaje Pagina de anulación.



- 

## 6 VALIDACIÓN DE CERTIFICADO

Describir el código fuente y explicar las partes en que se realizan las validaciones del certificado de Transbank para cada método. Recordar que se debe validar que todos los *response* proviene de Transbank.

Para este punto necesitamos el extracto de código el cual realiza la validación del certificado de Transbank para cada uno de los métodos. Está en C#.

```
Configuration configuration = new Configuration();
configuration.Environment = certificate["environment"];
configuration.CommerceCode = certificate["commerce_code"];
configuration.PublicCert = certificate["public_cert"];
configuration.WebpayCert = certificate["webpay_cert"];
configuration.Password = certificate["password"];

/** Creacion Objeto Webpay */
Webpay.Transbank.Library.Webpay webpay = new
Webpay.Transbank.Library.Webpay(configuration);
```

```

/** Ejecutamos metodo initTransaction desde Libreria */
wsInitTransactionOutput result = webpay.getNormalTransaction().initTransaction(amount,
buyOrder, sessionId, urlReturn, urlFinal);

string urlrespuesta = result.url;

/** Verificamos respuesta de inicio en webpay */
if (result.token != null && result.token != "" && urlrespuesta ==
"https://webpay3gint.transbank.cl/filtroUnificado/initTransaction")
{
 message = "Sesion iniciada con exito en Webpay";
 HttpContext.Current.Response.Write(" " + message + "</br></br>");
 HttpContext.Current.Response.Write("<form action=" + result.url + " method='post'><input
type='hidden' name='token_ws' value=" + result.token + "><input type='submit' class='btn
btn-success btn-large btn-block IdClassBtnEnviar' value='Continuar »'></form>");
}Else{
 message = "webpay no disponible";
 HttpContext.Current.Response.Write(" " + message + "</br></br>");
}

/** metodo getTransactionResult */

Configuration configuration = new Configuration();
configuration.Environment = certificate["environment"];
configuration.CommerceCode = certificate["commerce_code"];
configuration.PublicCert = certificate["public_cert"];
configuration.WebpayCert = certificate["webpay_cert"];
configuration.Password = certificate["password"];

/** Creacion Objeto Webpay */
Webpay.Transbank.Library.Webpay webpay = new
Webpay.Transbank.Library.Webpay(configuration);

/** Obtiene Información POST */
string[] keysPost = Request.Form.AllKeys;

/** Token de la transacción */
string token = Request.Form["token_ws"];

request.Add("token", token.ToString());

transactionResultOutput result =
webpay.getNormalTransaction().getTransactionResult(token);

if (result.detailOutput[0].responseCode == 0)
{
 message = "Pago ACEPTADO por webpay (se deben guardar datos
para mostrar voucher)";
}
else
{
 message = "Pago RECHAZADO por webpay
Código : " +
result.detailOutput[0].responseCode + "
 Descripción: " +
codes[result.detailOutput[0].responseCode.ToString()];
}

```



```
}
```

```
/** metodo acknowledgeTransaction */

Configuration configuration = new Configuration();
configuration.Environment = certificate["environment"];
configuration.CommerceCode = certificate["commerce_code"];
configuration.PublicCert = certificate["public_cert"];
configuration.WebpayCert = certificate["webpay_cert"];
configuration.Password = certificate["password"];

/** Creacion Objeto Webpay */
Webpay.Transbank.Library.Webpay webpay = new
Webpay.Transbank.Library.Webpay(configuration);

transactionResultOutput result =
webpay.getNormalTransaction().getTransactionResult(token);

if (result.detailOutput[0].responseCode == 0)
{

HttpContext.Current.Response.Write("<form action=" + result.urlRedirection + "
name='acknowledgeTransaction' method='post'><input type='hidden' name='token_ws' value=" + token + "><input type='submit' class='btn btn-success btn-large btn-block
IdClassBtnEnviar' value='Continuar »';></form>");
}
```

## 7 CERTIFICADO NO PERTENECE A TRANSBANK

El print de pantalla que se despliega cuando el certificado no pertenece a Transbank y explicar la estrategia utilizada para controlar este flujo.




El proceso se toma como una excepción, generando un log que entrega la hora y la descripción del error, además en la pantalla indica al usuario que sucedió. Adicionalmente tiene la opción de regresar al formulario de inicio de la transacción para volver a intentarlo.

## 8 ORDEN DE COMPRAS DUPLICADA

Los print de pantalla de un flujo de pago con una Orden de Compra duplicada, además los datos del *request* y *response* de cada método (log). Para realizar este flujo debes generar una transacción de autorización y luego realizar una nueva transacción con la misma Orden de Compra autorizada anteriormente, siempre debes validar contra la base de datos que la orden de compra no se encuentre autorizada, en caso de detectarse esta situación NO debes consumir el método `acknowledgeTransaction`, de esta forma generas una reversa forzada. Finalmente debes desplegar la página de rechazo.

Para este punto necesitamos las siguientes capturas de pantallas:

- Para esta validación se puede ocupar alguna orden de compra utilizada anteriormente o una nueva.



operaciones.chileautos.cl localhost localhost

← → ↻ localhost:54120/15k-normal.aspx?3=0

chileautos.cl  
El portal #1 de vehículos

PAGO CON TRANSBANK

¡Paga más fácil!

web

Confirmar Datos

Nombre: Alvaro Emparan

RUT: 13064954-8

Motivo: Pago 1%


Monto: 123456

Comentario: pago 1% crédito sin cuotas

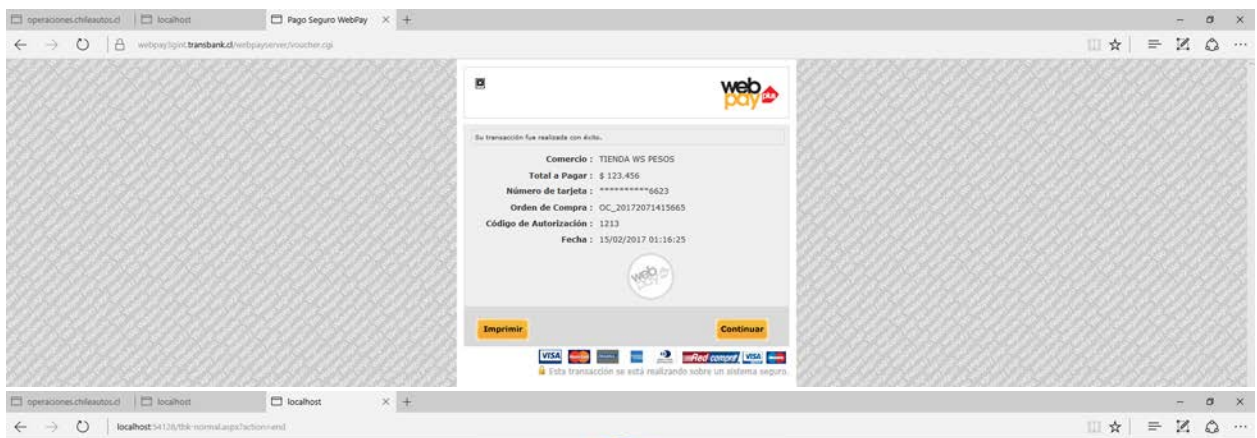
Continuar >

» volver al formulario de transacciones.

- Formulario de Transbank, donde se seleccione Crédito o Redcompra. Pagar con VISA y print de pantalla.



- Pagina de éxito con el detalle de la transacción



- request y response de todos los métodos.

- Log Entry : 1:18:14 miércoles, 15 de febrero de 2017  
:Init  
:Request  
:{"wsTransactionType":"TR\_NORMAL\_WS","comercId":"597020000541","amount":"123456","buyOrder":"OC\_20172071415665","sessionId":"OC\_201720714

```
15665","urlReturn":"http://localhost:54128/tbk-
normal.aspx?action=result","urlFinal":"http://localhost:54128/tbk-
normal.aspx?action=end"}

```

```
:Response
:{"token":"e50743fd231e6918f6b4beba7e48ed9be077d81ea008e996056adee9
91de750f","url":"https://webpay3gint.transbank.cl/filtroUnificado/initTransacti
on"}

```

- Log Entry : 1:19:59 miércoles, 15 de febrero de 2017  
:Get Result  
:Request  
:{"token":"e50743fd231e6918f6b4beba7e48ed9be077d81ea008e996056adee9  
91de750f"}  
-----

```
:Response
:{"accountingDate":"0215","buyOrder":"OC_20172071415665","cardDetail":{"c
ardNumber":"6623","cardExpirationDate":null},"detailOutput":{"authoriza
tionCode":"1213","paymentTypeCode":"VN","responseCode":0,"sharesAmount":0,"s
haresAmountSpecified":false,"sharesNumber":0,"sharesNumberSpecified":true,
"amount":123456,"commerceCode":"597020000541","buyOrder":"OC_2017207
1415665"},"sessionId":"OC_20172071415665","transactionDate":"\\Date(1487
132185758)\\","transactionDateSpecified":true,"urlRedirection":"https://webpa
y3gint.transbank.cl/filtroUnificado/voucher.cgi","VCI":"TSY"}

```

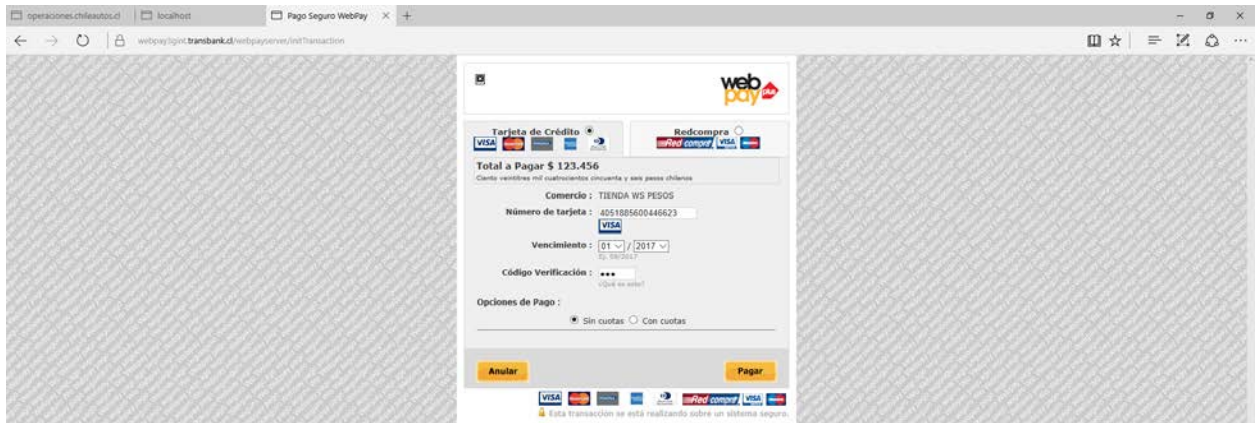
- Log Entry : 1:20:12 miércoles, 15 de febrero de 2017  
:Get Result Con llamda a acknowledgeTransaction, toke:  
e50743fd231e6918f6b4beba7e48ed9be077d81ea008e996056adee991de750f  
:Request  
:e50743fd231e6918f6b4beba7e48ed9be077d81ea008e996056adee991de750f  
-----

```
:Response
:

```

### Reintento de pago...

- Formulario de Transbank, donde se seleccione Crédito o Redcompra. Pagar con VISA y print de pantalla.



- Pagina de fracaso con el respectivo print de pantalla.



- Request y response donde no se consuma el método acknowledgeTransaction

- Log Entry : 1:27:10 miércoles, 15 de febrero de 2017  
 :Init  
 :Request  

```
{
 "wsTransactionType": "TR_NORMAL_WS",
 "comercioId": "597020000541",
 "amount": "123456",
 "buyOrder": "OC_20172071415665",
 "sessionId": "OC_20172071415665",
 "urlReturn": "http://localhost:54128/tbk-normal.aspx?action=result",
 "urlFinal": "http://localhost:54128/tbk-normal.aspx?action=end"
}
```

 -----  
 :Response  

```
{
 "token": "e1a99f5c114aa926a5d7b2e474593b9033519af8549f324c8f00718ad00293d9",
 "url": "https://webpay3gint.transbank.cl/filtroUnificado/initTransaccion"
}
```

 -----
- Log Entry : 1:29:20 miércoles, 15 de febrero de 2017  
 :Get Result  
 :Request  

```
{
 "token": "e1a99f5c114aa926a5d7b2e474593b9033519af8549f324c8f00718ad00293d9"
}
```

 -----  
 :Response

```
:"accountingDate":"0215","buyOrder":"OC_20172071415665","cardDetail":{"c
ardNumber":"6623","cardExpirationDate":null},"detailOutput":{"authorizationC
ode":"1213","paymentTypeCode":"VN","responseCode":0,"sharesAmount":0,"s
haresAmountSpecified":false,"sharesNumber":0,"sharesNumberSpecified":true,
"amount":123456,"commerceCode":"597020000541","buyOrder":"OC_2017207
1415665"},"sessionId":"OC_20172071415665","transactionDate":"\\Date(1487
132721924)\\","transactionDateSpecified":true,"urlRedirection":"https://webpa
y3gint.transbank.cl/filtroUnificado/voucher.cgi","VCI":"TSY"}

```

- Log Entry : 1:29:41 miércoles, 15 de febrero de 2017  
:Get Result Sin llamda a acknowledgeTransaction  
e1a99f5c114aa926a5d7b2e474593b9033519af8549f324c8f00718ad00293d9  
:Request  
:{"token":"e1a99f5c114aa926a5d7b2e474593b9033519af8549f324c8f00718ad  
00293d9"}

```

:Response
:{"accountingDate":"0215","buyOrder":"OC_20172071415665","cardDetail":{"c
ardNumber":"6623","cardExpirationDate":null},"detailOutput":{"authorizationC
ode":"1213","paymentTypeCode":"VN","responseCode":0,"sharesAmount":0,"s
haresAmountSpecified":false,"sharesNumber":0,"sharesNumberSpecified":true,
"amount":123456,"commerceCode":"597020000541","buyOrder":"OC_2017207
1415665"},"sessionId":"OC_20172071415665","transactionDate":"\\Date(1487
132721924)\\","transactionDateSpecified":true,"urlRedirection":"https://webpa
y3gint.transbank.cl/filtroUnificado/voucher.cgi","VCI":"TSY"}

```

## 9 WEBSERVICES DE ANULACIÓN

---

- Indicar si integrarán, el WebService de Anulación, en caso que:
  - SI lo integren, indicar si realizaran anulaciones totales o parciales.
  - NO lo integren, el comercio (no el programador) debe indicar el motivo.
- *No será usado el webservices de anulación, debido a que el área de finanzas de la empresa posee sus propios procedimientos para la anulación de pagos.*

## 10 DATOS DE PRUEBA

---

- Enviar URL y datos de prueba.

URL de formulario único de pago:

[http://desarrollo.chileautos.cl/pago\\_v2.asp?i=0](http://desarrollo.chileautos.cl/pago_v2.asp?i=0)

Datos de Prueba:



The screenshot shows a web page from Chileautos.cl. At the top, the logo 'chileautos.cl' is displayed with the tagline 'El portal N°1 de vehículos'. Below this, the heading 'PAGO CON TRANSBANK' is centered. Under the heading, there are logos for 'Así se paga hoy!' and 'web pay plus', along with icons for various payment methods including Visa, Mastercard, and others. The main section is titled 'Confirmar Datos' and contains a form with the following fields:

|             |                                |
|-------------|--------------------------------|
| Nombre:     | TransBank                      |
| RUT:        | 11111111-1                     |
| Motivo:     | Pago 1%                        |
| Monto:      | 123456                         |
| Comentario: | prueba TransBank - descripcion |

Below the form is a green button labeled 'Continuar »'. At the bottom of the page, there is a link: « volver al formulario de transacciones.