



Municipio: **Alburquerque**

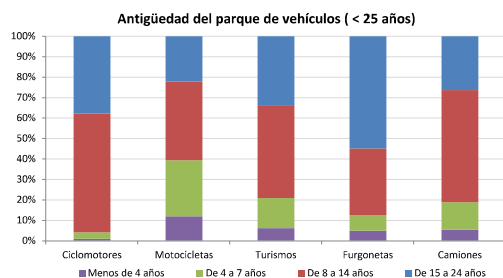
Provincia: **Badajoz**

Demografía

Población a 1/1/2015 ^(*)	5.486
Hombres	2.781
Mujeres	2.705
(*) Fuente: INE	
Censo de conductores a 31/12/2015	3.145
Hombres	2.097
Mujeres	1.048

Parque de vehículos automóviles

		Antigüedad media (parque con menos de 25 años)
Parque Total a 31/12/2015	4.049	12,8
Ciclomotores	397 (10%)	13,8
Motocicletas	188 (5%)	10,4
Turismos	2.681 (66%)	12,6
Furgonetas	385 (10%)	14,9
Camiones	334 (8%)	11,8



Vehículos sin ITV en vigor (parque con menos de 25 años)

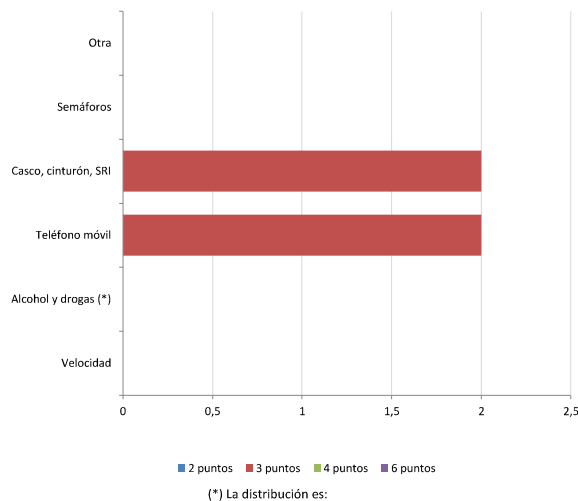
Motocicletas	31
Turismos	147
Resto	105

Seguridad vial

Nº Convenio Básico Bilateral DGT	Sí
Nº ciudades inteligentes	No
Nº envía a la DGT datos accidentes	No
Sanciones con detracción de puntos, 2015	4
Puntos detraídos, 2015	12

(*) No se contabilizan los municipios cuya información de accidentes la envía la Guardia Civil

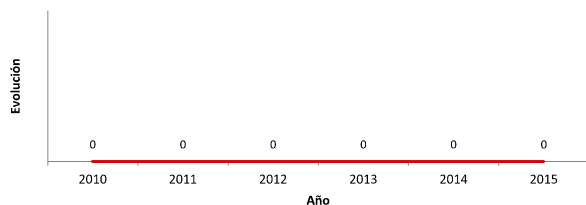
Sanciones con detracción de puntos



Siniestralidad vial 2015

	Vías Urbanas 2015			Vías Interurbanas 2015		
	Fallecidos	Heridos Hospitalizados	Heridos Leves	Fallecidos	Heridos Hospitalizados	Heridos Leves
Bicicletas	0	0	0	0	0	0
Ciclomotores	0	0	0	0	0	0
Motocicletas	0	0	0	0	0	0
Turismos	0	0	0	0	0	8
Furgonetas	0	0	0	0	0	0
Camiones	0	0	0	0	0	1
Autobuses	0	0	0	0	0	0
Otros vehículos	0	0	0	0	0	0
Peatones	0	0	0	0	0	0
Total	0	0	0	0	0	9

Accidentes con víctimas en vías urbanas



Fallecidos y heridos hospitalizados en vías urbanas

