

Laporan Project UAS

OBJECT ORIENTED PROGRAMMING I



NAMA : ALVIN ANUGRAH ARRAFI

NIM : 18090121

PRODI : Teknik Informatika

KELAS : 4C

POLITEKNIK HARAPAN BERSAMA

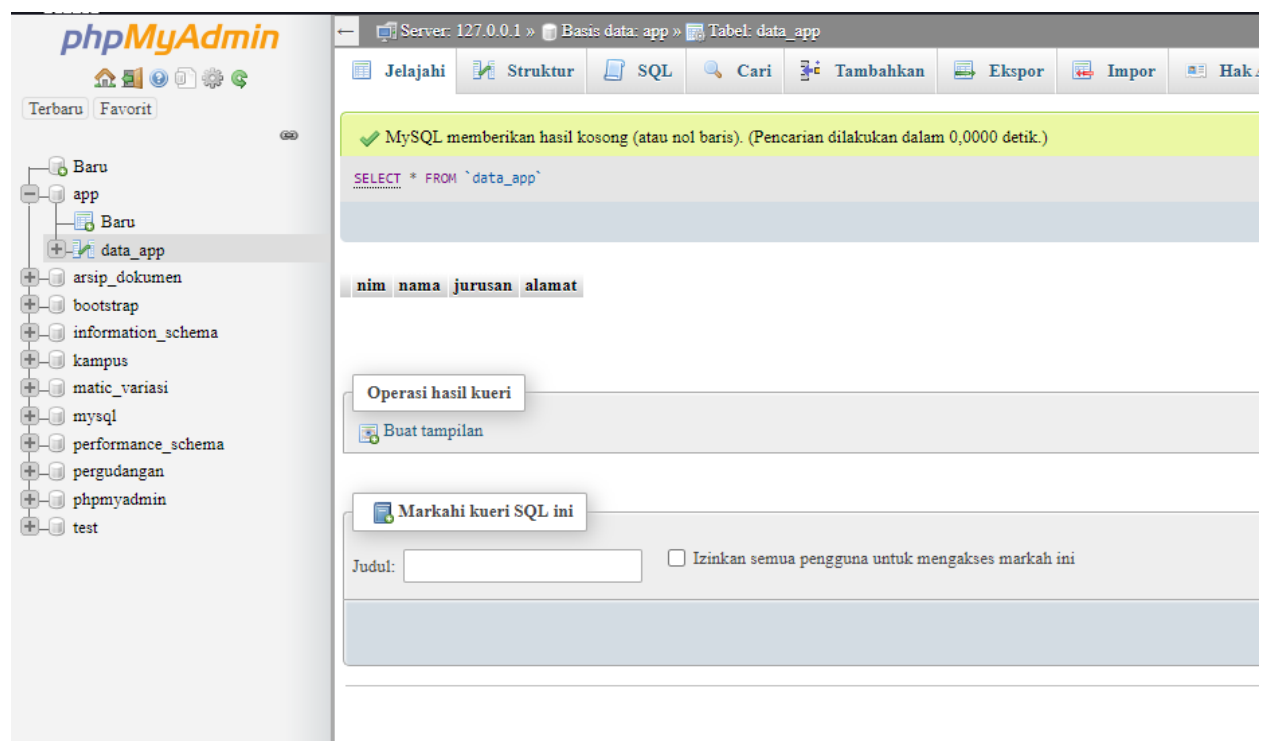
KOTA TEGAL

SOAL

1. Pembentukan struktur tabel (Poin 20)
2. Desain aplikasi dan penjelasannya (Poin 40)
3. Kode Program (Poin 40)

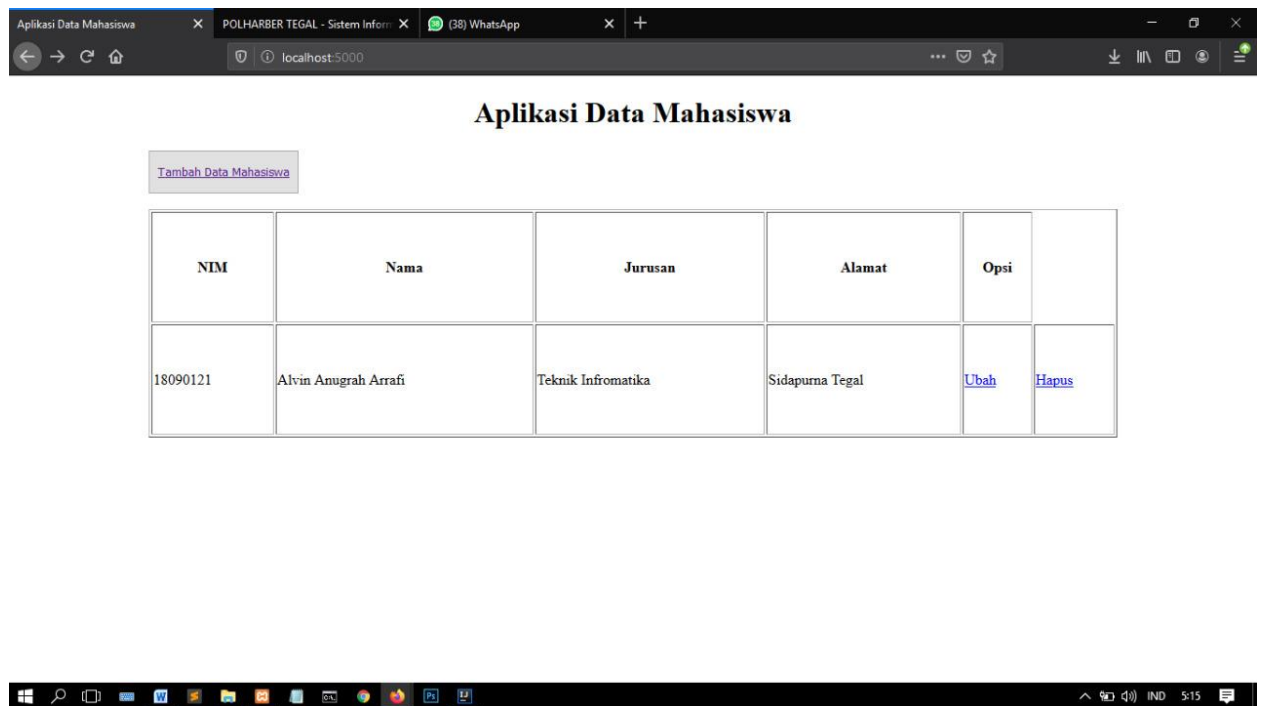
JAWABAN

1. Gambar dari stuktur database dari aplikasi yang saya buat, dengan nama database app

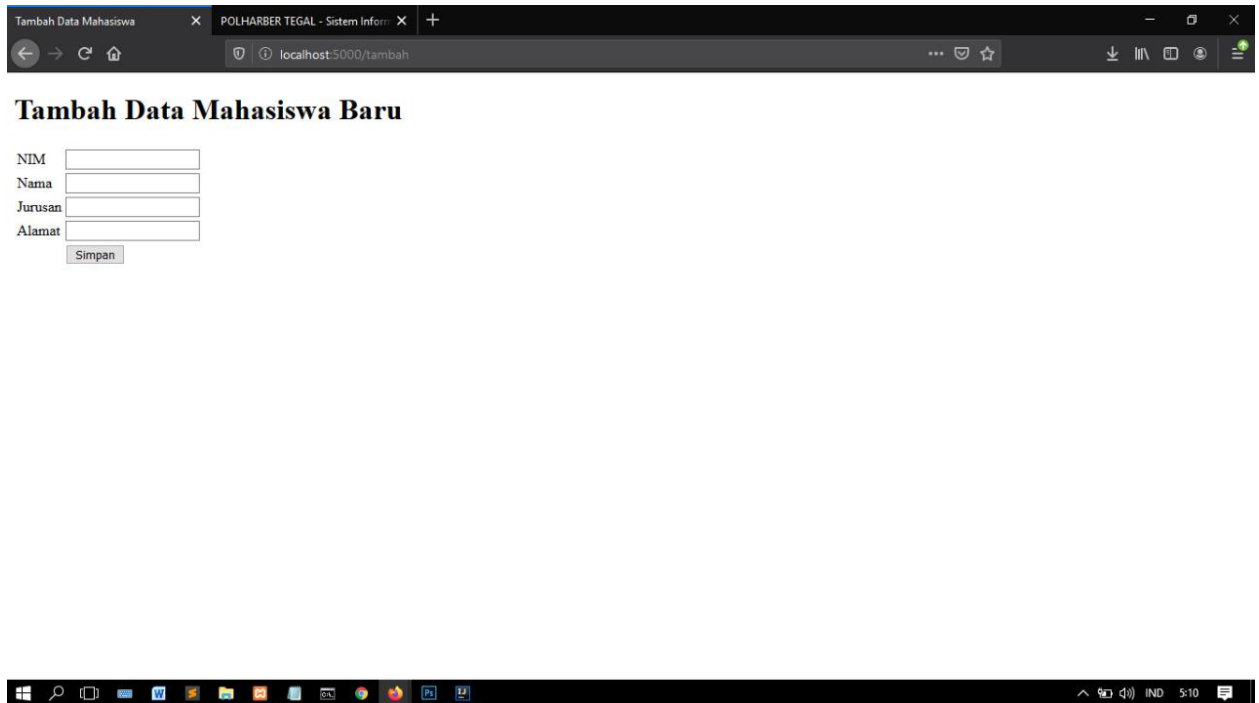


2. Design Apps

⇒ Ini adalah tampilan awal dari aplikasi yang saya buat, di sana sudah ada data yg saya masukan sebagai contoh.



⇒ Di atas ada menu tambah data, kita hanya perlu klik dan memasukan data kemudian jika anda ingin menyimpan data dan klik simpan



The screenshot shows a web browser window with the title 'Tambah Data Mahasiswa' and the URL 'localhost:5000/tambah'. The page has a dark header bar with the text 'POLHARBER TEGAL - Sistem Informasi'. Below the header, the title 'Tambah Data Mahasiswa Baru' is displayed. The form contains four input fields: 'NIM', 'Nama', 'Jurusan', and 'Alamat'. A 'Simpan' button is located below the 'Alamat' field. The Windows taskbar at the bottom shows various application icons and the system clock indicating 5:10.

Tambah Data Mahasiswa

POLHARBER TEGAL - Sistem Informasi

localhost:5000/tambah

Tambah Data Mahasiswa Baru

NIM

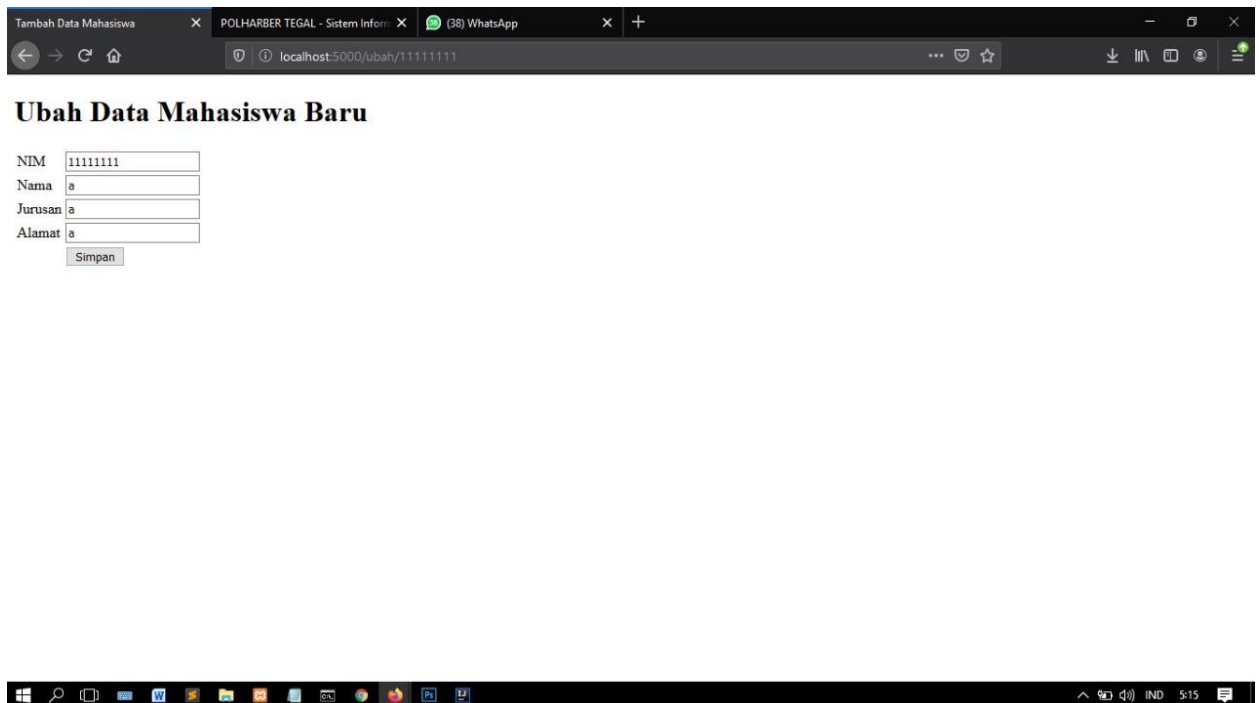
Nama

Jurusan

Alamat

Simpan

⇒ ada menu ubah data, kita hanya perlu mengeklik ubah data kemudian simpan



The screenshot shows a web browser window with the title 'Ubah Data Mahasiswa' and the URL 'localhost:5000/ubah/11111111'. The page has a dark header bar with the text 'POLHARBER TEGAL - Sistem Informasi'. Below the header, the title 'Ubah Data Mahasiswa Baru' is displayed. The form contains four input fields: 'NIM', 'Nama', 'Jurusan', and 'Alamat'. A 'Simpan' button is located below the 'Alamat' field. The Windows taskbar at the bottom shows various application icons and the system clock indicating 5:15.

Tambah Data Mahasiswa

POLHARBER TEGAL - Sistem Informasi

(38) WhatsApp

localhost:5000/ubah/11111111

Ubah Data Mahasiswa Baru

NIM

Nama

Jurusan

Alamat

Simpan

⇒ menampilkan

Aplikasi Data Mahasiswa

[Tambah Data Mahasiswa](#)

NIM	Nama	Jurusan	Alamat	Opsi	
11111111	a	a	a	Ubah	Hapus
18090121	Alvin Anugrah Arrafi	Teknik Informatika	Sidapurna Tegal	Ubah	Hapus

Lau kita klik hapus.. data yang sudah dimasukan akan hilang

Aplikasi Data Mahasiswa

[Tambah Data Mahasiswa](#)

NIM	Nama	Jurusan	Alamat	Opsi	
18090121	Alvin Anugrah Arrafi	Teknik Informatika	Sidapurna Tegal	Ubah	Hapus