


APPROCHE A VUE

Visual approach

Transport public à la demande
Common carriage on request

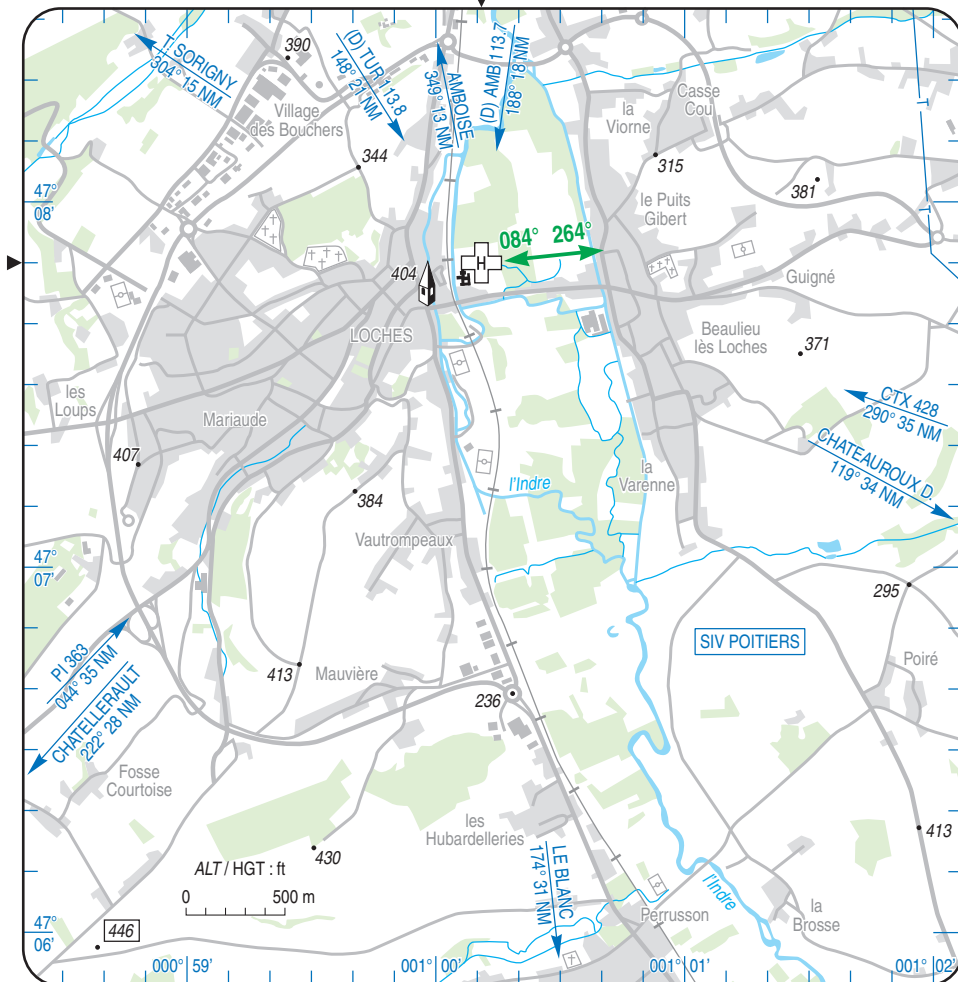
LOCHES
Centre hospitalier/Hospital
AD 3 APP 01

10 OCT 19

	ALT : 231 (8 hPa) LAT : 47 07 50 N LONG : 001 00 11 E	Non WGS-84 VAR : 0° (15)
---	--	-----------------------------

COM : NIL
A/A : 123.500

EN SURFACE / ABOVE GROUND
ZONE HOSTILE HABITEE / INHABITED HOSTILE AREA
SOUS CATEGORIE HB / HB SUBCATEGORY



CONSIGNES PARTICULIERES / SPECIAL INSTRUCTIONS :

Réservé aux transports sanitaires. O/R SAMU ☎ gestionnaire.

Reserved for aeromedical transport. O/R SAMU ☎ administrator.

Utilisation de nuit / Night use : oui/yes

Utilisation en IFR / IFR use : non/no

HEL de référence / Reference HEL : EC 135 T2

Classe de performances / Performances class : 1

LOCHES

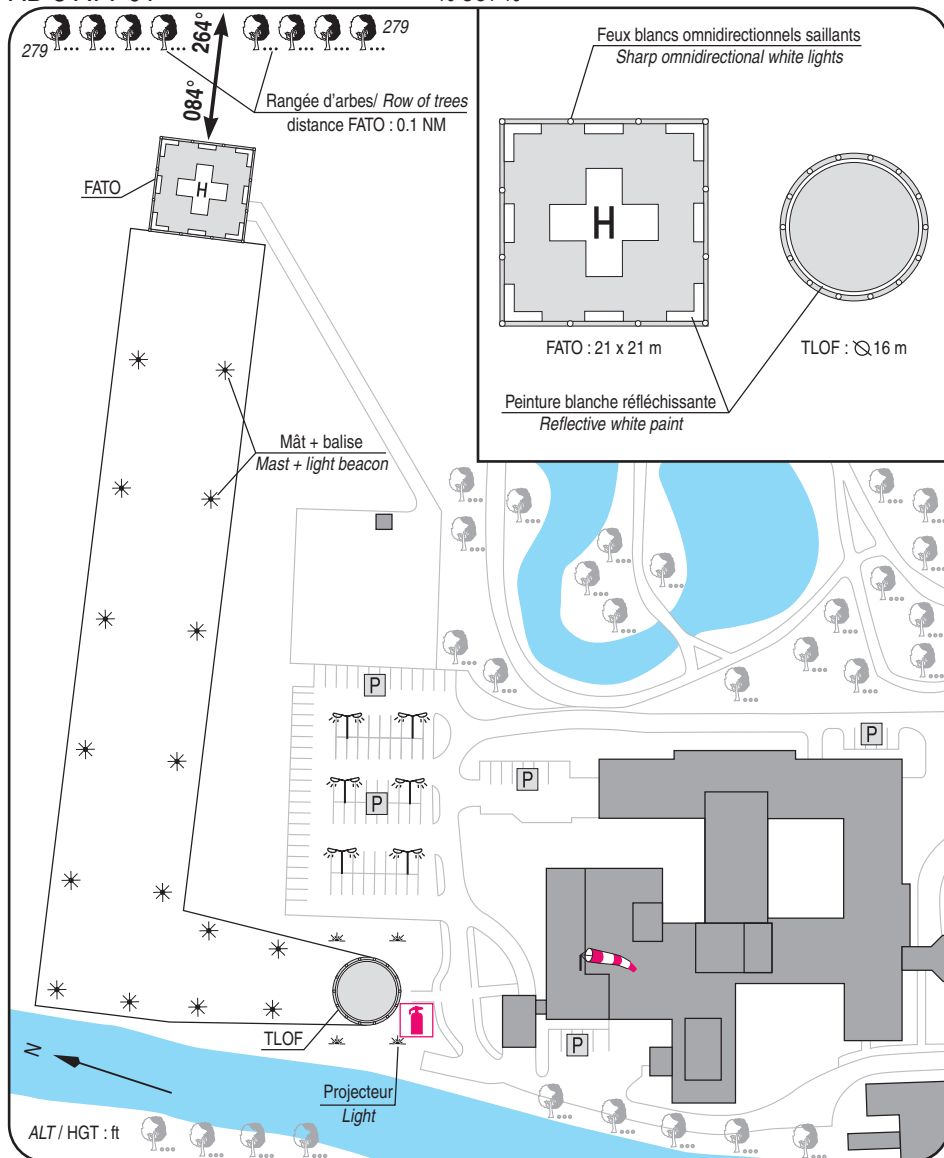
Centre hospitalier/Hospital

AD 3 ATT 01

10 OCT 19

ATTERRISSAGE A VUE

Visual landing



1 - Gestionnaire / Administrator : Centre hospitalier de LOCHES

☎ 02 47 91 33 33 - FAX : 02 47 91 92 00

2 - CAA : Délégation Centre (Voir / See GEN)

3 - AVT : NIL

4 - RFFS : Poudre / Powder 50 kg

5 - Police - Douanes / Police - Customs : NIL

6 - Hangars disponibles / Available hangars : NIL

7 - Réparations / Repairs facility : NIL

8 - Type de surface / Surface : Béton / Concrete

9 - Force portante / Strength : 4.3 t