

Dashboard Analisis Kinerja Bisnis Kimia Farma Tahun 2020-2023

Pilih rentang tanggal

provinsi

kota

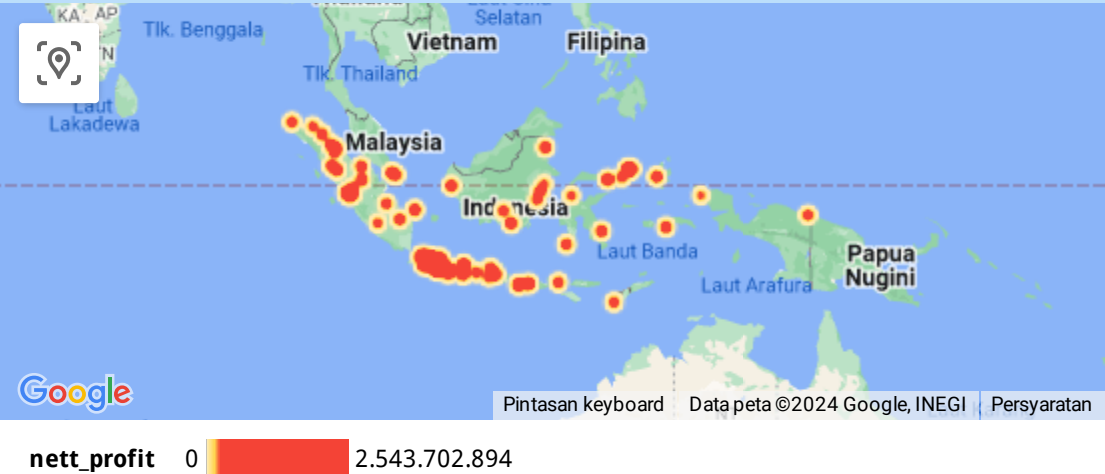
product_name

nett_profit
72,6 M

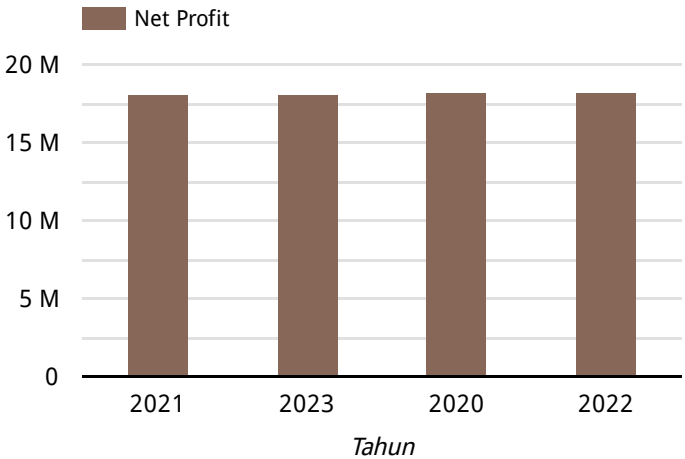
nett_sales
321,2 M

transaction_id
672,5 rb

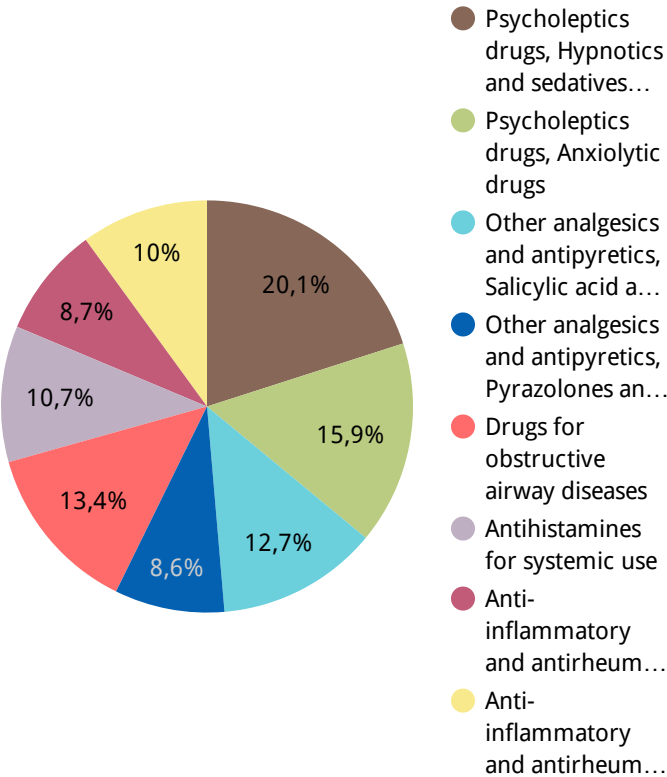
Total Profit per Provinsi (Map)



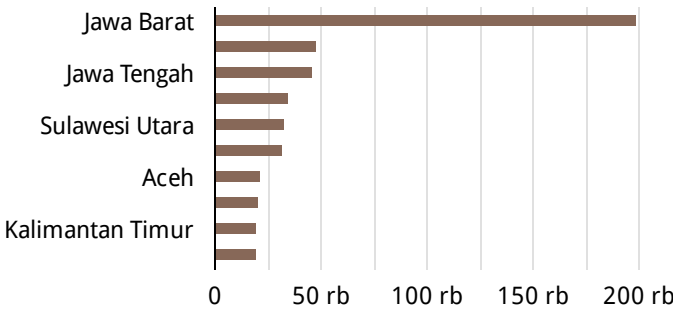
Pendapatan Per Tahun



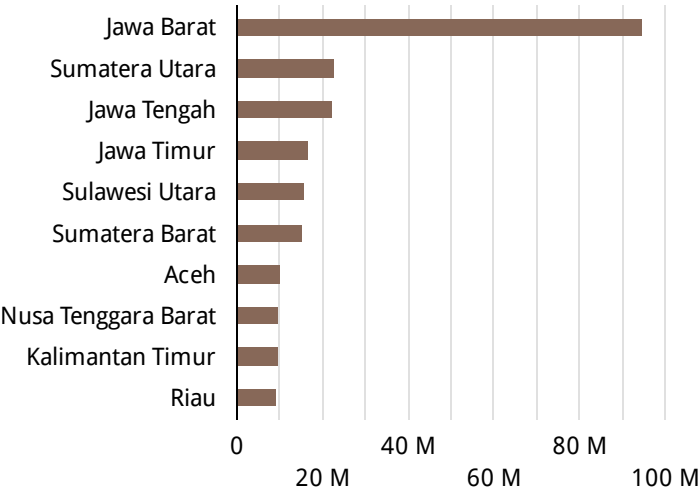
Jumlah Produk Terjual per Kategori



Top 10 Total Transaksi (Provinsi)



Top 10 Nett Sales (Provinsi)



Rating Cabang Tertinggi & Rating Transaksi Terendah

	kota	rating_cab...	rating_tran...
1.	Medan	5,0	3,0
2.	Mataram	5,0	3,0
3.	Karawang	5,0	3,0
4.	Solok	5,0	3,0
5.	Ciamis	5,0	3,0
1 - 5 / 70			