

Aktivitetsregnskap

ANSKAFFELSE AV MIDLER	Note	2021	2020
Medlemsinntekter		27 450 930	25 087 219
Tilskudd			
Offentlige tilskudd	Note 2	39 490 095	29 148 311
Tippenøkkel		68 179 486	59 510 013
Andre tilskudd	Note 3	6 267 671	4 388 082
Administrasjonstillegg ved tilskudd	Note 3	1 206 500	689 600
Sum tilskudd		115 143 752	93 736 006
Innsamlede midler og gaver			
Testamentariske inntekter		144 163 091	145 657 261
Minnegaver		25 416 144	24 825 808
Gaver og innsamlede midler fra privatpersoner		161 220 693	169 060 604
Gaver fra stiftelser		7 805 713	10 883 228
Gaver fra næringslivet		45 266 533	47 180 981
Sum innsamlede midler og gaver		383 872 174	397 607 882
Inntekter fra operasjonelle aktiviteter			
Inntekter fra formålsaktiviteter		380 134	541 486
Sponsorinntekter		1 840 000	2 190 000
Andre inntekter fra operasjonelle aktiviteter		1 685 550	2 074 493
Sum operasjonelle aktiviteter		3 905 683	4 805 979
Finansinntekter	Note 4	156 648 300	81 052 274
Andre inntekter		3 035 844	2 562 709
Sum anskaffelse av midler		690 056 684	604 852 069

FORBRUK AV MIDLER	Note 5,6,7	2021	2020
KOSTNADER TIL ANSKAFFELSE AV MIDLER			
Kostnader knyttet til medlemmer		16 199 401	9 425 530
Kostnader knyttet til tilskudd		988 933	1 035 157
Forbruk av midler til innsamling			
Testamentarisk		16 212 462	14 280 016
Minnegaver		4 402 116	5 214 417
Privatpersoner		58 471 169	56 996 318
Næringslivet		4 775 580	4 939 222
Sum forbruk av midler til innsamling		83 861 326	81 429 973
Kostnader til operasjonelle aktiviteter		2 398 934	1 695 978
Sum kostnader til anskaffelse av midler		103 448 595	93 586 638
KOSTNADER TIL FORMÅLET			
Bevilgninger			
Forskning		273 078 047	238 583 980
Kreftomsorg	Note 8	36 579 798	35 102 698
Internasjonalt arbeid		8 062 792	3 091 339
Forebyggende arbeid		30 000	0
Sum bevilgninger		317 750 637	276 778 017
Aktiviteter			
Forskningsledelse og -formidling		14 318 601	11 953 571
Informasjon		51 943 091	50 098 888
Kreftomsorg		80 702 018	62 540 601
Samfunnskontakt		18 041 117	15 819 992
Internasjonalt arbeid		2 032 123	2 289 368
Forebyggende arbeid		15 664 059	14 950 758
Sum aktiviteter		182 701 010	157 653 178
Administrasjonskostnader	Note 9	7 595 888	10 527 756
Sum forbrukte midler		611 496 130	538 545 589
ÅRETS AKTIVITETSRESULTAT		78 560 553	66 306 479
TILLEGG / REDUKSJON FORMÅLSKAPITAL			
Formålskapital med eksternt pålagte restriksjoner		-8 373 830	15 012 729
Formålskapital med selvpålagte restriksjoner		-64 000 000	-1 306 000
Annen formålskapital		150 934 383	52 599 751
Sum disponert		78 560 553	66 306 479

Balanse

EIENDELER	Note	31.12.2021	31.12.2020
ANLEGGSMIDLER			
Varige driftsmidler			
Driftsmidler	Note 11	14 718 118	15 690 585
Finansielle anleggsmidler			
Langsiktige fordringer	Note 13	5 630 000	5 630 000
Langsiktige plasseringer	Note 12, 14	185 000	185 000
Sum anleggsmidler		20 533 118	21 505 585
OMLØPSMIDLER			
Fordringer	Note 10, 13	34 745 958	48 408 614
Eiendommer for salg	Note 10	782 509	796 512
Investeringer			
Markedsbaserte aksjer og aksjefond	Note 14	770 143 685	648 056 298
Markedsbaserte rentebærende papirer	Note 14	653 058 320	569 248 664
Bankinnskudd, kontanter o.l.	Note 15	238 371 491	271 319 243
Sum omløpsmidler		1 697 101 964	1 537 829 331
SUM EIENDELER		1 717 635 082	1 559 334 916


FORMÅLSKAPITAL OG GJELD	Note	31.12.2021	31.12.2020
FORMÅLSKAPITAL			
Grunnfond	Note 16	100 000 000	100 000 000
Formålskapital med eksternt pålagte restriksjoner	Note 16	43 974 730	52 348 560
Formålskapital med selvpålagte restriksjoner	Note 16		
- Forskning		86 000 000	150 000 000
- Annen formålskapital med selvpålagte restriksjoner		100 000 000	100 000 000
Annen formålskapital	Note 16	679 422 888	528 488 505
Sum formålskapital		1 009 397 618	930 837 064
GJELD			
Avsetning for forpliktelser			
Pensjonsforpliktelser	Note 17	7 349 353	7 918 888
Ikke utbetalte bevilgninger, langsiktig	Note 18	360 072 101	301 822 254
Andre forpliktelser		1 213 640	1 821 114
Kortsiktig gjeld			
Leverandørgjeld		14 562 659	12 634 024
Ikke utbetalte bevilgninger, kortsiktig	Note 18	288 077 457	272 786 409
Tilskuddsgjeld		6 742 799	7 498 124
Skyldige offentlige avgifter		11 428 072	10 216 254
Annen kortsiktig gjeld		18 791 383	13 800 785
Sum gjeld		708 237 464	628 497 851
SUM FORMÅLSKAPITAL OG GJELD		1 717 635 082	1 559 334 916


Oslo, 16. mars 2022


Geir Riise
leder

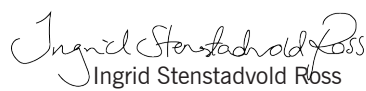

Arvid Hallén
styremedlem


Anita Das
styremedlem



Øyvind Eriksen
nestleder



Per Haarr
styremedlem


Håvard Aagesen
styremedlem


Ingrid Stenstad Ross
generalsekretær


Bettina Husebø
styremedlem


Maja-Lisa Løchen
styremedlem


Stine Høibak-Nissen
styremedlem

Kontantstrømoppstilling

	2021	2020
I Årets aktivitetsresultat	78 560 553	66 306 479
II Poster i aktivitetsregnskapet som ikke har direkte likviditetseffekt:		
+ Avskrivninger og nedskrivninger	7 340 042	7 729 516
+/- Tap/gevinst ved salg av varige driftsmidler	0	0
Sum poster i aktivitetsregnskapet som ikke har direkte likviditetseffekt:	7 340 042	7 729 516
III Investeringer, avhendelser og finansiering		
- Anskaffelse av varige driftsmidler	-6 367 575	-6 926 487
+ Salgssum ved avhendelse av varige driftsmidler	0	0
Sum investeringer, avhendelser og finansiering	-6 367 575	-6 926 487
IV Andre endringer		
+/- Endringer i fordringer	13 662 656	5 603 265
+/- Endring i leverandørgjeld & mottatte forskudd	1 173 311	7 237 390
+/- Endring i andre omløpsmidler og andre gjeldsposter	6 216 419	-664 235
+/- Endring i finansielle anleggsmidler	0	0
+/- Endring i avsetning for forpliktelser	72 363 886	40 015 800
Sum andre endringer	93 416 272	52 192 221
= Sum likviditetsendringer gjennom året	172 949 290	119 301 729
Bankinnskudd 01.01.	271 319 243	231 742 204
+ Finansielle omløpsmidler 01.01.	1 217 304 962	1 137 580 272
= Likviditetsbeholdning 01.01.	1 488 624 205	1 369 322 476
Bankinnskudd 31.12.	238 371 491	271 319 243
+ Finansielle omløpsmidler 31.12.	1 423 202 005	1 217 304 962
= Likviditetsbeholdning 31.12.	1 661 573 496	1 488 624 205
Årets endring bankinnskudd	-32 947 752	39 577 039
Årets endring finansielle omløpsmidler	205 897 043	79 724 690
Sum likviditetsendring gjennom året	172 949 291	119 301 729
Utbetalt av finansielle omløpsmidler i regnskapsåret	0	0