

Expectativas de Mercado

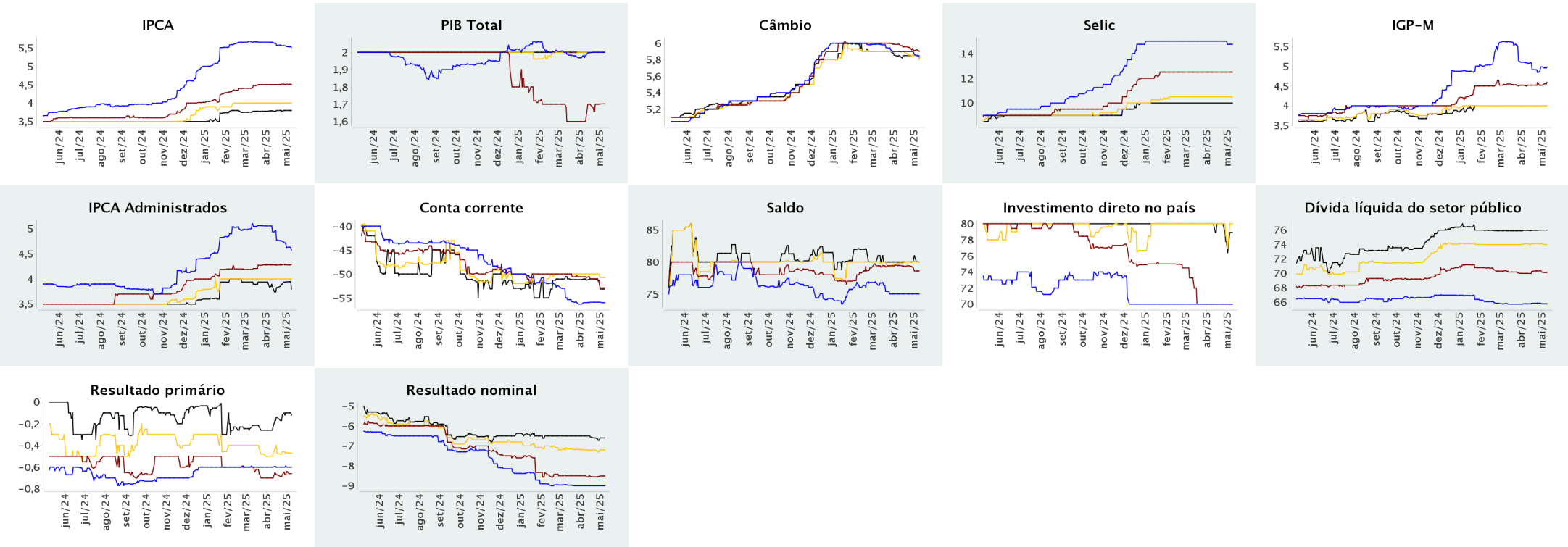
▲ Aumento ▼ Diminuição = Estabilidade

Mediana - Agregado

	2025							2026							2027							2028						
	Há 4 semanas	Há 1 semana	Hoje	Comp. semanal *	Resp. **	5 dias úteis	Resp. ***	Há 4 semanas	Há 1 semana	Hoje	Comp. semanal *	Resp. **	5 dias úteis	Resp. ***	Há 4 semanas	Há 1 semana	Hoje	Comp. semanal *	Resp. **	5 dias úteis	Resp. ***	Há 4 semanas	Há 1 semana	Hoje	Comp. semanal *	Resp. **	5 dias úteis	Resp. ***
IPCA (variação %)	5,65	5,53	5,51	▼ (4)	149	5,50	48	4,50	4,51	4,50	▼ (1)	143	4,50	47	4,00	4,00	4,00	= (12)	117			3,79	3,80	3,80	= (1)	105		
PIB Total (variação % sobre ano anterior)	1,98	2,00	2,00	= (3)	113	2,01	28	1,61	1,70	1,70	= (3)	107	1,81	26	2,00	2,00	2,00	= (6)	78			2,00	2,00	2,00	= (61)	77		
Câmbio (R\$/US\$)	5,90	5,86	5,85	▼ (2)	121	5,80	36	5,97	5,91	5,90	▼ (6)	119	5,90	36	5,89	5,85	5,80	▼ (3)	88			5,84	5,85	5,82	▼ (1)	84		
Selic (% a.a)	15,00	14,75	14,75	= (1)	145	14,75	52	12,50	12,50	12,50	= (15)	138	12,50	52	10,50	10,50	10,50	= (13)	112			10,00	10,00	10,00	= (20)	103		
IGP-M (variação %)	5,07	4,98	4,98	= (1)	75	4,99	20	4,52	4,52	4,60	▲ (1)	68	4,68	19	4,00	4,00	4,00	= (17)	59			4,00	4,00	4,00	= (15)	55		
IPCA Administrados (variação %)	4,94	4,63	4,57	▼ (5)	103	4,51	26	4,28	4,28	4,29	▲ (1)	95	4,24	26	4,00	4,00	4,00	= (16)	67			3,85	3,95	3,80	▼ (1)	63		
Conta corrente (US\$ bilhões)	-56,00	-55,90	-56,00	▼ (1)	37	-56,00	7	-50,80	-52,90	-52,90	= (1)	37	-55,80	7	-50,00	-50,74	-50,74	= (1)	26			-51,30	-53,15	-53,15	= (1)	24		
Balança comercial (US\$ bilhões)	75,00	75,00	75,00	= (6)	38	74,50	6	79,45	78,60	78,60	= (1)	36	80,00	5	79,80	80,11	80,00	▼ (1)	24			80,00	81,00	80,00	▼ (1)	20		
Investimento direto no país (US\$ bilhões)	70,00	70,00	70,00	= (21)	34	70,25	6	70,00	70,00	70,00	= (7)	34	76,45	6	80,00	76,90	80,00	▲ (1)	25			80,00	76,40	78,90	▲ (1)	24		
Dívida líquida do setor público (% do PIB)	65,80	65,80	65,80	= (1)	56	65,90	10	70,01	70,18	70,15	▼ (2)	53	70,15	10	74,12	74,08	74,04	▼ (2)	44			75,98	76,00	76,00	= (1)	40		
Resultado primário (% do PIB)	-0,60	-0,60	-0,60	= (20)	66	-0,60	12	-0,70	-0,64	-0,66	▼ (1)	63	-0,68	12	-0,48	-0,46	-0,47	▼ (1)	47			-0,23	-0,10	-0,12	▼ (1)	44		
Resultado nominal (% do PIB)	-9,00	-9,00	-9,00	= (6)	49	-8,89	7	-8,55	-8,51	-8,51	= (1)	48	-8,50	7	-7,20	-7,20	-7,20	= (2)	37			-6,50	-6,60	-6,60	= (2)	35		

\* comportamento dos indicadores desde o Focus-Relatório de Mercado anterior; os valores entre parênteses expressam o número de semanas em que vem ocorrendo o último comportamento \*\* respondentes nos últimos 30 dias \*\*\* respondentes nos últimos 5 dias úteis

2025 2026 2027 2028





Expectativas de Mercado

9 de maio de 2025

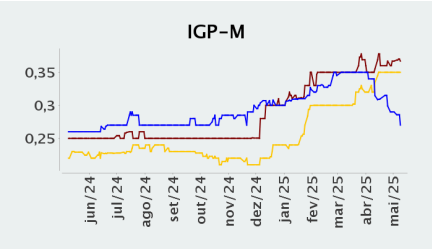
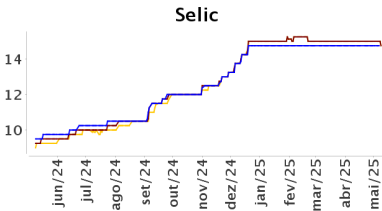
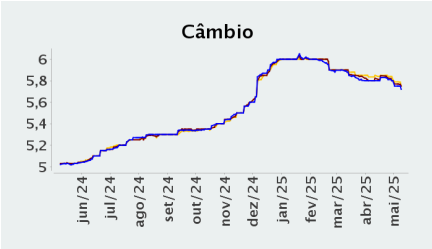
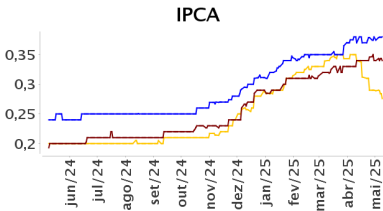
▲ Aumento ▼ Diminuição = Estabilidade

Mediana - Agregado

	mai/2025						jun/2025						jul/2025						Infl. 12 m suav.					
	Há 4 semanas	Há 1 semana	Hoje	Comp. semanal *	Resp. **	5 dias úteis	Há 4 semanas	Há 1 semana	Hoje	Comp. semanal *	Resp. **	5 dias úteis	Há 4 semanas	Há 1 semana	Hoje	Comp. semanal *	Resp. **	5 dias úteis	Há 4 semanas	Há 1 semana	Hoje	Comp. semanal *	Resp. **	5 dias úteis
IPCA (variação %)	0,37	0,37	0,38	▲ (1)	145	0,40	0,34	0,34	0,34	= (1)	145	0,35	0,34	0,29	0,28	▼ (1)	144	0,27	5,01	4,97	4,95	▼ (1)	128	4,94
Câmbio (R\$/US\$)	5,80	5,75	5,72	▼ (3)	117	5,70	5,82	5,77	5,75	▼ (3)	116	5,75	5,85	5,79	5,75	▼ (3)	116	5,75						
Selic (% a.a)	14,75	14,75	-				15,00	15,00	14,75	▼ (1)	143	14,75	15,00	15,00	14,75	▼ (1)	143	14,75						
IGP-M (variação %)	0,31	0,29	0,27	▼ (3)	73	0,22	0,36	0,37	0,37	= (2)	73	0,37	0,33	0,35	0,35	= (3)	72	0,38	5,06	5,16	5,24	▲ (1)	67	5,46

\* comportamento dos indicadores desde o Focus-Relatório de Mercado anterior; os valores entre parênteses expressam o número de semanas em que vem ocorrendo o último comportamento \*\* respondentes nos últimos 30 dias

— mai/2025 — jun/2025 — jul/2025



— Infl. 12 m suav.

