

Análise de Planos de Saúde - EUA

Visão Geral

Benefícios

Custos

Total de Planos

25 Mil

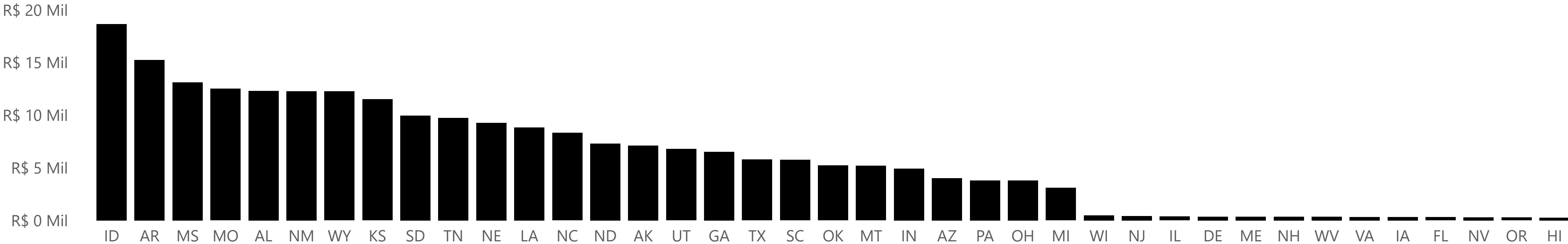
Preço Médio

2,31 Mil

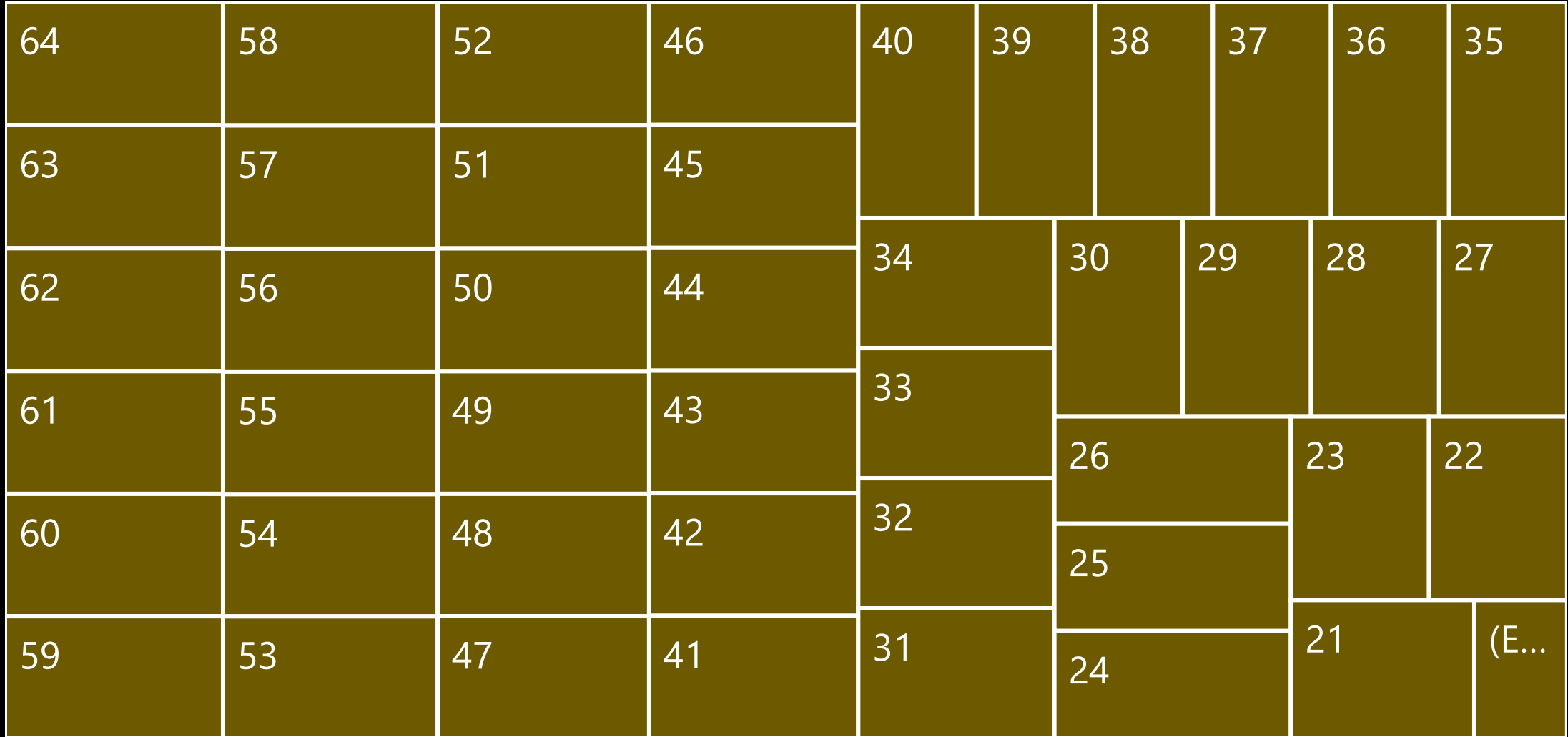
Total de Estados

39

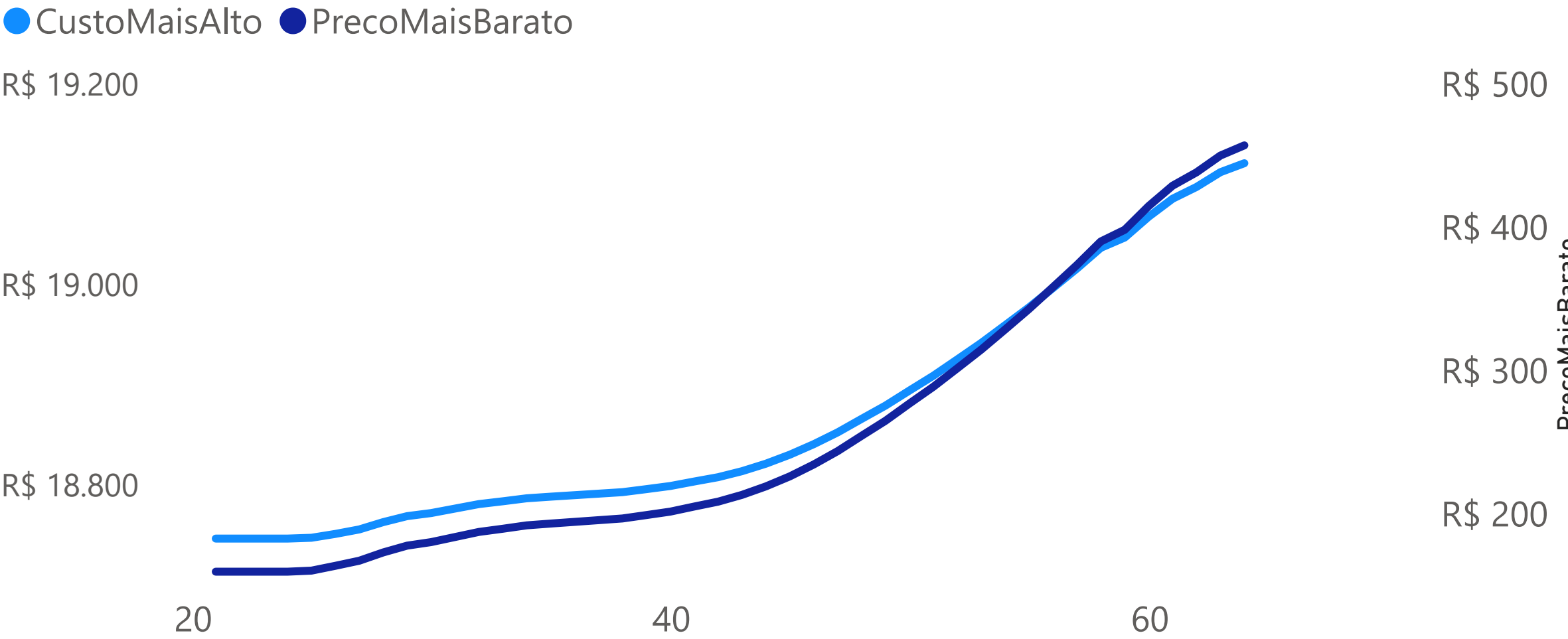
Preço médio por estado



Distribuição de Preço Médio por Idade



Evolução dos Preços por Idade: Maior x Menor Custo



Variedade de Benefícios

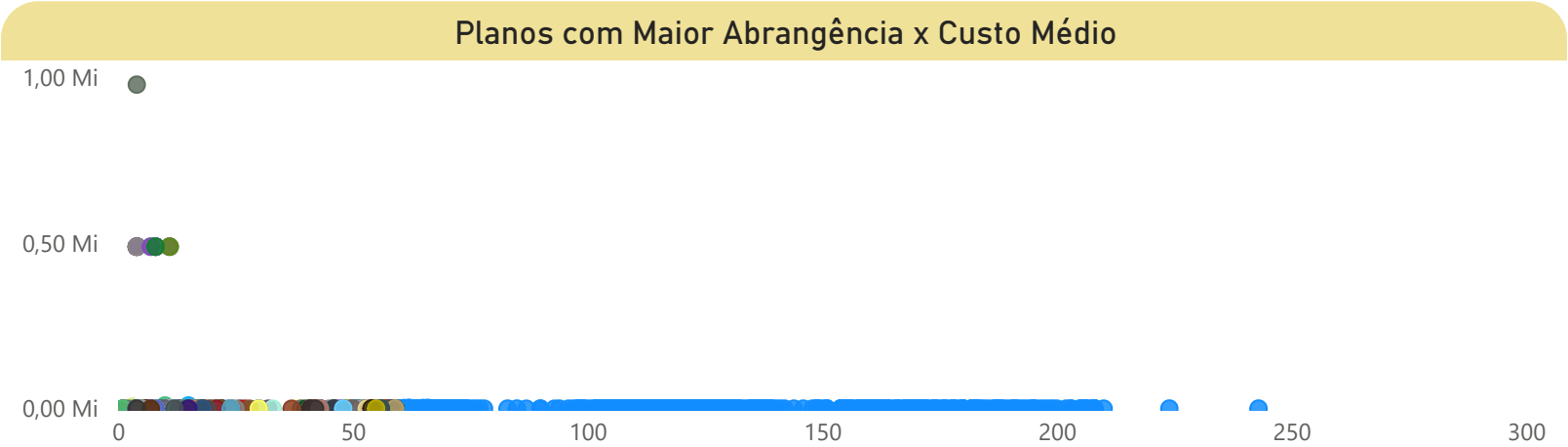
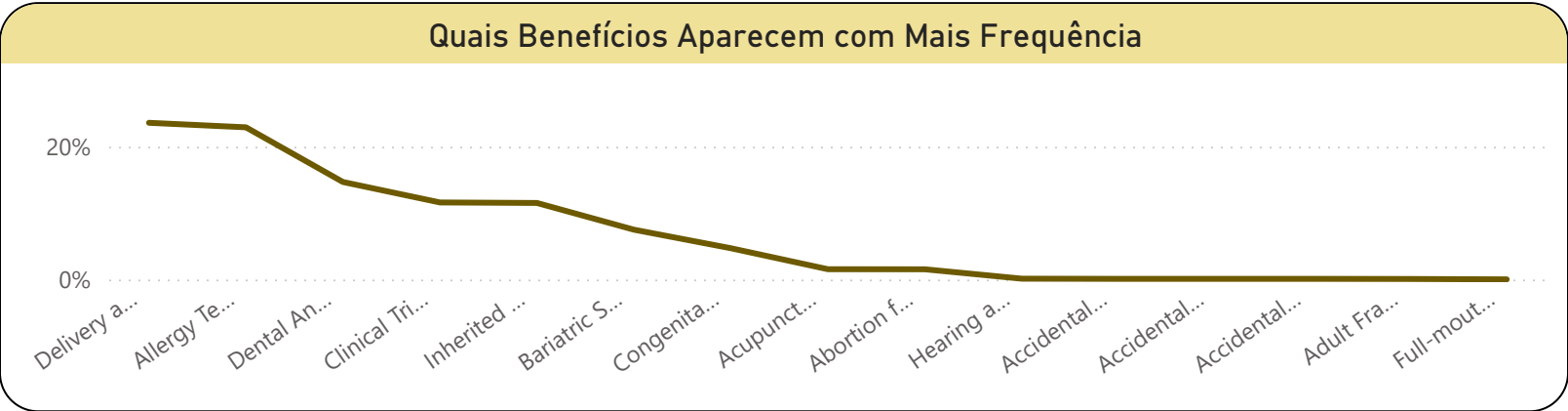
53

Cobertura Média dos Planos (%)

15,09

Top Benefício

Bronze



Análise de Planos de Saúde - EUA

Visão Geral

Benefícios

Custos

Estado mais caro

ID



Custo

19,12 Mil

Estado mais barato

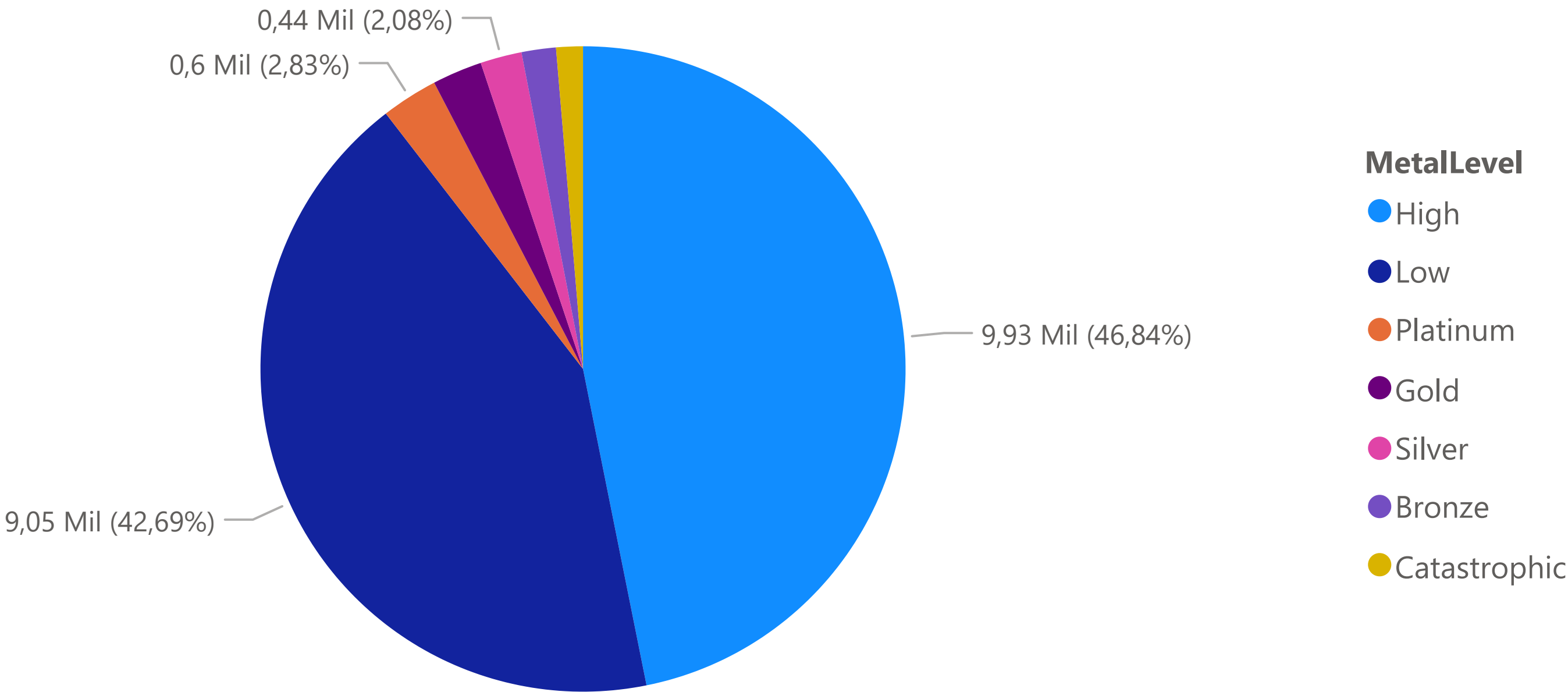
HI



Custo

159,57

CustoTotalCategoria por MetalLevel



Preços Extremos por Estado – Do Mais Barato ao Mais Caro

StateCode	PrecoMaisBarato	CustoMaisAlto
AK	3.782,47	7.695,41
AL	5.735,36	12.630,64
AR	7.448,23	15.598,53
AZ	2.106,82	4.337,15
DE	230,16	629,47
FL	216,10	517,41
GA	3.147,84	6.793,18
HI	159,57	457,12
IA	203,44	564,66
ID	9.535,40	19.120,93
IL	240,28	652,55
IN	2.495,51	5.224,99
KS	5.341,34	11.830,83
LA	4.185,46	9.192,54
ME	227,33	627,75
MI	1.602,87	3.299,41
MO	5.460,60	12.791,96
MS	6.707,75	13.478,47
MT	2.737,71	5.477,53
NC	3.912,79	8.614,67
ND	3.677,17	7.650,59
NE	4.498,79	9.572,57
NH	228,31	612,55
NJ	337,01	586,89
NM	6.287,24	12.623,52
NV	185,59	535,73
OH	1.941,97	4.036,50
OK	2.659,20	5.540,93
OR	170,33	499,15
PA	1.984,26	4.090,63
Total	159,57	19.120,93