



## Tugas 3

Nama: Amelia shabiyyah

Tingkat  
keberhasilan



Hari, Tanggal:  
27/08/2024

Studi Kasus : Pendaftaran PPDB

### Prosedur

#### Prosedur Pendaftaran PPDB

Panitia PPDB memberikan formulir pendaftaran kepada calon peserta didik

Peserta didik mengisi formulir pendaftaran

Setelah itu, formulir pendaftaran yang sudah di isi dikembalikan kepada panitia PPDB

Panitia PPDB memeriksa kelengkapan formulir

Jika formulir lengkap maka akan di proses oleh panitia PPDB dan jika formulir tidak lengkap maka akan di kembalikan kembali kepada calon peserta didik.

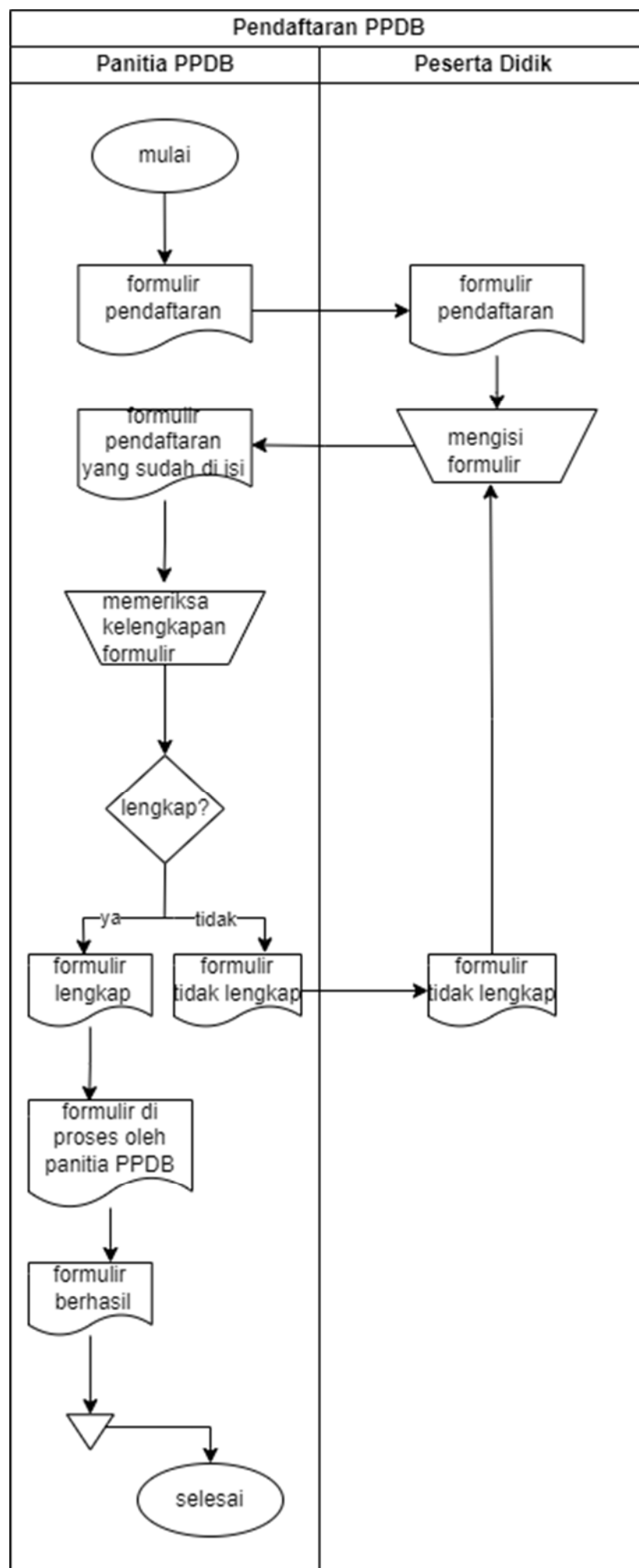
#### TUGAS :

Buat flowmap dari prosedur di atas

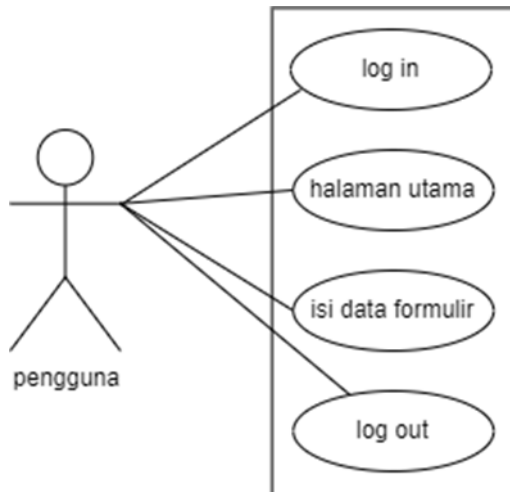
Simpan dan upload file dengan format .pdf

Simpan file dengan nama : *tugas3\_nama\_kamu*





## USE CASE



KEBUTUHAN FUNGSIONAL		
KODE	Kebutuhan Fungsional	Deskripsi
001	Log in	pengguna memasukkan username dan password
002	Halaman utama	Menampilkan halaman utama website
003	isi data formulir	Untuk memasukkan data diri pengguna yang ingin Mendaftar PPDB
004	Log out	Log out digunakan saat pengguna ingin keluar dari akun/website tersebut

## USECASE SCENARIO

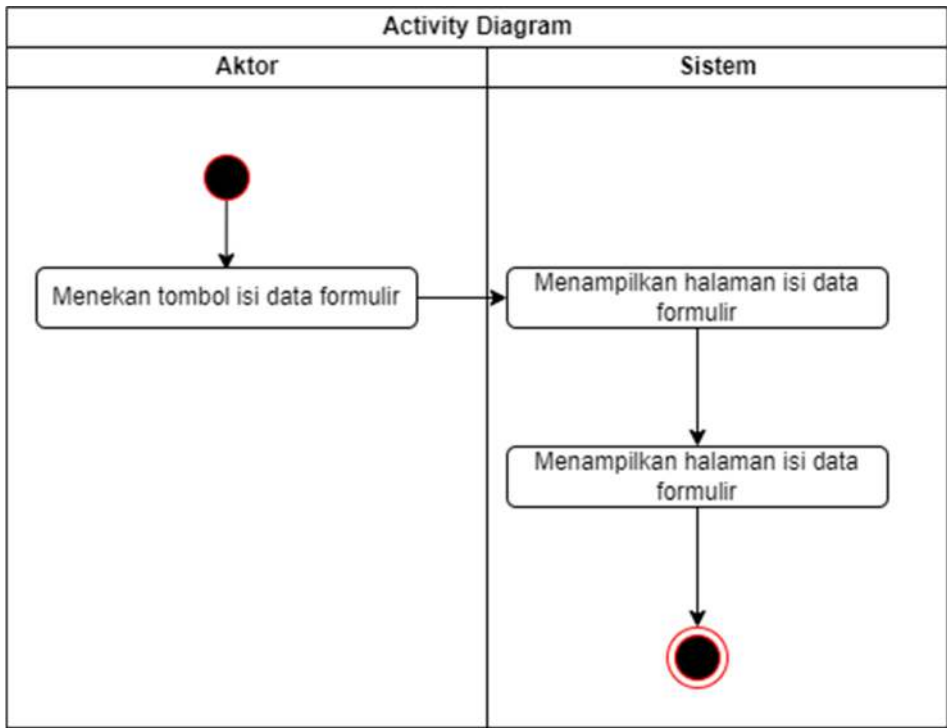
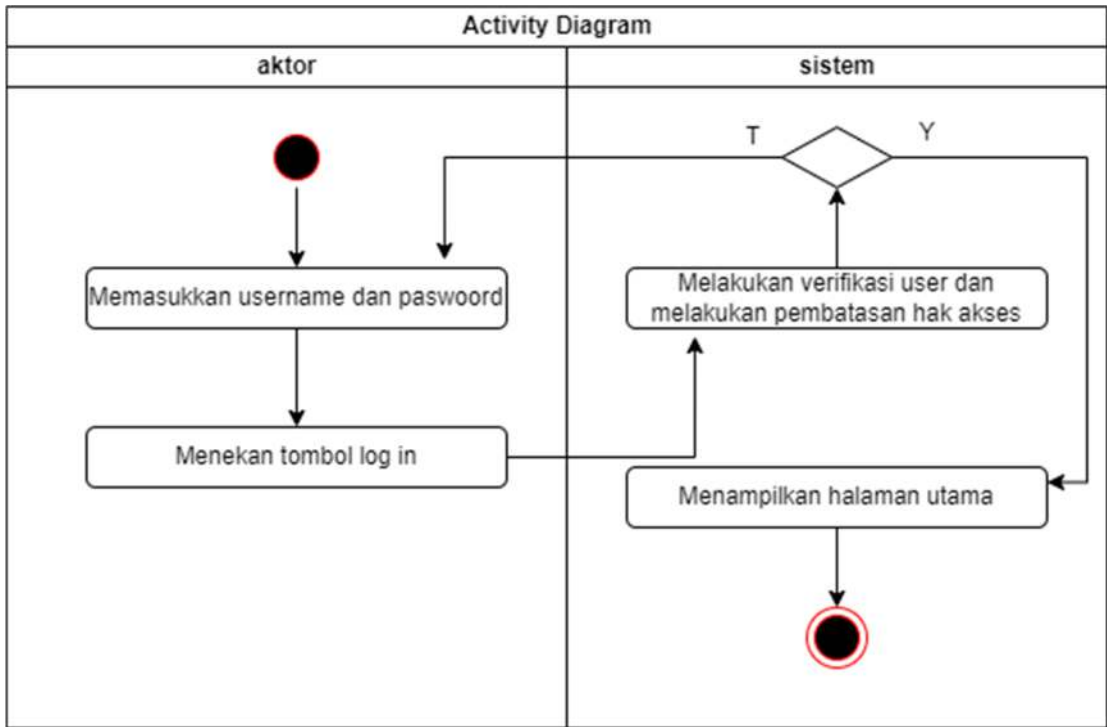
No	001		
Nama	Log in		
Deskripsi	Pengguna memasukkan username dan password		
Aktor	Pengguna		
Skenario			
Kondisi Awal	Tampilan berada di halaman log in		
Aksi Aktor		Reaksi Sistem	
1.Memasukkan username dan password 2.Menekan tombol log in		3. Melakukan verifikasi pengguna dan Melakukan pembatasan hak akses 4. Menampilkan halaman utama	
Kondisi akhir	Tampilan berada di halaman utama		

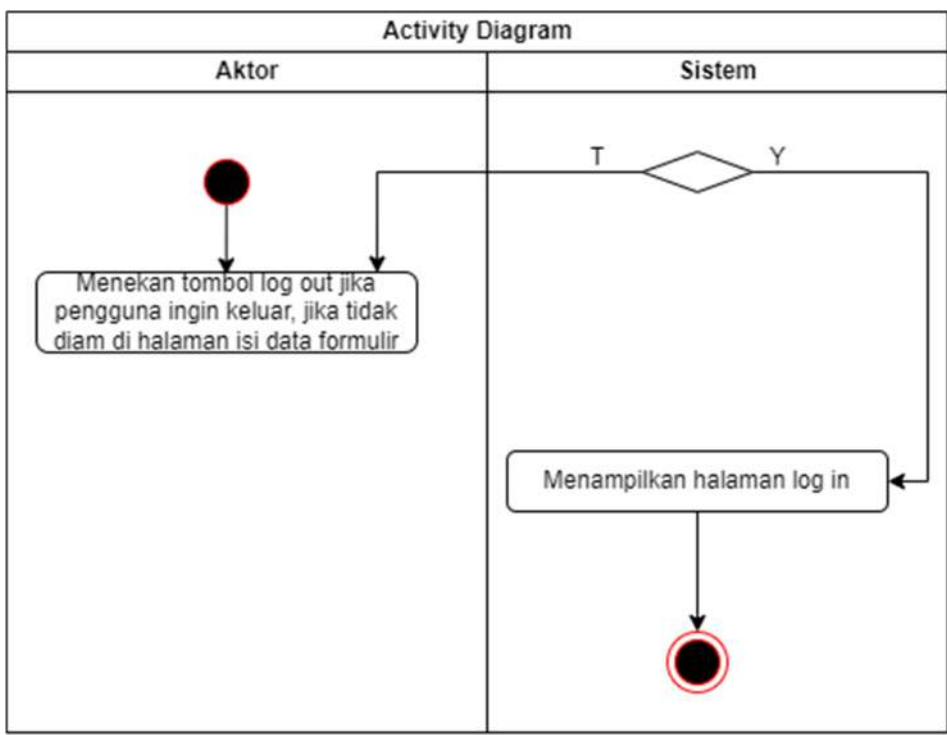
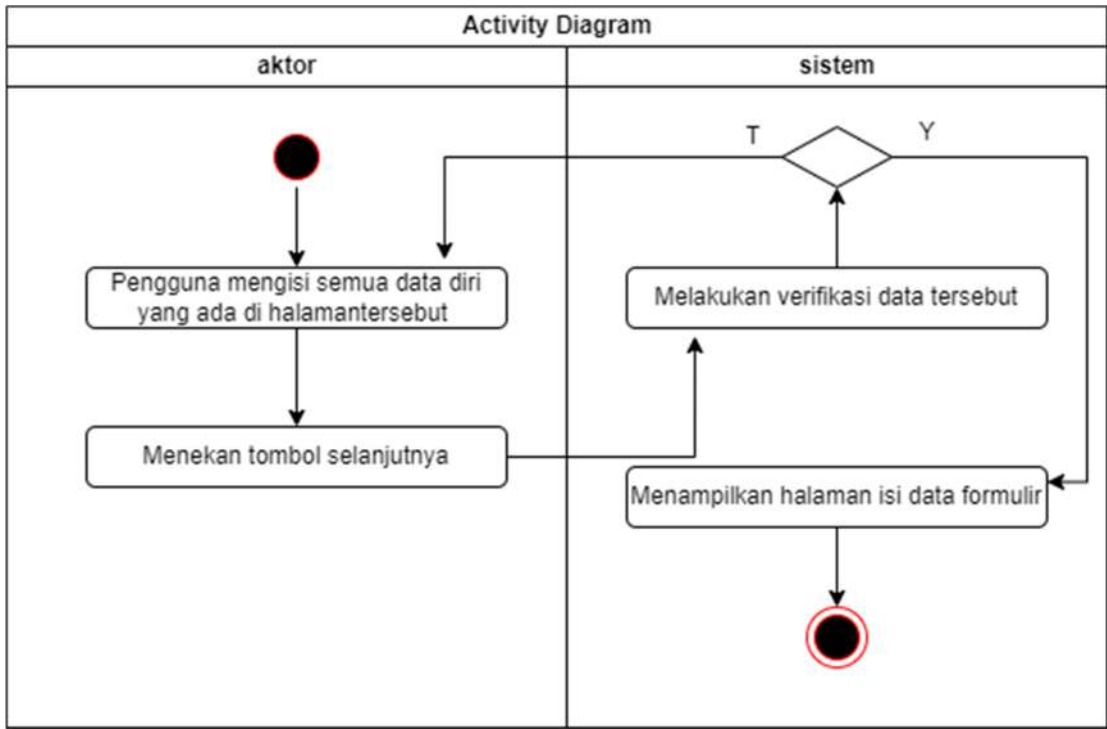
No	002		
Nama	Halaman utama		
Deskripsi	Menampilkan halaman utama website		
Aktor	Pengguna		
Skenario			
Kondisi Awal	Halaman utama		
Aksi Aktor		Reaksi Sistem	
1. Menekan tombol isi data formulir		2. Menampilkan halaman isi data formulir	
Kondisi akhir	Tampilan berada di halaman isi data formulir		

No	003		
Nama	Halaman isi data formulir		
Deskripsi	Untuk memasukkan data diri pengguna yang ingin mendaftar PPDB		
Aktor	Pengguna		
Skenario			
Kondisi Awal	Halaman isi data formulir		
Aksi Aktor		Reaksi Sistem	
1. pengguna mengisi semua data diri yang ada di halaman tersebut 2. Menekan tombol selanjutnya		3. Melakukan verifikasi data tersebut 4. Menampilkan halaman isi data formulir	
Kondisi akhir	Tampilan berada di halaman isi data formulir		

No	004		
Nama	Log out		
Deskripsi	Log out digunakan saat pengguna ingin keluar dari akun/website tersebut		
Aktor	Pengguna		
Skenario			
Kondisi Awal	Halaman log out		
Aksi Aktor		Reaksi Sistem	
1. Menekan tombol log out jika pengguna ingin keluar Jika tidak diam di halaman isi data formulir		2. Menampilkan halaman log in	
Kondisi akhir	Tampilan berada di halaman log in		

Activity Diagram





ERD

