

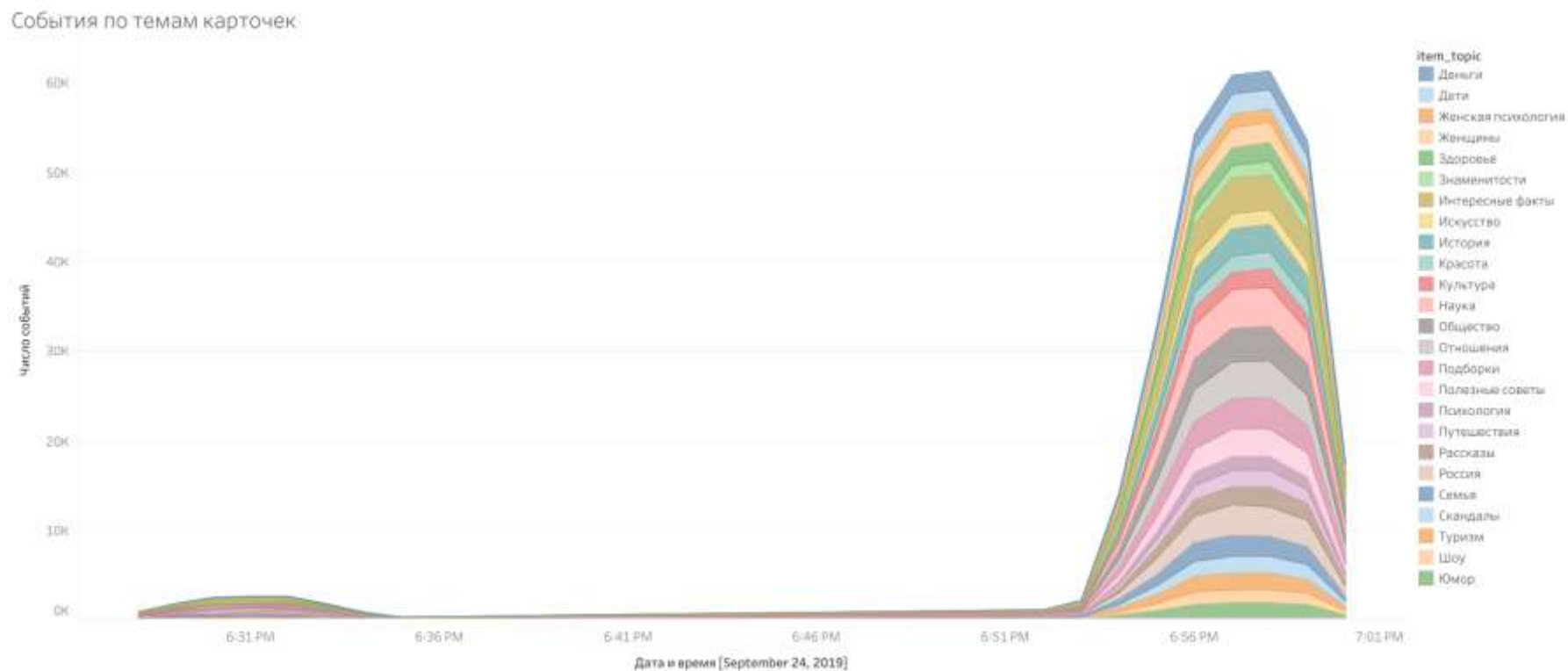
Анализ пользовательского взаимодействия с карточками статей

На портале Яндекс.Дзен

Общие выводы

- Темы источников оказывают большее влияние на действия пользователей, чем темы карточек;
- Большая активность пользователей приходится на время от 18:50 до 19:00.

Сколько взаимодействий пользователей с карточками происходит в системе с разбивкой по темам карточек?

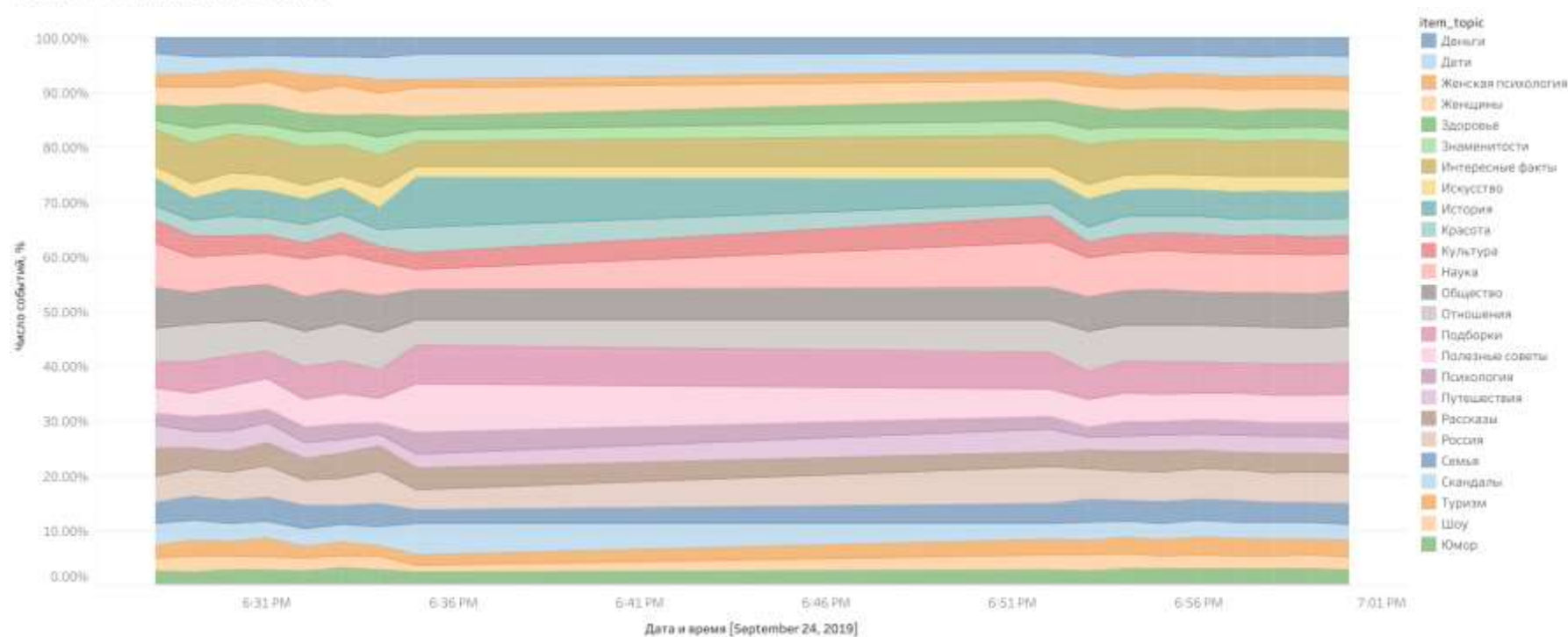


- В основном пользователи взаимодействуют с карточками с 18:53 до 19:01.

Источник: [Дашборд](#), основанный на внутренних данных Яндекс.Дзен

Сколько взаимодействий пользователей с карточками происходит в системе с разбивкой по темам карточек?

События по темам карточек, %


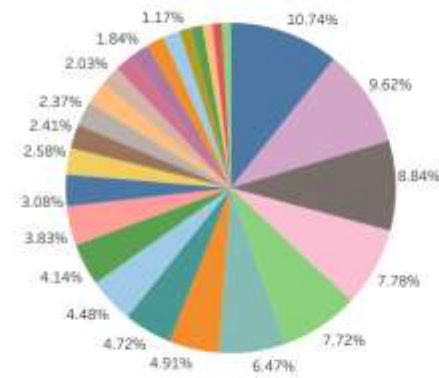


- Взаимодействия с карточками в целом одинаковое, но следующие темы карточек пользователям интересны немного больше: отношения, общество, наука и интересные факты.

Источник: [Дашборд](#), основанный на внутренних данных Яндекс.Дзен

Как много карточек генерируют источники с разными темами?

События по темам источников, %

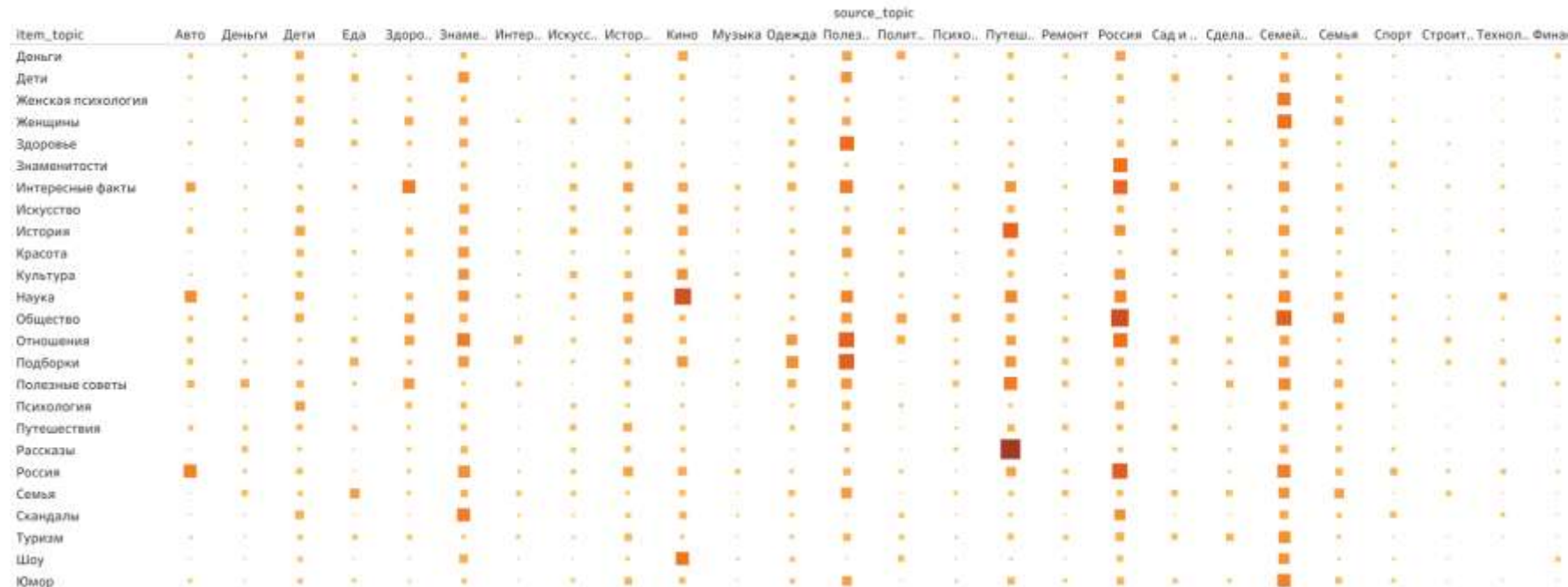


- Больше всего пользователи взаимодействуют с карточками со следующими источниками: семейные отношения, Россия, полезные советы, путешествия, знаменитости.

Источник: [Дашборд](#), основанный на внутренних данных Яндекс.Дзен

Как соотносятся темы карточек и темы источников?

Темы источников - темы карточек



- Самое большое число взаимодействий пользователей приходится на «путешествия» – «рассказы», «Россия» - «общество», «кино» - «наука»

Источник: [Дашборд](#), основанный на внутренних данных Яндекс.Дзен