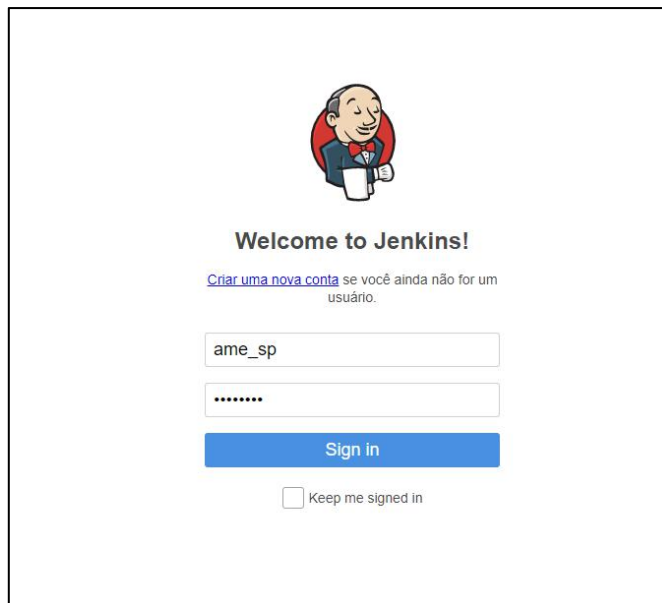


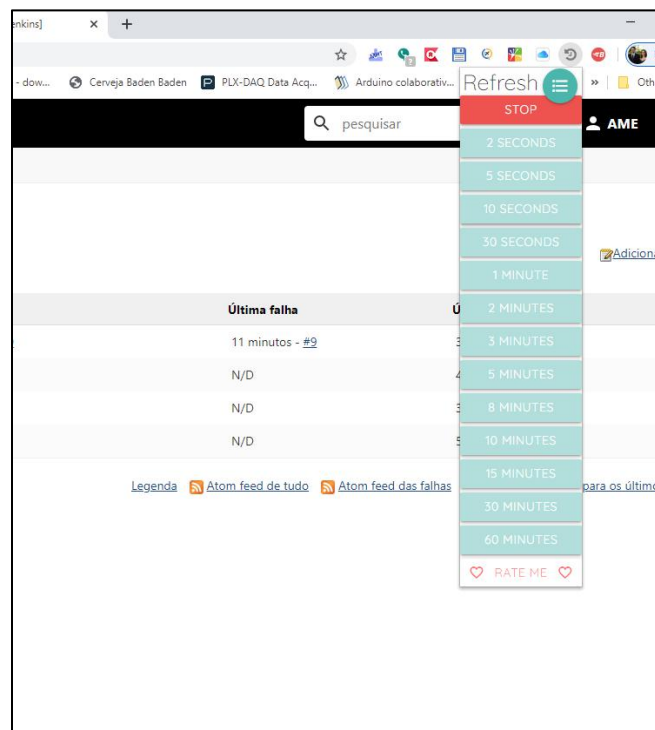
Para usar o Jenkins com recursos do Pipeline e automação dos testes.



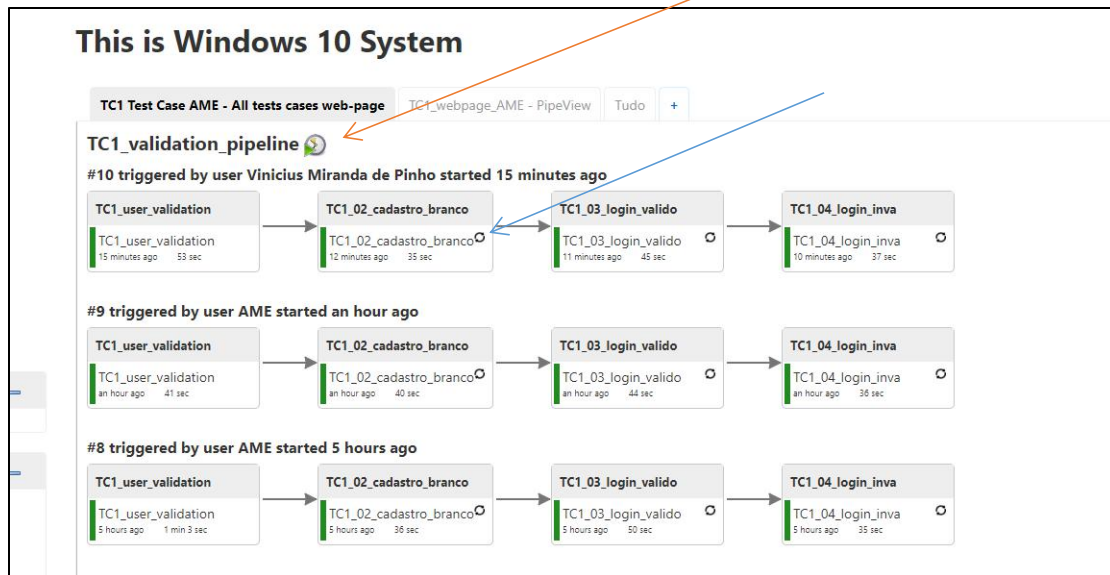
User --ame\_sp

Password: 123mudar

Link para acesso: xxxxxxxxxxxxxxxxxxxxxxxxxxxx



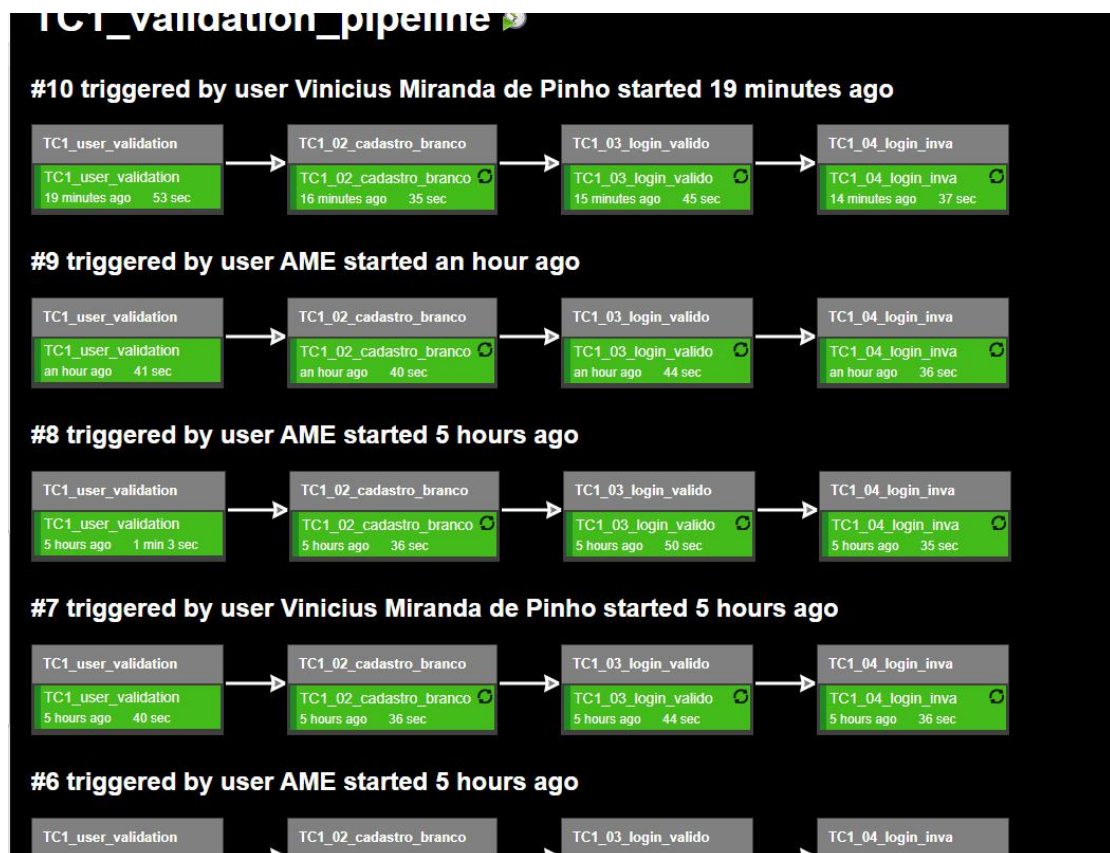
O Jenkins tem um bug conhecido que não atualiza a página em especial quando está no modo pipeline, por favor instale algum auto-refresh a cada 10 segundos. Ficará melhor para acompanhar o teste.



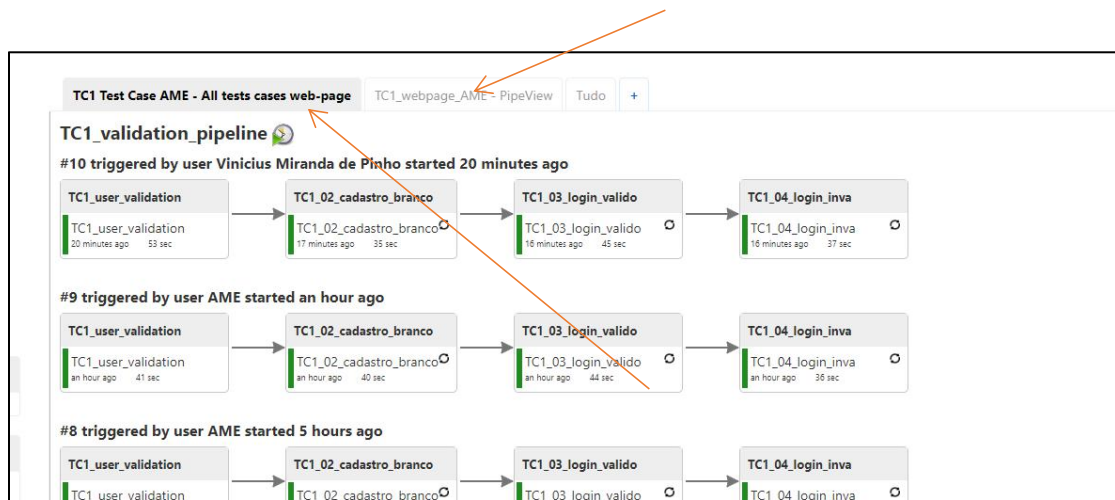
Para iniciar o teste Pressione no relógio da primeira seta, os demais irão iniciar em 2 segundos desde que não haja falha em nenhuma etapa.

Caso haja falha devido ao ambiente, pode retestar o módulo de forma individual na segunda caixa.

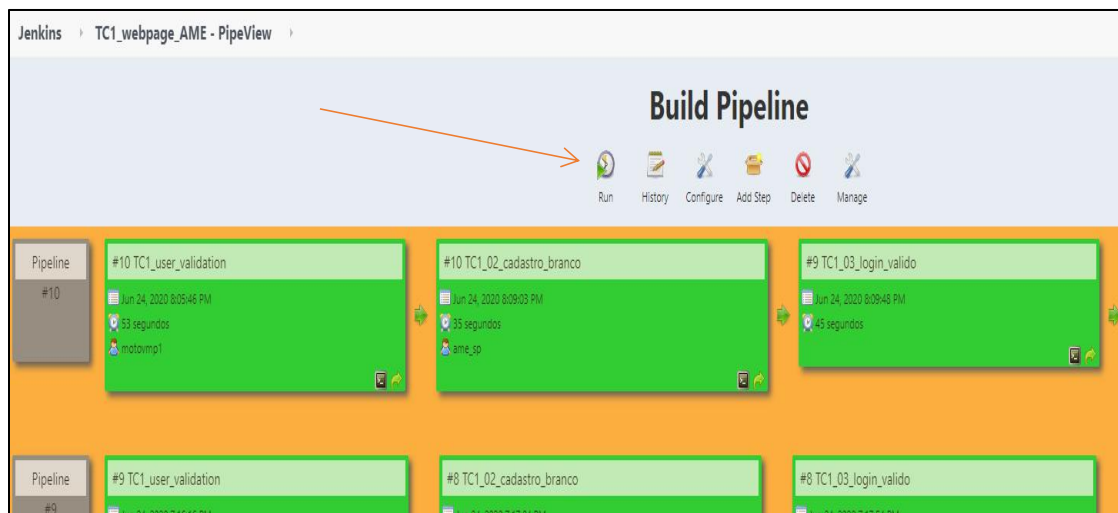
No menu do lado esquerdo tem uma opção de visualizar no modo expandido. (View Fullscreen)



Caso queira escolher as abas em cima, tem um outra opcao de vizualizacao











Basta clicar.





Clique em Run e lembre-se de habilitar o auto-refresh.

No icone pequeno dentro de cada caixa, pode abrir o terminal para ver a execucao em tempo real  
Mas quando o refresh for acionado ela se fecha, mas pode abrir novamente.

Para usar o Jenkins na tela inicial , basta escolher o TC1 \_user\_validation, os demais serao testados automaticamente a cada 2 segundos.

All TC1 Test Case AME - All tests cases web-page TC1_webpage_AME - PipeView +						
S	W	Name ↓	Último Sucesso	Última falha	Duração da Última	
		<a href="#">TC1_02_cadastro_branco</a>	1 dia 2 h - <a href="#">#12</a>	2 dias 15 h - <a href="#">#2</a>	36 seg	
		<a href="#">TC1_03_login_valido</a>	1 dia 2 h - <a href="#">#11</a>	N/A	58 seg	
		<a href="#">TC1_04_login_inva</a>	1 dia 2 h - <a href="#">#11</a>	N/A	43 seg	
		<a href="#">TC1_user_validation</a>	1 dia 2 h - <a href="#">#12</a>	N/A	43 seg	

Ícone: [S](#) [M](#) [L](#)

[Legenda](#)  [Atom feed para todos](#)  [Atom feed só para falhas](#) 