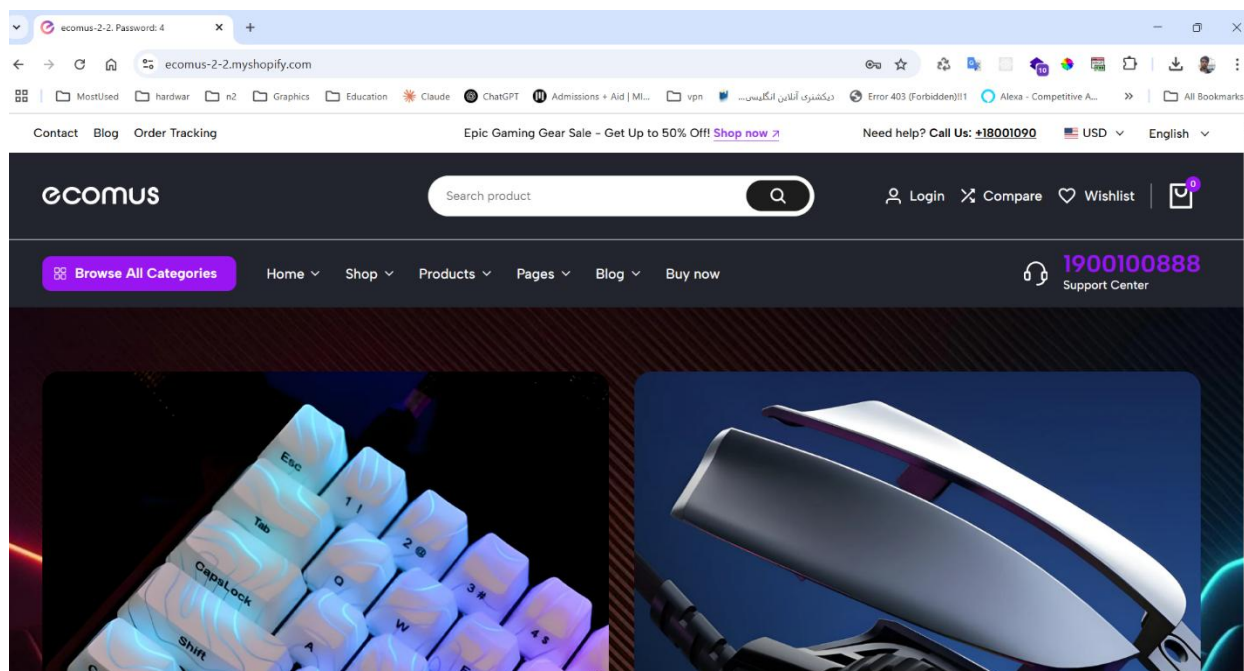
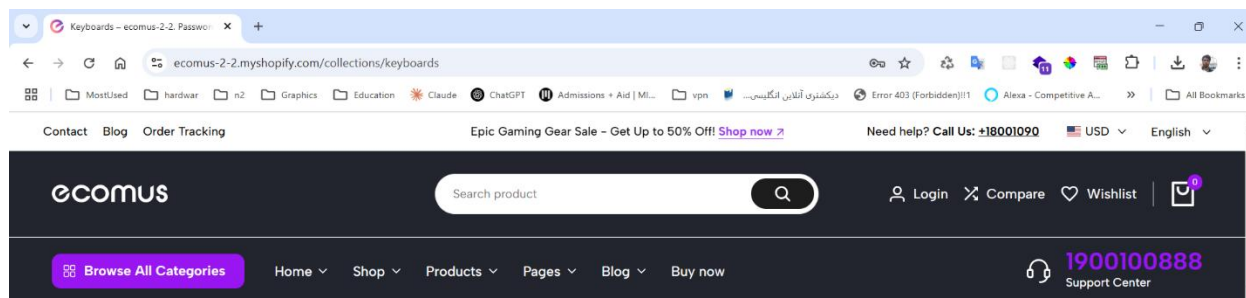
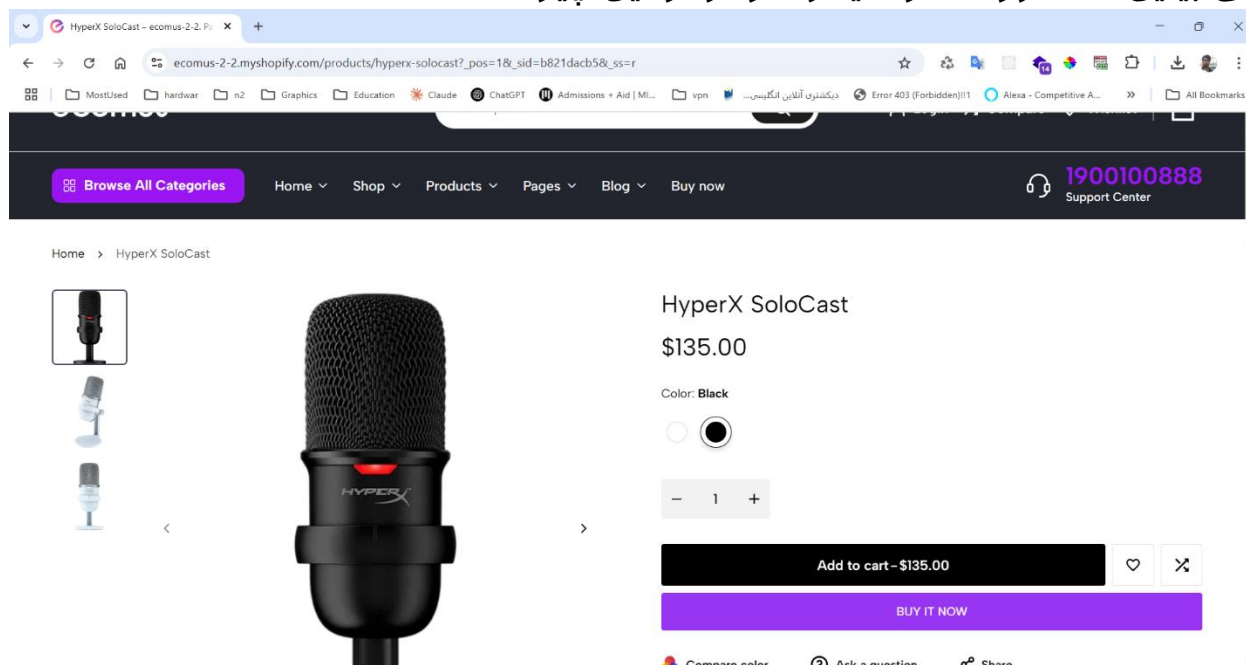


قضیه از این قراره که این قالبی که برای شما فرستادم یک قالب تم فارست هست بعد برین داخلش یه بخش کتگوری داره که نوشته گیمینگ داخل کتگوری گیمینگ که برین با همچین صفحه ای مواجه خواهین شد



بعد توی این صفحه ها ما سه تا صفحه شو لازم داریم یکی صفحه اصلیش هست یکی هم صفحه سینگل محصول هست یعنی روی یک محصولی که کلیک میکنیم وارد صفحه ای میشه که جزییات محصول رو نشون میده و یکی هم لندینگ دسته بندی ها هست یعنی شما یک دسته بندی رو از توی محصولات استفاده کنین بعد

می بینین که سورت داره فیلتر داره و از این چیزا



Keyboards



برای صفحه اصلی ما از یک کتاب خونه ای استفاده میکنیم تحت عنوان faker js حالا این faker js چیست یک وب سرویسی هست که دیتای فیک به ما میده این دیتای فیکی که داره میده خب به چه دردمون میخوره من توی این پروژه میخوام که شما کار با api رو انجام بدین که ببینین چجوره خب پس شما ریکوئست میزنین به فیکر جی اس و دیتا تون رو اصطلاحا ماک میکنین یعنی یه سری فیلدهایی که براساس نیاز خودتون هست با جاوااسکریپت درست میکنین از ابجکتاتون کپی

میگیرین و به اصطلاح به آجکت جدید درست میکنین با فیلد هایی که خودتون دارین و این فیلد ها رو استفاده میکنین و دیتا شو توی صفحه اصلی برای محصولات استفاده میکنین برای عکساش هم از Unsplash.com استفاده میکنین که اونم به سرویسی هست که برای عکس به Url میده که شما به اون رکوئست میزنین و به عکس رندم به شما میده

خب توی صفحه اصلی اون سرچ و موارد بالا حالا اگه کار نکنه مشکل نداره ولی خب هاورش باید درست باشه به افکت ها و جزییات توجه کنین حالا اینکه عکساش همونا باشه یا نباشه زیاد مهم نیست بعد در انتتهای صفحه اول یک نقشه داره که باز هم کتابخونش رو خودم معرفی میکنم از کتابخونه leaflet استفاده کنین اون نقشه پایین رو پیاده سازی بکنین و ترجیح اینه که نقشه رو مشابه پیاده سازی خود سایت بزنین

بعدش خب توی صفحه سینگل محصولات به سری افکت داریم که خب من میخوام برین سمت R&D و بینین که چجوری انجام میشه وقتی که روی محصول هاور می کنیم اون قسمت از محصول زوم میشه این یک افک خاص هست که شما باید پیاده سازی شو انجام بدین و دیتا محصولات مشابه و موارد پایینیش هم دوباره از همون وب سرویسی که گفتم میگیرین و اونجا رندر میکنین یعنی صفحه سینگلش بحث درگاه پرداخت و ریدایرکت بشه به صفحه ای و موارد این چنینی نیاز نیست صرفا خود صفحه سینگلش رو بزنین

بعدش خب صفحه لندینگش هست صفحه لندینگش به سری فیلتر ها و سورت ها داره جدا از این که دسته بندی هاشو میتونین دوتایی کنین سه تایی کنین چهارتایی کنین خب این باید پیاده سازی بشه برای سورتش سورت اقلام براساس حروف الفبا داره و براساس قیمت داره و اسم اقلام از A تا Z اینا باید پیاده سازی بشه و به آیتم دیگه داره که برای سورتش هست براساس موارد برتر این رو اگه از توی همون فیلدی که دارین ماک میکنین میتونین این فیلتر رو هم انجام بدین ولی اگر بنابر دلایلی نتونستین موردی نداره ولی خب قطعا این موارد که دارم بهتون میگم توی پیاده سازی خیلی تاثیر داره توی اون نظری که در آخر پروژه راجب مهارت فنی تون داده میشه قطعا تاثیر داره خب همون صفحه لندینگ به بخش دیگه هم داره به اسم فیلتر به فیلتر قیمت داره که range اسلاید هست که نیاز داریم پیاده سازی بشه بالاترش هم دوتا فیلتر دیگه داره که نیازی نیست پیاده سازی بشه.

ادرس تم فارست قالب :- https://preview.themeforest.net/item/ecomus-ultimate-theme/full_screen_preview/50243724_shopify-os-20-

نمونه طراحی های انجام شده توسط کارآموزان :

<https://mrordooni-ecomus.vercel.app>

<https://vahid-gaming-shop.vercel.app>