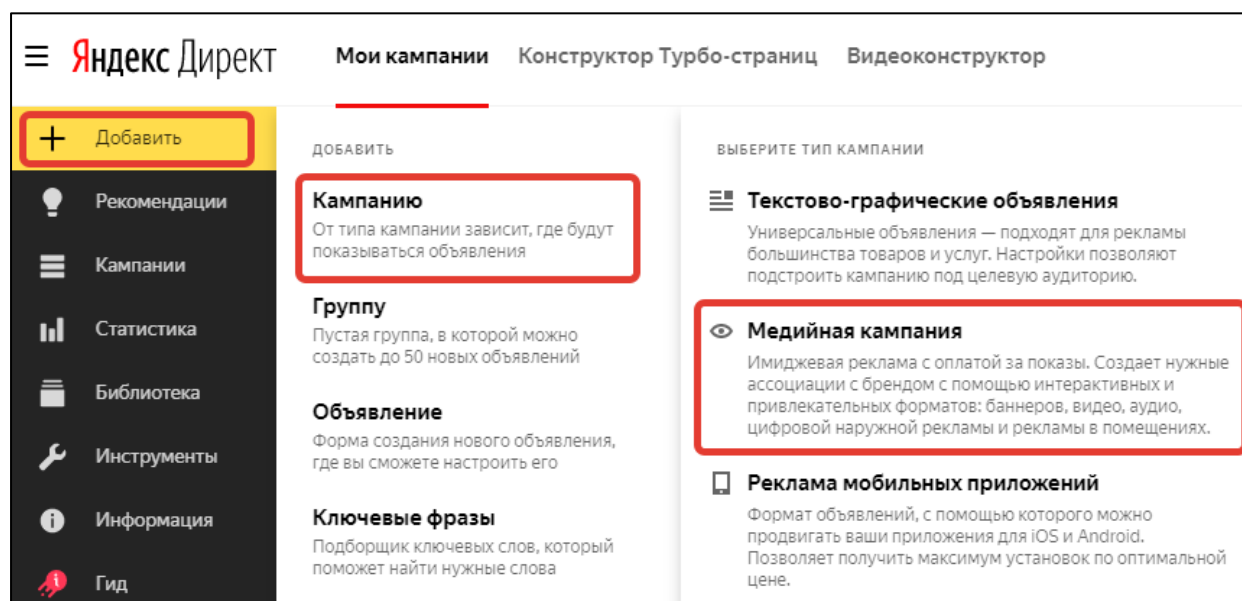
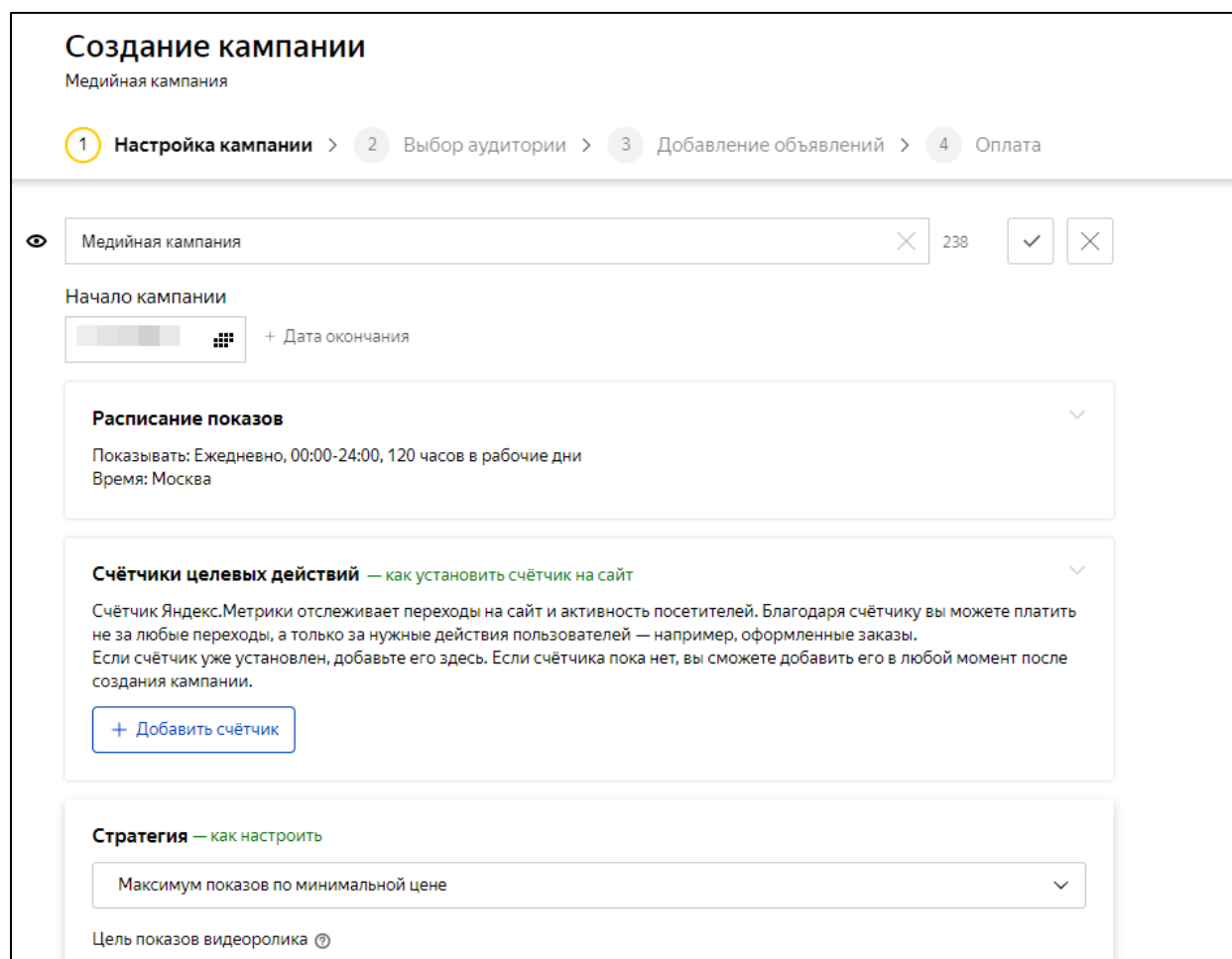


## Медийная кампания

Для создания кампании нажмите на кнопку «+ Добавить» в левом верхнем углу, выберите «Кампанию» и тип кампании «Медийная кампания»



В окне создания кампании введите «Название кампании», выберите «Регион показов» и «Стратегию», а также заполните [другие разделы](#) по желанию.



Когда вы заполните параметры новой рекламной кампании, спуститесь вниз страницы и нажмите кнопку «Продолжить».

Следующий шаг – создание группы объявлений. Выберите тип объявлений. Например, добавим баннеры. О форматах объявлений можно прочитать в разделе помощи [«Имиджевая реклама»](#)

1 Настройка кампании > 2 Выбор аудитории > 3 Добавление объявлений > 4 Оплата

Новая группа ✎

Тип объявлений в группе

Баннеры Видео

Регионы показа  
Россия

Условия показа: [профиль пользователей](#) ▾

Аудитория  
Название аудитории \*

Выберите и настройте условие показа – это могут быть ключевые фразы или профиль пользователя. Если ранее вы выбрали ручное управление ставками – укажите максимальную ставку для условий показа

Условия показа: [ключевые фразы](#) ^

ключевые фразы ✓  
профиль пользователей

Ключевые фразы Не заданы

Добавьте фразы, по которым будут показаны ваши объявления. Чтобы найти похожие запросы, воспользуйтесь подбором фраз.

Ключевые фразы Подобрать фразы

Затем нажмите кнопку «Продолжить» в самом низу страницы.

Корректировки ставок ▾

Задайте корректировки ставок, чтобы получить более конверсионный трафик

Корректировки ставок позволяют повысить или понизить ставку в зависимости от характеристик пользователя, формата объявления и даже фактической погоды.

Продолжить > Отменить

Следующий шаг – создание объявлений. Креативы для баннеров легко [создать по шаблону](#). Вы также можете [загрузить собственные креативы](#) с помощью кнопки «Загрузить креативы»

≡ **Яндекс Директ** Мои кампании Конструктор Турбо-страниц Видеоконструктор Р

## Создание объявлений

Вы можете добавить в группу до 50 объявлений

Новая > Новая группа

Добавьте форматы креативов: 160x600px, 240x400px, 240x600px, 300x250px, 300x300px, 300x500px,

### Баннер

Создайте креатив самостоятельно [в конструкторе](#) или добавьте готовый креатив, который соответствует [требованиям](#)

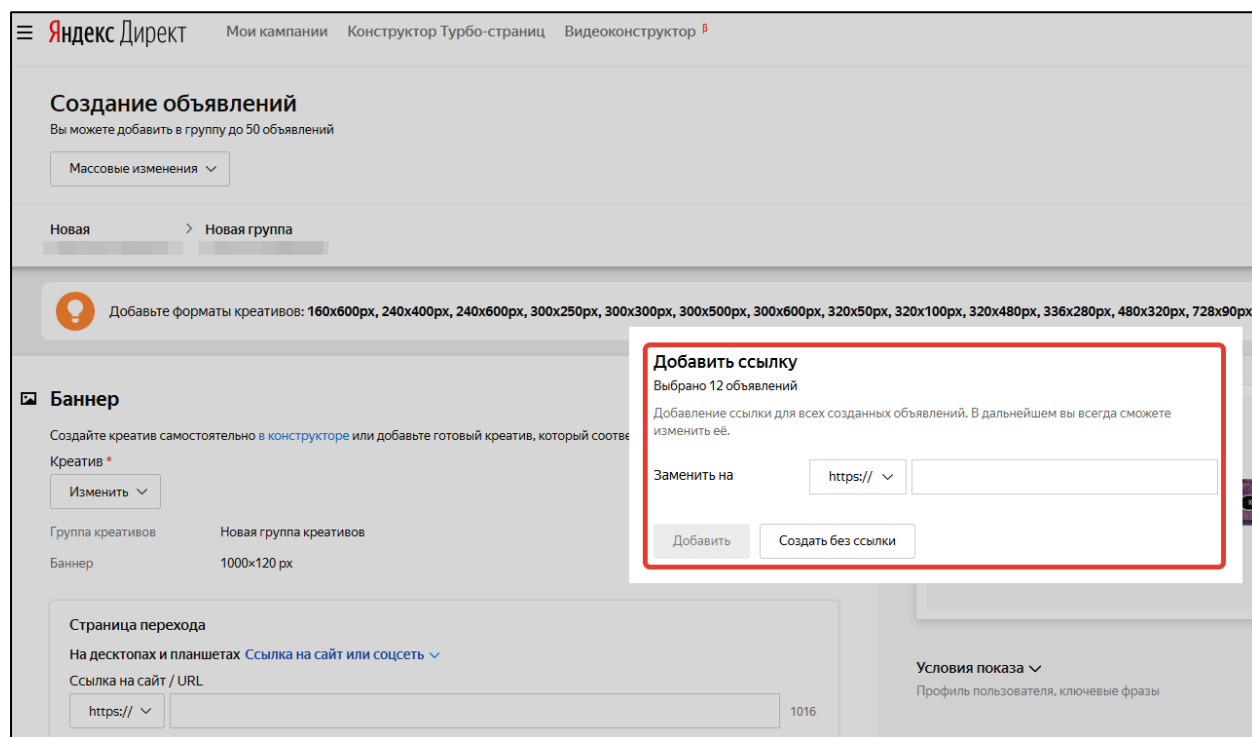
Креатив \*

Добавить ^

- Конструктор креативов
  - Выбрать из ранее добавленных
  - Идеи креативов
  - Сконструировать по шаблону
- Готовые креативы
  - Загрузить креативы
  - Выбрать из ранее загруженных

Введенная ссылка на ваш сайт будет доступна на всех устройствах

Когда баннеры будут готовы и добавлены, укажите для них ссылку для перехода на ваш сайт. Не забудьте сохранить изменения в самом низу страницы



Ваша медийная кампания готова. Отправьте объявления на модерацию. После успешной модерации объявления начнут показываться

