



# אפליקציה לתחרויות שחייה

## מדריך למשתמש

### יצירת קשר:

לכל נושא אנא פנו אלינו בכתובת האימייל:

[swimcomp2018@gmail.com](mailto:swimcomp2018@gmail.com)

## התחברות

על מנת להתחבר לאפליקציה יש להזין אימייל וסיסמא איתם נרשמת למערכת וללחוץ על "התחבר"

- להתחברות באמצעות חשבון גוגל. יש ללחוץ על "התחבר באמצעות גוגל"

○ אם טרם נרשמת למערכת, לאחר החיבור עם חשבון גוגל תועבר/י למסך ההרשמה.



## הרשמה

בחר את סוג הרישום – "הורה" או "חניך". יש למלא את כל השדות במסך ההרשמה.

זוהי מערכת סגורה המאפשרת להירשם רק באמצעות "מפתח מוצר". אם אין לך מפתח זה יש לפנות למאמן האחראי.

Carrier 1:26 AM  
הרשמה  
בחר סוג רישום

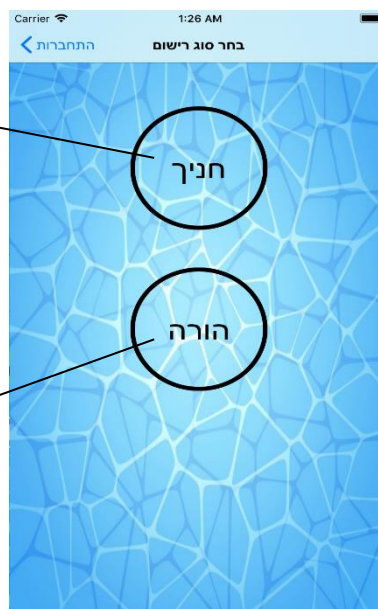
שם פרטי  
שם משפחה  
כתובת אלקטרונית  
בחר מין: ☐ ילד ☐ הורה  
סיסטמה לפרטיות (6 תיבות)  
אישור סיסמה  
מפתח מוצר

אישור

Carrier 1:27 AM  
הרשמה  
בחר סוג רישום

שם פרטי  
שם משפחה  
כתובת אלקטרונית  
בחר מין: ☐ ילד ☐ הורה  
סיסטמה לפרטיות (6 תיבות)  
אישור סיסמה  
מפתח מוצר

אישור



## מסך ראשי

מסך הפתיחה של האפליקציה בו יש כפתורי מעבר למסכים הבאים: "תחרויות", "תוצאות", "צפייה בזמן אמת" ו"הגדרות". (פירוט על מסכים אלה בהמשך).

כמו כן, ניתן לנווט בין המסכים בעזרת תפריט צד.



## תפריט צד

עבור חניך – הוספת כפתור ניווט לסטטיסטיקות

עבור הורה – הוספת כפתור ניווט לצפייה בילדים.

### תפריט צד - הורה



### תפריט צד - חניך



## תחרויות

במסך זה תופיע רשימה של התחרויות. ניתן למיין את הרשימה על ידי לחיצה על "מיין".

אם לא מופיעה רשימת תחרויות:

1. אין תחרויות במערכת.
2. אין תחרויות המתאימות לגיל המשתמש (עבור חניך בלבד)

לחיצה על תחרות תעביר אותך למסך בו ניתן לראות את פרטי התחרות ולהירשם לתחרות זו.



### עבור מאמן בלבד – כפתור נוסף להוספת תחרות

חדשה.



## פרטי התחרות

עבור "חניך" - כדי להירשם לתחרות יש ללחוץ על כפתור "הירשם".

### עבור הורה



### עבור חניך



### עבור מאמן



ניתן לרשום לתחרות משתמשים אחרים על ידי לחיצה על "רשום משתמש זמני".



- אפשרות ראשונה: "משתמש זמני":

- מצרף את המשתמש לתחרות גם אם המשתמש לא רשום במערכת.

- אפשרות שניה: "משתמש קיים":

- מצרף לתחרות משתמש שרשום במערכת באמצעות כתובת אימייל ותאריך לידה.

### עבור המאמן בלבד

לחיצה על "ערוך" מאפשרת לערוך את התחרות.

לחיצה על "התחל תחרות" תעביר אותך למסך המקצה (במידה ויש מתחרים רשומים).

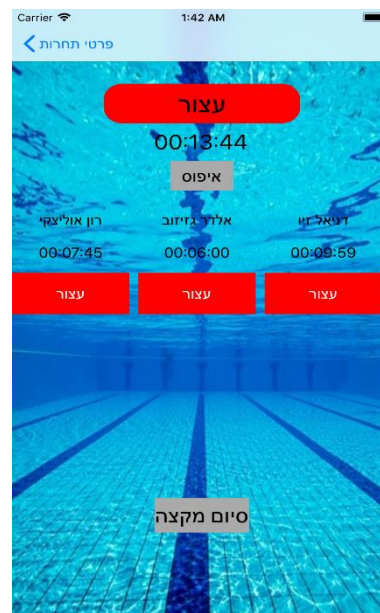
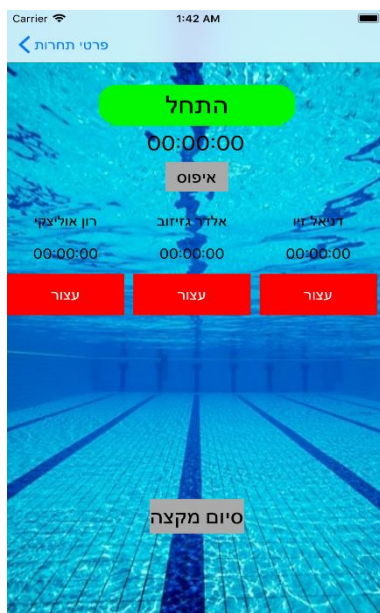
- אם התחרות הסתיימה, המערכת תודיע על כך וכפתור זה יוביל למסך התוצאות.

## מסך המקצה – עבור המאמן בלבד

במסך זה יוצג שעון סטופר על מנת להריץ את המקצה. מתחתיו יוצגו המתחרים עבור אותו מקצה כאשר לכל מתחרה יש כפתור "עצור" שבלחיצה עליו נשמר הזמן שלו.


לחיצה על "סיים מקצה" – שומרת את המתחרים ותוצאותיהם במערכת ומעלה את המתחרים הבאים.

אם אין מתחרים נוספים, המערכת תודיע שהתחרות הסתיימה ובצד ימין למעלה יופי כפתור "צפה בתוצאות" שיעביר למסך תוצאות התחרות.



## תוצאות

במסך זה תופיע רשימה של התחרויות. בלחיצה על תחרות תועבר/י למסך שיציג את התוצאות עבור אותה תחרות.






## צפייה בזמן אמת

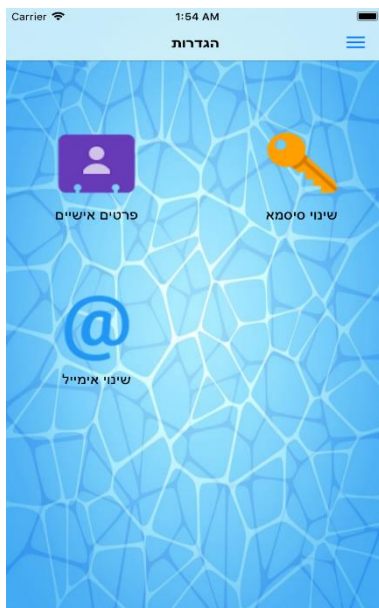
במסך זה, אם יש תחרות שנמצאת בתהליך, ניתן לראות את תוצאות המתחרים בזמן אמת.

כאשר מקצה תחרות הסתיים, תוצאות המתחרים האחרונים התווספו למסך.

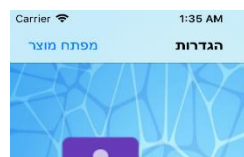


## הגדרות

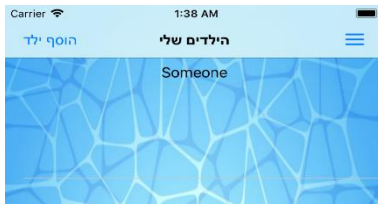
במסך זה ניתן לצפות ולערוך את הפרטים האישיים, לשנות סיסמא ולשנות כתובת אימייל.



**עבור המאמן בלבד** – הוספה של כפתור "מפתח מוצר" שבלחיצה עליו המפתח מוצר מועתק ללוח של המכשיר. (מפתח מוצר זה הכרחי עבור רישום משתמשים למערכת)



## הילדים שלי



**\*\*עבור משתמשים הרשומים בתור "הורה" בלבד.**

במסך זה ניתן להוסיף ילדים שנרשמו במערכת. כדי להוסיף ילד, יש ללחוץ על כפתור "הוסף ילד" ולהזין את כתובת האימייל שלו ותאריך הלידה.

לחיצה על ילד ברשימה, תוביל למסך הסטטיסטיקות של הילד (פירוט על סטטיסטיקות בהמשך)

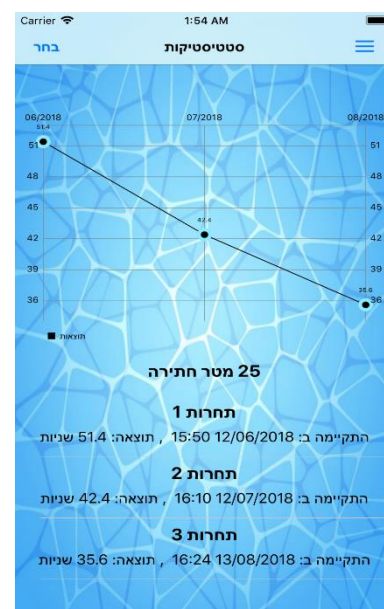

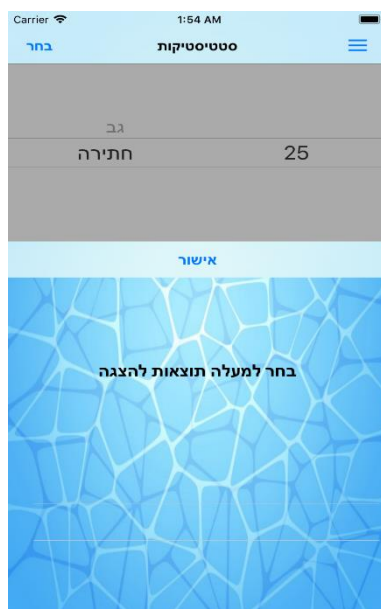
## סטטיסטיקות

במסך זה ניתן לראות את התוצאות וההתקדמות של המשתמש על גבי גרף.

לחיצה על "בחר" תציג את סגנונות השחייה והמרחקים שהמשתמש התחרה בהם.

בחירה בסגנון ומרחק שחייה תציג את כל התחרויות שהמשתמש התחרה בהתאם לסגנון ומרחק השחייה שנבחרו עם התוצאות שלו עבור כל תחרות.

בנוסף, התוצאות יוצגו על גבי הגרף.



## תמונות

במסך זה תופיע רשימת התחרויות. בלחיצה על תחרות תועבר/י למסך בו יוצגו התמונות שהועלו עבור התחרות שנבחרה.

ניתן להעלות תמונות מהגלריה או מהמצלמה על ידי לחיצה על "+".

