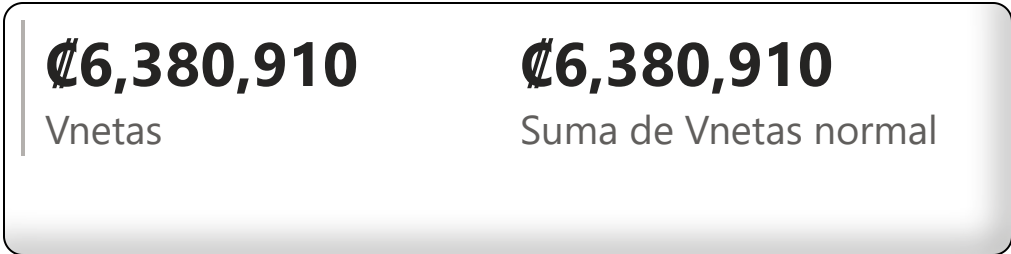
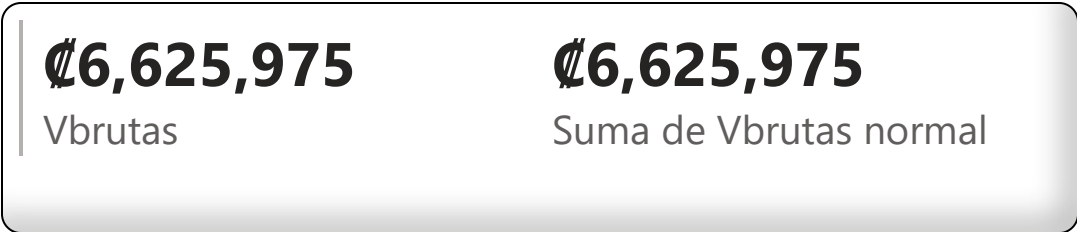
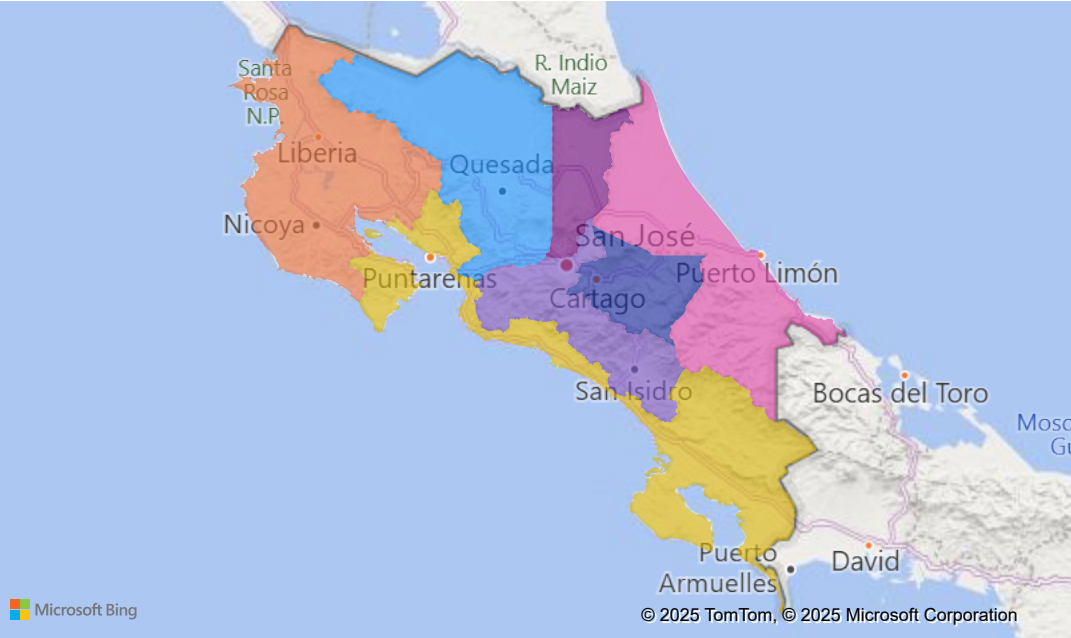


Power BI DAX. Participación de mercado productos consumo masivo 2016-2020

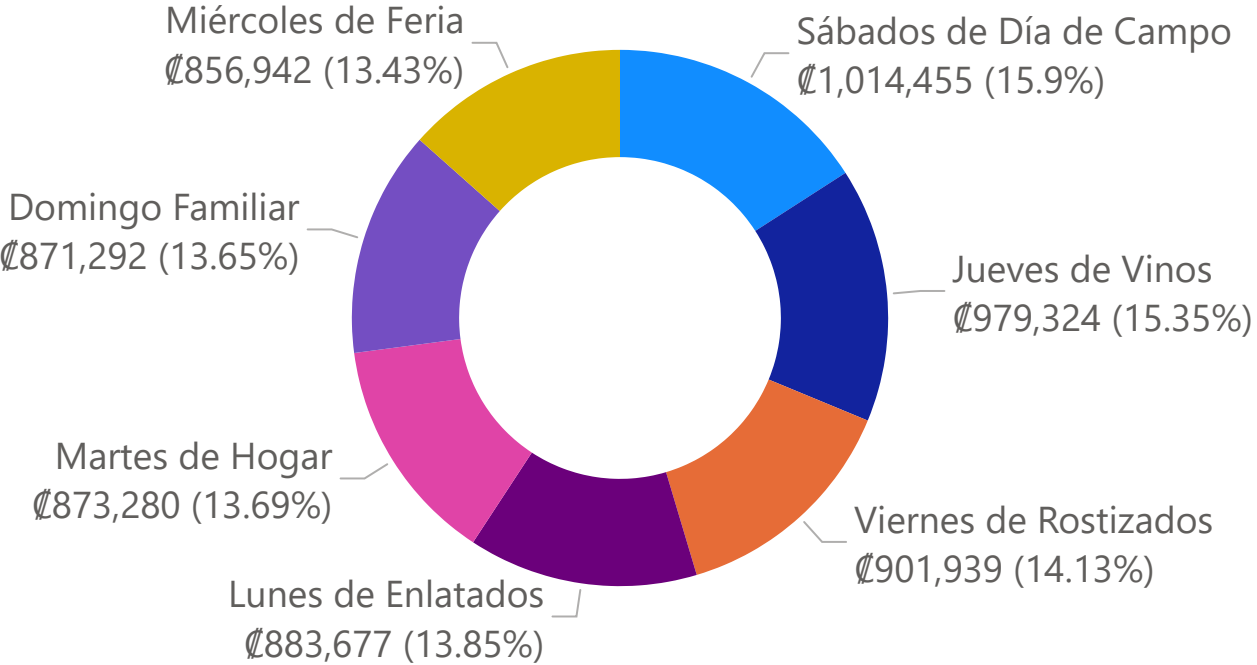
Año	2016	2017	2018	2019	2020
-----	------	------	------	------	------



Vnetas por Provincia_descripción y Provincia_descripción



Ventas netas por OFERTA



FUNCIONES SUMX, AVERAGEX, COUNTX, MAXX, MINX

Año		
2016	2018	2020
2017	2019	

Vnetas por Distribucion

Cross docking	Distribucion Directa
€5,509,618	€871,292

€6,625,975

Vbrutas

€6,625,975

Suma de Vbrutas normal

500

Recuento de Vnetas nor...

500

Conteo Vnetas

€50,138

Maximo Vnetas

€50,138

Máx. de Vnetas normal

€6,380,910

Vnetas

€6,380,910

Suma de Vnetas normal

€12,762

PromedioNetas

€12,762

Promedio de Vnetas nor...

2,093

Minimo Vnetas

€2,093

Mín. de Vnetas normal



Participación de mercado de productos Consumo Masivo

₡2,949,207

Vnetas

₡6,380,910

Vnetas sin filtro

2016

2017

2018

2019

2020

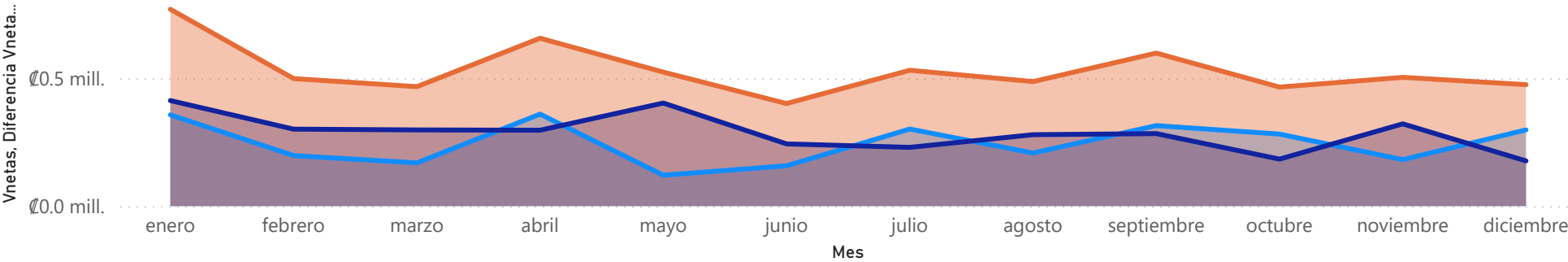
Cadena_descripción	Recuento de CódigoProveedor	Recuento de CódigoProveedor	Vnetas	%TC Vnetas
AutoMercado	10	53	₡590,078	20.01%
Alajuela, Costa Rica	10	4	₡75,244	2.55%
Coca Cola Femsa	1	1	₡10,304	0.35%
Florida Bebidas	1			
Kellogg Company	1	1	₡19,500	0.66%
Kimberly Clark	1			
Nestlé	1	1	₡8,865	0.30%
Nutresa	1			
Procter & Gamble	1	1	₡36.575	1.24%
Total	10	248	₡2,949,207	100.00%

Marca_descripción

- Coca Cola
- Dos Pinos
- Kelloggs
- Maggi
- Oral B
- Pozuelo
- Rexona
- Scott
- Tropical
- Yoplait

Vnetas, Diferencia Vnetas y Vnetas sin filtro por Mes

Vnetas Diferencia Vnetas Vnetas sin filtro





Diferencias de transacciones entre Distintas Fechas

₡1,633,989

Vnetas

₡1,633,989

Vnetas sin filtro

2016

2017

2018

2019

2020

Año	Vnetas	Fecha 1Venta	FNb	LNB	Monto Ultima Venta	DdUV	Dif fecha espe
☐ 2019	₡1,633,989	03/01/2019	₡3,349	29/12/2019	₡5,880	40479	3718
octubre	₡111,499	03/10/2019	₡40,110	30/10/2019	₡6,720	3658	40539
agosto	₡134,657	01/08/2019	₡34,762	31/08/2019	₡7,508	8946	35251
septiembre	₡216,838	03/09/2019	₡15,132	30/09/2019	₡31,688	28606	15591
abril	₡115,309	03/04/2019	₡14,775	30/04/2019	₡5,985	28810	15387
junio	₡132,693	02/06/2019	₡12,420	29/06/2019	₡8,550	31225	12972
julio	₡148,368	02/07/2019	₡11,034	29/07/2019	₡9,603	32642	11555
diciembre	₡153,918	02/12/2019	₡10,343	29/12/2019	₡5,880	33486	10711
febrero	₡94,580	02/02/2019	₡5,941	26/02/2019	₡10,304	37581	6616
marzo	₡101,953	01/03/2019	₡5,097	31/03/2019	₡7,363	38458	5739
mayo	₡138,864	03/05/2019	₡4,244	30/05/2019	₡11,760	39372	4825
enero	₡190,832	03/01/2019	₡3,349	30/01/2019	₡32,175	40146	4051
noviembre	₡94,478	02/11/2019	₡3,398	29/11/2019	₡14,040	40400	3797
Total	₡1,633,989	03/01/2019	₡3,349	29/12/2019	₡5,880	40479	3718

Suma de Cantidad por Trimestre

Qtr 3

344

Qtr 1

325

Qtr 2

302

Qtr 4

290

Reporte de Cantidades por Cadena y PDV según Marca

₡6,380,910

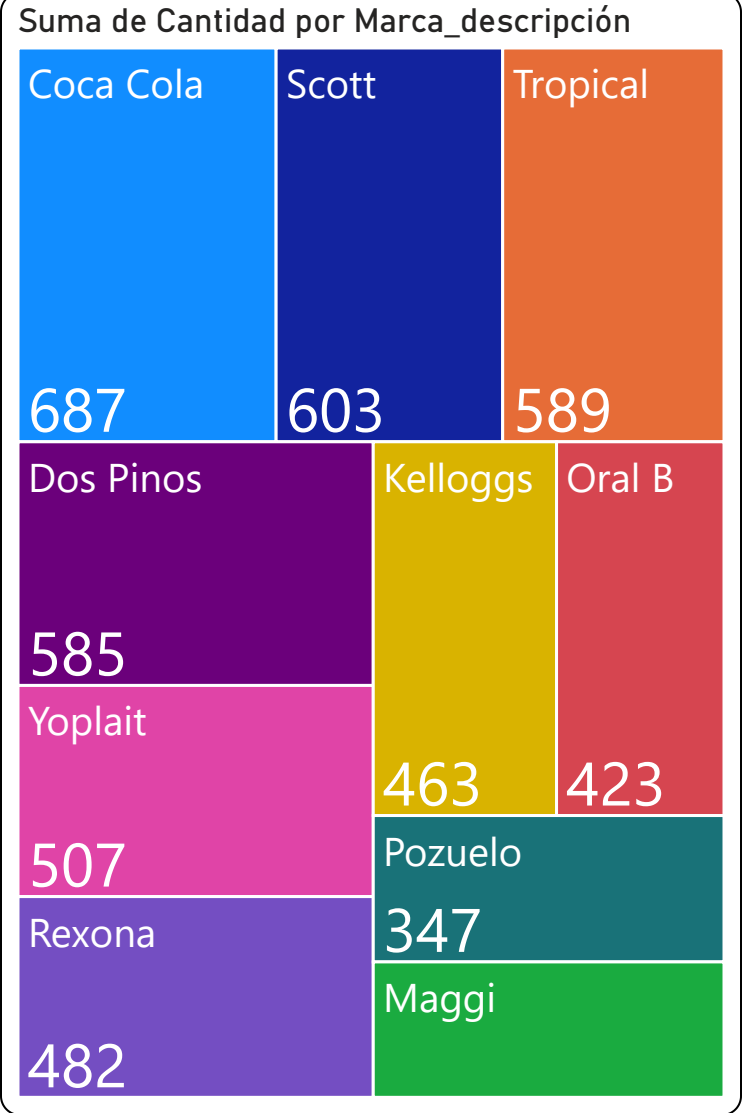
Vnetas

₡6,380,910

Vnetas sin filtro

2016	2017	2018	2019	2020
------	------	------	------	------

Marca_descripción Cadena_descripción	Suma de Cantidad	%TC Recuento de Cantidad	%TG Suma de Cantidad	Sun
<input type="checkbox"/> AutoMercado	240	32.81%	4.79%	
AutoMercado Centro	55	6.25%	1.10%	
AutoMercado Herradura	14	1.56%	0.28%	
Automercado Plaza del Sol	32	4.69%	0.64%	
Automercado Plaza Mayor	47	6.25%	0.94%	
AutoMercado Tamarindo	56	9.38%	1.12%	
AutoMercado Yoses	36	4.69%	0.72%	
<input type="checkbox"/> Fresh Market	58	9.38%	1.16%	
Fresh Market Barrio Luján	9	1.56%	0.18%	
Fresh Market Escalante	13	1.56%	0.26%	
Fresh Market Guayabo	15	3.13%	0.30%	
Fresh Market Nunciatura	8	1.56%	0.16%	
Fresh Market Tres Ríos	13	1.56%	0.26%	
Fresk Market Sabanilla				
<input type="checkbox"/> Peri	141	18.75%	2.82%	
Total	687	100.00%	13.72%	



Reporte de VNETAS por Cadena y PDV según Marca

₡6,380,910

Vnetas

₡6,380,910

Vnetas sin filtro

2016

2017

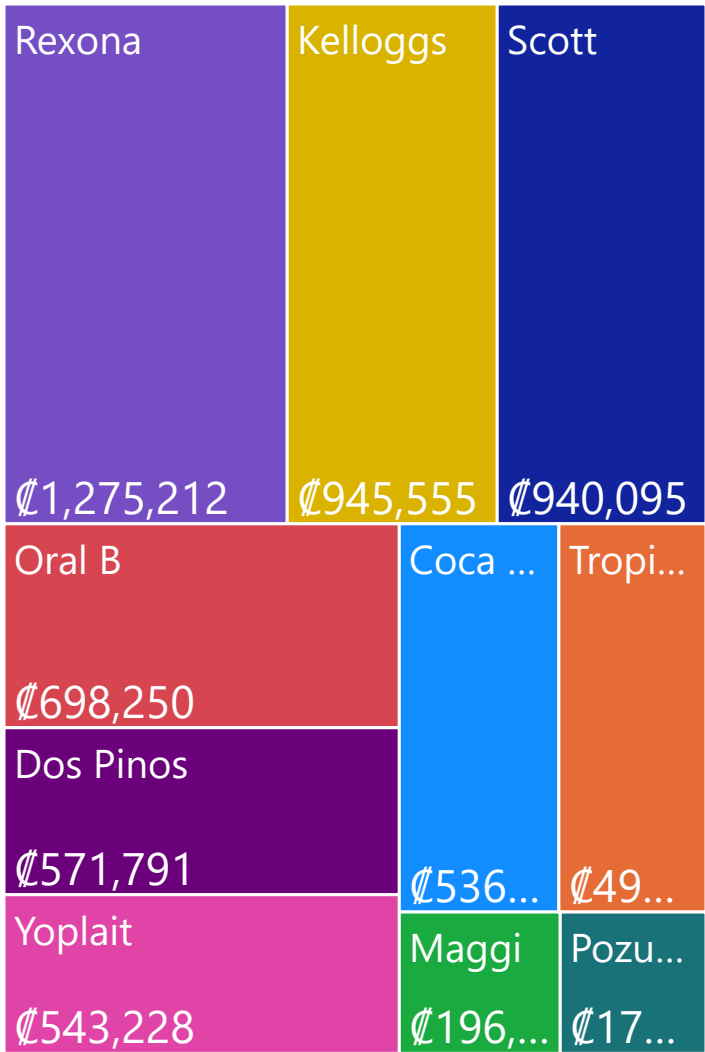
2018

2019

2020

Marca_descripción Cadena_descripción	Coca Cola		Dos Pinos		Kelloggs	
	Vnetas	%TC Vnetas	Vnetas	%TC Vnetas	Vnetas	%TC Vnetas
<input type="checkbox"/> AutoMercado	₡190,072	35.42%	₡102,650	17.95%	₡135,330	14.31%
AutoMercado Centro	₡43,056	8.02%	₡11,034	1.93%		
AutoMercado Herradura	₡10,948	2.04%	₡9,336	1.63%	₡12,188	1.29%
Automercado Plaza del Sol	₡25,484	4.75%	₡9,603	1.68%	₡75,758	8.01%
Automercado Plaza Mayor	₡38,410	7.16%	₡23,983	4.19%		
AutoMercado Tamarindo	₡43,930	8.19%	₡19,594	3.43%	₡24,083	2.55%
AutoMercado Yoses	₡28,244	5.26%	₡29,100	5.09%	₡23,303	2.46%
<input type="checkbox"/> Fresh Market	₡44,988	8.38%	₡171,860	30.06%	₡313,560	33.16%
Fresh Market Barrio Luján	₡7,038	1.31%	₡35,211	6.16%	₡34,125	3.61%
Fresh Market Escalante	₡9,568	1.78%	₡37,078	6.48%	₡85,508	9.04%
Fresh Market Guayabo	₡12,190	2.27%	₡31,719	5.55%	₡100,328	10.61%
Fresh Market Nunciatura	₡6,624	1.23%	₡28,858	5.05%	₡36,563	3.87%
Fresh Market Tres Ríos	₡9,568	1.78%	₡25,026	4.38%	₡57,038	6.03%
Fresk Market Sabanilla			₡13,968	2.44%		
<input type="checkbox"/> Peri	₡110,400	20.57%	₡90,550	15.84%	₡122,460	12.95%
Total	₡536,636	100.00%	₡571,791	100.00%	₡945,555	100.00%

Vnetas por Marca_descripción



Reporte Categoría Lácteos

₡571,791

Medida 2 pinos

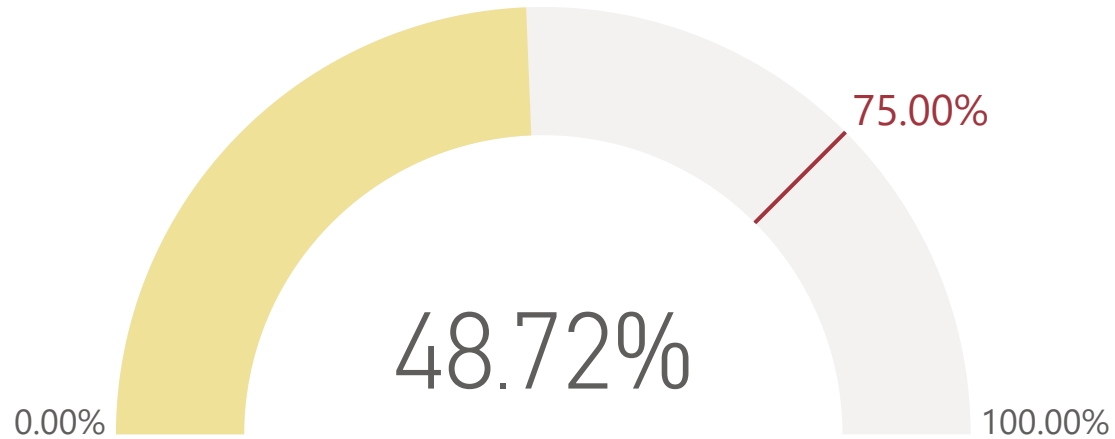
₡543,228

Medida Yoplait

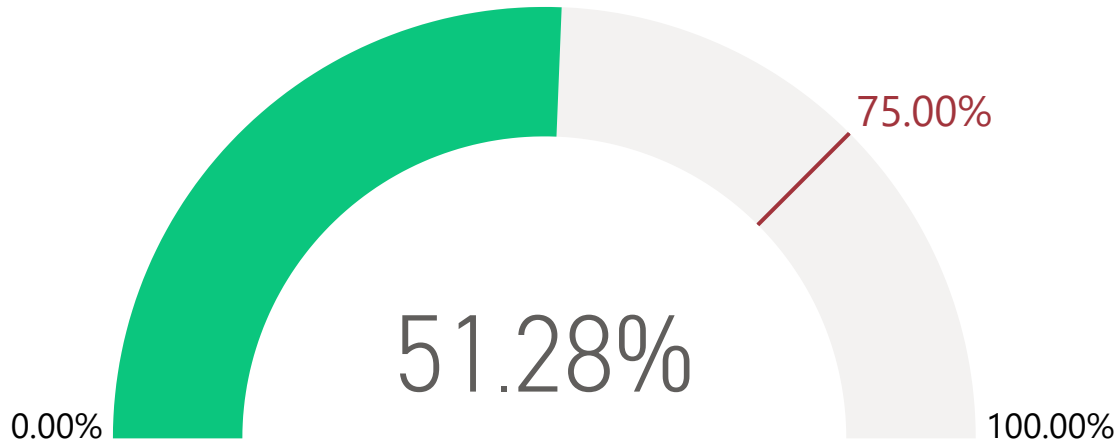
₡1,115,018

Medida Lacteos

MarketShare Yoplait



MarketShare 2 pinos



Medida 2 pinos y Medida Yoplait por Provincia_descripción



- Provincia_descripción
- ☐ Alajuela, Costa Rica
 - ☐ Cartago, Costa Rica
 - ☐ Guanacaste, Costa Rica
 - ☐ Heredia, Costa Rica
 - ☐ Limón, Costa Rica
 - ☐ Provincia San José, Costa ...
 - ☐ Puntarenas, Costa Rica

Reporte Categoría Bebidas.

₡536,636

Medida coca

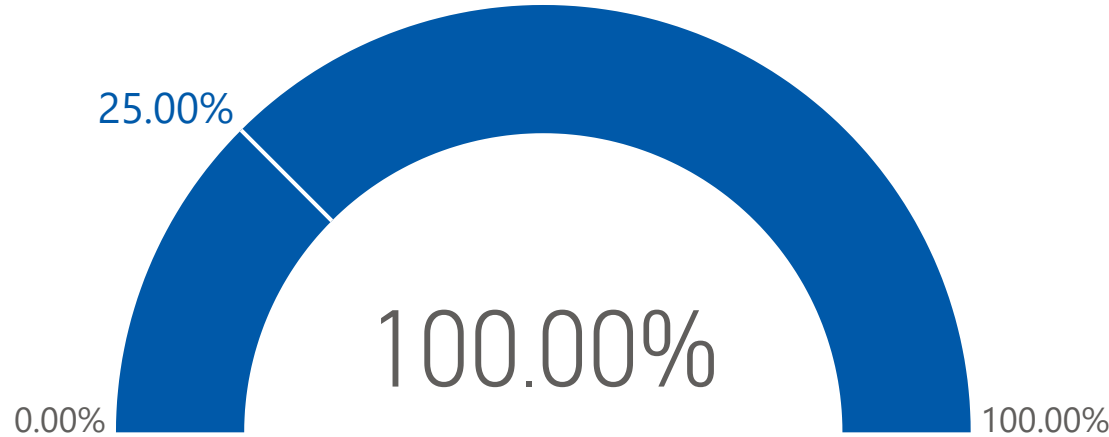
₡494,760

Medida tropical



₡1,031,396

Medida bebidas

%TG Medida bebidas



Medida bebidas



- Provincia_descripción
- ☐ Alajuela, Costa Rica
 - ☐ Cartago, Costa Rica
 - ☐ Guanacaste, Costa Rica
 - ☐ Heredia, Costa Rica
 - ☐ Limón, Costa Rica
 - ☐ Provincia San José, Costa Rica
 - ☐ Puntarenas, Costa Rica

Reporte Categoría Bebidas sin filtro de provincia.

₡536,636

Medida coca

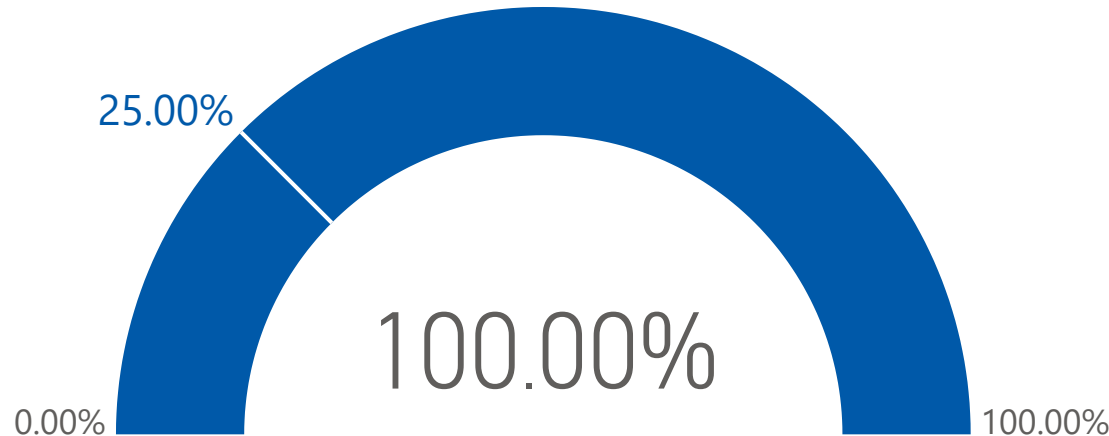
₡494,760

Medida tropical


₡1,031,396

Medida bebidas

%TG Medida bebidas



Medida bebidas



Medida CocaC 2 y Medida tropical por
Provincia_descripción

536.64 mil✓

Destino: ₡52,920 (+914.05 %)

- Provincia_descripción
- ☐ Alajuela, Costa Rica
 - ☐ Cartago, Costa Rica
 - ☐ Guanacaste, Costa Rica
 - ☐ Heredia, Costa Rica
 - ☐ Limón, Costa Rica
 - ☐ Provincia San José, Costa ...
 - ☐ Puntarenas, Costa Rica

RANKINGS PDV Y PROVEEDORES

2016

2017

2018

2019

2020

PDV_descripción	Vnetas	Ranking PdV
Peri Gran Vía	₡287,116	1
Automercado Plaza del Sol	₡284,551	2
Fresh Market Tres Ríos	₡284,333	3
Walmart Escazú	₡273,955	4
AutoMercado Herradura	₡268,025	5
Fresh Market Guayabo	₡251,453	6
Walmart Curridabat	₡250,211	7
Fresh Market Nunciatura	₡248,177	8
Walmart San Sebastián	₡246,653	9
Peri Alajuela	₡246,009	10
Vindi Tres Ríos	₡245,592	11
Walmart Heredia	₡240,873	12
Vindi Pozos	₡230,590	13
AutoMercado Yoses	₡227,026	14
Fresh Market Sabanilla	₡220,301	15
Peri Anonos	₡208,981	16
AutoMercado Centro	₡205,566	17
Fresh Market Escalante	₡202,003	18
AutoMercado Tamarindo	₡200,121	19
Peri San Antonio	₡197,332	20
Walmart Tibás	₡193,852	21
Total	₡6,380,910	1

Proveedor_descripción	Vnetas	Ranking Proveedor
Unilever	₡1,275,212	1
Kellogg Company	₡945,555	2
Kimberly Clark	₡940,095	3
Procter & Gamble	₡698,250	4
Dos Pinos	₡571,791	5
Sigma Alimentos	₡543,228	6
Coca Cola Femsa	₡536,636	7
Florida Bebidas	₡494,760	8
Nestlé	₡196,975	9
Total	₡6,380,910	1

Proveedor_descripción	Suma de Cantidad	Rank Cant Prove
Nestlé	321	10
Nutresa	347	9
Procter & Gamble	423	8
Kellogg Company	463	7
Unilever	482	6
Sigma Alimentos	507	5
Dos Pinos	585	4
Florida Bebidas	589	3
Kimberly Clark	603	2
Coca Cola Femsa	687	1
Total	5007	1

Tablas filtradas



102

9.0 Transacciones Auto

₱1,352,340

Suma de Vnetas normal

Suma de CódigoPDV	OFERTA	Suma de Vnetas normal
260	Domingo Familiar	₱173,278
440	Jueves de Vinos	₱326,480
160	Lunes de Enlatados	₱121,675
275	Martes de Hogar	₱208,152
195	Miércoles de Feria	₱117,891
245	Sábados de Día de Campo	₱203,375
230	Viernes de Rostizados	₱201,489
1805		₱1,352,340

2016

2017

2018

2019

2020



₱1,072,480

Suma de Vnetas normal

89

9.1 Transacciones Vindi

Suma de CódigoPDV	OFERTA	Suma de Vnetas normal
185	Domingo Familiar	₱78,827
154	Jueves de Vinos	₱141,728
226	Lunes de Enlatados	₱133,033
250	Martes de Hogar	₱169,305
264	Miércoles de Feria	₱174,546
202	Sábados de Día de Campo	₱263,320
220	Viernes de Rostizados	₱111,722
1501		₱1,072,480