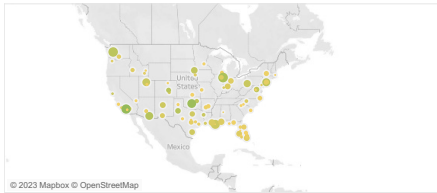


Penjualan PT Sejahtera Tahun 2020-2021 Berda..

Year of Order Date
2021

Sebaran Penjualan Per Kota - 2021



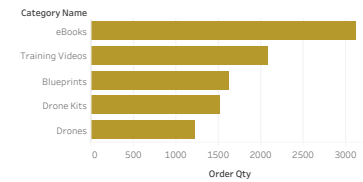
Top 5 Kategori Produk Berdasarkan Total Sales

Category Name	Total Sales
Robots	743,505
Drones	477,447
Robot Kits	216,437
Drone Kits	161,243
Training Videos	80,716

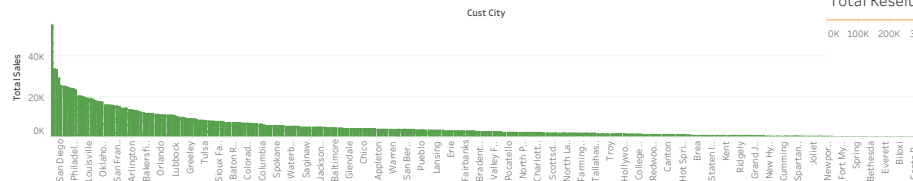
Total Sales Berdasarkan Kategori Produk

Category Name	Total Sales
Blueprints	16,435
eBooks	58,968
Training Videos	80,716
Drone Kits	161,243
Robot Kits	216,437
Drones	477,447
Robots	743,505

Top 5 Kategori Produk Berdasarkan Total Order



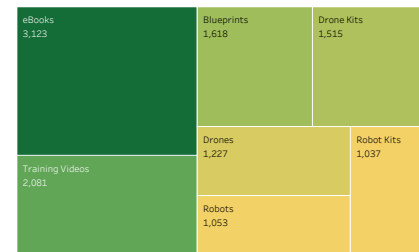
Total Sales Berdasarkan Kota



Total Keseluruhan Sales

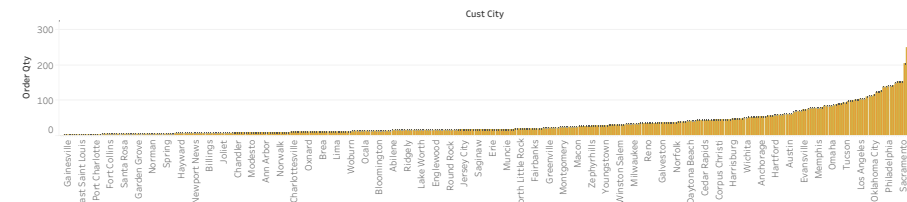


Total Qty Berdasarkan Kategori Produk



Kategori produk Robots memiliki total sales paling tinggi, tetapi memiliki tingkat angka paling rendah ke-2 berdasarkan order quantity. Sedangkan, eBooks menunjukkan angka paling tinggi berdasarkan order quantity, tetapi berada pada tingkat ke-2 paling rendah berdasarkan total sales. Oleh karena itu, saya merekomendasikan untuk menjaga dan meningkatkan kualitas eBooks. Selain itu, juga bisa melakukan inovasi produksi pada kategori eBooks dengan mempertimbangkan harganya. Untuk produk kategori Robots agar tetap mempertahankan kualitasnya

Total Qty Berdasarkan Kota



Catatan:
Visualisasi data dilakukan untuk memenuhi tugas akhir Virtual
Internship Experience BI Analyst
Data bersumber dari pihak Rakamin Academy
Nama PT hanyalah fiktif belaka