

STATISTIQUES POLICIERES DE CRIMINALITE

LIEU DE PERPETRATION: COMMUNE

Bruxelles

2000 - 2023

Police fédérale - DGR/DR/IBIPOL

STATISTIQUES POLICIERES DE CRIMINALITE

LIEU DE PERPETRATION: COMMUNE

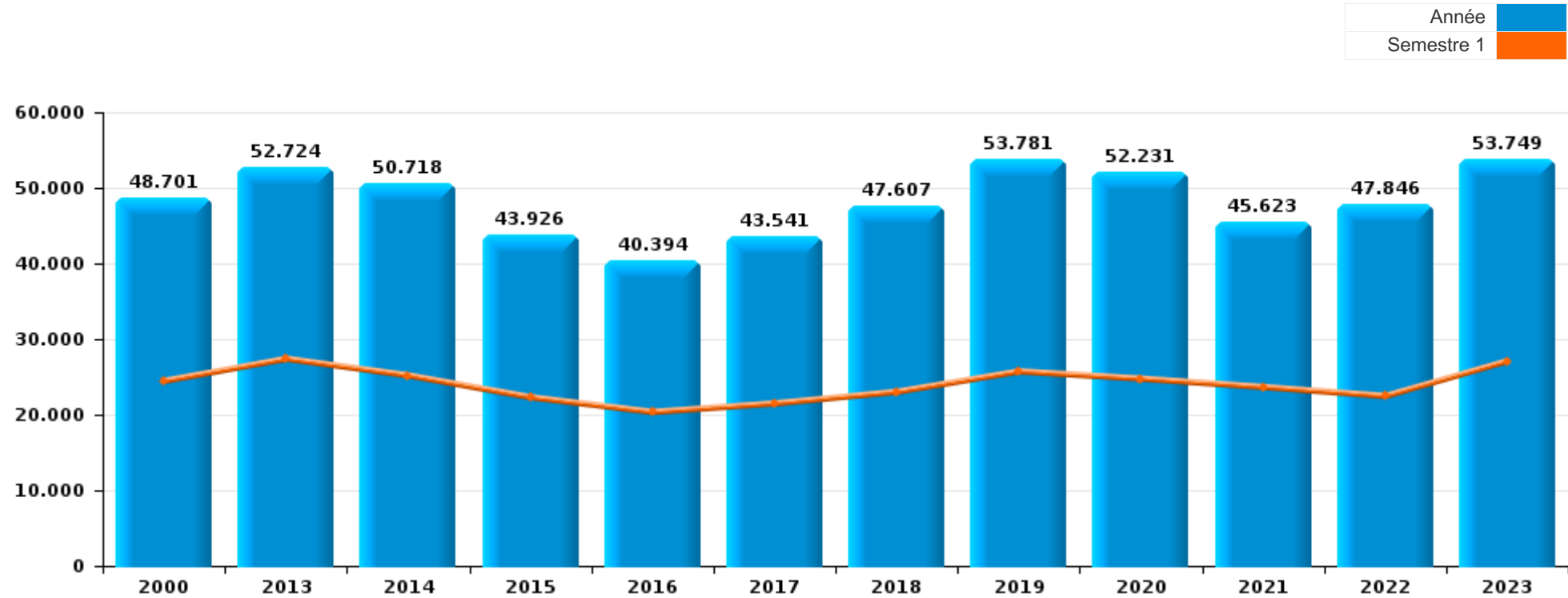
Bruxelles

PARTIE I : INFRACTIONS JUDICIAIRES



Bruxelles

	2000	2013	2014	2015	2016	2017	2018	2019	2020	2021	2022	2023
Nombre total des délits	48.701	52.724	50.718	43.926	40.394	43.541	47.607	53.781	52.231	45.623	47.846	53.749





Bruxelles

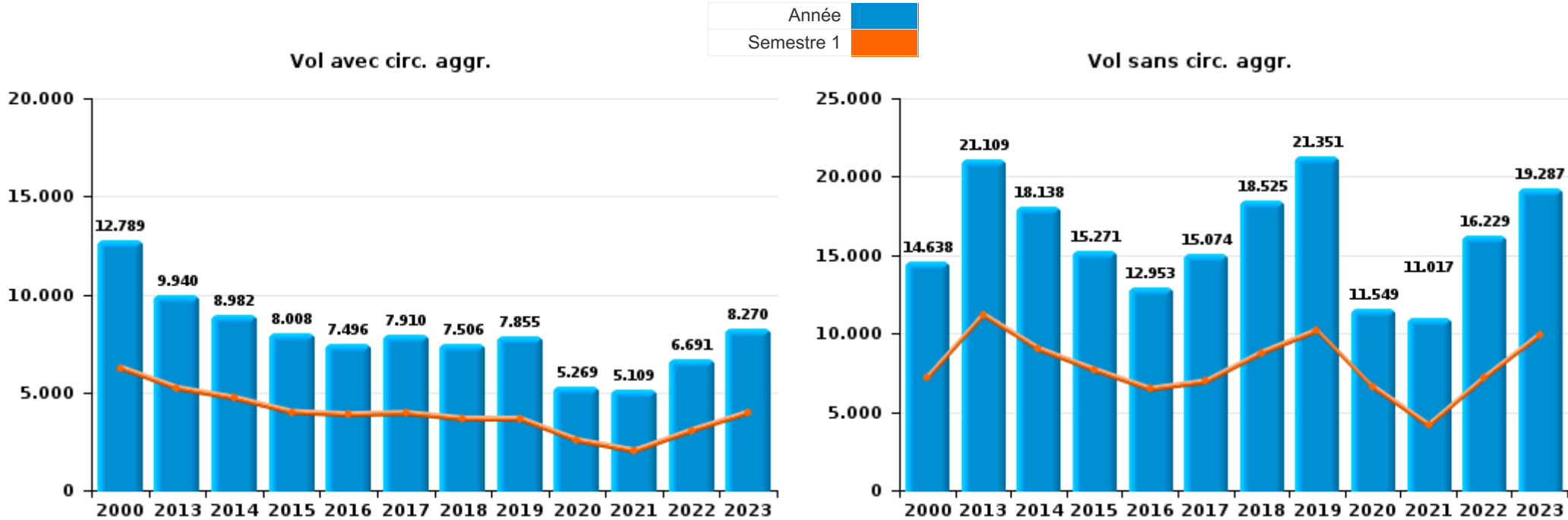
	2000	2013	2014	2015	2016	2017	2018	2019	2020	2021	2022	2023
Vol et extorsion	29.212	31.299	27.306	23.556	20.685	23.184	26.283	29.456	17.028	16.298	23.134	27.824
Infr. contre l'intégrité physique	2.142	2.869	2.976	2.906	2.756	2.817	3.047	3.000	2.490	3.088	3.437	3.423
Drogues	2.488	1.987	2.436	2.070	1.866	1.961	2.471	2.984	3.702	3.131	3.110	3.853
Dégradation de la propriété	2.674	2.806	2.847	2.646	2.497	2.504	2.312	2.433	2.091	2.300	2.451	2.556
Législation sur les étrangers	589	2.406	2.337	1.849	1.610	2.169	2.436	3.392	2.534	2.406	2.699	3.187
Fraude	3.830	1.681	1.751	1.552	1.597	1.720	1.830	2.455	2.176	2.411	2.828	2.808
Santé publique	72	296	256	115	121	103	62	49	13.365	6.961	230	57
Criminalité informatique	1	1.006	1.051	1.063	1.090	1.237	1.308	1.464	1.303	1.674	2.416	2.750
Infr. contre la foi publique	1.726	1.659	1.718	1.520	1.509	1.530	1.185	1.421	1.030	976	834	686
Infr. contre la sécurité publique	1.377	1.209	1.271	1.338	1.221	1.188	1.236	1.208	1.187	1.261	1.243	1.313
Infr. contre autres valeurs morales et sentiments	253	806	989	1.080	1.194	1.044	1.064	1.114	945	1.060	1.086	1.148
Ivresse et alcool	574	1.081	859	771	628	550	695	784	630	702	829	723
Armes et explosifs	520	535	558	598	471	464	576	558	524	500	564	620
Infr. contre les mœurs	515	602	693	454	385	421	569	559	517	562	567	481
Registre de population	27	261	1.353	264	258	260	259	490	458	534	781	772
Infr. contre l'autorité publique	778	450	474	395	391	327	316	351	403	398	296	252
Protection de la personne	146	343	380	369	543	607	697	723	456	180	172	163
Protection de la jeunesse	252	294	273	313	310	266	246	220	199	277	262	236
Code pénal social	18	114	167	142	141	191	227	269	240	191	214	221
Carte d'identité	269	184	206	174	226	165	107	129	226	125	86	47
Infr. contre la famille	182	120	117	109	103	81	97	104	92	70	51	46
Infr. contre la liberté individuelle	60	100	84	102	98	101	97	90	111	92	91	96
Autres lois spéciales	123	58	59	53	121	152	75	78	136	64	56	67
Environnement	209	96	91	64	70	55	61	88	73	57	61	67
Infr. relative au statut juridique de l'enfant	25	40	65	51	62	87	119	103	92	112	117	102
Travail	143	98	91	43	36	32	33	38	27	32	56	65
Législation économique	6	32	51	67	78	50	44	38	64	37	27	24
Infr. contre la Sécurité de l'Etat	4	26	45	102	153	88	29	14	15	10	10	7
Protection des revenus publics	40	74	50	43	35	18	21	41	29	9	21	19
Traite des êtres humains		39	40	28	40	30	27	37	20	24	32	25
Pratiques commerciales	133	47	25	15	24	33	8	12	7	10	11	4
Contravention Code pénal	193	30	28	10	7	4	4	2	2	4	4	11
Exercice illégal de l'autorité publique	29	18	18	24	18	41	22	32	16	26	19	24
Sécurité privée	54	24	14	13	9	12	2		1	3	7	3
Loi du football	34	14	9	6	12	10	7	20	1		7	19
Hormones et dopage	3	5	3	10	10	12	14	7	9	5	3	11
Marchand de sommeil		6	5	3	7	11	4	10	8	5	7	10
Autres infractions Code pénal		2	3	2	4	4	7	4	7	4	18	10
Provocation crime ou délits									15	19	7	8
Exploitation de la mendicité		3	18	2	2	11	3	1				8
Code pénal militaire et milice		4	1	4	6	1	4	3	2	5	2	3
Législation sur les élections							3					
Sous-total	48.701	52.724	50.718	43.926	40.394	43.541	47.607	53.781	52.231	45.623	47.846	53.749
Contravention règlement policier local	3	3.671	2.383	1.479	1.594	1.239	1.093	1.391	4.435	1.912	2.191	2.003
Sous-total	3	3.671	2.383	1.479	1.594	1.239	1.093	1.391	4.435	1.912	2.191	2.003
Total	48.704	56.395	53.101	45.405	41.988	44.780	48.700	55.172	56.666	47.535	50.037	55.752



I.1. Catégorie des infractions : Vol et extorsion (top 5 des infractions au niveau national 2023)

Bruxelles

	2000	2013	2014	2015	2016	2017	2018	2019	2020	2021	2022	2023
Vol sans circ. aggr.	14.638	21.109	18.138	15.271	12.953	15.074	18.525	21.351	11.549	11.017	16.229	19.287
Vol avec circ. aggr.	12.789	9.940	8.982	8.008	7.496	7.910	7.506	7.855	5.269	5.109	6.691	8.270
Extorsion	75	194	158	237	185	152	207	196	178	159	174	246
Vol non spécifié	1.705	55	27	39	51	47	45	54	32	13	39	21
Autres	5	1	1	1		1					1	
Total	29.212	31.299	27.306	23.556	20.685	23.184	26.283	29.456	17.028	16.298	23.134	27.824



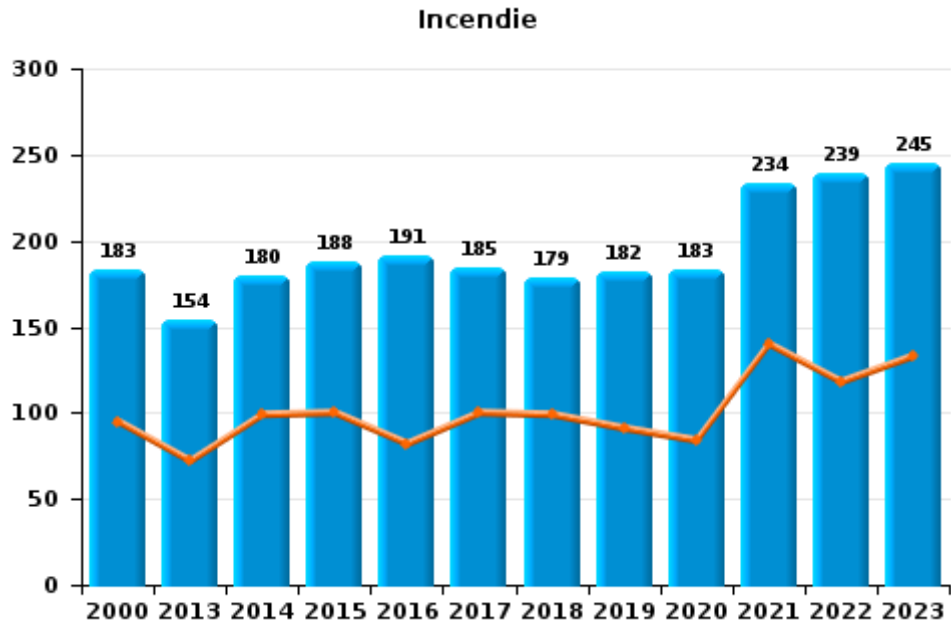
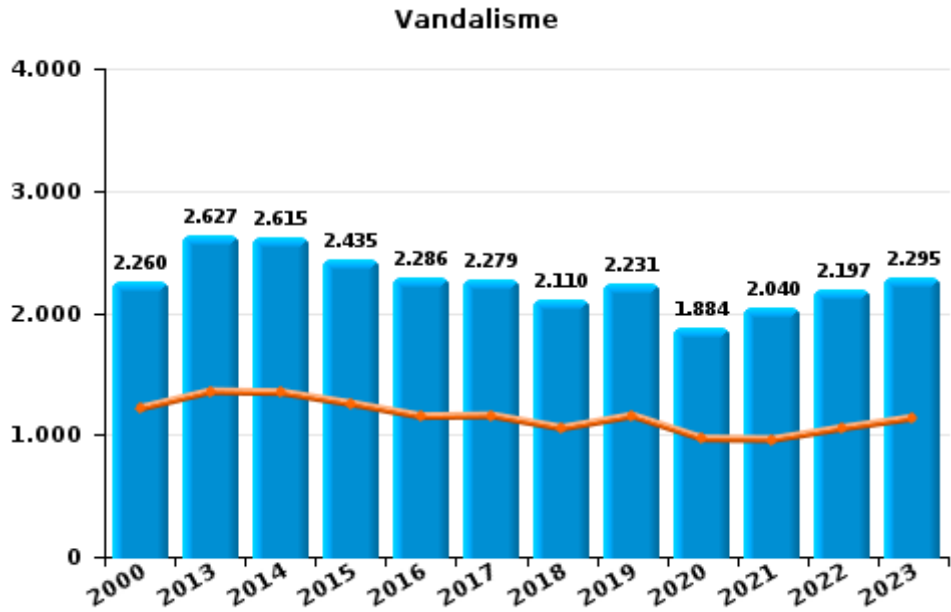


I.2. Catégorie des infractions : Dégradation de la propriété (top 5 des infractions au niveau national 2023)

Bruxelles

	2000	2013	2014	2015	2016	2017	2018	2019	2020	2021	2022	2023
Vandalisme	2.260	2.627	2.615	2.435	2.286	2.279	2.110	2.231	1.884	2.040	2.197	2.295
Incendie volontaire	93	87	122	117	118	102	91	102	94	143	120	116
Incendie involontaire	90	67	58	71	73	83	88	80	89	91	119	129
Destruction, dénaturation, dégradation	230	25	50	21	18	40	22	19	23	25	15	14
Destruction par explosion volontaire	1		2	2	2		1	1	1	1		2
Total	2.674	2.806	2.847	2.646	2.497	2.504	2.312	2.433	2.091	2.300	2.451	2.556

Année	
Semestre 1	

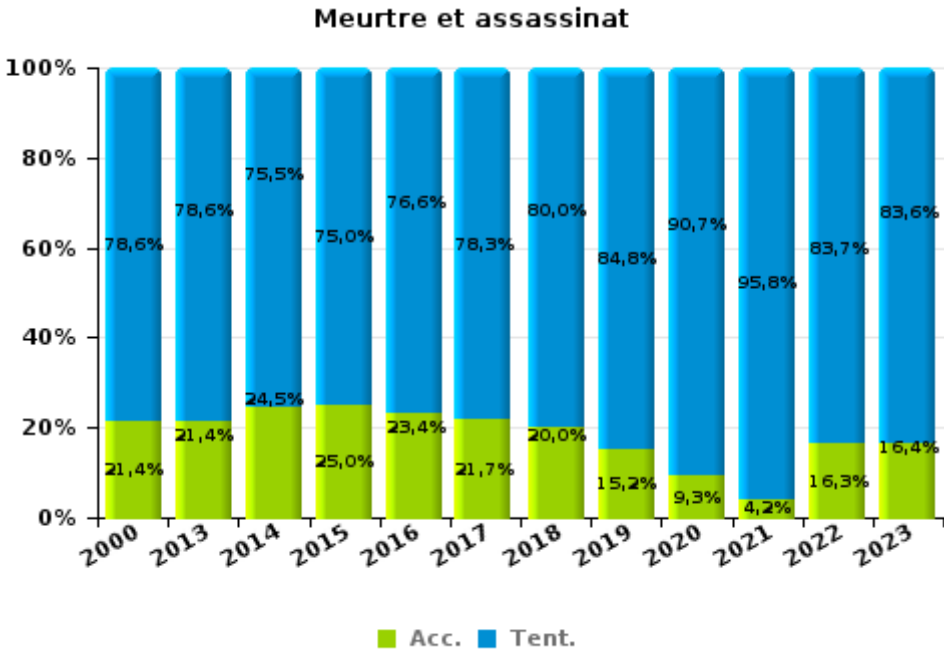
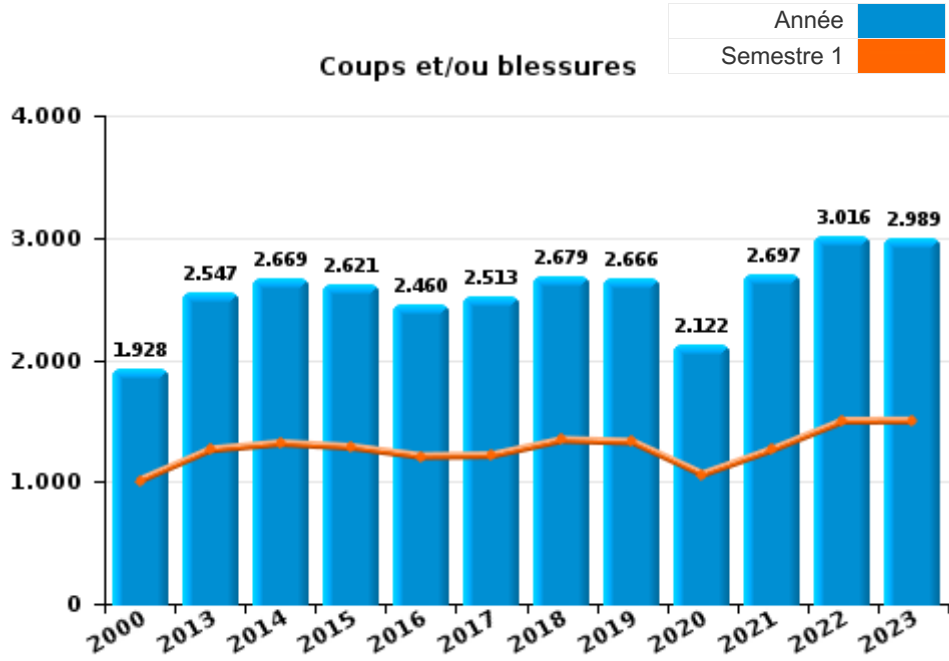




I.3. Catégorie des infractions : Infr. contre l'intégrité physique (top 5 des infractions au niveau national 2023)

Bruxelles

	2000	2013	2014	2015	2016	2017	2018	2019	2020	2021	2022	2023
Coups et/ou blessures	1.928	2.547	2.669	2.621	2.460	2.513	2.679	2.666	2.122	2.697	3.016	2.989
Autres	186	266	254	241	249	258	298	288	325	343	372	373
Meurtre et assassinat	28	56	53	44	47	46	70	46	43	48	49	61
Total	2.142	2.869	2.976	2.906	2.756	2.817	3.047	3.000	2.490	3.088	3.437	3.423

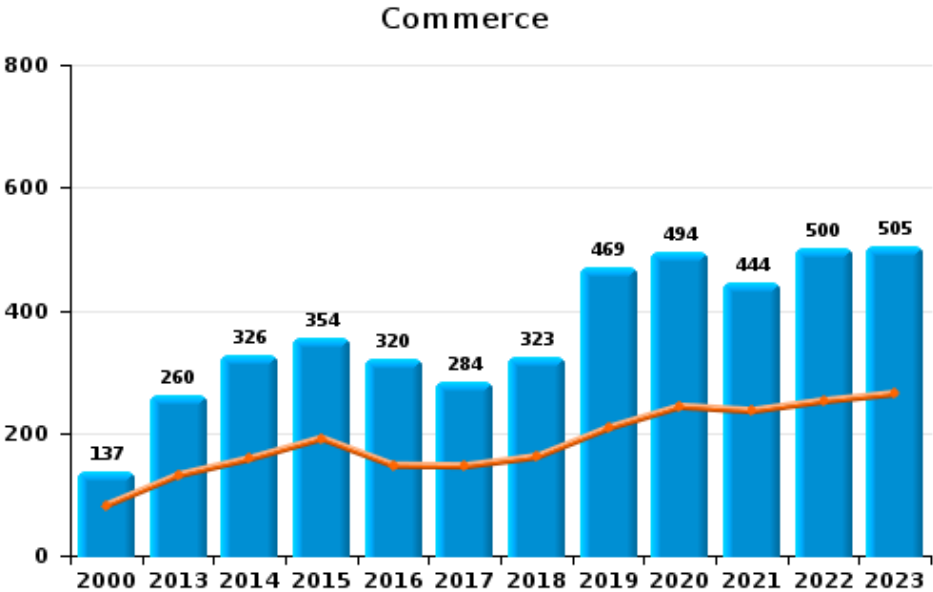
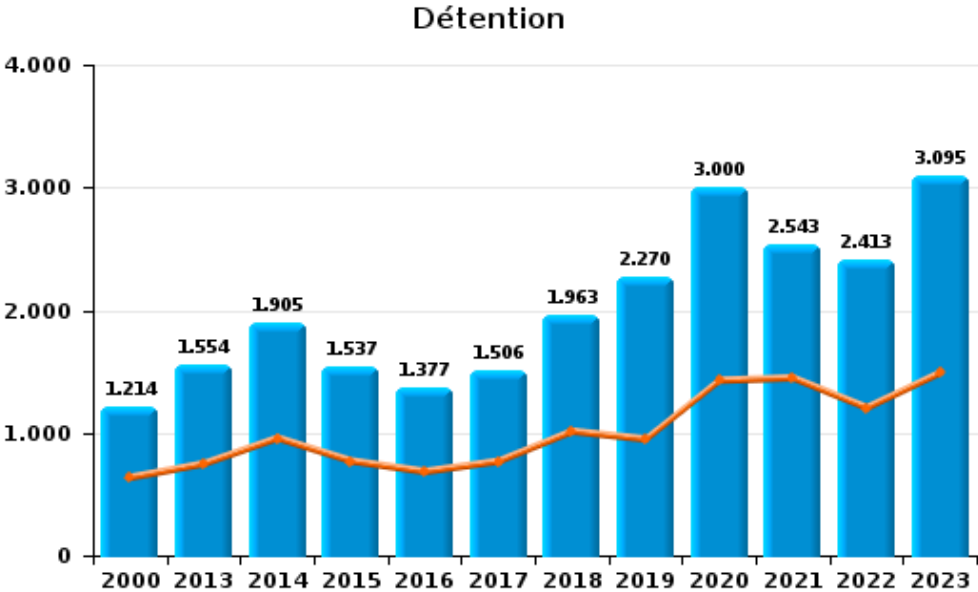




I.4. Catégorie des infractions : Drogues (top 5 des infractions au niveau national 2023)

Bruxelles

	2000	2013	2014	2015	2016	2017	2018	2019	2020	2021	2022	2023
Détention	1.214	1.554	1.905	1.537	1.377	1.506	1.963	2.270	3.000	2.543	2.413	3.095
Commerce	137	260	326	354	320	284	323	469	494	444	500	505
Usage	1.033	32	28	13	16	21	16	24	16	34	39	98
Importation et exportation	83	80	105	116	93	87	84	79	81	29	26	16
Autres	18	39	51	34	42	43	66	118	85	70	118	136
Fabrication	3	22	21	16	18	20	19	24	26	11	14	3
Total	2.488	1.987	2.436	2.070	1.866	1.961	2.471	2.984	3.702	3.131	3.110	3.853



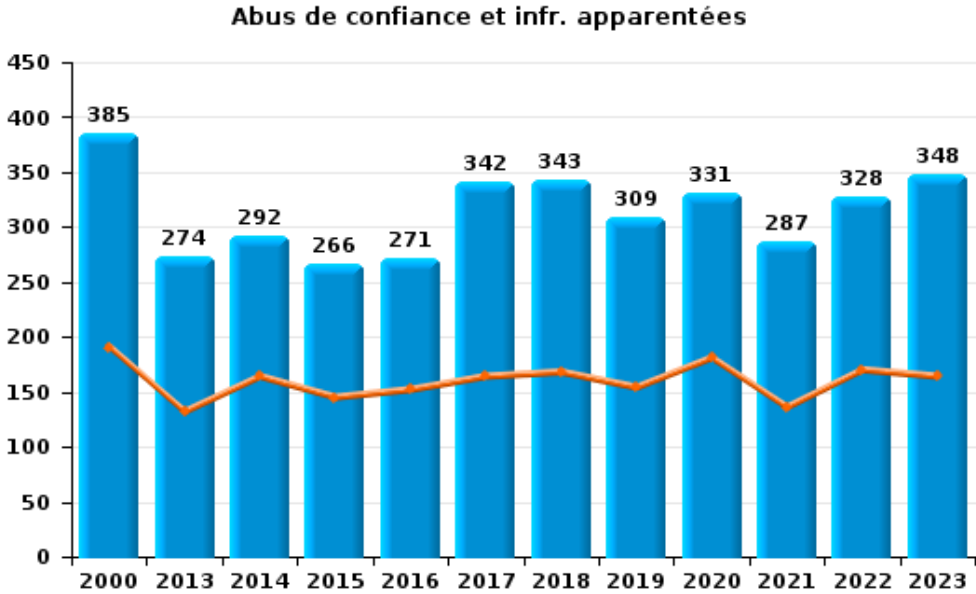
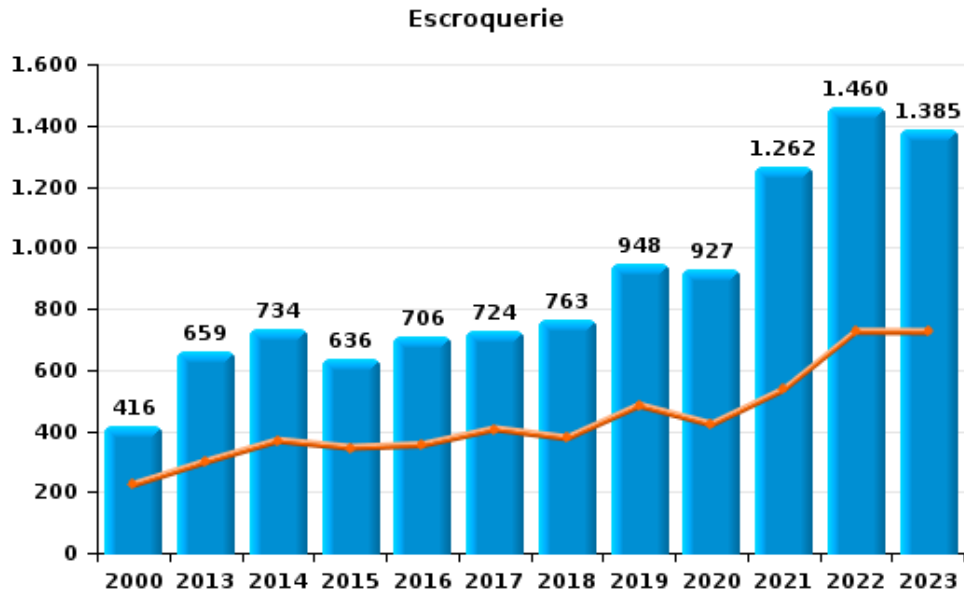


I.5. Catégorie des infractions : Fraude (top 5 des infractions au niveau national 2023)

Bruxelles

	2000	2013	2014	2015	2016	2017	2018	2019	2020	2021	2022	2023
Escroquerie	416	659	734	636	706	724	763	948	927	1.262	1.460	1.385
Détournement et destruction frauduleuse	2.294	168	173	173	181	166	219	503	315	345	410	395
Abus de confiance et infr. apparentées	385	274	292	266	271	342	343	309	331	287	328	348
Recel	338	325	330	280	232	288	326	404	304	248	328	367
Fraudes: Autres	243	115	100	100	99	101	92	191	254	230	230	268
Grivèlerie	144	96	91	72	81	68	46	58	25	25	48	38
Infr. liées à l'insolvabilité	10	44	31	25	27	31	41	42	20	14	24	7
Total	3.830	1.681	1.751	1.552	1.597	1.720	1.830	2.455	2.176	2.411	2.828	2.808

Année	
Semestre 1	



FPF/DGR/DRI/BIPOL - Statistiques policières de criminalité (date de clôture: 19/04/2024)
Les données pour les années 2001 jusqu'à 2012 ne sont plus publiées mais restent disponibles sur demande auprès du service BIPOL.

STATISTIQUES POLICIERES DE CRIMINALITE

LIEU DE PERPETRATION: COMMUNE

Bruxelles

PARTIE II : FIGURES CRIMINELLES / PHENOMENES



Bruxelles

FC Vol moyen de transport

	2000	2013	2014	2015	2016	2017	2018	2019	2020	2021	2022	2023
Vol de voiture	1.516	421	371	376	312	359	300	239	181	154	209	229
Vol de moto	76	71	64	62	54	76	71	52	36	44	82	53
Carjacking	65	24	15	32	23	22	22	8	5	14	10	6
Homejacking	5	1		1	1	1	2		2			
Vol dans les garages		8	5	5	10	7	8	4	4	2	1	3
Vol de vélomoteur	84	40	51	52	42	66	86	111	43	61	89	60
Vol de vélo	147	825	953	999	993	1.128	1.175	1.376	1.324	1.083	1.487	1.500

FC Cambriolage

	2000	2013	2014	2015	2016	2017	2018	2019	2020	2021	2022	2023
Cambriolage dans habitation	1.154	1.575	1.579	1.297	1.243	1.226	1.199	1.249	840	885	1.068	1.119
Cambriolage ds entreprise ou commerce	1.298	919	748	664	650	765	779	861	628	486	690	751
Cambriolage ds service public ou bâtiment administ	347	178	186	158	169	190	162	159	125	92	127	113
Vol au bélier	2		1	1		2	2					
Cambriolage dans bâtiment (total)	2.794	2.672	2.512	2.118	2.059	2.175	2.137	2.264	1.591	1.462	1.883	1.982



FC Vol autre

	2000	2013	2014	2015	2016	2017	2018	2019	2020	2021	2022	2023
Vol à main armée	460	354	265	330	262	241	308	289	224	222	248	309
Vol avec violence sans arme	2.378	2.361	2.186	2.549	2.229	2.451	2.691	2.611	1.564	1.543	2.004	2.342
Vol dans ou sur un véhicule	9.016	6.141	5.460	4.630	4.413	4.472	4.097	4.380	3.074	3.199	4.116	5.235
Sacjacking dans une voiture		167	120	64	111	85	93	76	33	24	26	5
Vol d'armes et explosifs	20	84	54	50	68	68	62	59	42	51	50	91
Steaming		8	7	10	9	4	7	8	5	5	4	6
Arrachage de sac à main	483	237	234	143	109	111	119	78	57	57	45	54
Vol à l'arraché	948	1.021	921	908	768	1.021	1.378	1.375	744	745	830	1.103
Vol à la tire	4.084	8.949	7.081	5.373	4.299	5.286	7.415	9.111	4.273	3.725	6.374	7.962
Vol à l'étalage	870	1.066	1.063	995	836	730	849	792	650	681	787	762
Vol par ruse	400	878	758	723	608	690	828	767	461	434	500	477
Vol de métaux	6	87	52	27	22	23	49	27	22	13	30	30
Vol sur les chantiers	144	177	143	128	125	106	124	108	102	100	89	84
Home-invasion		2	7	21	10	10	12	8	10	6	4	6
Vol d'animaux	4	6	4	6	6	8	6	1	8	3	10	7
Vol de cargaison		3	18	13	13	14	8	7	8	6	8	9

Criminalité ICT

	2000	2013	2014	2015	2016	2017	2018	2019	2020	2021	2022	2023
Fraude de cartes de paiements	54	597	536	534	536	673	684	822	600	846	1.147	1.118
Phishing		21	6	15	14	18	17	25	40	36	15	35
Ransomware						3	3	5	1	5	2	5
Shouldersurfing		123	131	118	96	185	170	137	72	34	24	14
Skimming		62	65	40	33	23	38	52	16	22	13	



FC Autre

	2000	2013	2014	2015	2016	2017	2018	2019	2020	2021	2022	2023
Violence contre les métiers d'intérêt général	78	174	194	145	125	134	144	151	148	172	170	160
Viol collectif	8	12	12	10	14	11	16	19	16	13	11	7
Graffiti	6	237	293	249	188	178	160	156	167	144	134	143
Dégradation de voiture	722	1.290	1.271	1.096	1.035	1.082	979	1.061	787	850	986	1.085
Rixe au couteau	19	29	32	26	29	27	46	31	28	39	37	30

PH Violence intrafamiliale (VIF)

	2000	2013	2014	2015	2016	2017	2018	2019	2020	2021	2022	2023
VIF: physique, dans le couple	212	480	501	522	476	493	543	517	483	639	623	567
VIF: physique, envers des descendants	72	77	98	92	87	96	122	104	107	133	142	148
VIF: physique, envers d'autres membres	183	81	94	105	108	126	104	97	104	131	113	155
VIF: sexuelle, dans le couple		1	1	1	4		6	3	1	3	2	4
VIF: sexuelle, envers des descendants	10	9	7	8	12	5	11	11	13	11	5	
VIF: sexuelle, envers d'autres membres						1	1				1	
VIF: psychique, dans le couple	125	150	162	144	160	181	236	235	205	219	209	192
VIF: psychique, envers des descendants	2	2	2	4	10	6	10	12	15	16	12	17
VIF: psychique, envers d'autres membres	1	5	5	9	10	22	20	16	19	17	30	24
VIF: économique, dans le couple	7	17	20	17	16	22	23	13	16	23	18	18
VIF: économique, envers des descendants	47	2		4	3	1	4	2	5	1	1	8
VIF: économique, envers d'autres membres	199	37	45	57	49	34	30	35	25	15	22	25

PH Hormones et dopage

	2000	2013	2014	2015	2016	2017	2018	2019	2020	2021	2022	2023
Dopage humain	5	11	11	13	14	18	18	13	11	8	5	16
Engraissement illégal	1	2	8	2	5	6	2	4	1	1	2	5



PH Drogues

	2000	2013	2014	2015	2016	2017	2018	2019	2020	2021	2022	2023
Vente de cocaïne		81	95	119	120	86	99	180	164	170	213	179
Import-export de cocaïne		6	2	6	5	4	2	4	1	3	1	3
Production de drogues synthétiques		2	12							1	1	1
Import-export de drogues synthétiques		7	4	4	1		3			2		4
Vente de drogues synthétiques		10	23	26	20	20	25	33	29	39	41	42
Production de cannabis (culture)		10	3	7	6	5	7	10	11	5	6	1
Import-export de cannabis en grande quantité		3	2				3	1	1	1	2	1
Vente de cannabis en grande quantité		5	1	1	1	3		7	5	4	7	8
Import-export d'héroïne			2	3		6				1	1	
Vente-trafic d'héroïne		47	44	57	71	24	27	33	28	44	32	19

PH Trafic d'armes

	2000	2013	2014	2015	2016	2017	2018	2019	2020	2021	2022	2023
Commerce et production d'arme à feu et mun.	4	21	9	15	14	12	7	11	12	10	11	10
Commerce et production d'arme non à feu	1	2	2	2	5	5	6	3		2		1

PH Traite des êtres humains

	2000	2013	2014	2015	2016	2017	2018	2019	2020	2021	2022	2023
TEH - exploitation économique	3	4	8	6	8	6	8	9	4	8	6	12
TEH - exploitation sexuelle	57	62	46	39	53	29	29	43	23	26	35	20



PH Violence dans l'espace public

	2000	2013	2014	2015	2016	2017	2018	2019	2020	2021	2022	2023
Violence physique (transport public)	211	192	167	200	166	166	181	163	151	181	201	208
Violence physique (voie publique)	995	1.292	1.407	1.322	1.239	1.288	1.326	1.360	1.064	1.317	1.483	1.426
Violence physique (autre endroit public)	88	99	88	90	49	67	70	85	80	116	86	73
Violence physique (endroit accessible au public)	466	477	495	495	435	444	471	474	281	347	530	516
Violence sexuelle (transport public)	32	26	17	20	31	34	44	49	49	54	42	40
Violence sexuelle (voie publique)	224	269	421	193	86	104	104	113	79	94	121	88
Violence sexuelle (autre endroit public)	20	21	15	11	17	22	15	15	25	17	18	18
Violence sexuelle (endroit accessible au public)	41	49	49	57	63	65	69	82	51	73	116	93
Violence psychique (transport public)	381	181	198	163	156	139	128	138	105	107	111	104
Violence psychique (voie publique)	703	745	820	725	773	767	787	1.035	806	722	677	705
Violence psychique (autre endroit public)	112	109	138	129	118	121	108	119	72	71	56	63
Violence psychique (endroit accessible au public)	527	536	625	657	799	729	733	743	455	323	424	378
Vol à main armée (transport public)	51	34	13	23	15	9	23	10	13	12	11	16
Vol à main armée (voie publique)	232	184	141	157	147	148	155	161	100	110	129	190
Vol à main armée (autre endroit public)	12	9	9	24	11	9	18	11	14	10	14	14
Vol à main armée (endroit accessible au public)	115	90	69	79	58	52	69	73	60	53	62	57
Vol avec violence sans arme (transport public)	301	399	262	258	139	184	243	215	196	161	194	330
Vol avec violence sans arme (voie publique)	1.528	1.534	1.478	1.734	1.611	1.787	1.914	1.890	1.005	1.020	1.353	1.622
Vol avec violence sans arme (autre endroit public)	48	61	70	92	65	65	81	55	50	63	66	77
Vol avec violence sans arme (endr. acces. au pub.)	216	206	201	228	214	239	239	283	155	165	214	189

PH Autre

	2000	2013	2014	2015	2016	2017	2018	2019	2020	2021	2022	2023
Faux policiers	2	12	22	16	16	13	14	16	4	11	10	5
Terrorisme, extrémisme et radicalisme		40	61	132	171	108	48	42	42	20	22	29
Cyberharcèlement	52	141	251	240	274	224	275	270	248	249	225	232
Fraude à l'identité	581	591	687	671	719	610	556	820	557	506	455	340

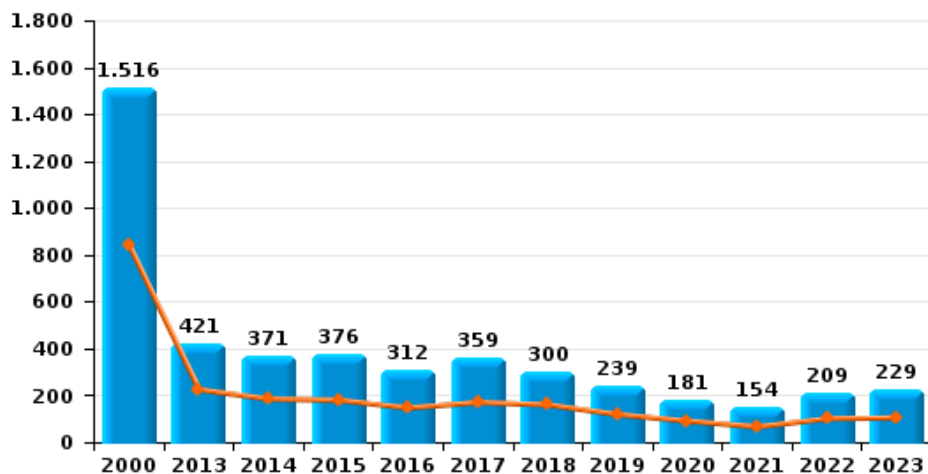




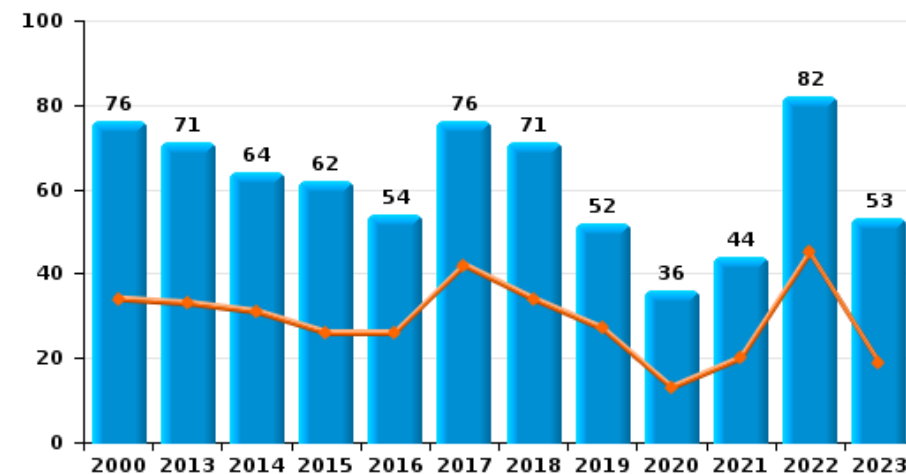
Bruxelles

Année	Année
Semestre 1	Semestre 1

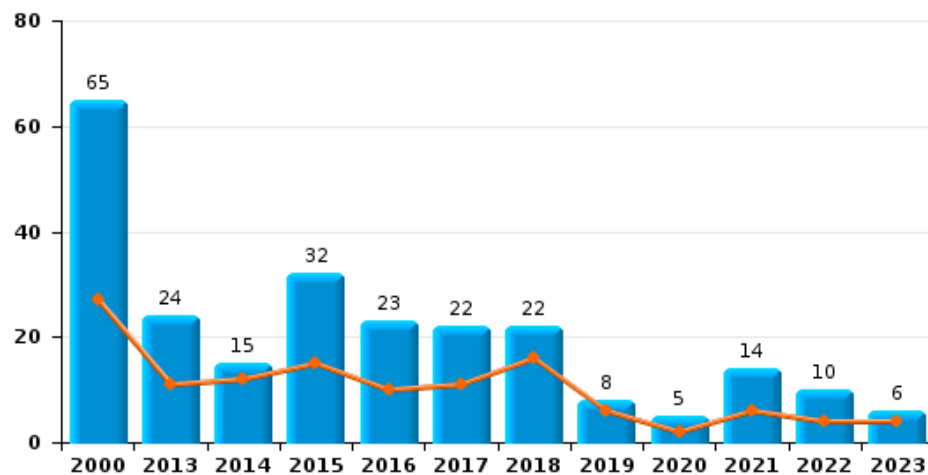
Vol de voiture



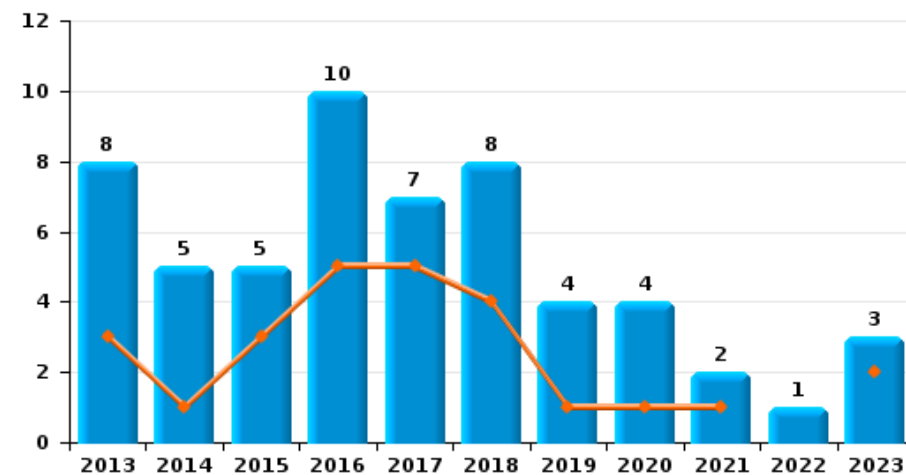
Vol de moto



Carjacking



Vol dans les garages

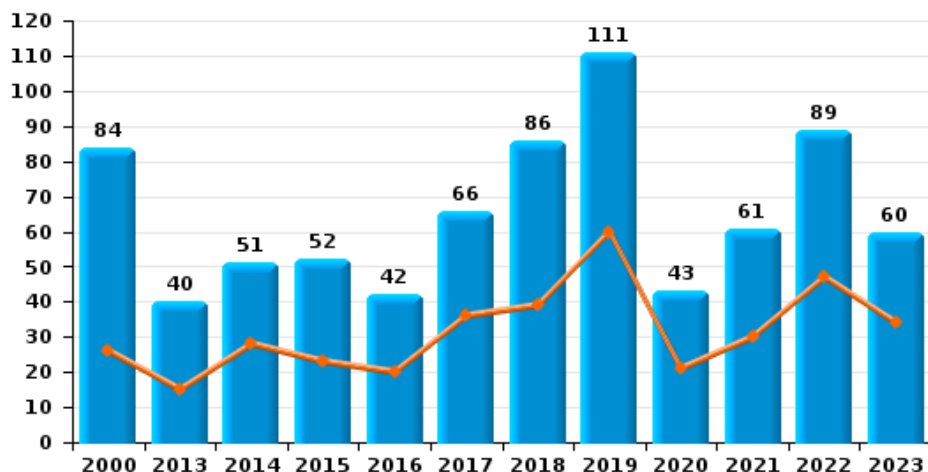




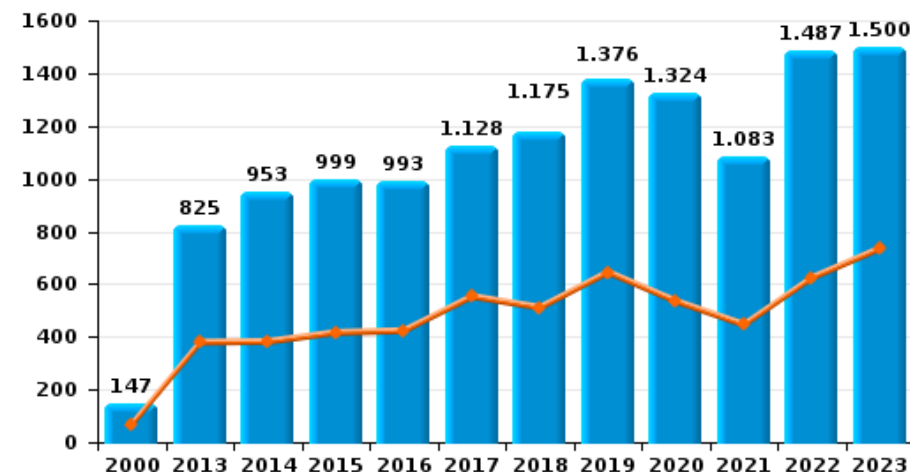
Bruxelles

Année	
Semestre 1	

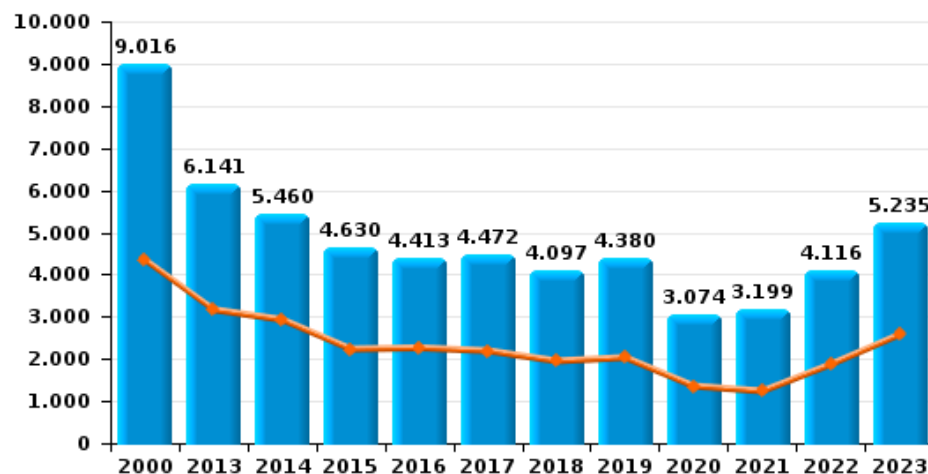
Vol de vélomoteur



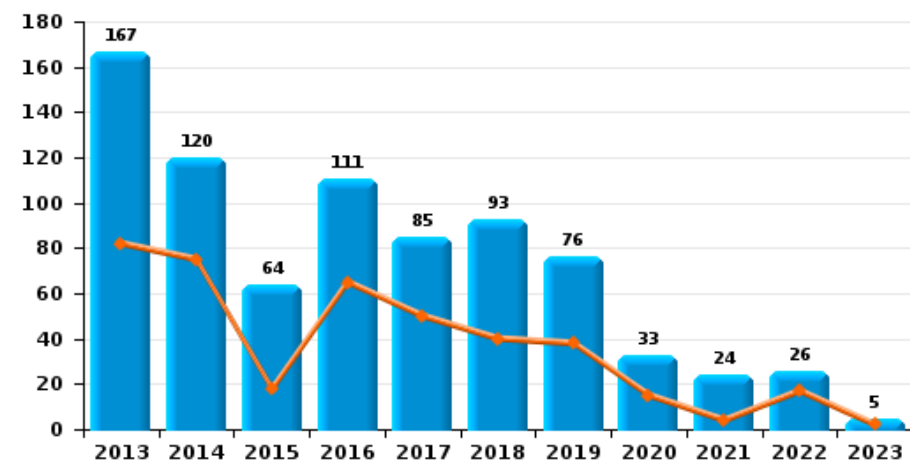
Vol de vélo



Vol dans ou sur un véhicule



Sacjacking dans une voiture

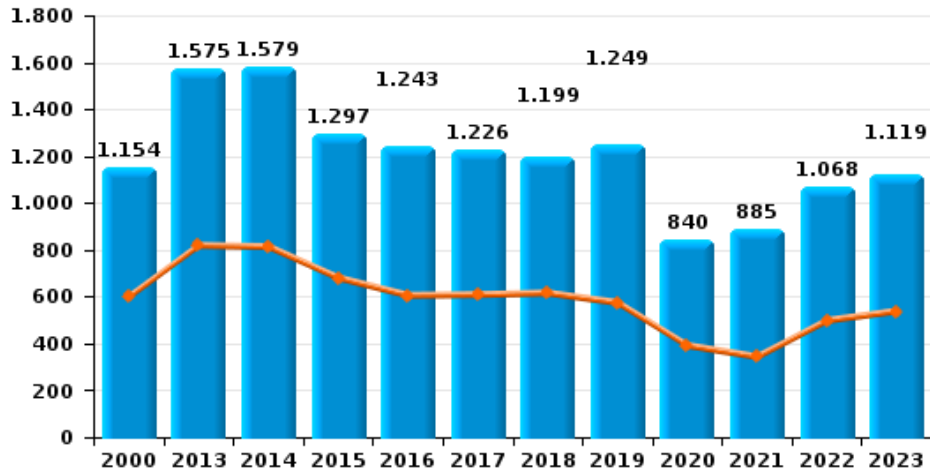




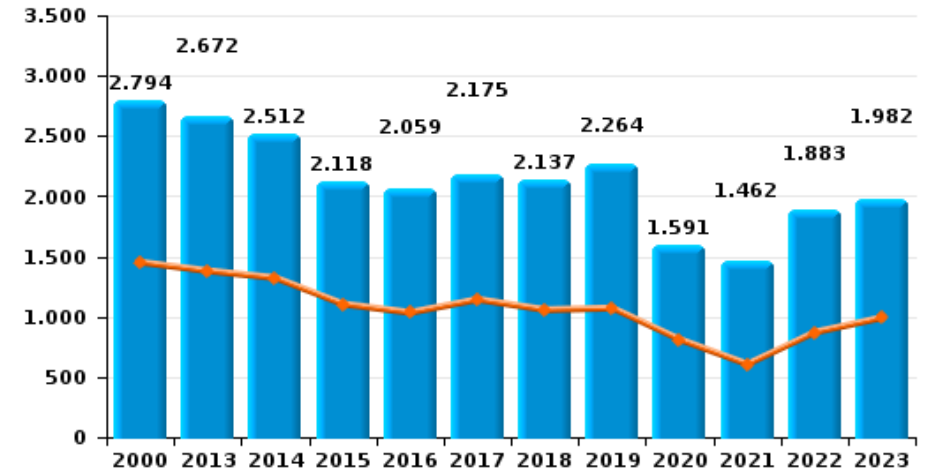
Bruxelles

Année	
Semestre 1	

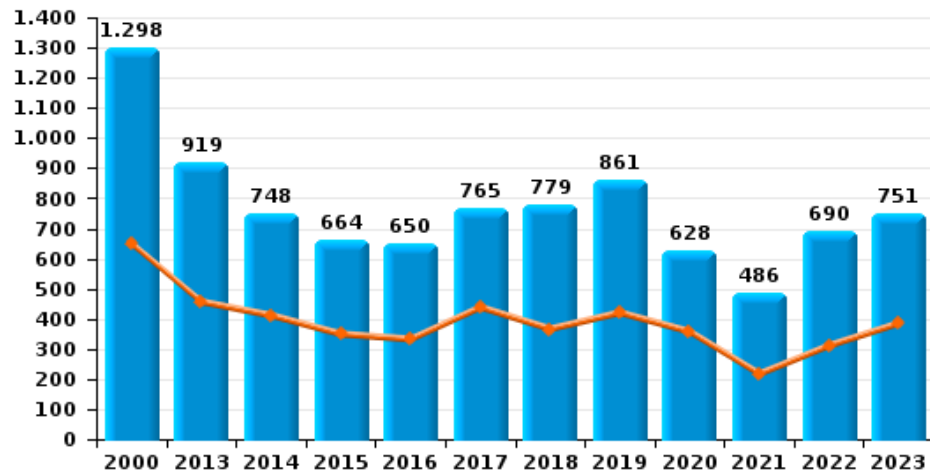
Cambriolage dans habitation



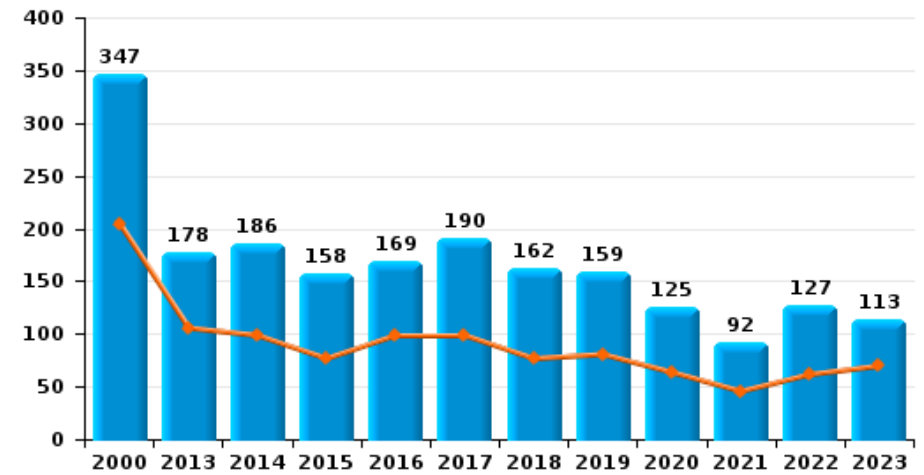
Cambriolage dans bâtiment (total)



Cambriolage ds entreprise ou commerce



Cambriolage ds service public ou bâtiment administratif

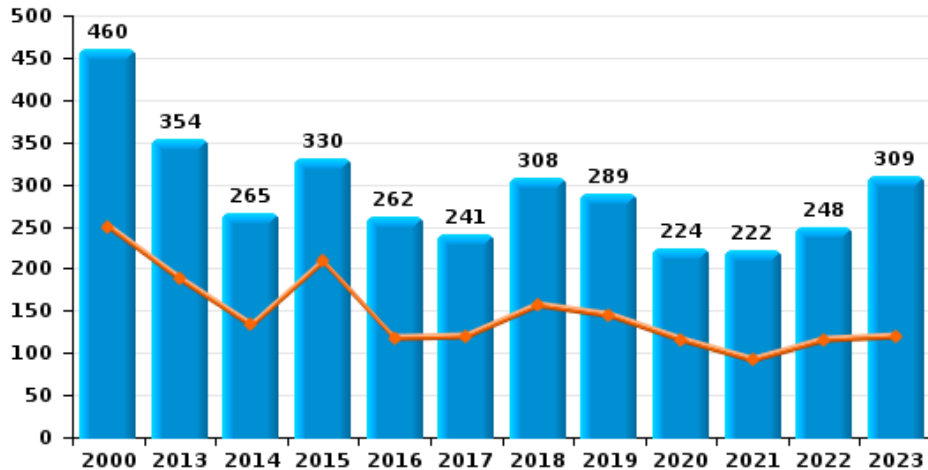




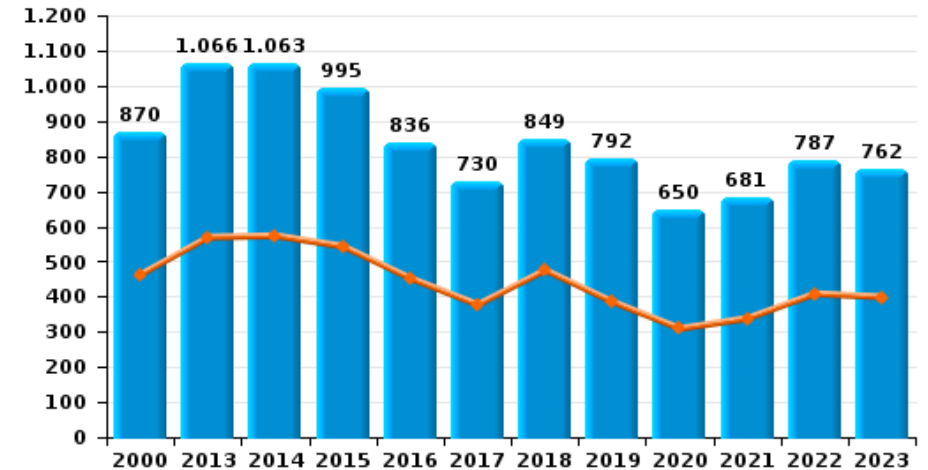
Bruxelles

Année	Année
Semestre 1	Semestre 1

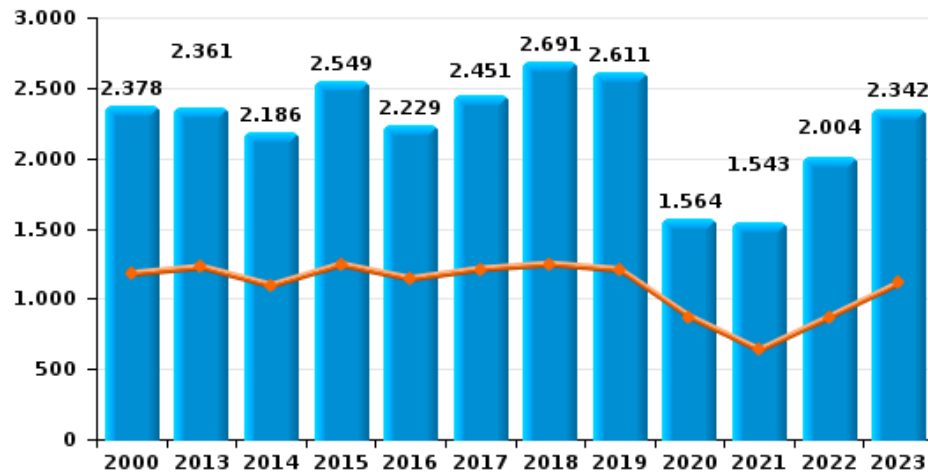
Vol à main armée



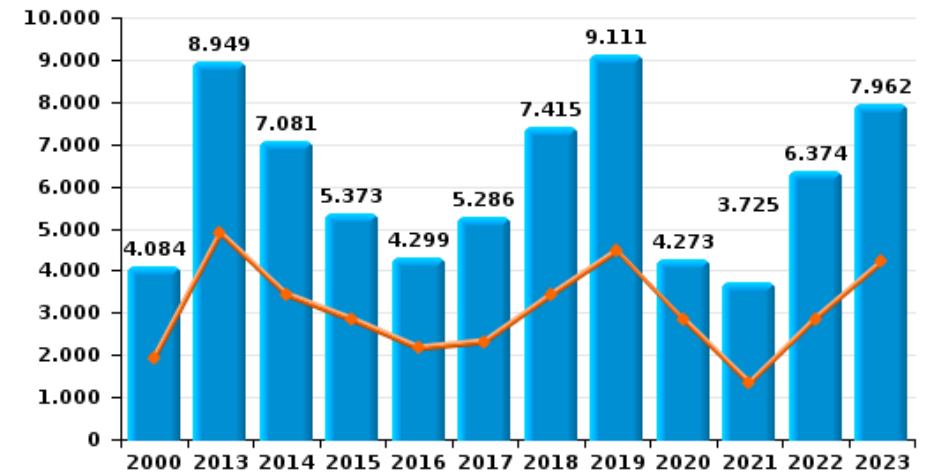
Vol à l'étalage



Vol avec violence sans arme



Vol à la tire

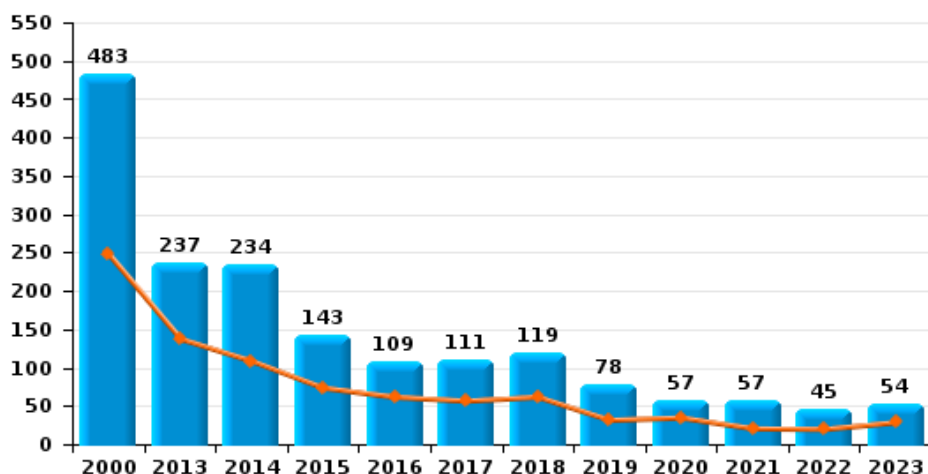




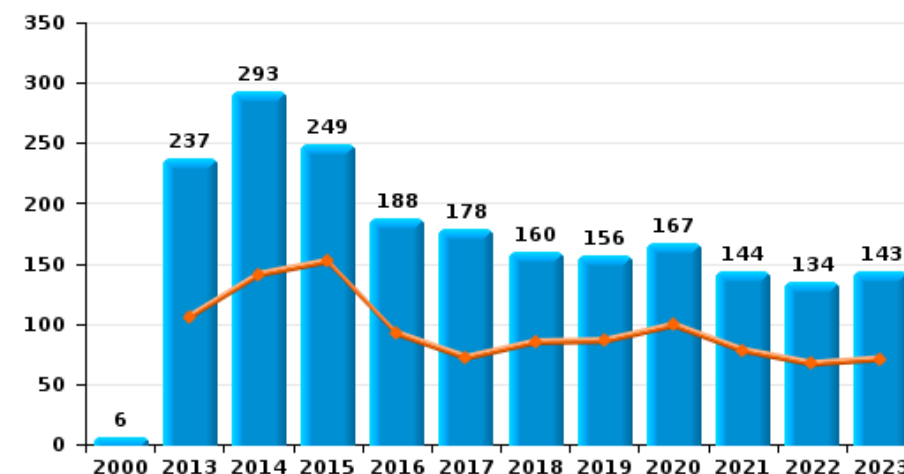
Bruxelles

Année	Année
Semestre 1	Semestre 1

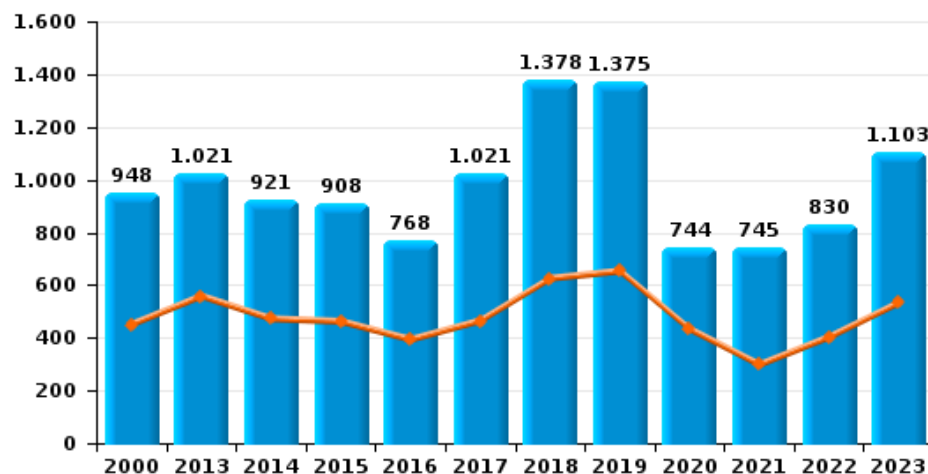
Arrachage de sac à main



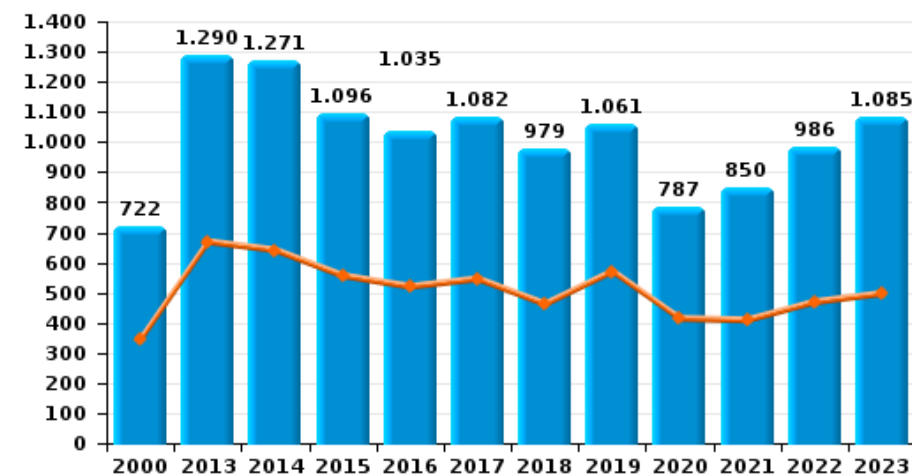
Graffiti



Vol à l'arraché



Dégradation de voiture





Bruxelles

FC Vol moyen de transport

		2000	2013	2014	2015	2016	2017	2018	2019	2020	2021	2022	2023
Vol de voiture	Sem 1	843	227	187	182	149	172	162	121	93	68	103	107
	Sem 2	673	194	184	194	163	187	138	118	88	86	106	122
Total		1.516	421	371	376	312	359	300	239	181	154	209	229
Vol de moto	Sem 1	34	33	31	26	26	42	34	27	13	20	45	19
	Sem 2	42	38	33	36	28	34	37	25	23	24	37	34
Total		76	71	64	62	54	76	71	52	36	44	82	53
Carjacking	Sem 1	27	11	12	15	10	11	16	6	2	6	4	4
	Sem 2	38	13	3	17	13	11	6	2	3	8	6	2
Total		65	24	15	32	23	22	22	8	5	14	10	6
Homejacking	Sem 1	4	1			1	1			2			
	Sem 2	1			1			2					
Total		5	1		1	1	1	2		2			
Vol dans les garages	Sem 1		3	1	3	5	5	4	1	1	1		2
	Sem 2		5	4	2	5	2	4	3	3	1	1	1
Total			8	5	5	10	7	8	4	4	2	1	3
Vol de vélomoteur	Sem 1	26	15	28	23	20	36	39	60	21	30	47	34
	Sem 2	58	25	23	29	22	30	47	51	22	31	42	26
Total		84	40	51	52	42	66	86	111	43	61	89	60
Vol de vélo	Sem 1	69	379	382	416	423	553	511	645	535	446	624	735
	Sem 2	78	446	571	583	570	575	664	731	789	637	863	765
Total		147	825	953	999	993	1.128	1.175	1.376	1.324	1.083	1.487	1.500



FC Cambriolage

		2000	2013	2014	2015	2016	2017	2018	2019	2020	2021	2022	2023
Cambriolage dans habitation	Sem 1	599	818	813	680	605	608	615	574	391	343	498	538
	Sem 2	555	757	766	617	638	618	584	675	449	542	570	581
Total		1.154	1.575	1.579	1.297	1.243	1.226	1.199	1.249	840	885	1.068	1.119
Cambriolage ds entreprise ou commerce	Sem 1	649	456	411	349	332	438	366	420	357	217	311	385
	Sem 2	649	463	337	315	318	327	413	441	271	269	379	366
Total		1.298	919	748	664	650	765	779	861	628	486	690	751
Cambriolage ds service public ou bâtiment administ	Sem 1	205	106	99	77	99	99	77	81	64	46	62	70
	Sem 2	142	72	87	81	70	91	85	78	61	46	65	43
Total		347	178	186	158	169	190	162	159	125	92	127	113
Vol au b�lier	Sem 1	2		1	1		2	1					
	Sem 2							1					
Total		2		1	1		2	2					
Cambriolage dans b�timent (total)	Sem 1	1.451	1.380	1.322	1.105	1.035	1.143	1.057	1.071	810	606	871	992
	Sem 2	1.343	1.292	1.190	1.013	1.024	1.032	1.080	1.193	781	856	1.012	990
Total		2.794	2.672	2.512	2.118	2.059	2.175	2.137	2.264	1.591	1.462	1.883	1.982



FC Vol autre

		2000	2013	2014	2015	2016	2017	2018	2019	2020	2021	2022	2023
Vol à main armée	Sem 1	250	188	133	209	118	120	157	145	116	92	116	120
	Sem 2	210	166	132	121	144	121	151	144	108	130	132	189
Total		460	354	265	330	262	241	308	289	224	222	248	309
Vol avec violence sans arme	Sem 1	1.178	1.225	1.094	1.243	1.142	1.211	1.246	1.206	871	635	869	1.111
	Sem 2	1.200	1.136	1.092	1.306	1.087	1.240	1.445	1.405	693	908	1.135	1.231
Total		2.378	2.361	2.186	2.549	2.229	2.451	2.691	2.611	1.564	1.543	2.004	2.342
Vol dans ou sur un véhicule	Sem 1	4.341	3.164	2.928	2.231	2.260	2.190	1.948	2.030	1.353	1.235	1.872	2.576
	Sem 2	4.675	2.977	2.532	2.399	2.153	2.282	2.149	2.350	1.721	1.964	2.244	2.659
Total		9.016	6.141	5.460	4.630	4.413	4.472	4.097	4.380	3.074	3.199	4.116	5.235
Sacjacking dans une voiture	Sem 1		82	75	18	65	50	40	38	15	4	17	2
	Sem 2		85	45	46	46	35	53	38	18	20	9	3
Total			167	120	64	111	85	93	76	33	24	26	5
Vol d'armes et explosifs	Sem 1	7	50	20	31	34	35	28	25	17	18	18	48
	Sem 2	13	34	34	19	34	33	34	34	25	33	32	43
Total		20	84	54	50	68	68	62	59	42	51	50	91
Steaming	Sem 1		5	5	6	6	2	3	4	2	1	2	2
	Sem 2		3	2	4	3	2	4	4	3	4	2	4
Total			8	7	10	9	4	7	8	5	5	4	6
Arrachage de sac à main	Sem 1	248	138	109	74	62	57	62	32	35	21	20	29
	Sem 2	235	99	125	69	47	54	57	46	22	36	25	25
Total		483	237	234	143	109	111	119	78	57	57	45	54
Vol à l'arraché	Sem 1	451	558	472	462	393	465	625	653	433	298	403	533
	Sem 2	497	463	449	446	375	556	753	722	311	447	427	570
Total		948	1.021	921	908	768	1.021	1.378	1.375	744	745	830	1.103



FC Vol autre

		2000	2013	2014	2015	2016	2017	2018	2019	2020	2021	2022	2023
Vol à la tire	Sem 1	1.927	4.891	3.433	2.835	2.164	2.319	3.426	4.474	2.849	1.332	2.866	4.213
	Sem 2	2.157	4.058	3.648	2.538	2.135	2.967	3.989	4.637	1.424	2.393	3.508	3.749
Total		4.084	8.949	7.081	5.373	4.299	5.286	7.415	9.111	4.273	3.725	6.374	7.962
Vol à l'étalage	Sem 1	463	569	573	543	452	377	475	385	309	338	408	399
	Sem 2	407	497	490	452	384	353	374	407	341	343	379	363
Total		870	1.066	1.063	995	836	730	849	792	650	681	787	762
Vol par ruse	Sem 1	224	456	367	366	295	340	380	385	272	164	219	260
	Sem 2	176	422	391	357	313	350	448	382	189	270	281	217
Total		400	878	758	723	608	690	828	767	461	434	500	477
Vol de métaux	Sem 1	3	63	29	16	14	12	19	19	8	7	10	20
	Sem 2	3	24	23	11	8	11	30	8	14	6	20	10
Total		6	87	52	27	22	23	49	27	22	13	30	30
Vol sur les chantiers	Sem 1	79	103	85	63	69	62	53	63	53	42	59	46
	Sem 2	65	74	58	65	56	44	71	45	49	58	30	38
Total		144	177	143	128	125	106	124	108	102	100	89	84
Home-invasion	Sem 1			4	14	8	9	5	4	6	5	3	2
	Sem 2		2	3	7	2	1	7	4	4	1	1	4
Total			2	7	21	10	10	12	8	10	6	4	6
Vol d'animaux	Sem 1	4	3	1	4	5	2	1		4	3	4	5
	Sem 2		3	3	2	1	6	5	1	4		6	2
Total		4	6	4	6	6	8	6	1	8	3	10	7
Vol de cargaison	Sem 1		1	11	8	5	6	3	4	4		2	4
	Sem 2		2	7	5	8	8	5	3	4	6	6	5
Total			3	18	13	13	14	8	7	8	6	8	9



Criminalité ICT

		2000	2013	2014	2015	2016	2017	2018	2019	2020	2021	2022	2023
Fraude de cartes de paiements	Sem 1	37	321	260	261	269	337	252	407	271	321	533	664
	Sem 2	17	276	276	273	267	336	432	415	329	525	614	454
Total		54	597	536	534	536	673	684	822	600	846	1.147	1.118
Phishing	Sem 1		12	3	6	8	11	6	15	20	24	11	22
	Sem 2		9	3	9	6	7	11	10	20	12	4	13
Total			21	6	15	14	18	17	25	40	36	15	35
Ransomware	Sem 1						2	2	2		2		4
	Sem 2						1	1	3	1	3	2	1
Total							3	3	5	1	5	2	5
Shouldersurfing	Sem 1		78	66	59	54	73	80	79	45	18	20	6
	Sem 2		45	65	59	42	112	90	58	27	16	4	8
Total			123	131	118	96	185	170	137	72	34	24	14
Skimming	Sem 1		30	35	20	15	17	9	27	5	7	7	
	Sem 2		32	30	20	18	6	29	25	11	15	6	
Total			62	65	40	33	23	38	52	16	22	13	



FC Autre

		2000	2013	2014	2015	2016	2017	2018	2019	2020	2021	2022	2023
Violence contre les métiers d'intérêt général	Sem 1	41	86	98	70	70	57	74	76	81	82	80	94
	Sem 2	37	88	96	75	55	77	70	75	67	90	90	66
Total		78	174	194	145	125	134	144	151	148	172	170	160
Viol collectif	Sem 1	3	5	6	5	7	5	6	5	8	4	4	7
	Sem 2	5	7	6	5	7	6	10	14	8	9	7	
Total		8	12	12	10	14	11	16	19	16	13	11	7
Graffiti	Sem 1		106	141	152	92	72	85	86	99	78	67	71
	Sem 2	6	131	152	97	96	106	75	70	68	66	67	72
Total		6	237	293	249	188	178	160	156	167	144	134	143
Dégradation de voiture	Sem 1	346	669	641	556	520	546	462	571	414	409	469	497
	Sem 2	376	621	630	540	515	536	517	490	373	441	517	588
Total		722	1.290	1.271	1.096	1.035	1.082	979	1.061	787	850	986	1.085
Rixe au couteau	Sem 1	15	13	15	14	13	13	22	21	15	16	20	15
	Sem 2	4	16	17	12	16	14	24	10	13	23	17	15
Total		19	29	32	26	29	27	46	31	28	39	37	30



PH Violence intrafamiliale (VIF)

		2000	2013	2014	2015	2016	2017	2018	2019	2020	2021	2022	2023
VIF: physique, dans le couple	Sem 1	98	230	256	274	234	226	258	233	221	328	316	282
	Sem 2	114	250	245	248	242	267	285	284	262	311	307	285
Total		212	480	501	522	476	493	543	517	483	639	623	567
VIF: physique, envers des descendants	Sem 1	44	32	42	52	48	54	57	45	47	77	73	68
	Sem 2	28	45	56	40	39	42	65	59	60	56	69	80
Total		72	77	98	92	87	96	122	104	107	133	142	148
VIF: physique, envers d'autres membres	Sem 1	92	37	37	49	51	71	57	49	62	71	57	71
	Sem 2	91	44	57	56	57	55	47	48	42	60	56	84
Total		183	81	94	105	108	126	104	97	104	131	113	155
VIF: sexuelle, dans le couple	Sem 1			1				2	2		2	1	1
	Sem 2		1		1	4		4	1	1	1	1	3
Total			1	1	1	4		6	3	1	3	2	4
VIF: sexuelle, envers des descendants	Sem 1	8	6	4	5	4	3	6	6	9	6	5	
	Sem 2	2	3	3	3	8	2	5	5	4	5		
Total		10	9	7	8	12	5	11	11	13	11	5	
VIF: sexuelle, envers d'autres membres	Sem 1							1					
	Sem 2						1					1	
Total							1	1				1	
VIF: psychique, dans le couple	Sem 1	76	87	71	69	85	77	115	112	88	96	96	107
	Sem 2	49	63	91	75	75	104	121	123	117	123	113	85
Total		125	150	162	144	160	181	236	235	205	219	209	192
VIF: psychique, envers des descendants	Sem 1	1	2	1	2	5	4	3	4	7	9	5	10
	Sem 2	1		1	2	5	2	7	8	8	7	7	7
Total		2	2	2	4	10	6	10	12	15	16	12	17



PH Violence intrafamiliale (VIF)

		2000	2013	2014	2015	2016	2017	2018	2019	2020	2021	2022	2023
VIF: psychique, envers d'autres membres	Sem 1		4	3	1	5	12	8	5	10	12	11	11
	Sem 2	1	1	2	8	5	10	12	11	9	5	19	13
Total		1	5	5	9	10	22	20	16	19	17	30	24
VIF: économique, dans le couple	Sem 1	5	8	6	8	7	13	11	6	7	12	9	9
	Sem 2	2	9	14	9	9	9	12	7	9	11	9	9
Total		7	17	20	17	16	22	23	13	16	23	18	18
VIF: économique, envers des descendants	Sem 1	32	1		1	2	1	1	1	3		1	2
	Sem 2	15	1		3	1		3	1	2	1		6
Total		47	2		4	3	1	4	2	5	1	1	8
VIF: économique, envers d'autres membres	Sem 1	101	17	25	27	25	19	15	17	19	10	7	12
	Sem 2	98	20	20	30	24	15	15	18	6	5	15	13
Total		199	37	45	57	49	34	30	35	25	15	22	25



PH Hormones et dopage

		2000	2013	2014	2015	2016	2017	2018	2019	2020	2021	2022	2023
Dopage humain	Sem 1	4	5	5	2	8	9	9	8	4	3		14
	Sem 2	1	6	6	11	6	9	9	5	7	5	5	2
Total		5	11	11	13	14	18	18	13	11	8	5	16
Engraissement illégal	Sem 1		1	5		5	6		3		1	1	3
	Sem 2	1	1	3	2			2	1	1		1	2
Total		1	2	8	2	5	6	2	4	1	1	2	5



PH Drogues

		2000	2013	2014	2015	2016	2017	2018	2019	2020	2021	2022	2023
Vente de cocaïne	Sem 1		46	40	68	65	45	57	77	89	75	87	101
	Sem 2		35	55	51	55	41	42	103	75	95	126	78
Total			81	95	119	120	86	99	180	164	170	213	179
Import-export de cocaïne	Sem 1		3		4	4	3	1	2		1	1	1
	Sem 2		3	2	2	1	1	1	2	1	2		2
Total			6	2	6	5	4	2	4	1	3	1	3
Production de drogues synthétiques	Sem 1		1	12							1	1	1
	Sem 2		1										
Total			2	12							1	1	1
Import-export de drogues synthétiques	Sem 1		4		2			1			2		3
	Sem 2		3	4	2	1		2					1
Total			7	4	4	1		3			2		4
Vente de drogues synthétiques	Sem 1		5	18	20	5	10	16	13	8	21	23	25
	Sem 2		5	5	6	15	10	9	20	21	18	18	17
Total			10	23	26	20	20	25	33	29	39	41	42
Production de cannabis (culture)	Sem 1		5	2	4	2	4	5	5	4	5	5	1
	Sem 2		5	1	3	4	1	2	5	7		1	
Total			10	3	7	6	5	7	10	11	5	6	1
Import-export de cannabis en grande quantité	Sem 1		1	2				1	1		1	2	1
	Sem 2		2					2		1			
Total			3	2				3	1	1	1	2	1
Vente de cannabis en grande quantité	Sem 1		2	1	1		2		5	1	2	4	5
	Sem 2		3			1	1		2	4	2	3	3
Total			5	1	1	1	3		7	5	4	7	8



PH Drogues

		2000	2013	2014	2015	2016	2017	2018	2019	2020	2021	2022	2023
Import-export d'héroïne	Sem 1				2		4					1	
	Sem 2			2	1		2				1		
Total				2	3		6				1	1	
Vente-traffic d héroïne	Sem 1		28	23	31	44	13	9	20	14	21	21	13
	Sem 2		19	21	26	27	11	18	13	14	23	11	6
Total			47	44	57	71	24	27	33	28	44	32	19



PH Trafic d'armes

		2000	2013	2014	2015	2016	2017	2018	2019	2020	2021	2022	2023
Commerce et production d'arme à feu et mun.	Sem 1	1	7	5	10	8	9	5	4	10	6	4	3
	Sem 2	3	14	4	5	6	3	2	7	2	4	7	7
Total		4	21	9	15	14	12	7	11	12	10	11	10
Commerce et production d'arme non à feu	Sem 1		1	2			2	1			2		1
	Sem 2	1	1		2	5	3	5	3				
Total		1	2	2	2	5	5	6	3		2		1



PH Traite des êtres humains

		2000	2013	2014	2015	2016	2017	2018	2019	2020	2021	2022	2023
TEH - exploitation économique	Sem 1	1	1	3	3	6	2	4	4	2	6	1	4
	Sem 2	2	3	5	3	2	4	4	5	2	2	5	8
Total		3	4	8	6	8	6	8	9	4	8	6	12
TEH - exploitation sexuelle	Sem 1	24	27	26	27	20	18	14	26	8	19	11	8
	Sem 2	33	35	20	12	33	11	15	17	15	7	24	12
Total		57	62	46	39	53	29	29	43	23	26	35	20



PH Violence dans l'espace public

		2000	2013	2014	2015	2016	2017	2018	2019	2020	2021	2022	2023
Violence physique (transport public)	Sem 1	97	108	97	99	87	79	114	88	79	83	113	109
	Sem 2	114	84	70	101	79	87	67	75	72	98	88	99
	Total	211	192	167	200	166	166	181	163	151	181	201	208
Violence physique (voie publique)	Sem 1	510	611	665	611	565	596	620	675	516	579	701	686
	Sem 2	485	681	742	711	674	692	706	685	548	738	782	740
	Total	995	1.292	1.407	1.322	1.239	1.288	1.326	1.360	1.064	1.317	1.483	1.426
Violence physique (autre endroit public)	Sem 1	56	54	42	41	28	31	32	45	37	60	43	34
	Sem 2	32	45	46	49	21	36	38	40	43	56	43	39
	Total	88	99	88	90	49	67	70	85	80	116	86	73
Violence physique (endroit accessible au public)	Sem 1	243	246	247	250	223	204	230	232	149	127	268	262
	Sem 2	223	231	248	245	212	240	241	242	132	220	262	254
	Total	466	477	495	495	435	444	471	474	281	347	530	516
Violence sexuelle (transport public)	Sem 1	16	13	8	8	15	15	20	24	20	27	18	17
	Sem 2	16	13	9	12	16	19	24	25	29	27	24	23
	Total	32	26	17	20	31	34	44	49	49	54	42	40
Violence sexuelle (voie publique)	Sem 1	93	119	277	111	42	46	45	58	47	44	52	48
	Sem 2	131	150	144	82	44	58	59	55	32	50	69	40
	Total	224	269	421	193	86	104	104	113	79	94	121	88
Violence sexuelle (autre endroit public)	Sem 1	7	6	8	4	7	16	7	5	10	10	10	11
	Sem 2	13	15	7	7	10	6	8	10	15	7	8	7
	Total	20	21	15	11	17	22	15	15	25	17	18	18
Violence sexuelle (endroit accessible au public)	Sem 1	16	22	26	35	34	34	28	47	25	31	58	53
	Sem 2	25	27	23	22	29	31	41	35	26	42	58	40
	Total	41	49	49	57	63	65	69	82	51	73	116	93



PH Violence dans l'espace public

		2000	2013	2014	2015	2016	2017	2018	2019	2020	2021	2022	2023
Violence psychique (transport public)	Sem 1	200	112	117	88	92	72	59	70	46	67	62	46
	Sem 2	181	69	81	75	64	67	69	68	59	40	49	58
Total		381	181	198	163	156	139	128	138	105	107	111	104
Violence psychique (voie publique)	Sem 1	348	369	390	384	374	415	352	532	392	390	317	346
	Sem 2	355	376	430	341	399	352	435	503	414	332	360	359
Total		703	745	820	725	773	767	787	1.035	806	722	677	705
Violence psychique (autre endroit public)	Sem 1	62	55	66	66	60	61	52	61	40	33	26	28
	Sem 2	50	54	72	63	58	60	56	58	32	38	30	35
Total		112	109	138	129	118	121	108	119	72	71	56	63
Violence psychique (endroit accessible au public)	Sem 1	225	244	323	306	419	381	390	377	293	152	206	198
	Sem 2	302	292	302	351	380	348	343	366	162	171	218	180
Total		527	536	625	657	799	729	733	743	455	323	424	378
Vol à main armée (transport public)	Sem 1	22	24	8	17	5	5	14	7	6	5	8	6
	Sem 2	29	10	5	6	10	4	9	3	7	7	3	10
Total		51	34	13	23	15	9	23	10	13	12	11	16
Vol à main armée (voie publique)	Sem 1	132	96	70	94	61	70	75	80	51	41	57	68
	Sem 2	100	88	71	63	86	78	80	81	49	69	72	122
Total		232	184	141	157	147	148	155	161	100	110	129	190
Vol à main armée (autre endroit public)	Sem 1	5	4	5	15	4	5	9	1	6	3	4	3
	Sem 2	7	5	4	9	7	4	9	10	8	7	10	11
Total		12	9	9	24	11	9	18	11	14	10	14	14
Vol à main armée (endroit accessible au public)	Sem 1	61	44	35	51	30	27	36	40	34	23	29	30
	Sem 2	54	46	34	28	28	25	33	33	26	30	33	27
Total		115	90	69	79	58	52	69	73	60	53	62	57



PH Violence dans l'espace public

		2000	2013	2014	2015	2016	2017	2018	2019	2020	2021	2022	2023
Vol avec violence sans arme (transport public)	Sem 1	155	243	148	150	89	97	125	108	126	84	101	175
	Sem 2	146	156	114	108	50	87	118	107	70	77	93	155
Total		301	399	262	258	139	184	243	215	196	161	194	330
Vol avec violence sans arme (voie publique)	Sem 1	735	779	727	796	830	847	892	846	550	399	585	727
	Sem 2	793	755	751	938	781	940	1.022	1.044	455	621	768	895
Total		1.528	1.534	1.478	1.734	1.611	1.787	1.914	1.890	1.005	1.020	1.353	1.622
Vol avec violence sans arme (autre endroit public)	Sem 1	28	25	36	47	29	36	38	29	30	23	28	37
	Sem 2	20	36	34	45	36	29	43	26	20	40	38	40
Total		48	61	70	92	65	65	81	55	50	63	66	77
Vol avec violence sans arme (endr. acces. au pub.)	Sem 1	114	95	107	128	104	128	92	139	80	53	91	106
	Sem 2	102	111	94	100	110	111	147	144	75	112	123	83
Total		216	206	201	228	214	239	239	283	155	165	214	189



PH Autre

		2000	2013	2014	2015	2016	2017	2018	2019	2020	2021	2022	2023
Faux policiers	Sem 1	1	3	6	11	7	4	5	10	1	4	6	4
	Sem 2	1	9	16	5	9	9	9	6	3	7	4	1
Total		2	12	22	16	16	13	14	16	4	11	10	5
Terrorisme, extrémisme et radicalisme	Sem 1		18	30	69	86	56	29	21	23	11	9	10
	Sem 2		22	31	63	85	52	19	21	19	9	13	19
Total			40	61	132	171	108	48	42	42	20	22	29
Cyberharcèlement	Sem 1	22	63	117	124	145	111	139	140	109	138	116	118
	Sem 2	30	78	134	116	129	113	136	130	139	111	109	114
Total		52	141	251	240	274	224	275	270	248	249	225	232
Fraude à l'identité	Sem 1	260	291	336	337	376	332	273	449	255	303	243	190
	Sem 2	321	300	351	334	343	278	283	371	302	203	212	150
Total		581	591	687	671	719	610	556	820	557	506	455	340



Bruxelles

2022

FC Vol moyen de transport

	Jan	Fév	Mar	Avr	Mai	Juin	Juil	Août	Sep	Oct	Nov	Déc	Total
Vol de voiture	15	13	22	9	23	21	13	14	25	21	19	14	209
Vol de moto	5	4	7	8	10	11	10	5	8	4	7	3	82
Carjacking		1	1		2		1	3	1	1			10
Vol dans les garages										1			1
Vol de vélomoteur	4	6	12	9	6	10	13	5	5	6	8	5	89
Vol de vélo	90	92	107	89	113	133	129	140	146	145	168	135	1.487

FC Cambriolage

	Jan	Fév	Mar	Avr	Mai	Juin	Juil	Août	Sep	Oct	Nov	Déc	Total
Cambriolage dans habitation	88	76	98	75	93	68	102	118	92	86	80	92	1.068
Cambriolage ds entreprise ou commerce	70	66	48	33	53	41	54	53	56	64	84	68	690
Cambriolage ds service public ou bâtiment administ	10	11	9	8	12	12	13	12	8	11	11	10	127
Cambriolage dans bâtiment (total)	168	153	155	116	158	121	169	183	156	161	175	168	1.883



FC Vol autre

	Jan	Fév	Mar	Avr	Mai	Juin	Juil	Août	Sep	Oct	Nov	Déc	Total
Vol à main armée	17	29	22	9	22	17	12	21	23	28	28	20	248
Vol avec violence sans arme	123	126	154	84	196	186	155	228	211	215	174	152	2.004
Vol dans ou sur un véhicule	348	293	346	234	323	328	346	386	358	379	356	419	4.116
Sacjacking dans une voiture	4	5	1	1	4	2	1		1	2		5	26
Vol d'armes et explosifs	2	1	4	3	3	5	4	8	5	6	5	4	50
Steaming		1	1				1					1	4
Arrachage de sac à main	6	2	3	1	3	5	2	4	7	4	3	5	45
Vol à l'arraché	46	61	73	53	90	80	71	74	67	73	77	65	830
Vol à la tire	374	470	590	425	547	460	438	442	444	617	676	891	6.374
Vol à l'étalage	79	58	85	68	63	55	54	50	52	72	67	84	787
Vol par ruse	38	31	52	21	40	37	41	43	40	54	48	55	500
Vol de métaux	2	1	1	2	4		3	2	5	3	3	4	30
Vol sur les chantiers	14	11	9	5	15	5	5	6	4	6	4	5	89
Home-invasion		2	1						1				4
Vol d'animaux			1		3		1	1			3	1	10
Vol de cargaison			1		1		1	1	1	2		1	8

Criminalité ICT

	Jan	Fév	Mar	Avr	Mai	Juin	Juil	Août	Sep	Oct	Nov	Déc	Total
Fraude de cartes de paiements	65	77	103	82	97	109	105	92	117	103	106	91	1.147
Phishing	4	1	2	1	1	2	2	2					15
Ransomware										1	1		2
Shouldersurfing		4	4		2	10		1	1	2			24
Skimming	1	1		2	2	1	3		1	2			13



FC Autre

	Jan	Fév	Mar	Avr	Mai	Juin	Juil	Août	Sep	Oct	Nov	Déc	Total
Violence contre les métiers d'intérêt général	16	9	16	9	17	13	5	12	15	23	21	14	170
Viol collectif		1			2	1	1	2	2			2	11
Graffiti	12	5	14	11	13	12	9	6	11	15	20	6	134
Dégradation de voiture	73	59	80	77	91	89	78	76	82	85	87	109	986
Rixe au couteau	2	3	5	4	5	1	4	3	2	3	3	2	37

PH Violence intrafamiliale (VIF)

	Jan	Fév	Mar	Avr	Mai	Juin	Juil	Août	Sep	Oct	Nov	Déc	Total
VIF: physique, dans le couple	43	52	53	49	69	50	46	64	62	42	42	51	623
VIF: physique, envers des descendants	9	13	16	9	16	10	14	13	12	10	10	10	142
VIF: physique, envers d'autres membres	8	9	6	14	11	9	10	3	13	13	5	12	113
VIF: sexuelle, dans le couple					1		1						2
VIF: sexuelle, envers des descendants	1	2	2										5
VIF: sexuelle, envers d'autres membres											1		1
VIF: psychique, dans le couple	9	13	17	23	19	15	30	15	27	14	12	15	209
VIF: psychique, envers des descendants			1	1	1	2			2	2	1	2	12
VIF: psychique, envers d'autres membres		2	1	2	3	3	5		4	3	2	5	30
VIF: économique, dans le couple	2	2	1	1	2	1	3		1	1	2	2	18
VIF: économique, envers des descendants				1									1
VIF: économique, envers d'autres membres		3	1		2	1	2	1	5		4	3	22

PH Hormones et dopage

	Juin	Juil	Sep	Nov	Déc	Total
Dopage humain		1	1	2	1	5
Engraissement illégal	1				1	2



PH Drogues

	Jan	Fév	Mar	Avr	Mai	Juin	Juil	Août	Sep	Oct	Nov	Déc	Total
Vente de cocaïne	16	16	16	16	10	13	18	17	17	19	43	12	213
Import-export de cocaïne				1									1
Production de drogues synthétiques		1											1
Vente de drogues synthétiques	2	4	5	4	7	1	6	3	1	3	5		41
Production de cannabis (culture)			2			3		1					6
Import-export de cannabis en grande quantité				1		1							2
Vente de cannabis en grande quantité	1		1		1	1	1	1		1			7
Import-export d'héroïne					1								1
Vente-traffic d héroïne	1	7	6	4		3	2	1	2	4	2		32

PH Trafic d'armes

	Jan	Avr	Juil	Août	Sep	Nov	Déc	Total
Commerce et production d'arme à feu et mun.	1	3	2	2	1	1	1	11

PH Traite des êtres humains

	Jan	Fév	Mar	Avr	Juil	Août	Sep	Oct	Nov	Déc	Total
TEH - exploitation économique				1			2	2		1	6
TEH - exploitation sexuelle	2	2	6	1	3	9	3	2	1	6	35



PH Violence dans l'espace public

	Jan	Fév	Mar	Avr	Mai	Juin	Juil	Août	Sep	Oct	Nov	Déc	Total
Violence physique (transport public)	21	24	13	24	12	19	7	7	15	20	19	20	201
Violence physique (voie publique)	98	86	112	121	147	137	125	144	125	132	145	111	1.483
Violence physique (autre endroit public)	10	9	4	5	10	5	5	7	5	6	13	7	86
Violence physique (endroit accessible au public)	27	43	47	38	61	52	42	52	30	52	40	46	530
Violence sexuelle (transport public)	4	5	3	1	2	3		4	6	6	3	5	42
Violence sexuelle (voie publique)	5	8	9	6	8	16	15	13	12	16	9	4	121
Violence sexuelle (autre endroit public)	2		1	2	4	1	2	4		1	1		18
Violence sexuelle (endroit accessible au public)	6	11	11	3	13	14	9	9	8	15	6	11	116
Violence psychique (transport public)	6	10	12	13	9	12	8	4	15	9	5	8	111
Violence psychique (voie publique)	44	46	59	59	53	56	64	56	59	66	66	49	677
Violence psychique (autre endroit public)	4	6	3	1	8	4	6	7	4	5	2	6	56
Violence psychique (endroit accessible au public)	22	29	40	29	35	51	46	33	31	37	40	31	424
Vol à main armée (transport public)	1	2	3		1	1		1			1	1	11
Vol à main armée (voie publique)	11	9	11	3	11	12	7	10	13	17	14	11	129
Vol à main armée (autre endroit public)			2	2			2	2	2	1	2	1	14
Vol à main armée (endroit accessible au public)	4	13	3	2	5	2	2	7	5	7	7	5	62
Vol avec violence sans arme (transport public)	17	20	18	5	21	20	14	11	18	18	13	19	194
Vol avec violence sans arme (voie publique)	74	77	109	56	134	135	113	140	139	150	122	104	1.353
Vol avec violence sans arme (autre endroit public)	6	3	3		11	5	6	8	8	6	6	4	66
Vol avec violence sans arme (endr. acces. au pub.)	15	13	9	16	21	17	18	24	13	25	27	16	214



PH Autre

	Jan	Fév	Mar	Avr	Mai	Juin	Juil	Août	Sep	Oct	Nov	Déc	Total
Faux policiers	1	2				3	1	2		1			10
Terrorisme, extrémisme et radicalisme		2	1	2	1	3	4	1	5		1	2	22
Cyberharcèlement	19	18	23	19	20	17	17	24	19	13	19	17	225
Fraude à l'identité	31	36	53	46	30	47	34	35	26	48	34	35	455



2023

FC Vol moyen de transport

	Jan	Fév	Mar	Avr	Mai	Juin	Juil	Août	Sep	Oct	Nov	Déc	Total
Vol de voiture	17	18	21	12	16	23	20	18	12	26	19	27	229
Vol de moto	2	2	1	2	4	8	5	5	6	11	5	2	53
Carjacking	1		3									2	6
Vol dans les garages		1	1									1	3
Vol de vélomoteur	8	4	2	5	7	8	5	2	2	8	4	5	60
Vol de vélo	91	91	120	124	159	150	161	97	143	145	129	90	1.500

FC Cambriolage

	Jan	Fév	Mar	Avr	Mai	Juin	Juil	Août	Sep	Oct	Nov	Déc	Total
Cambriolage dans habitation	105	69	96	86	93	89	90	107	97	88	97	102	1.119
Cambriolage ds entreprise ou commerce	67	63	71	66	57	61	56	60	43	58	73	76	751
Cambriolage ds service public ou bâtiment administ	17	12	14	9	11	7	9	8	9	9	2	6	113
Cambriolage dans bâtiment (total)	188	144	181	161	161	157	155	175	149	155	172	184	1.982



FC Vol autre

	Jan	Fév	Mar	Avr	Mai	Juin	Juil	Août	Sep	Oct	Nov	Déc	Total
Vol à main armée	27	31	13	11	21	17	21	28	30	47	31	32	309
Vol avec violence sans arme	186	162	159	165	232	207	226	210	253	170	172	200	2.342
Vol dans ou sur un véhicule	448	357	483	380	476	432	487	459	396	482	420	415	5.235
Sacjacking dans une voiture	2						1			1	1		5
Vol d'armes et explosifs	15	6	7	1	10	9	6	7	7	13	5	5	91
Steaming		1			1			2	1			1	6
Arrachage de sac à main	5	4	7	3	4	6	4	6	3	3	3	6	54
Vol à l'arraché	71	71	79	89	113	110	101	101	122	88	75	83	1.103
Vol à la tire	678	735	757	630	816	597	546	514	543	577	666	903	7.962
Vol à l'étalage	94	75	67	68	52	43	68	73	50	61	53	58	762
Vol par ruse	53	44	55	33	36	39	45	46	38	35	23	30	477
Vol de métaux	1	2	4	4	5	4		2	2	2	2	2	30
Vol sur les chantiers	7	6	12	2	6	13	5	4	8	8	4	9	84
Home-invasion		2								2		2	6
Vol d'animaux	1	1		1		2		1	1				7
Vol de cargaison			1		2	1	2	2	1				9

Criminalité ICT

	Jan	Fév	Mar	Avr	Mai	Juin	Juil	Août	Sep	Oct	Nov	Déc	Total
Fraude de cartes de paiements	120	111	117	126	90	100	89	77	88	57	62	81	1.118
Phishing	6	4	3	4	2	3	2		2	4	3	2	35
Ransomware		1	1	2					1				5
Shouldersurfing	1	2	1			2		3	3	1		1	14



FC Autre

	Jan	Fév	Mar	Avr	Mai	Juin	Juil	Août	Sep	Oct	Nov	Déc	Total
Violence contre les métiers d'intérêt général	12	14	16	18	15	19	16	4	14	13	13	6	160
Viol collectif	4	1	1		1								7
Graffiti	13	12	18	6	13	9	8	8	6	21	17	12	143
Dégradation de voiture	105	71	67	85	72	97	82	114	105	102	79	106	1.085
Rixe au couteau	2	2	1	4	2	4	2	3	4	3	1	2	30

PH Violence intrafamiliale (VIF)

	Jan	Fév	Mar	Avr	Mai	Juin	Juil	Août	Sep	Oct	Nov	Déc	Total
VIF: physique, dans le couple	53	34	43	48	56	48	54	52	45	57	36	41	567
VIF: physique, envers des descendants	13	10	14	8	8	15	16	14	11	20	10	9	148
VIF: physique, envers d'autres membres	17	7	10	13	11	13	12	14	22	17	8	11	155
VIF: sexuelle, dans le couple	1								1	1		1	4
VIF: psychique, dans le couple	22	20	20	15	15	15	23	14	12	16	8	12	192
VIF: psychique, envers des descendants	1	2	1	1	1	4	4		1	1	1		17
VIF: psychique, envers d'autres membres	2	2	1	2	1	3	3	1	3	2	2	2	24
VIF: économique, dans le couple	2	1	2	2	1	1	2	2		4	1		18
VIF: économique, envers des descendants		1			1		1	1	1	1	2		8
VIF: économique, envers d'autres membres	1	1	2	3	4	1	3	1	3	3	2	1	25

PH Hormones et dopage

	Jan	Fév	Mar	Avr	Mai	Juin	Sep	Nov	Déc	Total
Dopage humain	6	2	2	2	1	1	1		1	16
Engraissement illégal	1	1	1					2		5



PH Drogues

	Jan	Fév	Mar	Avr	Mai	Juin	Juil	Août	Sep	Oct	Nov	Déc	Total
Vente de cocaïne	22	12	17	11	16	23	18	10	13	13	13	11	179
Import-export de cocaïne	1										1	1	3
Production de drogues synthétiques			1										1
Import-export de drogues synthétiques	1				2							1	4
Vente de drogues synthétiques	3	5	5	4	1	7	3	5	3	1	2	3	42
Production de cannabis (culture)				1									1
Import-export de cannabis en grande quantité					1								1
Vente de cannabis en grande quantité	1	1	1	1	1			1	1			1	8
Vente-traffic d héroïne	1	3	5	2		2	1	2	1			2	19

PH Trafic d'armes

	Jan	Fév	Mar	Avr	Juil	Août	Sep	Oct	Nov	Total
Commerce et production d'arme à feu et mun.		1	1	1	1	1	3	1	1	10
Commerce et production d'arme non à feu	1									1

PH Traite des êtres humains

	Jan	Fév	Mar	Avr	Mai	Juin	Juil	Août	Sep	Oct	Nov	Déc	Total
TEH - exploitation économique			2	1	1		1	1	2	1	3		12
TEH - exploitation sexuelle	3	1	1	1		2	1	1	1	3	3	3	20



PH Violence dans l'espace public

	Jan	Fév	Mar	Avr	Mai	Juin	Juil	Août	Sep	Oct	Nov	Déc	Total
Violence physique (transport public)	21	17	16	19	23	13	24	10	15	8	23	19	208
Violence physique (voie publique)	101	89	89	116	142	149	151	116	150	130	87	106	1.426
Violence physique (autre endroit public)		4	4	6	7	13	6	9	12	5	3	4	73
Violence physique (endroit accessible au public)	41	40	41	52	41	47	32	47	39	33	51	52	516
Violence sexuelle (transport public)	6	4		3	3	1	5	3	2	4	7	2	40
Violence sexuelle (voie publique)	7	3	13	2	13	10	8	12	4	6	4	6	88
Violence sexuelle (autre endroit public)		3		2	2	4		1	3		2	1	18
Violence sexuelle (endroit accessible au public)	10	7	13	9	6	8	8	5	5	8	8	6	93
Violence psychique (transport public)	9	6	11	6	6	8	12	13	8	5	8	12	104
Violence psychique (voie publique)	50	57	51	46	66	76	59	49	69	75	57	50	705
Violence psychique (autre endroit public)	5	2	3	7	5	6	7	5	9	6	4	4	63
Violence psychique (endroit accessible au public)	41	23	32	29	36	37	33	26	31	37	29	24	378
Vol à main armée (transport public)	3		1	1	1		1				7	2	16
Vol à main armée (voie publique)	13	13	10	7	14	11	15	20	28	33	12	14	190
Vol à main armée (autre endroit public)		2				1	2	1	1	5	1	1	14
Vol à main armée (endroit accessible au public)	8	14		2	3	3	1	3		5	8	10	57
Vol avec violence sans arme (transport public)	21	42	41	22	27	22	28	18	34	22	24	29	330
Vol avec violence sans arme (voie publique)	119	90	87	105	170	156	166	162	184	120	119	144	1.622
Vol avec violence sans arme (autre endroit public)	5	5	4	2	10	11	9	7	7	6	8	3	77
Vol avec violence sans arme (endr. acces. au pub.)	27	14	13	26	14	12	9	16	16	16	11	15	189



PH Autre

	Jan	Fév	Mar	Avr	Mai	Juin	Juil	Août	Sep	Oct	Nov	Déc	Total
Faux policiers			1			3				1			5
Terrorisme, extrémisme et radicalisme	1	3	3	2		1		2		7	7	3	29
Cyberharcèlement	16	15	13	28	23	23	22	11	21	21	25	14	232
Fraude à l'identité	32	28	41	21	37	31	28	21	27	28	28	18	340

STATISTIQUES POLICIERES DE CRIMINALITE

LIEU DE PERPETRATION: COMMUNE

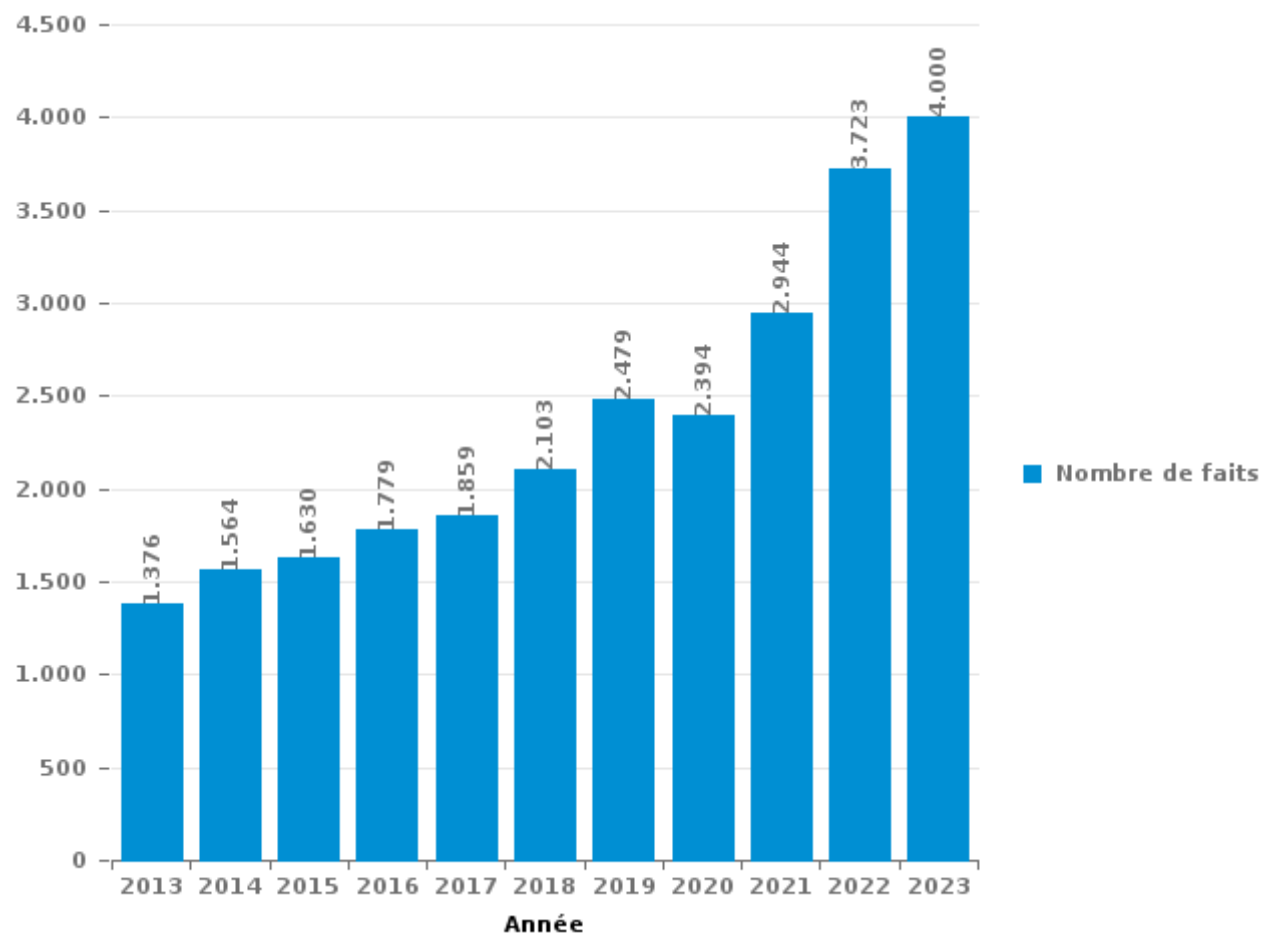
Bruxelles

PARTIE III : ICT



Bruxelles

Nombre total de délits avec un élément ICT/online, depuis 2013





Criminalité ICT/online au sens strict

Infractions (exhaustif)

	2013	2014	2015	2016	2017	2018	2019	2020	2021	2022	2023
Code pénal social: Infr. contre foi publique en droit pénal social: Faux en informatique			2		3	1		2	1		3
Criminalité informatique: Faux en informatique:	16	25	25	26	28	23	21	35	41	34	40
Criminalité informatique: Fraude informatique:	913	902	904	941	1.124	1.091	1.335	1.166	1.526	2.233	2.589
Criminalité informatique: Hacking:	69	92	99	79	75	184	94	93	89	116	104
Criminalité informatique: Sabotage:	8	32	35	44	10	10	14	9	18	33	17
Exercice illégal de l'autorité publique: Violation de communication par fonctionnaire:					1		1		1		
Infr. contre autres valeurs morales et sentiments: Violation de communication par particulier:		5	3	2	5	6	4	1	2	5	1
Infr. contre l'autorité publique: Refus de coopération (informatique et télécom):		7		11		2	1	2	1	2	2
Total:	1.006	1.063	1.068	1.103	1.246	1.317	1.470	1.308	1.679	2.423	2.756

Figures criminelles (à considérer spécifiquement – ne pas additionner avec d'autres éléments – risque de double comptage!)

	2013	2014	2015	2016	2017	2018	2019	2020	2021	2022	2023
Fraude de cartes de paiements	597	536	534	536	673	684	822	600	846	1.147	1.118
Phishing	21	6	15	14	18	17	25	40	36	15	35
Ransomware					3	3	5	1	5	2	5
Shouldersurfing	123	131	118	96	185	170	137	72	34	24	14
Skimming	62	65	40	33	23	38	52	16	22	13	



Criminalité ICT/online au sens large

Infractions (uniquement si code-fait existe)

	2013	2014	2015	2016	2017	2018	2019	2020	2021	2022	2023
Armes et explosifs: Autre: Vente par correspondance/internet d'arme à feu	1	1									
Armes et explosifs: Autre: Vente par correspondance/internet d'autre arme	1			2	1		1				
Fraude: Escroquerie: Fraude par internet	162	191	200	232	255	363	568	679	873	957	938
Infr. contre autres valeurs morales et sentiments: Cyberlokkig (leurre de mineur par ICT):			1			1	2	1			1
Infr. contre la Sécurité de l'Etat: Terrorisme: Diffuser un message qui incite au terrorisme			2	9	9	2		2		2	1
Infr. contre les mœurs: Grooming (contact par ICT avec mineur < 16 ans):				1		1	1	1			
Infr. contre les mœurs: Incitation à la débauche: Publicité par ICT pour débauche						2		1	1		
Infr. contre les mœurs: Pornographie enfantine: Accès pornographie enfantine via technologie			1	1	1	10	7	9	4	1	
Infr. contre les mœurs: Voyeurisme: Diffusion enregistrement nudité ou intimité				5	14	17	13	29	23	12	
Total:	164	192	204	250	280	396	592	722	901	972	940

Figures criminelles (à considérer spécifiquement – ne pas additionner avec d'autres éléments – risque de double comptage!)

	2013	2014	2015	2016	2017	2018	2019	2020	2021	2022	2023
Cyberharcèlement	141	251	240	274	224	275	270	248	249	225	232

STATISTIQUES POLICIERES DE CRIMINALITE

LIEU DE PERPETRATION: COMMUNE

Bruxelles

PARTIE IV : DESTINATION LIEU



Bruxelles

Vol et extorsion

	2000	2013	2014	2015	2016	2017	2018	2019	2020	2021	2022	2023
Voie publique	7.692	12.048	10.778	9.621	8.685	10.000	11.690	13.065	7.819	7.939	10.806	13.466
Horeca	2.910	3.575	3.077	2.617	2.404	2.903	3.267	3.910	1.397	1.088	2.552	2.767
Magasin	2.225	2.084	2.124	1.800	1.560	1.472	1.610	1.739	1.350	1.319	1.605	1.653
Station de bus / métro et gare de chemin de fer	1.504	1.978	1.366	1.104	682	1.200	1.682	1.975	1.301	913	1.510	1.990
Moyen de transport: train / tram / métro	1.071	2.675	1.533	1.212	806	954	1.209	1.326	705	545	759	1.109
Moyen de transport: voiture	5.517	1.695	1.550	1.146	701	725	587	517	281	241	273	319
Habitation: appartement	918	1.188	1.116	1.052	886	893	866	881	626	683	782	874
Inconnue	1.895	855	799	757	692	769	951	1.099	568	697	778	860
Parking	456	602	554	510	572	523	478	577	305	353	493	758
Habitation: non précisée	279	483	466	363	363	405	488	635	475	405	504	581
Culture et loisirs	696	530	518	457	358	369	459	551	159	193	394	470
Autre	185	373	393	326	395	425	471	574	274	300	510	638
Habitation: maison	355	367	410	350	386	351	355	324	226	262	292	262
Entreprise	668	284	234	187	199	224	198	185	151	108	159	174
Institution d'enseignement	334	241	256	224	215	193	197	209	90	88	136	137
Hôpital	269	190	234	212	193	189	179	183	119	120	102	152
Service public	263	177	173	161	160	175	177	175	116	131	161	159
Moyen de transport: autobus / autocar	216	232	185	147	153	130	118	131	89	89	119	167
Moyen de transport: autre	105	201	200	140	108	142	107	126	95	58	93	91
Chantier	144	177	143	127	124	108	120	106	102	99	90	84
Habitation: garage	68	113	110	95	128	106	99	114	124	93	156	167
Bâtiment administratif	305	88	95	84	99	117	91	85	71	51	81	75
Service	120	117	97	129	88	110	99	107	50	58	68	92
Terrain	94	86	83	47	58	95	113	117	72	84	122	153
Infrastructure sportive	60	85	134	85	132	103	107	113	44	26	75	91
Arrêt de bus / tram	74	91	63	75	64	92	95	139	82	69	87	121
Moyen de transport: camion	277	95	66	51	70	57	59	58	58	40	48	43
Banque / institution financière	143	112	115	97	65	70	76	54	34	30	27	26
Maison de débauche	14	79	54	61	71	70	90	120	26	25	76	97
Aéroport	32	216	135	113	59	11	19	17	5	5	10	10
Médecin / dentiste / pharmacien	53	49	34	35	40	23	41	54	49	50	39	42
Emplacement de vélo	1	21	19	16	20	23	37	59	60	46	88	60
Habitation: dépendances	48	31	23	38	27	37	38	27	25	19	30	28
Station essence	57	22	21	13	20	23	13	11	16	16	22	17
Edifice religieux / lieu du culte	14	28	38	16	23	13	28	19	10	11	18	21
Maison de repos	18	10	22	20	26	29	16	21	11	11	17	22
Habitation: allée	12	14	13	19	11	15	17	14	18	13	17	19
Habitation: autre	15	19	17	13	12	16	11	15	10	7	16	13
Stade	39	20	23	16	11	10	5	11	6	3	9	11
Installation militaire	43	20	20	12	11	10	5	8	7	7	5	5
Guichet automatique	19	2	10	5	3	3	5	3	2	2		
Cimetière	4	25	4	3	2	1	7	2		1	3	
Eaux intérieures et maritimes		1	1		3		3				2	
Total	29.212	31.299	27.306	23.556	20.685	23.184	26.283	29.456	17.028	16.298	23.134	27.824



Dégradation de la propriété

	2000	2013	2014	2015	2016	2017	2018	2019	2020	2021	2022	2023
Voie publique	901	1.378	1.391	1.205	1.188	1.240	1.106	1.176	1.025	1.099	1.288	1.314
Habitation: résidence principale	267	273	277	276	319	284	273	257	286	275	263	261
Parking	101	135	155	145	138	132	132	160	87	98	156	178
Horeca	156	138	139	179	123	136	133	120	95	118	108	96
Habitation: non précisée	67	130	128	139	120	106	119	148	133	131	116	141
Magasin	109	104	89	104	101	92	80	86	76	77	89	94
Moyen de transport: voiture	525	124	109	84	43	41	27	31	16	22	12	17
Bâtiment administratif	34	35	46	22	35	46	36	51	53	55	38	52
Culture et loisirs	33	53	61	47	33	44	45	34	19	41	52	28
Service public	68	27	34	38	30	44	31	31	30	33	41	50
Autre	17	27	46	47	40	29	30	31	27	38	38	30
Inconnue	36	34	41	42	25	27	26	38	18	48	30	25
Institution d'enseignement	48	34	40	37	26	37	24	38	25	31	24	23
Entreprise	48	40	32	33	24	21	29	26	24	27	30	28
Bureau de police	21	16	29	20	39	33	31	33	17	31	19	21
Station de bus / métro et gare de chemin de fer	44	35	28	41	33	13	14	17	15	18	12	33
Habitation: garage	18	33	32	20	23	25	25	18	22	19	19	26
Service	15	29	25	29	18	16	19	21	15	14	18	11
Hôpital	15	9	12	20	15	16	20	17	19	18	15	25
Moyen de transport: autre	33	35	12	24	12	11	8	12	10	10	4	9
Chantier	16	15	20	14	22	18	22	12	8	12	3	14
Terrain	20	16	19	7	15	18	11	13	15	11	9	11
Banque / institution financière	13	17	19	13	13	8	22	5	7	9	5	9
Habitation: dépendances	12	7	11	14	10	9	9	4	10	13	7	5
Edifice religieux / lieu du culte	5	11	8	7	2	11	5	10	5	10	10	9
Habitation: résidence secondaire	3	2		3	15	8	4	7	11	15	6	11
Habitation: allée	9	8	4	3	5	6	3	6	5	5	7	3
Infrastructure sportive	8	7	11	4	6	3	4	5	2	7	2	2
Médecin / dentiste / pharmacien	7	3		2	4	3	12	3	3	5	8	7
Arrêt de bus / tram	2	10	8	9	4	3	2	3	3	2	3	2
Habitation: jardin	6	3	3	4	1	6	2	3	1	1	3	6
Station essence	4		3	4	1	3		5	1	1	3	3
Moyen de transport: train / tram / métro	4	4	4	3	2	2	1	1	1			3
Maison de repos	2	3	1	3	1	4		1	1	1	3	4
Aéroport	1	6	4	2	7			1				
Installation militaire	3		1		1	1	2	2	2	3	1	3
Stade	2		4		2	2	1	2	3		3	
Maison de débauche		4	1	1		2	1	1		1	1	2
Cimetière	1	1				3	3	1			1	
Emplacement de vélo				1		1		1	1		3	
Eaux intérieures et maritimes					1			2		1	1	
Total	2.674	2.806	2.847	2.646	2.497	2.504	2.312	2.433	2.091	2.300	2.451	2.556



Bruxelles

Infractions contre l'intégrité physique

	2000	2013	2014	2015	2016	2017	2018	2019	2020	2021	2022	2023
Voie publique	906	1.267	1.377	1.314	1.250	1.281	1.389	1.401	1.113	1.427	1.596	1.554
Habitation	453	659	658	688	676	673	733	696	799	906	894	872
Horeca	222	249	263	263	213	216	226	203	96	106	231	189
Station de bus / métro et gare de chemin de fer	104	149	117	145	114	127	145	120	108	123	155	155
Magasin	67	64	67	70	71	61	72	71	75	81	81	95
Institution d'enseignement	73	64	66	62	74	68	59	87	46	51	69	83
Service public	33	43	42	41	42	57	72	60	43	58	50	69
Inconnue	42	40	38	50	52	46	55	44	36	105	42	36
Hôpital	21	42	49	33	43	43	38	47	34	43	59	51
Autre	2	27	38	35	42	37	40	39	13	38	39	61
Culture et loisirs	39	25	38	24	24	30	34	41	10	13	35	46
Moyen de transport: train / tram / métro	22	44	29	28	32	24	30	23	15	17	17	36
Bureau de police	15	35	35	20	11	15	12	20	14	7	12	13
Parking	13	17	14	17	13	22	14	27	10	12	25	14
Entreprise	15	20	16	8	9	12	17	13	5	7	16	18
Moyen de transport: autre	17	10	20	17	10	8	12	13	8	8	10	16
Moyen de transport: autobus / autocar	18	8	16	13	9	16	10	6	10	10	9	13
Maison de débauche	5	13	13	10	6	10	17	18	3	8	17	13
Bâtiment administratif	12	10	11	12	8	11	17	9	6	11	9	14
Terrain	11	17	11	9	7	5	12	10	5	15	8	14
Service	5	14	12	13	9	21	9	6	5	4	9	11
Infrastructure sportive	9	10	7	11	14	4	5	9	8	6	10	7
Arrêt de bus / tram	14	8	8	7	4	7	7	11	6	9	11	7
Maison de repos		3	6		7	5	5	9	6	6	6	20
Stade	4	13	2	8	2	5	3	1	2		2	6
Edifice religieux / lieu du culte	10	2	1	2	2	2	4	1	1	6	4	4
Médecin / dentiste / pharmacien	2	2	3	1		3	3		6	7	6	1
Banque / institution financière	1	2	4	2	3	1	3	4	3	2	2	1
Station essence	2	3	3		2	4	1	2		1	3	1
Habitation: jardin	1	4	2		3		2	4	1		2	2
Aéroport		3	7	1	4			1				
Habitation: allée	3			1			1	2	1	1	3	1
Installation militaire	1		1	1		1		2	1		4	
Eaux intérieures et maritimes		2	2			2			1		1	
Total	2.142	2.869	2.976	2.906	2.756	2.817	3.047	3.000	2.490	3.088	3.437	3.423

STATISTIQUES POLICIERES DE CRIMINALITE

LIEU DE PERPETRATION: COMMUNE

Bruxelles

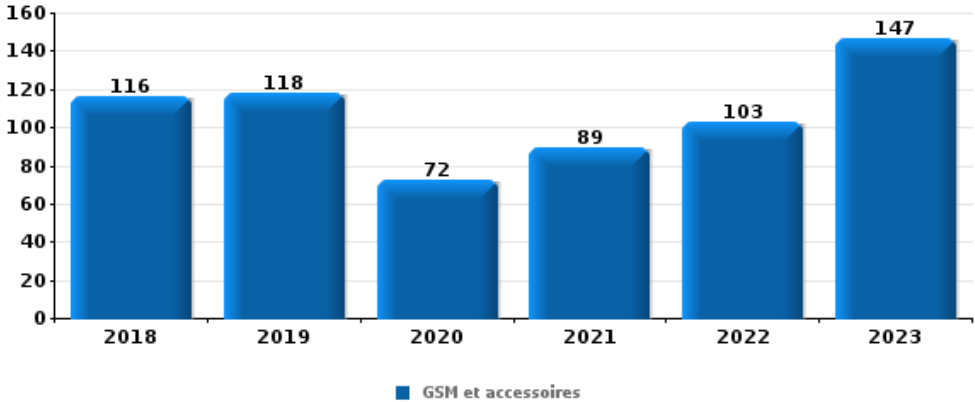
PARTIE V : OBJETS ET MOYENS DE TRANSPORT



Bruxelles

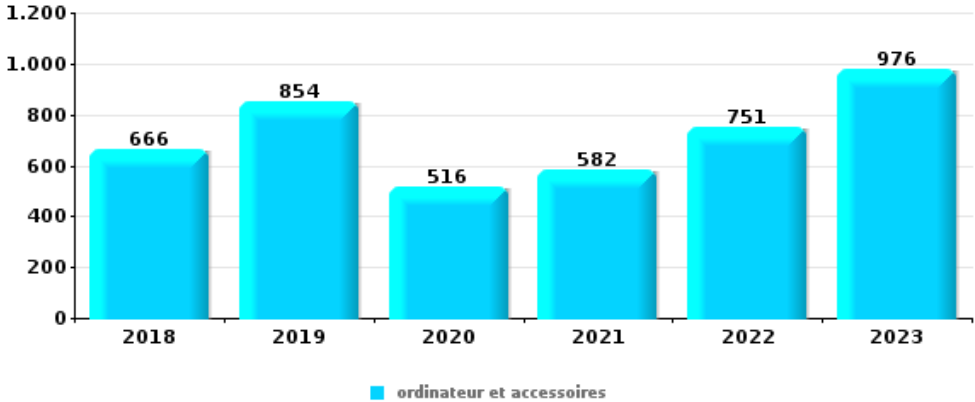
Vol à main armée

Top 5 Objets volés (sbd nombre de faits)		2018	2019	2020	2021	2022	2023
1	GSM et accessoires	116	118	72	89	103	147
2	argent	129	110	80	66	81	74
3	carte bancaire / carte de crédit	44	51	30	34	45	58
4	carte d'identité / passeport	47	41	24	28	34	45
5	portefeuille	35	38	27	15	23	31



Vol dans ou sur un véhicule

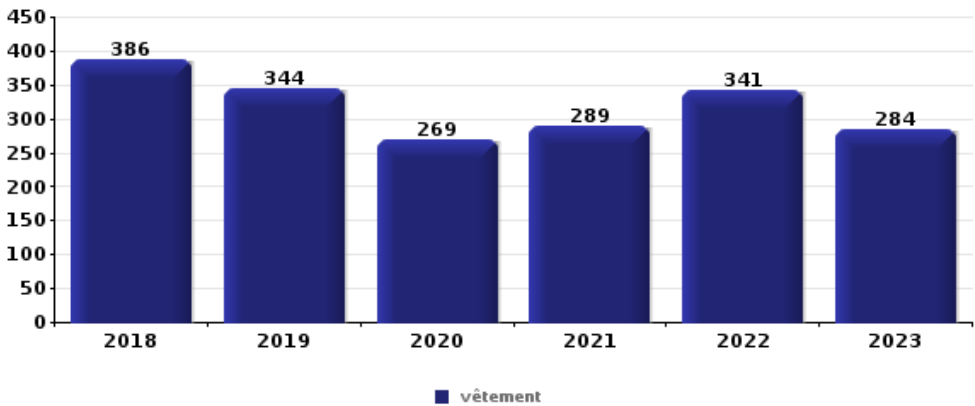
Top 5 Objets volés (sbd nombre de faits)		2018	2019	2020	2021	2022	2023
1	ordinateur et accessoires	666	854	516	582	751	976
2	valise / sac	667	833	518	550	686	1.004
3	carte d'identité / passeport	563	707	523	497	589	720
4	vêtement	569	645	316	397	617	988
5	argent	540	657	436	445	507	615





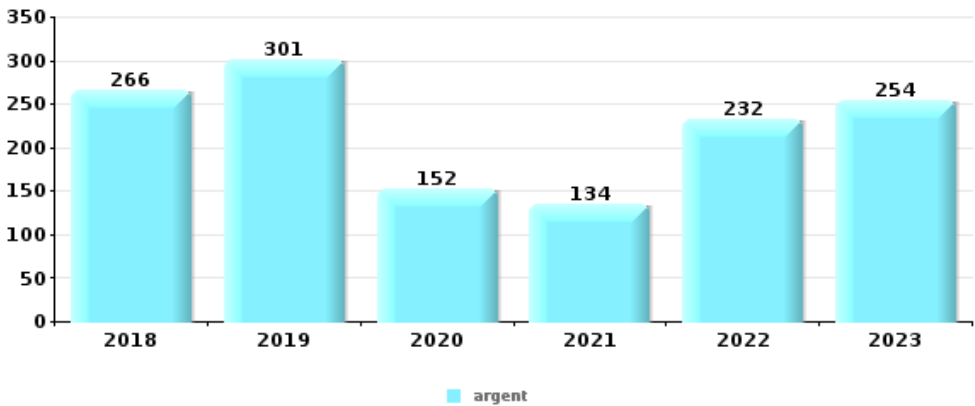
Vol à l'étalage

Top 5 Objets volés (sbd nombre de faits)		2018	2019	2020	2021	2022	2023
1	vêtement	386	344	269	289	341	284
2	alimentation	127	136	141	127	166	166
3	parfum / produit de beauté	72	82	63	57	83	84
4	sac à main	26	30	25	38	31	54
5	bijouterie / montre	35	45	27	24	18	24



Cambriolage ds entreprise ou commerce

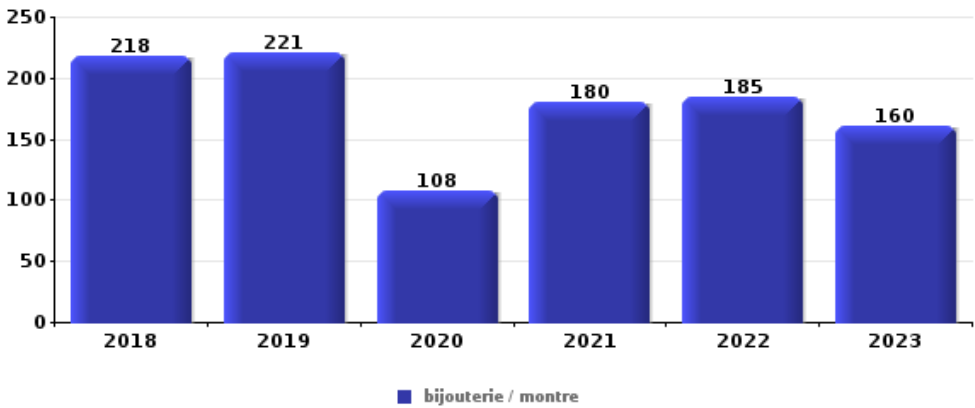
Top 5 Objets volés (sbd nombre de faits)		2018	2019	2020	2021	2022	2023
1	argent	266	301	152	134	232	254
2	ordinateur et accessoires	126	118	76	67	126	117
3	alimentation	54	62	67	31	54	52
4	GSM et accessoires	66	66	21	34	49	50
5	coffre-fort / coffret (argent) / caisse	45	55	39	23	51	53





Cambriolage dans habitation

Top 5 Objets volés (sbd nombre de faits)		2018	2019	2020	2021	2022	2023
1	bijouterie / montre	218	221	108	180	185	160
2	ordinateur et accessoires	265	205	102	105	159	145
3	argent	210	205	112	128	153	160
4	multimédia	155	135	66	59	100	129
5	GSM et accessoires	138	104	64	54	83	92



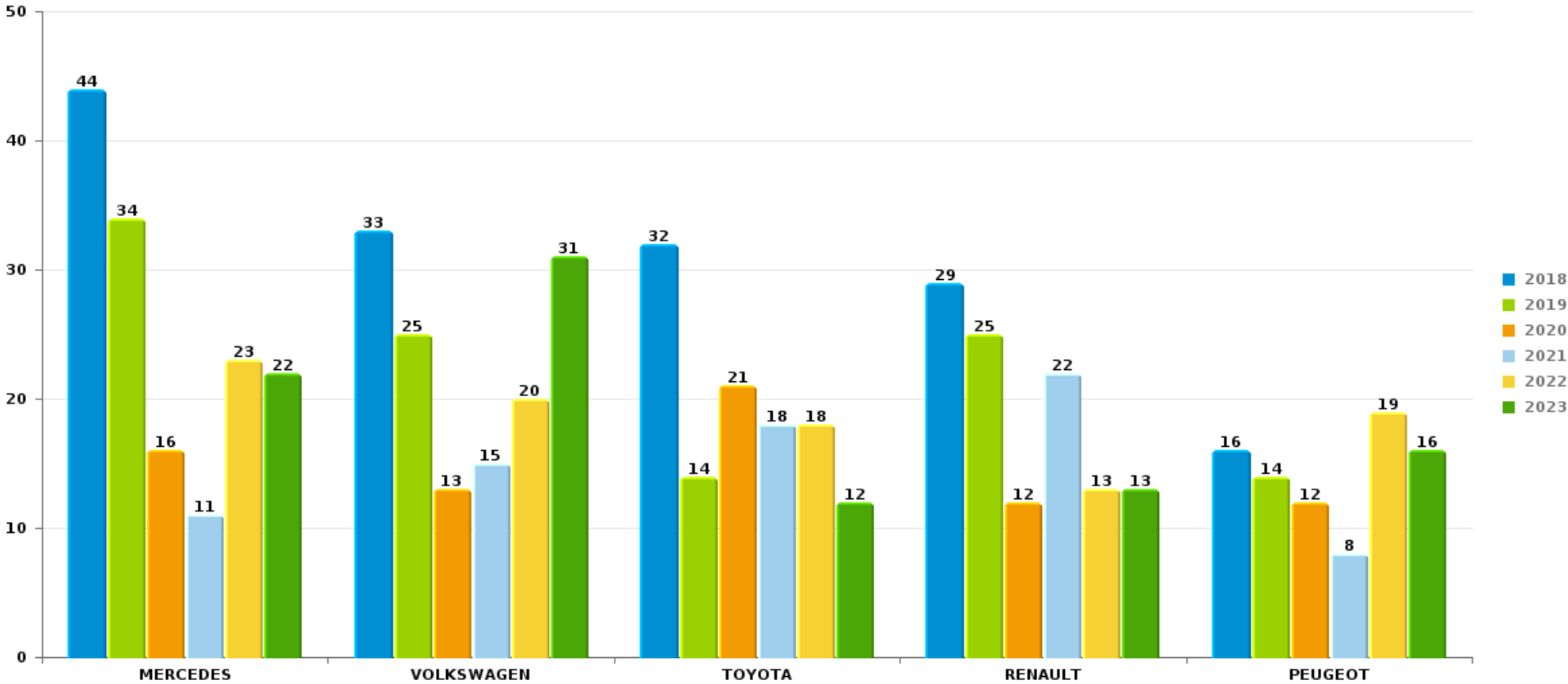
Remarque: en ce qui concerne les objets, aucun total n'est reproduit étant donné que plusieurs objets peuvent avoir été volés lors d'un même fait.



Bruxelles

Vol de voiture

Nombre de voitures volées par marque (Top 5)



STATISTIQUES POLICIERES DE CRIMINALITE

LIEU DE PERPETRATION: COMMUNE

Bruxelles

PARTIE VI : SUSPECTS



Partie 1: Niveau FAITS (comptage du nombre de faits pour lesquels un certain type de suspect est impliqué)

1.1. Nombre d'infractions selon le sexe des suspects identifiés (par catégorie principale)

Étant donné que, tant un suspect identifié masculin qu'un suspect identifié féminin peuvent être impliqués lors d'un même fait, il est possible que la somme des colonnes «Hommes» et «Femmes» soit supérieure à la valeur de la colonne «Total...» (voir également la note méthodologique)

Bruxelles

2023

Catégorie principale / Sexe	Nombre total de faits avec au moins 1 suspect	Hommes	%	Femmes	%
Drogues	3.487	3.221	92,4%	269	7,7%
Législation sur les étrangers	2.704	2.356	87,1%	309	11,4%
Vol et extorsion	1.945	1.763	90,6%	206	10,6%
Infr. contre l'intégrité physique	832	735	88,3%	157	18,9%
Fraude	671	587	87,5%	89	13,3%
Ivresse et alcool	663	587	88,5%	81	12,2%
Registre de population	658	464	70,5%	196	29,8%
Armes et explosifs	498	434	87,1%	66	13,3%
Infr. contre la sécurité publique	296	281	94,9%	16	5,4%
Infr. contre la foi publique	253	231	91,3%	29	11,5%
Dégradation de la propriété	248	224	90,3%	27	10,9%
Infr. contre l'autorité publique	200	174	87,0%	26	13,0%
Infr. contre autres valeurs morales et sentiments	193	159	82,4%	42	21,8%
Code pénal social	70	59	84,3%	30	42,9%
Infr. contre les mœurs	67	61	91,0%	8	11,9%
Criminalité informatique	58	53	91,4%	5	8,6%

CRIMINALITE ENREGISTREE: SUSPECTS



Catégorie principale / Sexe	Nombre total de faits avec au moins 1 suspect	Hommes	%	Femmes	%
Travail	46	45	97,8%	1	2,2%
Carte d'identité	40	29	72,5%	11	27,5%
Santé publique	40	32	80,0%	8	20,0%
Environnement	28	23	82,1%	6	21,4%
Autres lois spéciales	25	21	84,0%	7	28,0%
Protection de la jeunesse	24	15	62,5%	9	37,5%
Protection de la personne	20	16	80,0%	4	20,0%
Loi du football	19	18	94,7%	1	5,3%
Hormones et dopage	11	8	72,7%	3	27,3%
Autres infractions Code pénal	9	7	77,8%	2	22,2%
Infr. contre la liberté individuelle	9	8	88,9%	2	22,2%
Infr. relative au statut juridique de l'enfant	9	2	22,2%	7	77,8%
Législation économique	9	9	100,0%		
Contravention Code pénal	8	1	12,5%	7	87,5%
Exploitation de la mendicité	8	1	12,5%	7	87,5%
Protection des revenus publics	6	5	83,3%	1	16,7%
Traite des êtres humains	5	5	100,0%	1	20,0%
Provocation crime ou délits	4	3	75,0%	1	25,0%
Infr. contre la Sécurité de l'Etat	3	2	66,7%	1	33,3%
Marchand de sommeil	2	1	50,0%	1	50,0%
Sécurité privée	2	2	100,0%		
Pratiques commerciales	1	1	100,0%		
Total	13.171	11.643	88,4%	1.636	12,4%



1.2. Nombre d'infractions selon le sexe des suspects identifiés (par figure criminelle)

Étant donné que, tant un suspect identifié masculin qu'un suspect identifié féminin peuvent être impliqués lors d'un même fait, il est possible que la somme des colonnes «Hommes» et «Femmes» soit supérieure à la valeur de la colonne «Total...» (voir également la note méthodologique)

Bruxelles

2023

FC Vol moyen de transport

Figure criminelle / Sexe	Nombre total de faits avec au moins 1 suspect identifié	Hommes	%	Femmes	%
Vol de voiture	29	29	100,0%	1	3,4%
Vol de moto	4	4	100,0%	1	25,0%
Carjacking	4	4	100,0%		
Vol de vélomoteur	3	3	100,0%		
Vol de vélo	61	57	93,4%	3	4,9%
Total	PA	PA	PA	PA	PA

FC Cambriolage

Figure criminelle / Sexe	Nombre total de faits avec au moins 1 suspect identifié	Hommes	%	Femmes	%
Cambriolage dans habitation	59	55	93,2%	6	10,2%
Cambriolage ds entreprise ou commerce	113	110	97,3%	2	1,8%
Cambriolage ds service public ou bâtiment administ	10	9	90,0%		
Cambriolage dans bâtiment (total)	182	174	95,6%	8	4,4%
Total	PA	PA	PA	PA	PA



FC Vol autre

Figure criminelle / Sexe	Nombre total de faits avec au moins 1 suspect identifié	Hommes	%	Femmes	%
Vol à main armée	57	56	98,2%	2	3,5%
Vol avec violence sans arme	361	350	97,0%	12	3,3%
Vol dans ou sur un véhicule	223	201	90,1%	21	9,4%
Vol d'armes et explosifs	6	5	83,3%	1	16,7%
Arrachage de sac à main	4	4	100,0%		
Vol à l'arraché	129	124	96,1%	6	4,7%
Vol à la tire	315	296	94,0%	31	9,8%
Vol à l'étalage	489	392	80,2%	106	21,7%
Vol par ruse	46	43	93,5%	1	2,2%
Vol de métaux	4	4	100,0%		
Vol sur les chantiers	2	2	100,0%		
Home-invasion	1	1	100,0%		
Vol d'animaux	1	1	100,0%		
Total	PA	PA	PA	PA	PA

Criminalité ICT

Figure criminelle / Sexe	Nombre total de faits avec au moins 1 suspect identifié	Hommes	%	Femmes	%
Fraude de cartes de paiements	28	26	92,9%	2	7,1%
Shouldersurfing	1			1	100,0%
Total	PA	PA	PA	PA	PA



FC Autre

Figure criminelle / Sexe	Nombre total de faits avec au moins 1 suspect identifié	Hommes	%	Femmes	%
Violence contre les métiers d'intérêt général	85	68	80,0%	16	18,8%
Graffiti	33	29	87,9%	6	18,2%
Dégradation de voiture	54	47	87,0%	7	13,0%
Rixe au couteau	12	12	100,0%		
Total	PA	PA	PA	PA	PA

PH Violence intrafamiliale (VIF)

Figure criminelle / Sexe	Nombre total de faits avec au moins 1 suspect identifié	Hommes	%	Femmes	%
VIF: physique, dans le couple	174	159	91,4%	41	23,6%
VIF: physique, envers des descendants	54	46	85,2%	11	20,4%
VIF: physique, envers d'autres membres	67	58	86,6%	19	28,4%
VIF: sexuelle, dans le couple	3	3	100,0%		
VIF: psychique, dans le couple	54	44	81,5%	10	18,5%
VIF: psychique, envers des descendants	16	13	81,3%	3	18,8%
VIF: psychique, envers d'autres membres	20	18	90,0%	2	10,0%
VIF: économique, dans le couple	16	15	93,8%	1	6,3%
VIF: économique, envers des descendants	5			5	100,0%
VIF: économique, envers d'autres membres	14	12	85,7%	2	14,3%
Total	PA	PA	PA	PA	PA



PH Hormones et dopage

Figure criminelle / Sexe	Nombre total de faits avec au moins 1 suspect identifié	Hommes	%	Femmes	%
Dopage humain	12	9	75,0%	3	25,0%
Engraissement illégal	2	2	100,0%		
Total	PA	PA	PA	PA	PA

PH Drogues

Figure criminelle / Sexe	Nombre total de faits avec au moins 1 suspect identifié	Hommes	%	Femmes	%
Vente de cocaïne	119	114	95,8%	6	5,0%
Import-export de cocaïne	3	3	100,0%		
Import-export de drogues synthétiques	3	3	100,0%		
Vente de drogues synthétiques	37	36	97,3%		
Import-export de cannabis en grande quantité	1	1	100,0%		
Vente de cannabis en grande quantité	6	6	100,0%		
Vente-traffic d'héroïne	13	13	100,0%		
Total	PA	PA	PA	PA	PA

PH Trafic d'armes

Figure criminelle / Sexe	Nombre total de faits avec au moins 1 suspect identifié	Hommes	%	Femmes	%
Commerce et production d'arme à feu et mun.	3	2	66,7%	1	33,3%
Total	PA	PA	PA	PA	PA



PH Traite des êtres humains

Figure criminelle / Sexe	Nombre total de faits avec au moins 1 suspect identifié	Hommes	%	Femmes	%
TEH - exploitation économique	4	4	100,0%	1	25,0%
TEH - exploitation sexuelle	3	3	100,0%	1	33,3%
Total	PA	PA	PA	PA	PA



PH Violence dans l'espace public

Figure criminelle / Sexe	Nombre total de faits avec au moins 1 suspect identifié	Hommes	%	Femmes	%
Violence physique (transport public)	62	50	80,6%	16	25,8%
Violence physique (voie publique)	376	340	90,4%	52	13,8%
Violence physique (autre endroit public)	27	21	77,8%	5	18,5%
Violence physique (endroit accessible au public)	153	130	85,0%	33	21,6%
Violence sexuelle (transport public)	6	6	100,0%		
Violence sexuelle (voie publique)	21	19	90,5%	2	9,5%
Violence sexuelle (autre endroit public)	7	7	100,0%	1	14,3%
Violence sexuelle (endroit accessible au public)	14	13	92,9%	1	7,1%
Violence psychique (transport public)	22	19	86,4%	3	13,6%
Violence psychique (voie publique)	157	141	89,8%	17	10,8%
Violence psychique (autre endroit public)	24	21	87,5%	2	8,3%
Violence psychique (endroit accessible au public)	76	68	89,5%	9	11,8%
Vol à main armée (transport public)	2	2	100,0%		
Vol à main armée (voie publique)	29	29	100,0%		
Vol à main armée (autre endroit public)	3	3	100,0%		
Vol à main armée (endroit accessible au public)	17	16	94,1%	1	5,9%
Vol avec violence sans arme (transport public)	59	56	94,9%	4	6,8%
Vol avec violence sans arme (voie publique)	219	215	98,2%	5	2,3%
Vol avec violence sans arme (autre endroit public)	6	6	100,0%		
Vol avec violence sans arme (endr. acces. au pub.)	62	60	96,8%	1	1,6%
Total	PA	PA	PA	PA	PA



PH Autre

Figure criminelle / Sexe	Nombre total de faits avec au moins 1 suspect identifié	Hommes	%	Femmes	%
Faux policiers	1	1	100,0%		
Terrorisme, extrémisme et radicalisme	9	9	100,0%		
Cyberharcèlement	25	23	92,0%	2	8,0%
Fraude à l'identité	99	89	89,9%	11	11,1%
Total	PA	PA	PA	PA	PA



1.3. Nombre d'infractions selon l'âge des suspects identifiés (par catégorie principale)

Étant donné que, tant un suspect identifié mineur qu'un suspect identifié majeur peuvent être impliqués lors d'un même fait, il est possible que la somme des colonnes «Mineur» et «Majeur» soit supérieure à la valeur de la colonne «Total...»
(voir également la note méthodologique)

Bruxelles

2023

Catégorie principale / Âge	Nombre total de faits avec au moins 1 suspect identifié	Mineur	%	Majeur	%
Drogues	3.487	256	7,3%	3.249	93,2%
Législation sur les étrangers	2.704	293	10,8%	2.495	92,3%
Vol et extorsion	1.945	359	18,5%	1.725	88,7%
Infr. contre l'intégrité physique	832	57	6,9%	791	95,1%
Fraude	671	57	8,5%	624	93,0%
Ivresse et alcool	663	8	1,2%	657	99,1%
Registre de population	658			658	100,0%
Armes et explosifs	498	55	11,0%	444	89,2%
Infr. contre la sécurité publique	296	30	10,1%	277	93,6%
Infr. contre la foi publique	253	7	2,8%	247	97,6%
Dégradation de la propriété	248	21	8,5%	233	94,0%
Infr. contre l'autorité publique	200	25	12,5%	177	88,5%
Infr. contre autres valeurs morales et sentiments	193	5	2,6%	191	99,0%
Code pénal social	70	1	1,4%	69	98,6%
Infr. contre les mœurs	67	2	3,0%	65	97,0%
Criminalité informatique	58	10	17,2%	54	93,1%
Travail	46			46	100,0%
Carte d'identité	40	12	30,0%	28	70,0%
Santé publique	40	3	7,5%	37	92,5%
Environnement	28	1	3,6%	27	96,4%
Autres lois spéciales	25	1	4,0%	24	96,0%
Protection de la jeunesse	24	7	29,2%	17	70,8%
Protection de la personne	20			20	100,0%
Loi du football	19			19	100,0%
Hormones et dopage	11			11	100,0%
Autres infractions Code pénal	9	3	33,3%	6	66,7%
Infr. contre la liberté individuelle	9			9	100,0%
Infr. relative au statut juridique de l'enfant	9			9	100,0%



Catégorie principale / Âge	Nombre total de faits avec au moins 1 suspect identifié	Mineur	%	Majeur	%
Législation économique	9	1	11,1%	8	88,9%
Contravention Code pénal	8	1	12,5%	7	87,5%
Exploitation de la mendicité	8			8	100,0%
Protection des revenus publics	6			6	100,0%
Traite des êtres humains	5			5	100,0%
Provocation crime ou délits	4	2	50,0%	3	75,0%
Infr. contre la Sécurité de l'Etat	3			3	100,0%
Marchand de sommeil	2			2	100,0%
Sécurité privée	2			2	100,0%
Pratiques commerciales	1			1	100,0%
Total	13.171	1.217	9,2%	12.254	93,0%



1.4. Nombre d'infractions selon l'âge des suspects identifiés (par figure criminelle)

Étant donné que, tant un suspect identifié mineur qu'un suspect identifié majeur peuvent être impliqués lors d'un même fait, il est possible que la somme des colonnes «Mineur» et «Majeur» soit supérieure à la valeur de la colonne «Total...»
(voir également la note méthodologique)

Bruxelles

2023

FC Vol moyen de transport

Figure criminelle / Âge	Nombre total de faits avec au moins 1 suspect identifié	Mineur	%	Majeur	%
Vol de voiture	29	9	31,0%	23	79,3%
Vol de moto	4	1	25,0%	3	75,0%
Carjacking	4	1	25,0%	4	100,0%
Vol de vélomoteur	3			3	100,0%
Vol de vélo	61	5	8,2%	57	93,4%
Total	PA	PA	PA	PA	PA

FC Cambriolage

Figure criminelle / Âge	Nombre total de faits avec au moins 1 suspect identifié	Mineur	%	Majeur	%
Cambriolage dans habitation	59	12	20,3%	52	88,1%
Cambriolage ds entreprise ou commerce	113	18	15,9%	99	87,6%
Cambriolage ds service public ou bâtiment administ	10			10	100,0%
Cambriolage dans bâtiment (total)	182	30	16,5%	161	88,5%
Total	PA	PA	PA	PA	PA



FC Vol autre

Figure criminelle / Âge	Nombre total de faits avec au moins 1 suspect identifié	Mineur	%	Majeur	%
Vol à main armée	57	20	35,1%	43	75,4%
Vol avec violence sans arme	361	119	33,0%	287	79,5%
Vol dans ou sur un véhicule	223	13	5,8%	214	96,0%
Vol d'armes et explosifs	6			6	100,0%
Arrachage de sac à main	4	2	50,0%	2	50,0%
Vol à l'arraché	129	51	39,5%	95	73,6%
Vol à la tire	315	79	25,1%	283	89,8%
Vol à l'étalage	489	62	12,7%	441	90,2%
Vol par ruse	46	15	32,6%	40	87,0%
Vol de métaux	4			4	100,0%
Vol sur les chantiers	2			2	100,0%
Home-invasion	1			1	100,0%
Vol d'animaux	1			1	100,0%
Total	PA	PA	PA	PA	PA

Criminalité ICT

Figure criminelle / Âge	Nombre total de faits avec au moins 1 suspect identifié	Mineur	%	Majeur	%
Fraude de cartes de paiements	28	2	7,1%	27	96,4%
Shouldersurfing	1			1	100,0%
Total	PA	PA	PA	PA	PA

FC Autre

Figure criminelle / Âge	Nombre total de faits avec au moins 1 suspect identifié	Mineur	%	Majeur	%
Violence contre les métiers d'intérêt général	85	10	11,8%	75	88,2%
Graffiti	33	3	9,1%	31	93,9%
Dégradation de voiture	54	9	16,7%	48	88,9%
Rixe au couteau	12	2	16,7%	10	83,3%
Total	PA	PA	PA	PA	PA



PH Violence intrafamiliale (VIF)

Figure criminelle / Âge	Nombre total de faits avec au moins 1 suspect identifié	Mineur	%	Majeur	%
VIF: physique, dans le couple	174			174	100,0%
VIF: physique, envers des descendants	54			54	100,0%
VIF: physique, envers d'autres membres	67	6	9,0%	62	92,5%
VIF: sexuelle, dans le couple	3			3	100,0%
VIF: psychique, dans le couple	54			54	100,0%
VIF: psychique, envers des descendants	16			16	100,0%
VIF: psychique, envers d'autres membres	20	1	5,0%	19	95,0%
VIF: économique, dans le couple	16			16	100,0%
VIF: économique, envers des descendants	5			5	100,0%
VIF: économique, envers d'autres membres	14			14	100,0%
Total	PA	PA	PA	PA	PA

PH Hormones et dopage

Figure criminelle / Âge	Nombre total de faits avec au moins 1 suspect identifié	Majeur	%
Dopage humain	12	12	100,0%
Engraissement illégal	2	2	100,0%
Total	PA	PA	PA

PH Drogues

Figure criminelle / Âge	Nombre total de faits avec au moins 1 suspect identifié	Mineur	%	Majeur	%
Vente de cocaïne	119	13	10,9%	107	89,9%
Import-export de cocaïne	3			3	100,0%
Import-export de drogues synthétiques	3			3	100,0%
Vente de drogues synthétiques	37	1	2,7%	36	97,3%
Import-export de cannabis en grande quantité	1			1	100,0%
Vente de cannabis en grande quantité	6			6	100,0%
Vente-trafic d'héroïne	13			13	100,0%
Total	PA	PA	PA	PA	PA

CRIMINALITE ENREGISTREE: SUSPECTS



PH Trafic d'armes

Figure criminelle / Âge	Nombre total de faits avec au moins 1 suspect identifié	Majeur	%
Commerce et production d'arme à feu et mun.	3	3	100,0%
Total	PA	PA	PA

PH Traite des êtres humains

Figure criminelle / Âge	Nombre total de faits avec au moins 1 suspect identifié	Majeur	%
TEH - exploitation économique	4	4	100,0%
TEH - exploitation sexuelle	3	3	100,0%
Total	PA	PA	PA



PH Violence dans l'espace public

Figure criminelle / Âge	Nombre total de faits avec au moins 1 suspect identifié	Mineur	%	Majeur	%
Violence physique (transport public)	62	4	6,5%	59	95,2%
Violence physique (voie publique)	376	33	8,8%	355	94,4%
Violence physique (autre endroit public)	27	7	25,9%	20	74,1%
Violence physique (endroit accessible au public)	153	10	6,5%	146	95,4%
Violence sexuelle (transport public)	6			6	100,0%
Violence sexuelle (voie publique)	21			21	100,0%
Violence sexuelle (autre endroit public)	7			7	100,0%
Violence sexuelle (endroit accessible au public)	14	1	7,1%	13	92,9%
Violence psychique (transport public)	22	2	9,1%	20	90,9%
Violence psychique (voie publique)	157	9	5,7%	150	95,5%
Violence psychique (autre endroit public)	24	6	25,0%	19	79,2%
Violence psychique (endroit accessible au public)	76	5	6,6%	71	93,4%
Vol à main armée (transport public)	2	1	50,0%	2	100,0%
Vol à main armée (voie publique)	29	8	27,6%	24	82,8%
Vol à main armée (autre endroit public)	3	1	33,3%	2	66,7%
Vol à main armée (endroit accessible au public)	17	7	41,2%	12	70,6%
Vol avec violence sans arme (transport public)	59	15	25,4%	49	83,1%
Vol avec violence sans arme (voie publique)	219	87	39,7%	163	74,4%
Vol avec violence sans arme (autre endroit public)	6	3	50,0%	6	100,0%
Vol avec violence sans arme (endr. acces. au pub.)	62	10	16,1%	55	88,7%
Total	PA	PA	PA	PA	PA

PH Autre

Figure criminelle / Âge	Nombre total de faits avec au moins 1 suspect identifié	Mineur	%	Majeur	%
Faux policiers	1			1	100,0%
Terrorisme, extrémisme et radicalisme	9			9	100,0%
Cyberharcèlement	25			25	100,0%
Fraude à l'identité	99	3	3,0%	96	97,0%
Total	PA	PA	PA	PA	PA





Partie 2: Niveau SUSPECTS-FAIT (comptage du nombre de combinaisons suspect-fait)

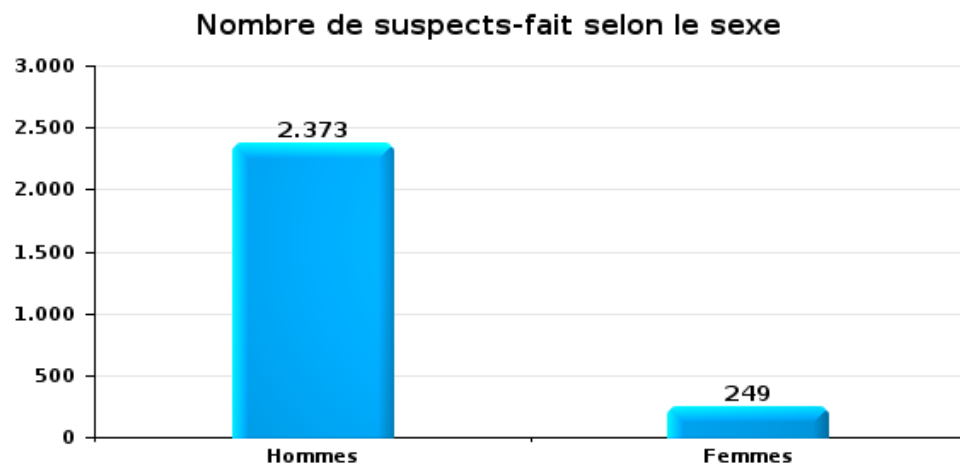
2.1. Nombre de suspects-fait selon le sexe des suspects identifiés (TOP 5 des catégories principales)

Lorsqu'un même suspect a commis plusieurs faits durant la période considérée, il est aussi comptabilisé plusieurs fois (voir également la note méthodologique)

Bruxelles

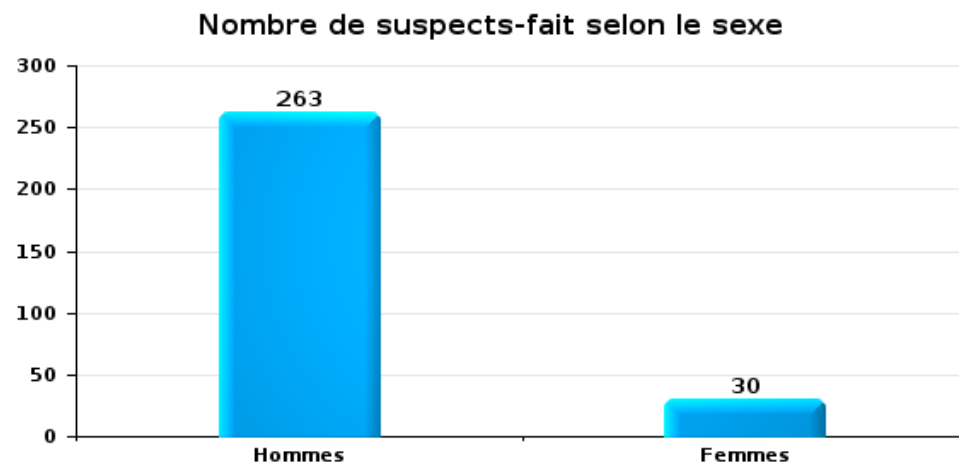
2023

Vol et extorsion

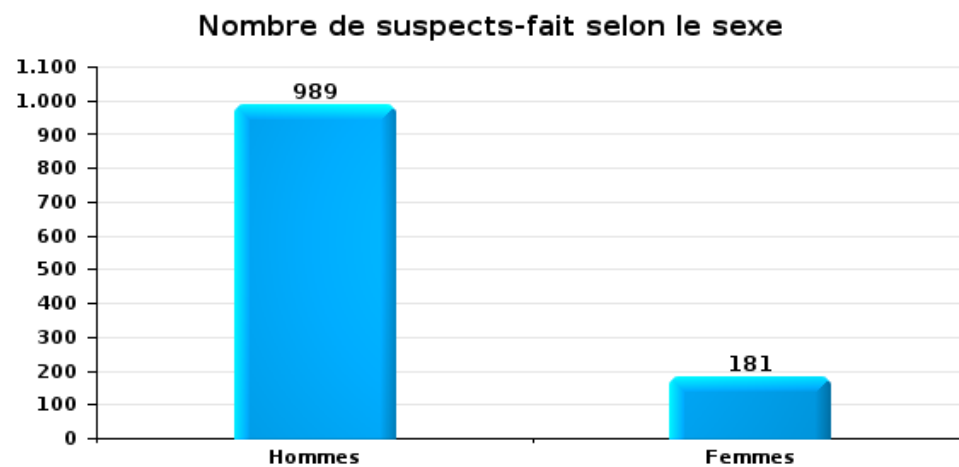




Dégradation de la propriété



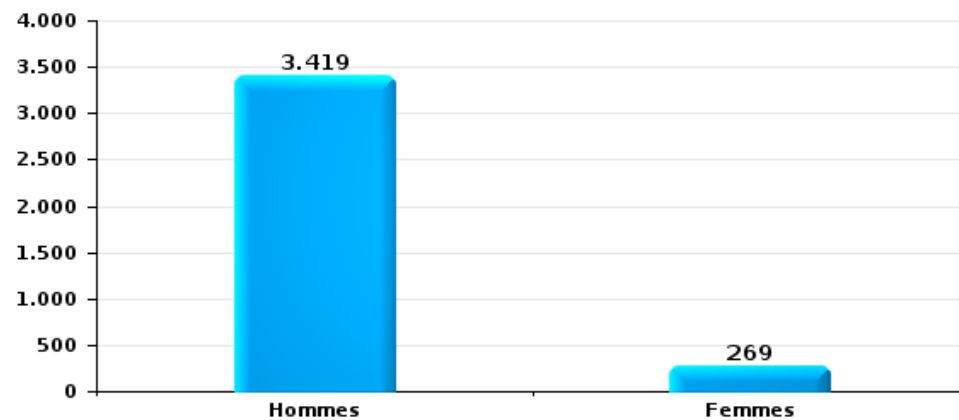
Infr. contre l'intégrité physique





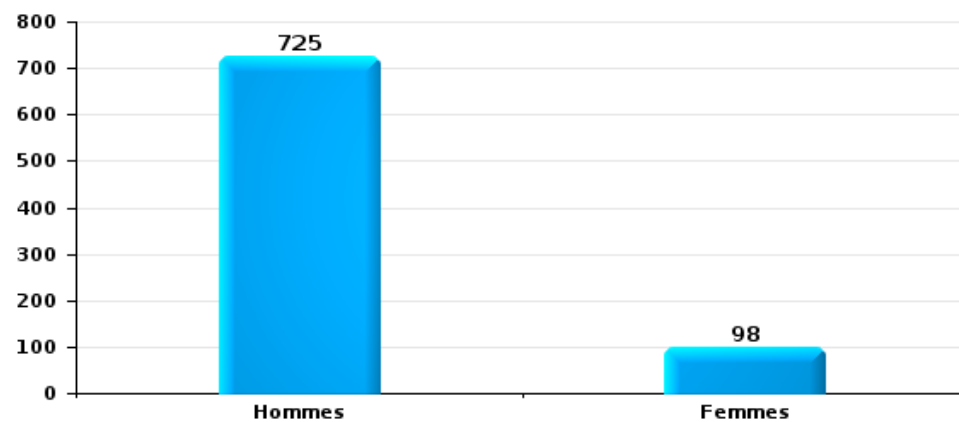
Drogues

Nombre de suspects-fait selon le sexe



Fraude

Nombre de suspects-fait selon le sexe





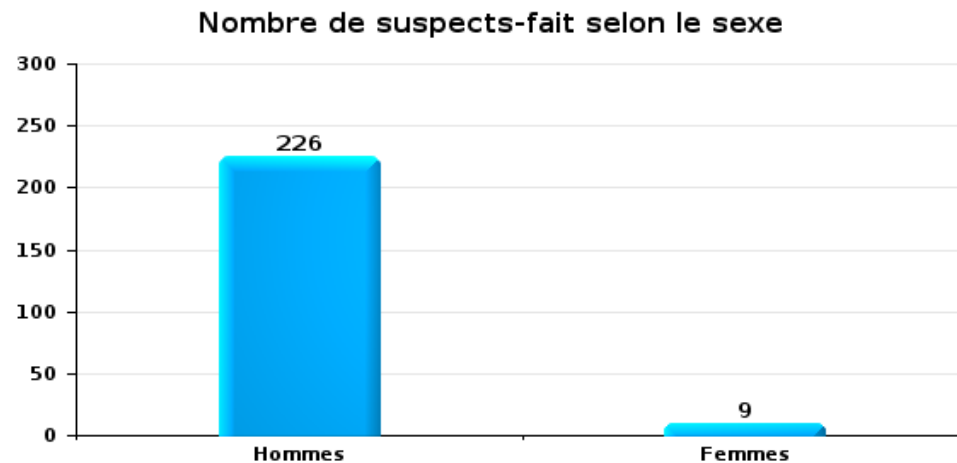
2.2. Nombre de suspects-fait selon le sexe des suspects identifiés (TOP 5 des figures criminelles)

Lorsqu'un même suspect a commis plusieurs faits durant la période considérée, il est aussi comptabilisé plusieurs fois (voir également la note méthodologique)

Bruxelles

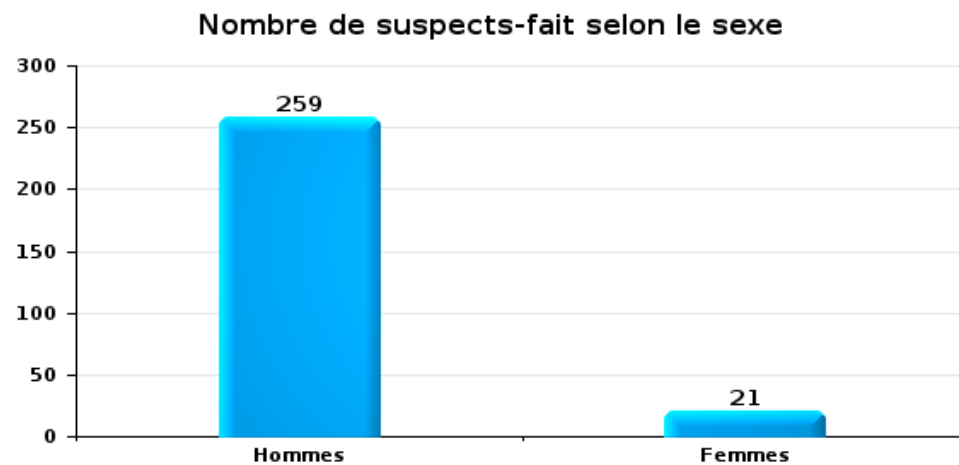
2023

Cambriolage dans bâtiment (total)

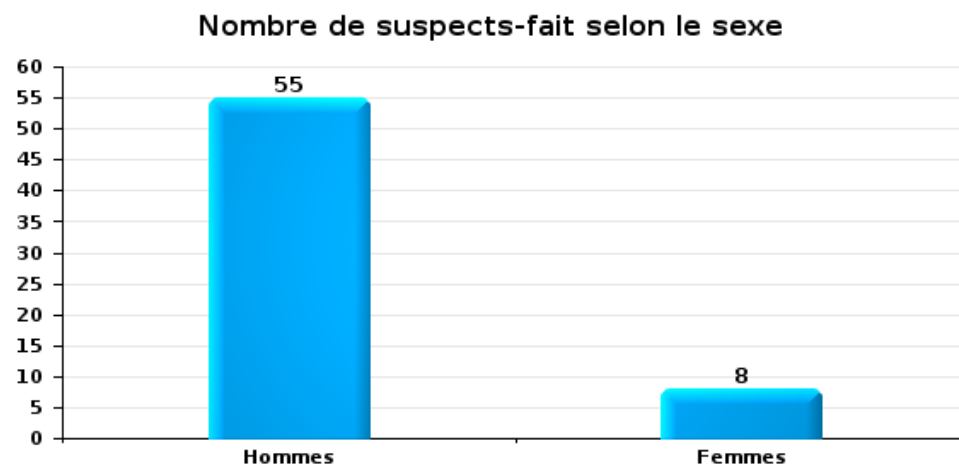




Vol dans ou sur un véhicule



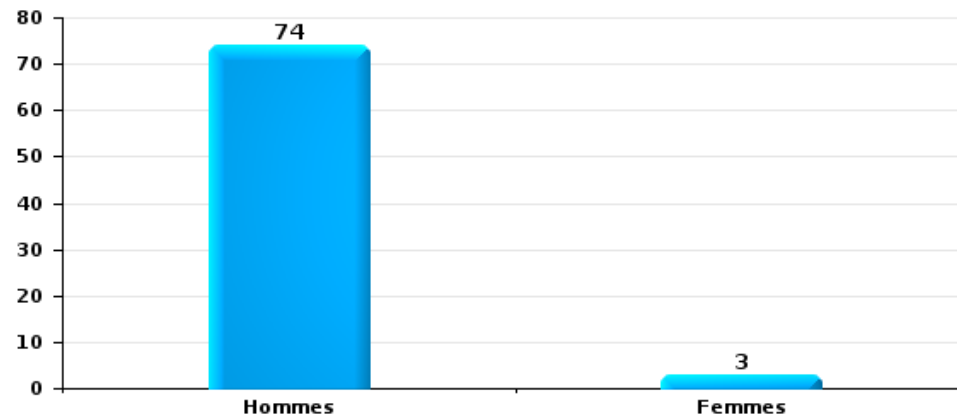
Dégradation de voiture





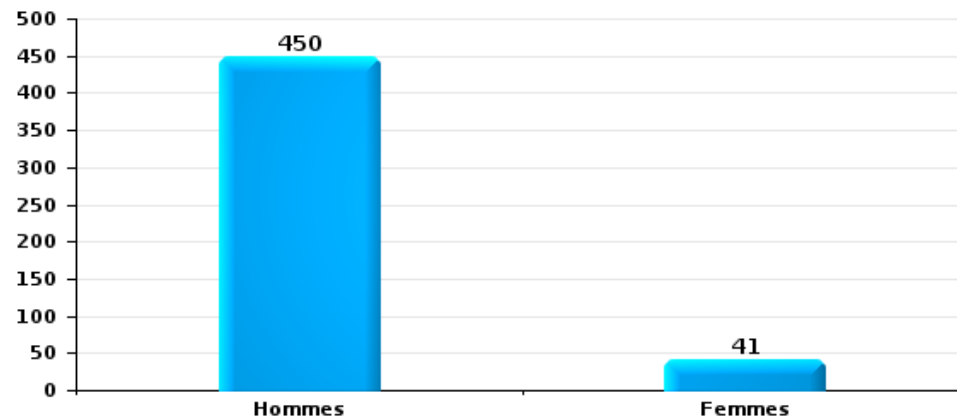
Vol de vélo

Nombre de suspects-fait selon le sexe



Vol à la tire

Nombre de suspects-fait selon le sexe





2.3. Nombre de suspects-fait selon l'âge des suspects identifiés (TOP 5 des catégories principales)

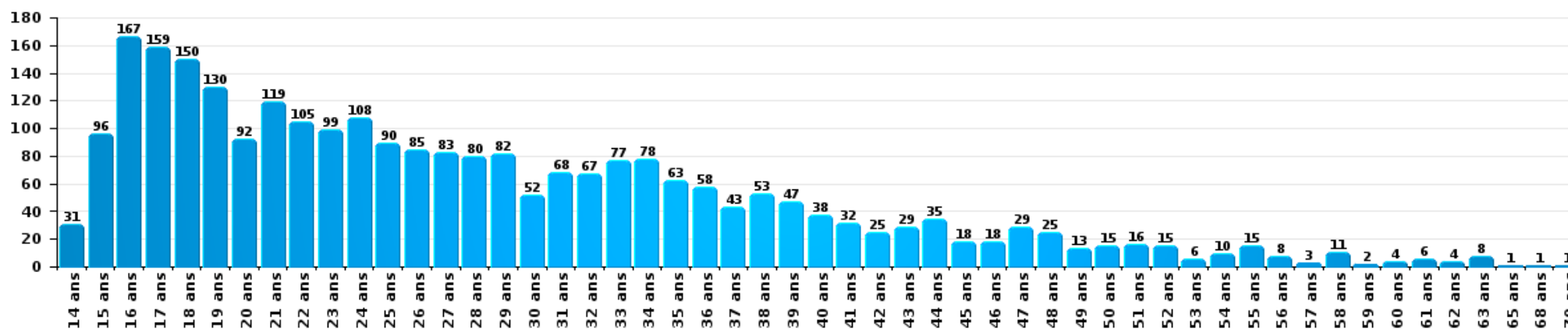
- 1) Lorsqu'un même suspect a commis plusieurs faits durant la période considérée, il est aussi comptabilisé plusieurs fois, qu'il ait le même âge ou non – 2) Les suspects au-dessous de 14 ans et à partir de 90 ans ne sont pas repris dans le tableau (voir également la note méthodologique)

Bruxelles

2023

Vol et extorsion

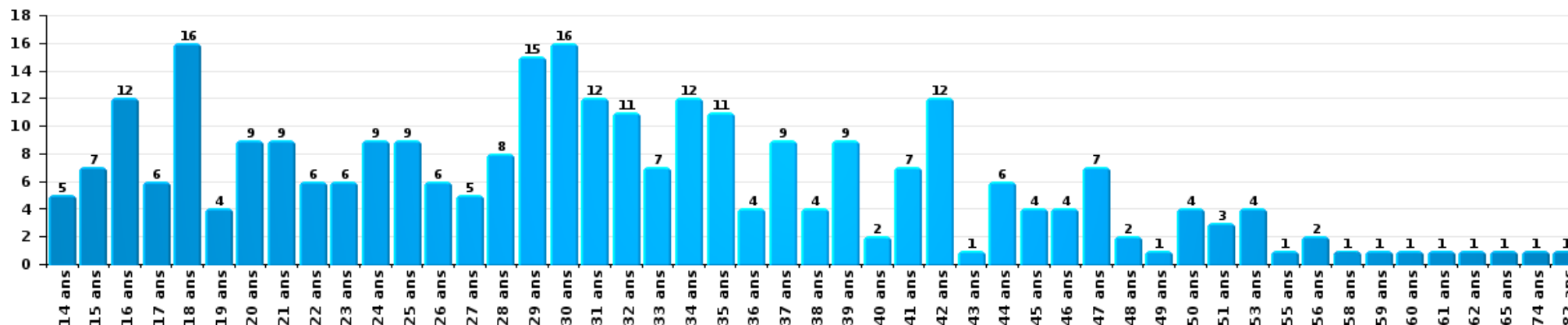
Nombre de suspects-fait par âge (chronologique)





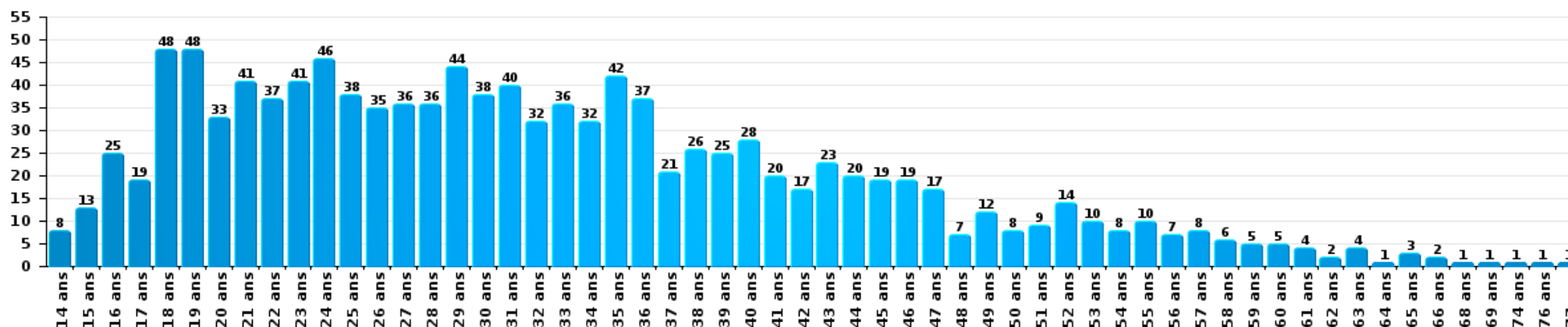
Dégradation de la propriété

Nombre de suspects-fait par âge (chronologique)



Infr. contre l'intégrité physique

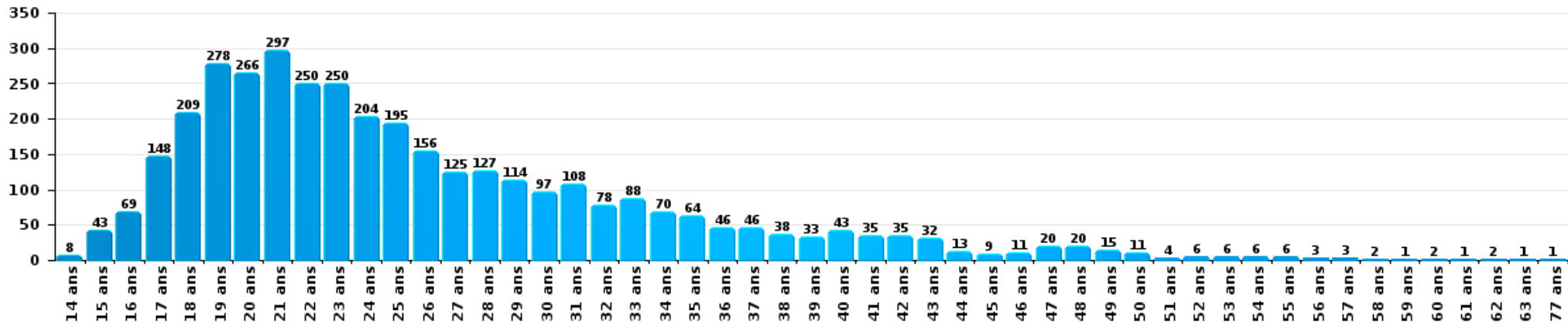
Nombre de suspects-fait par âge (chronologique)





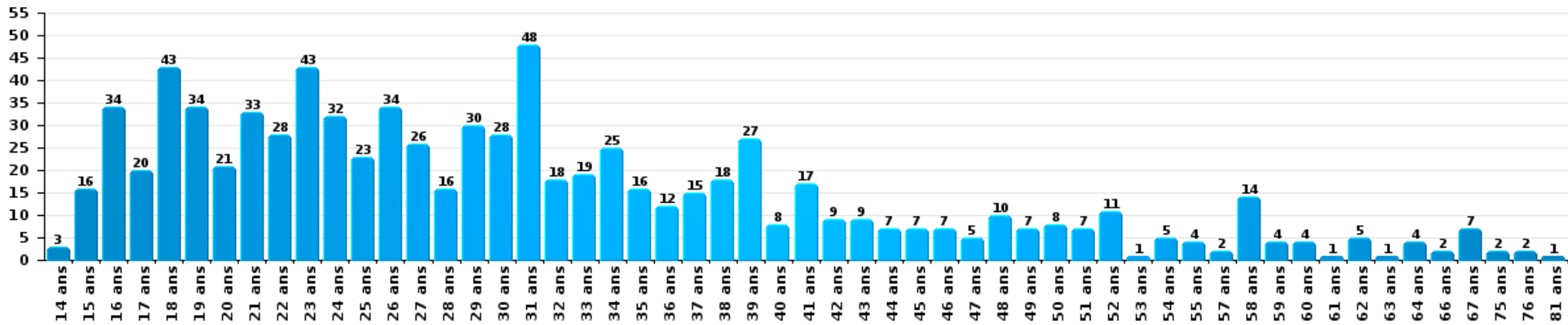
Drogues

Nombre de suspects-fait par âge (chronologique)



Fraude

Nombre de suspects-fait par âge (chronologique)





2.4. Nombre de suspects-fait selon l'âge des suspects identifiés (TOP 5 des figures criminelles)

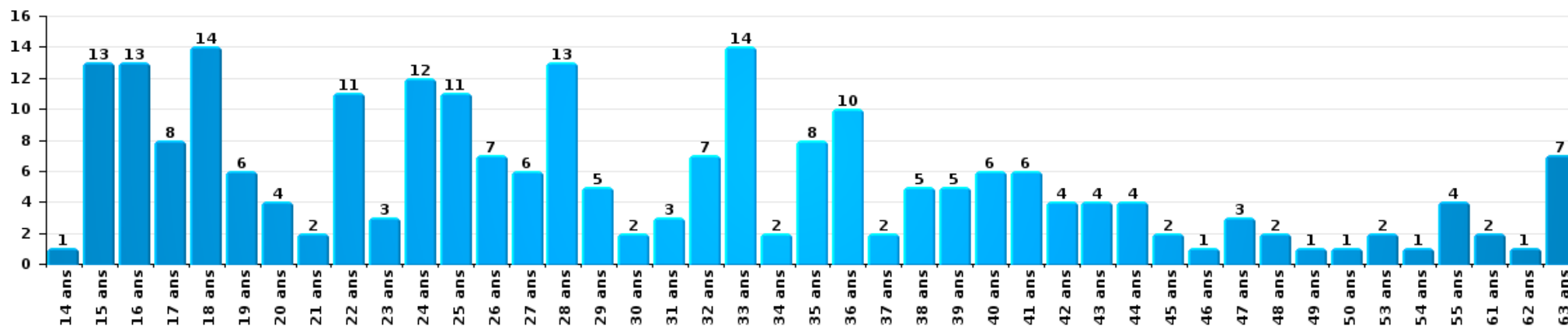
1) Lorsqu'un même suspect a commis plusieurs faits durant la période considérée, il est aussi comptabilisé plusieurs fois, qu'il ait le même âge ou non – 2) Les suspects au-dessous de 14 ans et à partir de 90 ans ne sont pas repris dans le tableau (voir également la note méthodologique)

Bruxelles

2023

Cambriolage dans bâtiment (total)

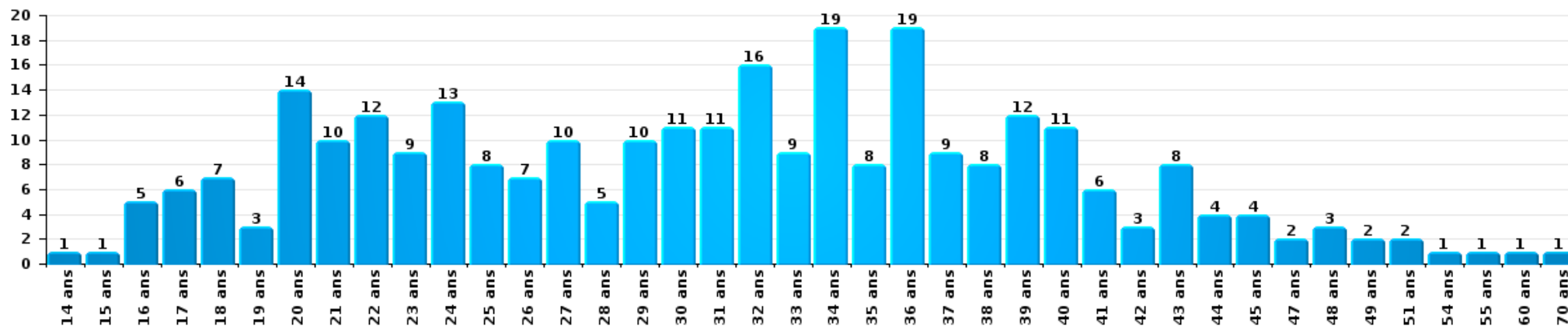
Nombre de suspects-fait par âge (chronologique)





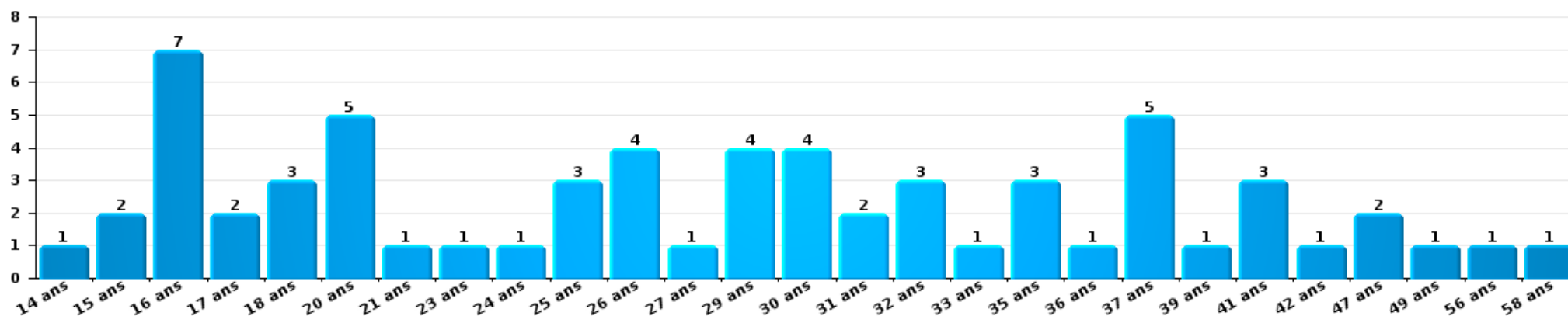
Vol dans ou sur un véhicule

Nombre de suspects-fait par âge (chronologique)



Dégradation de voiture

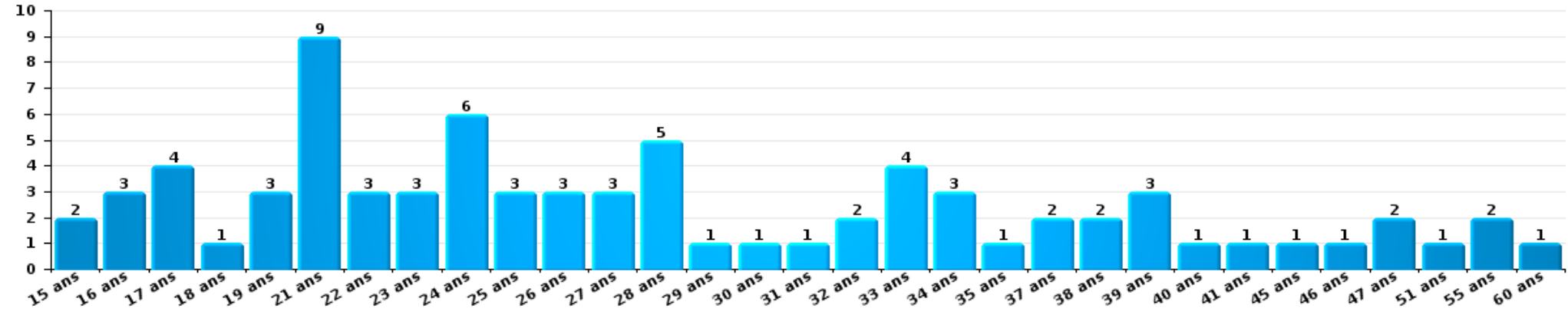
Nombre de suspects-fait par âge (chronologique)





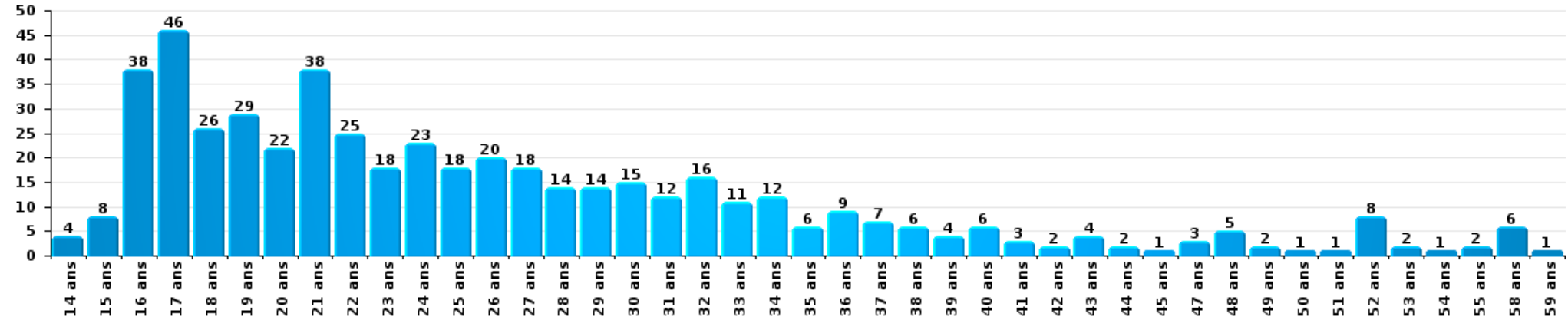
Vol de vélo

Nombre de suspects-fait par âge (chronologique)



Vol à la tire

Nombre de suspects-fait par âge (chronologique)



STATISTIQUES POLICIERES DE CRIMINALITE

LIEU DE PERPETRATION: COMMUNE

Bruxelles

***ANNEXE I: DETAIL PAR CATEGORIE DE DELIT
CODE PENAL***

				2000	2013	2014	2015	2016	2017	2018	2019	2020	2021	2022	2023
Assassinat	Empoisonnement (assassinat)	Acc.												1	
		Tent.											1		2
	Suite à incendie volontaire / explosion	Acc.						1							
		Tent.													
	Autres	Acc.	3		4	1		1	2	3	1			2	1
		Tent.	12		6	10	5	10	5	7	3	3	4	5	4
		Sous-total	15		11	11	5	12	7	10	4	3	5	8	7
Meurtre	Parricide (meurtre)	Acc.					1	1							
		Tent.	1							1					1
	Infanticide (meurtre)	Acc.				1									
		Tent.					1						1		
	Empoisonnement (meurtre)	Acc.				1			1						2
		Tent.	1			1					2	2	2	1	4
	Meurtre pour faciliter le vol	Acc.				1				1					
		Tent.	1		1		2			1		2	1		
	Suite à incendie volontaire / explosion	Acc.						1							
		Tent.						1							
	Non spécifié	Acc.	2		5	5	3	2		4	2			1	2
		Tent.			1				1				1		
	Autres	Acc.	1		3	6	4	5	7	6	4	4	2	4	5
		Tent.	7		35	30	25	24	30	47	33	32	36	35	39
		Sous-total	13		45	42	39	35	39	60	42	40	43	41	54
Torture et maltraitance	Torture	Acc.			2	3	3	4	3	2	3	6	3	1	1
	Traitement inhumain	Acc.			8	5	7	6	6	3	6	3	11	6	1
	Traitement dégradant	Acc.			1	1	4	4	10	1	5	6	7	4	4
	Non spécifié	Acc.											1		1
		Sous-total			11	9	14	14	19	6	14	15	22	11	7
Droit international humanitaire	Crime contre l'humanité	Acc.													1
	Non spécifié	Acc.						1	1	1			1		
		Tent.								1					
		Sous-total						1	1	2			1		1

Infr. contre l'intégrité physique

			2000	2013	2014	2015	2016	2017	2018	2019	2020	2021	2022	2023
Coups et/ou blessures vol. en sphère familiale	Entre partenaires ou ex-partenaires	Acc.	202	465	494	508	466	465	538	505	471	614	606	543
		Tent.	4	2				1				1		
	Lors d'un différend familial en général	Acc.	150											
	Par les parents envers un mineur	Acc.	15	42	61	56	49	52	70	53	59	74	85	87
	Par les parents envers personne vulnérable	Acc.		1				2	1		2	1	3	
		Acc.	14	33	37	26	45	50	36	47	50	53	46	67
	Envers les parents	Tent.			1				2					
		Acc.	1	39	31	56	44	54	46	42	34	42	27	41
	Envers d'autres ascendants directs ou collatéraux	Tent.	1											
		Sous-total	387	582	624	646	604	624	693	647	616	785	767	738
Coups et/ou blessures vol. hors sphère familiale	Bagarres (=coups réciproques)	Acc.	282	291	293	288	303	334	336	396	378	466	578	626
		Acc.	60	81	92	59	50	55	57	54	51	81	76	62
	Coups envers fonctionnaire de police	Tent.	1									1		
	Envers un mineur par une pers. ayant autorité	Acc.	10	17	27	20	36	20	19	14	17	19	23	14
	Envers un mineur qualité de l'auteur inconnue	Acc.	49	46	49	53	70	81	65	96	62	66	58	81
	Envers pers. vulnérable par pers. ayant autorité	Acc.		2	1	1	1	3	2	1	3	3	1	2
	Envers pers. vulnérable (qualité auteur inconnue)	Acc.			2	6	2	5	4	4	7	8	15	9
	Envers un mineur par cohabitant sans rel. Autorité	Acc.										13	13	3
	Envers un arbitre de manifestation sportive	Acc.				1				1		1	1	
		Acc.		32	23	22	18	22	25	15	12	10	12	21
	Coups envers personnel transport public	Tent.				1								
		Acc.		16	19	20	12	15	21	22	15	13	14	12
	Coups envers personnel autre service public	Tent.		1				1						
	Coups envers profession médicale	Acc.		12	14	4	13	12	11	16	18	8	20	18
	Coups envers personnel institut d'enseignement	Acc.		16	14	13	9	8	11	9	9	7	9	15
	Coups envers gardien de prison/corps sécurité	Acc.						1						6
	Non spécifié	Acc.	1.119	1.449	1.509	1.486	1.341	1.331	1.434	1.390	934	1.214	1.427	1.378
		Tent.	20	2	2	1	1	1	1	1		2	2	4
		Sous-total	1.541	1.965	2.045	1.975	1.856	1.889	1.986	2.019	1.506	1.912	2.249	2.251
Mutilation génitale féminine		Acc.				1				1				
		Sous-total				1				1				
Abstention coupable		Acc.	11	7	11	14	6	12	8	4	7	5	6	6
		Sous-total	11	7	11	14	6	12	8	4	7	5	6	6
Autres infr. volontaires. c/ l'intégrité phys.	Privation de soins à enfant ou personne vulnérable	Acc.		5	5	8	7	2	4	7	2	1	1	2
	Délaissement d'enfant ou personne vulnérable	Acc.	2	11	11	8	4	9	13	8	6	6	13	4
	Abandon d'enfant dans le besoin	Acc.	5	5	11	6	3	5	2	4	3	5	7	2
	Administration substances nuisibles	Acc.	2	7	5	6	8	6	4	2	7	12	28	17
		Tent.									1			
	Empoisonnement de denrées	Acc.		3	1	1	2	1	2	2	1	4	4	1
		Tent.						1						2
	Entrave méchante à la circulation	Acc.	10	46	48	63	56	51	88	79	122	128	97	127
		Tent.	1						2		3		1	
	Voies de faits et violences légères	Acc.	54	119	100	79	105	96	92	120	112	93	123	139
		Sous-total	74	196	181	171	185	171	207	222	257	249	274	294

Infr. contre l'intégrité physique

			2000	2013	2014	2015	2016	2017	2018	2019	2020	2021	2022	2023
Infr. involontaires contre l'intégrité physique	Homicides involontaires	Acc.							1	2		1	1	
	Coups et/ou blessures involontaires	Acc.	94	31	32	29	29	32	42	29	23	31	28	29
	Administration involontaire substances nuisibles	Acc.		1		1							1	
	Abstention d'entretien enfant/personne vulnérable	Acc.		2	2		1		5	2		1		
	Morsure de chien	Acc.	1	14	16	7	8	18	26	13	20	33	51	36
		Tent.			1									
	Non spécifié	Acc.	6	4	2	4	5	5	1	1	3			
		Sous-total	101	52	53	41	43	55	75	47	46	66	81	65
		Total	2.142	2.869	2.976	2.906	2.756	2.817	3.047	3.000	2.490	3.088	3.437	3.423

Infr. contre la liberté individuelle

		2000	2013	2014	2015	2016	2017	2018	2019	2020	2021	2022	2023
Prise d'otages	Acc.	8	5	1	3	4	2	1		3		1	2
	Tent.	1		1	1						1		
	Sous-total	9	5	2	4	4	2	1		3	1	1	2
Enlèvement de mineur ou personne vulnérable	Enlèvement parental	Acc.	19	21	25	18	28	28	28	25	22	25	21
		Tent.	2	4		3	4	5	4		2	2	7
	Autre enlèvement	Acc.	7	6	8	8	11	9	8	10	4	8	3
		Tent.	5	4	6	6	3	8	9	10	11	9	8
	Sous-total	11	33	35	39	35	46	50	49	45	39	44	39
Détention par un particulier	Acc.	39	61	45	55	59	51	46	37	62	50	43	55
	Tent.	1	1	2	4		2		4	1	2	3	
	Sous-total	40	62	47	59	59	53	46	41	63	52	46	55
	Total	60	100	84	102	98	101	97	90	111	92	91	96

Infr. contre les mœurs

				2000	2013	2014	2015	2016	2017	2018	2019	2020	2021	2022	2023
Viol n'ayant pas causé la mort	Victime < 10a	Acc.	14	7	12	11	11	9	13	16	7	7	3		
		Tent.			1			1							
	Victime 10a - 14a	Acc.	11	13	8	12	7	7	6	6	9	4	14		
		Tent.	1	1								1			
	Victime 14a - 16a	Acc.	15	9	12	12	14	11	17	14	12	14	3		
		Tent.	1	1		1	2	1			1	1			
	Victime 16a - 18a	Acc.	11	10	8	8	6	13	12	11	6	17	5		
		Tent.	1	1	1		1		1	1		1			
	Victime majeure	Acc.	43	82	66	66	83	86	113	113	111	117	33		
		Tent.	4	7	9	8	6	8	14	16	13	13	3		
	Victime âge inconnu	Acc.	3	1		2	1	3	1	3	3				
		Tent.						1							
		Sous-total	104	132	117	120	131	140	177	177	180	162	175	61	
Viol avec conséquence inconnue		Acc.	1	5	4	2	2	5	2	4	1		4	6	
		Sous-total	1	5	4	2	2	5	2	4	1		4	6	
Viol n'ayant pas causé la mort (nvCPS)	Victime < 16a	Acc.										2	17	22	
		Tent.												1	
	Victime 16a - 18a	Acc.											12	9	
		Tent.												1	
	Victime majeure	Acc.									8	6	103	121	
		Tent.									1		5	12	
		Sous-total									9	8	137	166	
Attentat à la pudeur avec violence / menace	Victime < 16a	Acc.	8	12	9	12	12	12	14	19	15	15	6		
		Tent.			1							1			
	Victime 16a - 18a	Acc.	6	2	8	1	4	5	2	6	10	7	3		
		Tent.	1	1											
	Victime majeure	Acc.	26	45	46	57	62	65	95	95	69	95	35		
		Tent.							1			1			
		Sous-total	41	60	64	70	78	82	112	120	94	119	44		
Attentat à la pudeur sans violence / menace	Victime < 16a	Acc.	22	30	20	21	29	22	18	41	21	29	12		
		Tent.	3				2		1				1		
	Victime 16a - 18a	Acc.		13	8	4	3	8	8	9	11	12	4		
		Tent.					1	1							
	Victime âge inconnu	Acc.	20	22	13	24	18	21	22	20	25	23	16		
		Tent.	2												
		Sous-total	47	65	41	49	53	52	49	70	57	64	33		
Attentat à la pudeur non spécifié		Acc.	6	2	1		3		1						
		Sous-total	6	2	1		3		1						
Atteinte intégrité sexuelle sans mort (nvCPS)	Victime < 16a	Acc.								2		2	34	31	
	Victime 16a - 18a	Acc.									1	1	12	12	
	Victime majeure	Acc.									1		88	126	
		Tent.											1	4	
		Sous-total								2	2	3	135	173	

Infr. contre les mœurs

				2000	2013	2014	2015	2016	2017	2018	2019	2020	2021	2022	2023
Atteinte intégrité sex.-indéterminé (nvCPS)		Acc.												1	
		Tent.										1			
		Sous-total										1		1	
Pornographie enfantine	Détention	Acc.	3	3	6	10	10	6	9	7	5	9	5		
	Distribution	Acc.	2	11	7	14	11	17	59	48	42	46	5		
	Accès pornographie enfantine via technologie	Acc.				1	1	1	10	7	8	4	1		
		Tent.									1				
	Non spécifié	Acc.		1	3	5	1		3	1		1			
		Sous-total	5	15	16	30	23	24	81	63	56	60	11		
Pornographie		Acc.	2		1	2	2		5	1		1			
		Sous-total	2		1	2	2		5	1		1			
Incitation à la débauche	Victime mineure	Acc.	6	12	3	9	4	7	5	6	7	8	3		
		Tent.	1			1									
	Victime majeure	Acc.	70	74	192	31	3	11	3		1	2	1		
		Tent.	2												
	Age victime inconnu	Acc.	4	145	186	76	1	5	1	1	1				
		Tent.	1												
	Publicité par ICT pour débauche	Acc.							2		1	1			
		Acc.	72	1		2	3		7	2	3		2		
	Autre publicité pour débauche	Tent.										1			
	Non spécifié	Acc.	33	1	1	1		1		1	1	1			
		Sous-total	189	233	382	120	11	24	18	10	14	13	6		
Exploitation de la débauche d'autrui	Victime mineure	Acc.		2		6	2	2	5	13	7	4	3		
		Tent.									1				
	Victime majeure	Acc.	17	29	23	13	22	8	9	18	4	9	7	1	
		Tent.	1		1		1	1	1						
	Age victime non spécifié	Acc.					1	2	1			1			
		Tent.	2												
	Age victime inconnu	Acc.	40	6	1	2	7	2		1	1	4	1		
		Tent.	2												
		Sous-total	62	37	25	21	33	15	16	32	13	18	11	1	
Outrage public aux bonnes mœurs	Actions (exhibitionnisme, etc.)	Acc.	17	40	31	31	25	41	40	39	60	54	46		
	Ecrits, images, objets	Acc.	37	8	5	5	8	13	29	8	6	8	1		
		Tent.										1			
	Obscénités en public	Acc.	1	1	1		1	1			2	2	2		
	Exhibitionnisme (nvCPS)	Acc.											9	59	
	Contenu pornographique extrême ou violent (nvCPS)	Acc.											1	6	
		Acc.		1			2		2	1			1		
	Non spécifié	Tent.	1												
		Sous-total	56	50	37	36	36	55	71	48	68	65	60	65	

Infr. contre les mœurs

			2000	2013	2014	2015	2016	2017	2018	2019	2020	2021	2022	2023
Voyeurisme	Observation/enregistrement de nudité ou intimité	Acc.	2	3	5	3	7	9	18	11	9	11	5	
		Tent.								1				
	Diffusion enregistrement nudité ou intimité	Acc.					5	14	17	13	29	23	11	
		Tent.											1	
	Non spécifié	Acc.						1	1					
		Sous-total	2	3	5	3	12	24	36	25	38	34	17	
Voyeurisme direct (nvCPS)	Victime 16a - 18a	Acc.												1
	Victime majeure	Acc.											3	5
		Sous-total											3	6
Voyeurisme via moyen technique ou autre (nvCPS)	Victime < 16a	Acc.											1	2
	Victime 16a - 18a	Acc.											1	1
	Victime majeure	Acc.										1	3	8
		Sous-total										1	5	11
Diffusion de contenu à caractère sexuel (nvCPS)	Victime < 16a	Acc.											4	
	Victime 16a - 18a	Acc.								1				
	Victime majeure	Acc.											2	3
		Sous-total								1			6	3
Diffusion contenu sex. but méchant/lucrat. (nvCPS)	Victime < 16a	Acc.											3	5
	Victime 16a - 18a	Acc.											1	2
	Victime majeure	Acc.											10	14
		Tent.												3
		Sous-total											14	24
Avortement sans permission de la femme	Non spécifié	Tent.				1								
		Sous-total				1								
Grooming (contact par ICT avec mineur < 16 ans)		Acc.					1		1		1			
		Tent.								1				
		Sous-total					1		1	1	1			
Grooming offline - sans ICT (nvCPS)	Victime < 16a	Acc.												2
		Sous-total												2
Grooming online - avec ICT (nvCPS)	Victime < 16a	Acc.												1
		Sous-total												1
Exploitation sexuelle mineurs-prostitution (nvCPS)	Incitation à la débauche/prostit. (nvCPS)	Acc.											1	4
	Exploitation de la débauche/prostit. (nvCPS)	Acc.											5	2
		Sous-total											6	6
Images d'abus sexuels de mineurs (nvCPS)	Production/diffusion images abus sexuels (nvCPS)	Acc.								1			10	6
	Détention/acquisition images abus sexuels (nvCPS)	Acc.								1			1	3
	Accès à images abus sexuels de mineurs (nvCPS)	Acc.								1				
		Sous-total								3			11	9
Abus de la prostitution - personne majeure (nvCPS)		Acc.										1	2	8
		Sous-total										1	2	8

Infr. contre les moeurs

			2000	2013	2014	2015	2016	2017	2018	2019	2020	2021	2022	2023
		Total	515	602	693	454	385	421	569	559	517	562	567	481

Infr. contre autres valeurs morales et sentiments

				2000	2013	2014	2015	2016	2017	2018	2019	2020	2021	2022	2023
Harcèlement	Harcèlement par téléphone (OLD)	Acc.		52											
		Acc.		20	336	416	408	442	434	504	576	507	601	595	701
		Sous-total		72	336	416	408	442	434	504	576	507	601	595	701
Violation de sépulture		Acc.		1	9				1					2	
		Sous-total		1	9				1					2	
Violation du secret professionnel		Acc.		9	11	18	24	21	17	17	18	9	28	12	11
		Sous-total		9	11	18	24	21	17	17	18	9	28	12	11
Atteinte à l'honneur	Calomnie et diffamation	Acc.		55	70	73	73	71	83	74	91	68	83	107	71
		Tent.		1											
	Déclaration calomnieuse	Acc.		11	3	3	9	8	7	9	9	7	9	5	2
		Imputation calomnieuse		13	5	10	6	12	11	6	6	4	4	5	6
	Divulgence méchante	Acc.		4	1	4	3	3	3	3	6	3	3	3	1
		Injures (Délit)		12	251	282	238	259	240	191	166	106	111	113	102
	Non spécifié	Acc.		3	3	2	7	6	8	5	6	4	3	1	
		Tent.		2											
		Sous-total		101	333	374	336	359	352	288	284	192	213	234	182
Vie privée	Intrusion de nuit	Acc.					1		1		1			1	
	Violation de domicile par un particulier	Acc.		44	42	46	33	42	39	52	43	37	38	42	38
		Tent.		3	1		1		1	2	1	1			
	Violation du secret des lettres	Acc.		14	7	7	13	13	13	7	12	4	8	9	9
		Tent.													1
		Sous-total		61	50	53	48	55	54	61	57	42	46	52	48
Libre exercice des cultes		Acc.		1	3	1		2							
		Sous-total		1	3	1		2							
Tapage nocturne		Acc.		8	58	113	248	299	171	163	147	152	129	161	149
		Sous-total		8	58	113	248	299	171	163	147	152	129	161	149
Abus d'informations issues d'un dossier pénal		Acc.				1	2	1							
		Sous-total				1	2	1							
Violation de communication par particulier		Acc.				5	3	1	5	6	4	1	2	5	1
		Tent.						1							
		Sous-total				5	3	2	5	6	4	1	2	5	1
Abus faiblesses de personnes		Acc.			6	8	7	9	6	10	8	9	9	5	5
		Tent.						1				1			
		Sous-total			6	8	7	10	6	10	8	10	9	5	5
Vie privée mœurs: publication identité victime		Acc.								2	1	1	1	3	4
		Sous-total								2	1	1	1	3	4
Cyberlokkig (leurre de mineur par ICT)		Acc.					1			1	2	1			1
		Sous-total					1			1	2	1			1

Infr. contre autres valeurs morales et sentiments

		2000	2013	2014	2015	2016	2017	2018	2019	2020	2021	2022	2023
Attirer ou utiliser mineur ou personne vulnérable	Acc.				3	3	4	2	3	1	3	1	1
	Sous-total				3	3	4	2	3	1	3	1	1
Occupation bien d'autrui (squatter)	Pénétrer / occuper / séjourner (bien non habité) Acc.							9	11	25	19	10	34
	Tent.							1				1	
	Pénétrer / occuper / séjourner (bien habité) Acc.								3	4	8	5	11
	Pas donner suite ordonnance d'évacuation/expulsion Acc.										1		
	Sous-total							10	14	29	28	16	45
	Total	253	806	989	1.080	1.194	1.044	1.064	1.114	945	1.060	1.086	1.148

Infr. relative au statut juridique de l'enfant

			2000	2013	2014	2015	2016	2017	2018	2019	2020	2021	2022	2023
Non-représentation d'enfants	Par les parents	Acc.	25	39	61	49	57	79	107	96	88	108	112	92
		Tent.						1						
	Par une personne qui en a la charge	Acc.		1	4		5	4	8	1	2	2	5	8
		Sous-total	25	40	65	49	62	84	115	97	90	110	117	100
Suppression d'un enfant		Acc.						1						
		Sous-total						1						
Non-déclaration de naissance		Acc.				1			3			1		1
		Sous-total				1			3			1		1
Non spécifié		Acc.				1		2	1	6	2	1		1
		Sous-total				1		2	1	6	2	1		1
		Total	25	40	65	51	62	87	119	103	92	112	117	102

Vol et extorsion				2000	2013	2014	2015	2016	2017	2018	2019	2020	2021	2022	2023
Vol avec circ. aggr.	Avec violence	Acc.	1.603	1.342	1.235	1.268	1.233	1.423	1.534	1.612	917	939	1.246	1.492	
		Tent.	185	152	121	138	114	127	135	123	100	95	98	113	
	Sans violence	Acc.	8.109	5.961	5.441	4.851	4.575	4.686	4.181	4.461	2.919	2.820	3.869	4.848	
		Tent.	2.892	2.485	2.185	1.751	1.574	1.674	1.656	1.659	1.333	1.255	1.478	1.817	
		Sous-total	12.789	9.940	8.982	8.008	7.496	7.910	7.506	7.855	5.269	5.109	6.691	8.270	
Vol sans circ. aggr.	Avec violence	Acc.	755	909	810	918	635	750	834	831	499	505	525	732	
		Tent.	47	85	68	68	52	66	50	55	49	52	32	63	
	Sans violence, Vol à la tire	Acc.	3.444	8.263	6.448	4.899	3.881	4.787	6.836	8.451	3.954	3.489	6.031	7.595	
		Tent.	35	79	92	38	42	74	104	153	71	49	53	70	
	Sans violence, Vol d'usage	Acc.	26	7	19	20	21	16	18	18	12	42	26	24	
		Tent.												1	
	Sans violence, Vol domestique	Acc.	180	135	149	163	156	150	142	135	85	75	97	107	
		Tent.	6	1	1	4	1		2	1		3		1	
	Sans violence	Acc.	9.995	11.444	10.376	9.001	7.981	9.042	10.301	11.453	6.650	6.584	9.195	10.462	
		Tent.	150	186	175	160	184	189	238	254	229	218	270	232	
		Sous-total	14.638	21.109	18.138	15.271	12.953	15.074	18.525	21.351	11.549	11.017	16.229	19.287	
Vol non spécifié		Acc.	1.581	54	27	39	50	47	45	52	32	13	39	21	
		Tent.	124	1			1			2					
		Sous-total	1.705	55	27	39	51	47	45	54	32	13	39	21	
Extorsion		Acc.	62	133	120	170	129	102	132	143	108	84	110	175	
		Tent.	13	61	38	67	56	50	75	53	70	75	64	71	
		Sous-total	75	194	158	237	185	152	207	196	178	159	174	246	
Fabrication de fausses clefs		Acc.	4	1	1	1		1					1		
		Sous-total	4	1	1	1		1					1		
Maraudage		Acc.	1												
		Sous-total	1												
		Total	29.212	31.299	27.306	23.556	20.685	23.184	26.283	29.456	17.028	16.298	23.134	27.824	

Fraude

		2000	2013	2014	2015	2016	2017	2018	2019	2020	2021	2022	2023
Blanchiment d'argent	Acc.	18	78	70	68	70	68	55	148	231	201	213	245
	Tent.	1	1			1		1		1	1	1	1
	Sous-total	19	79	70	68	71	68	56	148	232	202	214	246
Recel	Recel simple	Acc.	295	298	259	213	259	286	373	287	229	317	362
		Tent.		1	1		2	1	2				
	Recel qualifié	Acc.	27	27	16	15	21	37	26	16	17	11	5
		Tent.						1	1				
	Non spécifié	Acc.	3	4	4	4	6	1	2	1	2		
		Tent.											
	Sous-total	338	325	330	280	232	288	326	404	304	248	328	367
Grivèlerie	Carburant / lubrifiant	Acc.	25	15	10	1	4	4	4	2			3
	Boissons et aliments	Acc.	44	53	35	49	43	26	36	12	17	37	23
		Tent.										1	
	Voiture de location	Acc.	19	15	17	25	17	14	13	7	6	5	7
	Logements	Acc.	7	8	10	6	4	2	5	4	2	4	5
	Non spécifié	Acc.	1									1	
	Sous-total	144	96	91	72	81	68	46	58	25	25	48	38
Corruption privée	Acc.			1	3	2	6	2	5	2	2	3	4
	Tent.										1	1	
	Sous-total			1	3	2	6	2	5	2	3	4	4
Détournement et destruction frauduleuse	Cel frauduleux	Inc.											
		Acc.	146	149	156	163	135	201	492	301	332	396	383
		Tent.		1					1			1	
	D'argent, de papiers, etc.	Acc.	7	11	5	5	8	5	2	2	3	3	1
	De pièces judiciaires	Acc.	1		2		1				1	1	
	D'objets saisis	Acc.	6	4	2	5	10	2	4	4	5	5	4
		Tent.				1							
	De biens mobiliers des époux	Acc.											
	D'héritage	Acc.	1			1	1				1		
		Tent.											
	Non spécifié	Acc.	7	8	8	6	11	11	4	8	3	4	7
	Sous-total	2.294	168	173	173	181	166	219	503	315	345	410	395
Escroquerie	Fraude par internet	Acc.	139	144	159	181	203	310	493	589	782	865	840
		Tent.	23	47	41	51	52	53	75	90	91	92	98
	Escroquerie sans internet	Acc.	376	426	347	367	372	349	321	216	272	274	266
		Tent.	121	117	89	107	97	51	59	32	117	229	181
	Non spécifié	Acc.											
		Tent.											
	Sous-total	416	659	734	636	706	724	763	948	927	1.262	1.460	1.385

Fraude

			2000	2013	2014	2015	2016	2017	2018	2019	2020	2021	2022	2023
Tromperie	Marchandises vendues / travail fourni	Acc.	5	2	1	1	1	2	5	5		1	1	
		Tent.	1											
	Monnaies	Acc.	1	1		4		1	1		1		1	
		Tent.	1											
	Endossement frauduleux d'effets de commerce	Acc.					1							
	Endossement frauduleux de factures	Acc.		1	1					3				
	Faux poids, mesures et instruments de pesage	Acc.	1											
	Non spécifié	Acc.	3			1	1	1	1					
		Sous-total	12	4	2	6	2	5	7	8	1	1	2	
Abus de confiance et infr. apparentées	Abus de confiance	Acc.	357	254	267	252	258	321	319	281	306	272	316	336
		Tent.	8	1					2	1	2			
	Abus des faiblesses	Acc.	20	19	24	14	13	21	22	27	22	15	12	12
		Tent.			1						1			
		Sous-total	385	274	292	266	271	342	343	309	331	287	328	348
Abus de biens sociaux	Par des sociétés	Acc.			5	7	2	5	6	17	4	6	2	7
	Par des A.S.B.L.	Acc.		1	1		1	2		1			1	2
	Non spécifié	Acc.		4	7	5	5	5	6	6	3	5	4	1
	Autres	Acc.		4	4	7	8	5	10	4	4	7	2	8
		Tent.		1										
		Sous-total		10	17	19	16	17	22	28	11	18	9	18
Infr. liées à l'insolvabilité	Par des tiers	Acc.		1	1	2	1	1	1	2	1	1	4	2
	Par le débiteur	Acc.		15	7	2	6	9	14	14	9	5	13	3
	Non spécifié	Acc.	10	28	23	21	20	21	26	26	10	8	7	2
		Sous-total	10	44	31	25	27	31	41	42	20	14	24	7
Insolvabilité frauduleuse		Acc.	3	16	9	4	6	1	5	2	8	6	1	
		Sous-total	3	16	9	4	6	1	5	2	8	6	1	
Chèques sans provision		Acc.	192	6	1		2	4						
		Tent.	17											
		Sous-total	209	6	1		2	4						
		Total	3.830	1.681	1.751	1.552	1.597	1.720	1.830	2.455	2.176	2.411	2.828	2.808

Dégradation de la propriété

				2000	2013	2014	2015	2016	2017	2018	2019	2020	2021	2022	2023
Incendie volontaire	Dans lieu habité (de jour)	Acc.	6	10	11	8	10	7	7	9	8	14	10	12	
		Tent.	3			2	1	2	1	1			2		
	Dans lieu habité (de nuit)	Acc.	16	6	12	20	11	15	13	17	8	18	5	8	
		Tent.		1		3	6	2	1		1	1	2	1	
	Dans lieu habité (moment indéterminé)	Acc.	1		1	1				1	1	1		2	
		Tent.	1	1		1							1		
	Dans un autre lieu (de jour)	Acc.	21	19	41	21	27	21	19	22	21	25	28	26	
		Tent.	3		1	3		2	1	1			1	1	
	Dans un autre lieu (de nuit)	Acc.	33	45	53	52	60	43	41	46	51	75	70	58	
		Tent.	3		1	2	1	5	1		3	5	1	3	
	Dans un autre lieu (moment indéterminé)	Acc.	4	5	2	3	1	6	4	1		4	1	3	
		Tent.	1			1				2					
	Non spécifié	Acc.				2			2	2			1		
		Tent.	1												
		Sous-total	93	87	122	117	118	102	91	102	94	143	120	116	
Destruction par explosion volontaire	Dans lieu habité (de jour)	Acc.				1									
	Dans lieu habité (de nuit)	Acc.				1								1	
	Dans un autre lieu (de jour)	Acc.	1				1								
	Dans un autre lieu (de nuit)	Acc.			2		1		1	1	1	1		1	
		Sous-total	1		2	2	2		1	1	1	1		2	
Incendie involontaire		Acc.	90	67	58	71	73	83	88	80	88	91	119	129	
		Tent.									1				
		Sous-total	90	67	58	71	73	83	88	80	89	91	119	129	
Destruction, dénaturation, dégradation	Avec circ. aggr.	Acc.	134	25	48	20	15	34	22	12	20	24	15	13	
		Tent.	2					1			1				
	Destruction de biens agricoles	Acc.			1	1	1	1				1			
		Acc.	74		1		2	4		7	2			1	
	Non spécifié	Tent.	20												
		Sous-total	230	25	50	21	18	40	22	19	23	25	15	14	
Vandalisme	Sur véhicules	Acc.	1.220	1.339	1.312	1.126	1.073	1.133	1.002	1.129	827	904	1.056	1.134	
		Tent.	5			1		2		2				1	
	Sur autres biens mobiliers	Acc.	244	203	197	229	218	234	210	205	210	261	257	258	
		Tent.							1		1				
	Graffitis	Acc.	6	231	281	240	178	176	153	151	154	144	129	138	
		Tent.			3		2	1	1					1	
	Autres détériorations sur biens immobiliers	Acc.	581	767	725	726	665	563	568	545	495	545	587	605	
		Tent.	2				1		1				1	1	
	Dégradation de clôture	Acc.	202	87	97	113	148	170	174	199	196	185	167	157	
	Tent.					1				1	1				
		Sous-total	2.260	2.627	2.615	2.435	2.286	2.279	2.110	2.231	1.884	2.040	2.197	2.295	
		Total	2.674	2.806	2.847	2.646	2.497	2.504	2.312	2.433	2.091	2.300	2.451	2.556	

Infr. contre la Sécurité de l'Etat

		2000	2013	2014	2015	2016	2017	2018	2019	2020	2021	2022	2023
Roi et gouvernement	Acc.	1		1	1	3				1	1	1	
	Sous-total	1		1	1	3				1	1	1	
Sûreté intérieure de l'Etat	Acc.	1		4	3	6	3	2			1	3	2
	Sous-total	1		4	3	6	3	2			1	3	2
Sûreté extérieure de l'Etat	Acc.		1			2		2		2	3	2	1
	Sous-total		1			2		2		2	3	2	1
Terrorisme	Groupe terroriste	Acc.	23	36	90	129	72	23	14	10	4	2	2
		Tent.		1	2		2						
	Diffuser un message qui incite au terrorisme	Acc.			1	9	9	2		2		2	1
		Tent.			1								
	Infractions terroristes particulières	Acc.		2	1						1		1
	Sous-total		23	39	95	138	83	25	14	12	5	4	4
Non spécifié		Acc.	2	1	3	4	2						
		Tent.											
	Sous-total	2	2	1	3	4	2						
	Total	4	26	45	102	153	88	29	14	15	10	10	7

Infr. contre la sécurité publique

			2000	2013	2014	2015	2016	2017	2018	2019	2020	2021	2022	2023	
Organisation criminelle		Acc.	3	42	33	32	40	39	23	30	41	30	27	22	
		Sous-total	3	42	33	32	40	39	23	30	41	30	27	22	
Association de malfaiteurs		Acc.	79	105	93	90	66	111	91	82	61	50	41	53	
		Tent.	3										1		
		Sous-total	82	105	93	90	66	111	91	82	61	50	42	53	
Evasion de prisonniers	Evasion simple	Acc.	3	10	10	5	3	4	9	10	10	9	10	16	
		Tent.	9		1		1	1			1				
		Evasion qualifiée	Acc.		1	1		1					1		1
			Tent.	1			1								
		Non-rentree de congé	Acc.		1		2			2			2	1	12
		Non-respect surveillance électronique	Acc.		17	37	51	16	31	37	22	48	71	94	94
	Non spécifié	Acc.	6	1	3	4	2	1	2	1	1	1	3	2	
		Sous-total	19	30	52	63	23	37	50	33	60	84	108	125	
Recel	Recel de criminel	Acc.	1	1			1	1			1	1			
		Sous-total	1	1			1	1			1	1			
Menaces	Menace d'attentat	Acc.	15	5	18	17	11	9	13	3	44	17	8	6	
		Tent.	1												
	Verbales	Acc.	926	587	589	576	529	494	512	510	464	509	464	470	
		Tent.	3		1				1						
	Ecrites	Acc.	54	95	130	132	144	115	131	124	127	142	120	137	
		Tent.					1						1		
	Par gestes, emblèmes	Acc.	212	314	321	333	306	321	354	363	343	394	431	440	
		Tent.	1	1				1		1			1		
	Alerte à la bombe	Acc.	16	20	28	83	82	46	43	57	34	23	30	50	
		Tent.	1		1		1							1	
	Non spécifié	Acc.	30	9	5	12	17	14	18	5	12	11	11	9	
		Tent.	13												
		Sous-total	1.272	1.031	1.093	1.153	1.091	1.000	1.072	1.063	1.024	1.096	1.066	1.113	
		Total	1.377	1.209	1.271	1.338	1.221	1.188	1.236	1.208	1.187	1.261	1.243	1.313	

Infr. contre l'autorité publique

				2000	2013	2014	2015	2016	2017	2018	2019	2020	2021	2022	2023
Violence c/ personnes investies autorité publique		Acc.		15	16	22	24	24	15	15	25	37	48	25	21
		Tent.		2		1									
		Sous-total		17	16	23	24	24	15	15	25	37	48	25	21
Rébellion	Rébellion armée	Acc.		25	20	49	40	25	29	40	22	33	83	43	23
		Tent.							1		1				
	Rébellion non armée	Acc.		339	204	186	191	162	155	151	180	186	154	148	136
		Tent.		1											
	Non spécifié	Acc.		29	20	19	18	16	11	13	12	10	17	11	15
		Tent.		10											
		Sous-total		404	244	254	249	203	196	204	215	229	254	202	174
Outrages		Acc.		343	167	181	109	139	106	82	91	113	92	53	48
		Tent.		3											
		Sous-total		346	167	181	109	139	106	82	91	113	92	53	48
Refus de coopération (informatique et télécom)		Acc.				7		11		2	1	2	1	2	2
		Sous-total				7		11		2	1	2	1	2	2
Autres infractions	Bris de scellés	Acc.		4	17	8	11	10	9	12	16	18	3	14	7
	Entraves exercice fonction judiciaire	Acc.		1	3	1									
	Entraves exécution travaux publics	Acc.						1	1						
	Imprimés sans éditeur responsable	Acc.		6	2			1		1		2			
	Industrie, commerce et enchères publiques	Acc.			1		2	2			3	2			
		Sous-total		11	23	9	13	14	10	13	19	22	3	14	7
		Total		778	450	474	395	391	327	316	351	403	398	296	252

Infr. contre la foi publique

				2000	2013	2014	2015	2016	2017	2018	2019	2020	2021	2022	2023
Faux en écritures	Faux en écritures	Acc.	568	507	540	467	464	463	306	325	268	307	219	175	
		Tent.	9	1	1		1	5	2	2	1	1			
	Usage de faux en écrit. et écrit. falsifiées	Acc.	414	435	461	363	369	412	331	301	226	242	209	183	
		Tent.	9	11	2	2	7	8	4	2	5	1			
		Sous-total	1.000	954	1.004	832	841	888	643	630	500	551	428	358	
Usurpation	Immixtion dans fonctions publiques	Acc.	45	9	12	14	8	10	12	9	5	5	4	2	
	De fonctions	Acc.	30	17	15	26	12	15	14	14	7	11	8	2	
		Tent.	1												
	De titres	Acc.	5	2	2	4	6	3	2	4	5	2	2	2	
	De grades	Acc.		1					1	1		1			
	De costumes, de décorations, etc.	Acc.	1	2		3		2	1		1	1			
	De nom	Acc.	396	412	488	464	490	425	350	617	395	285	260	198	
		Tent.	1		3	3	3	1	1	1			2		
	Non spécifié	Acc.	4	5	10	6	4	2	5	2	3	1	6	1	
		Sous-total	483	448	530	520	523	458	386	648	416	306	282	205	
Contrefaçon / falsification	Contrefaçon	Acc.	38	106	61	38	41	48	35	39	34	36	57	51	
	Falsification	Acc.	23	19	25	20	28	41	62	33	39	16	33	33	
	Non spécifié	Acc.	5		2		2	3	3	2	1	1			
		Tent.	1												
		Sous-total	67	125	88	58	71	92	100	74	74	53	90	84	
Fausses monnaies	Emission	Acc.	99	84	51	64	44	48	27	34	12	17	12	10	
		Tent.		1	1	2				1				3	
	Non spécifié	Acc.	6		2	2	1	1	1				1	1	
		Tent.	1												
	Autres	Acc.	53	36	20	30	10	21	15	17	19	6	9	14	
		Tent.		1											
		Sous-total	159	122	74	98	55	70	43	52	31	23	22	28	
Faux en justice	Faux témoignage	Acc.			2	3	2	1	1				2		
	Fausses déclarations	Acc.	12	9	17	9	15	21	12	17	9	41	9	11	
		Tent.	1				1								
	Faux serment	Acc.	1		1							1			
	Subornation de témoins	Acc.	2	1	1								1		
	Falsification d'enregistrement	Acc.	1		1		1					1			
		Sous-total	17	10	22	12	19	22	13	17	9	43	12	11	
		Total	1.726	1.659	1.718	1.520	1.509	1.530	1.185	1.421	1.030	976	834	686	



Bruxelles

Infraction Code pénal

Infr. contre la famille

		2000	2013	2014	2015	2016	2017	2018	2019	2020	2021	2022	2023
Bigamie	Acc.						1			1			1
	Sous-total						1			1			1
Abandon de famille	Acc.	13	11	11	17	12	8	6	9	5	3		5
	Sous-total	13	11	11	17	12	8	6	9	5	3		5
Refus du droit aux relations personnelles	Acc.	97	84	72	62	67	55	75	80	77	60	40	36
	Sous-total	97	84	72	62	67	55	75	80	77	60	40	36
Non-acquittement pension alimentaire	Acc.	70	24	33	27	20	15	12	14	9	7	9	4
	Sous-total	70	24	33	27	20	15	12	14	9	7	9	4
Mariage forcé	Acc.				1		2					2	
	Tent.							1	1				
	Sous-total				1		2	1	1			2	
Non spécifié	Acc.	2	1	1	2	4		3					
	Sous-total	2	1	1	2	4		3					
	Total	182	120	117	109	103	81	97	104	92	70	51	46



Criminalité informatique

			2000	2013	2014	2015	2016	2017	2018	2019	2020	2021	2022	2023
Hacking	Acc.			66	89	96	73	74	180	78	88	85	112	101
	Tent.			3	3	3	6	1	4	16	5	4	4	3
	Sous-total			69	92	99	79	75	184	94	93	89	116	104
Faux en informatique	Acc.			16	24	25	26	27	22	21	35	41	33	40
	Tent.				1			1	1				1	
	Sous-total			16	25	25	26	28	23	21	35	41	34	40
Fraude informatique	Acc.			861	829	838	861	1.070	1.022	1.272	1.136	1.477	2.182	2.515
	Tent.			52	73	66	80	54	69	63	30	49	51	74
	Sous-total			913	902	904	941	1.124	1.091	1.335	1.166	1.526	2.233	2.589
Sabotage	Acc.			6	32	35	44	10	10	13	9	17	33	17
	Tent.			2						1		1		
	Sous-total			8	32	35	44	10	10	14	9	18	33	17
Non spécifié	Acc.		1											
	Tent.													
	Sous-total		1											
Total			1	1.006	1.051	1.063	1.090	1.237	1.308	1.464	1.303	1.674	2.416	2.750



Exercice illégal de l'autorité publique

		2000	2013	2014	2015	2016	2017	2018	2019	2020	2021	2022	2023
Usurpation de pouvoir	Acc.				2	1	1						1
	Sous-total				2	1	1						1
Concussion	Acc.		1								1		
	Sous-total		1								1		
Corruption publique	Acc.	2	7	4	7	7	12	8	14	5	17	8	10
	Tent.	8	1	1	1	1	2	2	2	1	1		
	Sous-total	10	8	5	8	8	14	10	16	6	18	8	10
Coalition	Acc.						1	1					
	Sous-total						1	1					
Détention par fonctionnaire public	Acc.	4	1	1	1	1	4	1	1	3	3	2	3
	Sous-total	4	1	1	1	1	4	1	1	3	3	2	3
Violation de domicile par fonctionnaire public	Acc.				1			1	1	1	2		
	Sous-total				1			1	1	1	2		
Actes arbitraires	Acc.	6	1	1	2	1	3	3	6	3	1	4	4
	Sous-total	6	1	1	2	1	3	3	6	3	1	4	4
Prise d'intérêt	Acc.			5	3	2	3	2	3			1	2
	Sous-total			5	3	2	3	2	3			1	2
Abus de l'autorité	Acc.	8	6	6	6	5	9	4	4	3		4	3
	Sous-total	8	6	6	6	5	9	4	4	3		4	3
Ministres des cultes	Acc.				1								
	Sous-total				1								
Négligence du dépositaire	Acc.	1	1				5						
	Sous-total	1	1				5						
Violation de communication par fonctionnaire	Acc.						1		1		1		
	Sous-total						1		1		1		
Non spécifié	Acc.												1
	Sous-total												1
	Total	29	18	18	24	18	41	22	32	16	26	19	24



Marchand de sommeil

		2000	2013	2014	2015	2016	2017	2018	2019	2020	2021	2022	2023
Sans circ. aggr.	Acc.		5	5	3	7	9	4	8	5	1	5	9
	Sous-total		5	5	3	7	9	4	8	5	1	5	9
Avec circ. aggr.	Acc.		1				2		2	3	4	2	1
	Sous-total		1				2		2	3	4	2	1
	Total		6	5	3	7	11	4	10	8	5	7	10

Exploitation de la mendicité

		2000	2013	2014	2015	2016	2017	2018	2019	2020	2021	2022	2023
Incitation à la mendicité	Acc.		1	2	1		3	2					1
	Sous-total		1	2	1		3	2					1
Exploitation de la mendicité d'autrui	Acc.		2	16	1	2	8	1	1				7
	Sous-total		2	16	1	2	8	1	1				7
	Total		3	18	2	2	11	3	1				8



Traite des êtres humains

		2000	2013	2014	2015	2016	2017	2018	2019	2020	2021	2022	2023
Exploitation de la mendicité	Acc.			1			4			1			
	Sous-total			1			4			1			
Exploitation sexuelle	Acc.		33	31	21	31	19	18	22	13	14	26	10
	Tent.					1							
	Sous-total		33	31	21	32	19	18	22	13	14	26	10
Exploitation économique	Acc.		4	8	6	8	6	8	9	4	8	6	10
	Tent.												2
	Sous-total		4	8	6	8	6	8	9	4	8	6	12
Trafic d'organes	Tent.		1										
	Sous-total		1										
Crimes et délits forcés	Acc.		1		1			1	1	2	2		3
	Sous-total		1		1			1	1	2	2		3
Production ou diffusion de pornographie enfantine	Acc.						1		5				
	Sous-total						1		5				
Total			39	40	28	40	30	27	37	20	24	32	25

Provocation crime ou délits

		2000	2013	2014	2015	2016	2017	2018	2019	2020	2021	2022	2023
Provocation délits	Acc.										2	1	3
	Acc.									2	1	2	1
	Acc.									5	14	2	3
	Acc.											1	
	Acc.												1
Sous-total										7	17	6	8
Provocation crime	Acc.									8	2	1	
	Sous-total									8	2	1	
Total										15	19	7	8



Autres infractions Code pénal

		2000	2013	2014	2015	2016	2017	2018	2019	2020	2021	2022	2023
Acc.			2	3	2	4	4	7	4	7	4	18	10
Sous-total			2	3	2	4	4	7	4	7	4	18	10
Total			2	3	2	4	4	7	4	7	4	18	10

Contravention Code pénal

		2000	2013	2014	2015	2016	2017	2018	2019	2020	2021	2022	2023
Injures (Contravention)	Acc.	125											
Sous-total		125											
Destruction d'animaux (Contravention)	Acc.	1											
Tent.		2											
Sous-total		3											
Dissimulation visage dans lieu public	Acc.		4	4	1			1	1	1	2	2	9
Sous-total			4	4	1			1	1	1	2	2	9
Autres contraventions CP	Acc.	64	26	24	9	7	3	3	1	1	2	2	2
Tent.		1					1						
Sous-total		65	26	24	9	7	4	3	1	1	2	2	2
Total		193	30	28	10	7	4	4	2	2	4	4	11

STATISTIQUES POLICIERES DE CRIMINALITE

LIEU DE PERPETRATION: COMMUNE

Bruxelles

***ANNEXE II: DETAIL PAR CATEGORIE DE DELIT
LOIS SPECIALES***



Bruxelles

Infraction Lois spéciales

Drogues

				2000	2013	2014	2015	2016	2017	2018	2019	2020	2021	2022	2023
Détention		Acc.	1.202	1.553	1.905	1.537	1.377	1.506	1.963	2.270	3.000	2.543	2.413	3.095	
		Tent.	12	1											
		Sous-total	1.214	1.554	1.905	1.537	1.377	1.506	1.963	2.270	3.000	2.543	2.413	3.095	
Usage	Usage en groupe	Acc.	246												
		Tent.	4												
	Usage individuel	Acc.	755												
		Tent.	15												
	Faciliter l'usage	Acc.	11	30	27	11	8	11	9	15	6	9	2	5	
	Incitation à l'usage	Acc.	2	2	1	1	1	5	2	4	1	1	3	65	
	Désordre, scandale ou danger dans un espace public	Acc.				1	7	5	5	4	9	24	34	28	
	Non spécifié	Acc.								1					
		Sous-total	1.033	32	28	13	16	21	16	24	16	34	39	98	
Importation et exportation		Acc.	81	80	105	116	93	87	84	79	81	29	26	16	
		Tent.	2												
		Sous-total	83	80	105	116	93	87	84	79	81	29	26	16	
Fabrication		Acc.	3	22	20	16	18	20	19	24	26	11	14	3	
		Tent.			1										
		Sous-total	3	22	21	16	18	20	19	24	26	11	14	3	
Commerce		Acc.	129	260	326	354	320	283	323	468	494	443	500	503	
		Tent.	8				1		1		1			2	
		Sous-total	137	260	326	354	320	284	323	469	494	444	500	505	
Autres		Acc.	18	39	51	34	42	43	66	118	85	70	118	136	
		Sous-total	18	39	51	34	42	43	66	118	85	70	118	136	
		Total	2.488	1.987	2.436	2.070	1.866	1.961	2.471	2.984	3.702	3.131	3.110	3.853	



Législation sur les étrangers

			2000	2013	2014	2015	2016	2017	2018	2019	2020	2021	2022	2023
Transmigration illégale	Mariages simulés/blancs sans récompense/contrainte	Acc.	1	32	11	17	11	12	14	8	7	6	5	6
		Tent.		2	2				2		1			1
	Cohab. légale de complais. sans récompense/contr.	Acc.				1	1	1	1	1				
	Accès au territoire	Acc.	47	239	218	147	153	146	214	400	240	230	241	257
	Séjour	Acc.	442	1.971	1.923	1.481	1.258	1.796	1.995	2.488	1.819	1.714	1.886	2.244
		Tent.										2		1
	Éloignement	Acc.	2	3	3	7	3	3	36	90	21	5	9	6
	Pas de port de documents d'identité ou de voyage	Acc.		11	7	2	3	4	3	1	3	2		1
	Inscription au registre des étrangers	Acc.	6	121	138	159	149	152	145	382	423	432	531	661
	Reconnaissance fraudul. sans récompense/contrainte	Acc.				2		3	2				1	
	Tent.												1	
		Sous-total	498	2.379	2.302	1.816	1.578	2.117	2.412	3.370	2.514	2.391	2.673	3.178
Mariages simulés/blancs avec récompense/contrainte	Se faire rétribuer	Acc.			1	1	1		1					
		Tent.									1			
	Recours à la contrainte	Acc.		1			1							
		Sous-total		1	1	1	2		1		1			
Trafic d'êtres humains		Acc.		11	18	18	18	38	18	14	14	8	14	5
		Tent.											1	
		Sous-total		11	18	18	18	38	18	14	14	8	15	5
Traite d'êtres humains		Acc.	60											
		Sous-total	60											
Aide au séjour illégal		Acc.		3	8	5	8	11	4	2	2	3	7	
		Sous-total		3	8	5	8	11	4	2	2	3	7	
Reconnaissance fraudul. avec récompense/contrainte	Recours à la contrainte	Acc.										1		
		Sous-total										1		
Non spécifié		Acc.	13	7	5	8	4	2	1	5	1	1	1	2
		Tent.	6											
		Sous-total	19	7	5	8	4	2	1	5	1	1	1	2
Autres		Acc.	12	5	3	1				1	2	2	3	2
		Tent.					1							
		Sous-total	12	5	3	1		1		1	2	2	3	2
		Total	589	2.406	2.337	1.849	1.610	2.169	2.436	3.392	2.534	2.406	2.699	3.187



Environnement

			2000	2013	2014	2015	2016	2017	2018	2019	2020	2021	2022	2023
Déchets	Transport de déchets	Acc.		2		3			1	1	1			
	Déchets par professionnel	Acc.		8	8	4	5	4	2	9	8	3	3	3
	Déchets par particulier	Acc.		45	46	18	20	22	25	35	31	23	25	19
		Tent.												1
	Déchets par personne indéterminée	Acc.	156											
		Tent.	1											
	Déchets: permis/autorisation	Acc.				1			1	1				
	Non spécifié	Acc.	6											
		Sous-total	163	55	54	26	25	26	28	46	41	26	28	23
Feux d'artifice		Acc.		1	1		1		3	2	3		1	9
		Sous-total		1	1		1		3	2	3		1	9
Nucléaire	Non-prolifération	Acc.					1							
		Sous-total					1							
Autres que déchets	Urbanisme	Acc.	3	2	8	3	1	4		2	2			2
	Permis d'environnement	Acc.		7	3	1	3	1		3	1			1
	Bruit	Acc.	4	4	2	3	6		1	5				
	Pollution de l'eau	Acc.	2	3						2	1	1		
	Pollution de l'air	Acc.			1							1		
	Pollution du sol	Acc.				2			2	1	1			
	Non spécifié	Acc.				1	1						1	
	Autres nuisances en matière d'environnement	Acc.	7	2	1	1	1	3	1					1
		Sous-total	16	18	15	11	12	8	4	13	5	2	1	4
Biodiversité / Faune et flore	Commerce et détention: législation CITES	Acc.		2	1	2	1			1				
	Bien-être animal	Acc.	27	16	17	25	28	16	26	26	22	29	31	31
	Protection de la nature	Acc.		1	1		2	3						
	Permis / autorisation animaux	Acc.			2			1						
	Destruction d'animaux	Acc.		2				1			2			
		Tent.	2	1										
		Sous-total	29	22	21	27	31	21	26	27	24	29	31	31
Non spécifié		Acc.	1											
		Sous-total	1											
		Total	209	96	91	64	70	55	61	88	73	57	61	67

Armes et explosifs

	2000	2013	2014	2015	2016	2017	2018	2019	2020	2021	2022	2023
--	------	------	------	------	------	------	------	------	------	------	------	------



Armes et explosifs

			2000	2013	2014	2015	2016	2017	2018	2019	2020	2021	2022	2023
Détenation illégale	Arme à feu	Acc.		87	50	62	56	45	51	78	81	46	55	72
		Tent.										1		
	Arme blanche ou non à feu	Acc.		184	221	210	189	184	220	209	174	189	221	237
	Munition	Acc.		11	12	12	18	13	14	13	21	15	26	24
	Pièces/accessoires	Acc.		3	4	7	1	2	2	3	5	2	7	8
	Non spécifié	Acc.	104	2	5	1	2		4	1	3	1		3
Sous-total			104	287	292	292	266	244	291	304	284	254	309	344
Port / transport illégal	Arme à feu	Acc.		27	28	31	20	12	22	17	13	16	7	13
	Arme blanche ou non à feu	Acc.		188	213	238	149	182	234	206	205	208	217	245
		Tent.										1		
	Munition	Acc.				3	2	1	3	2				1
	Pièces/accessoires	Acc.			1	1		1	1	1			2	
	Non spécifié	Acc.	347	1	2	1			1	1				
Sous-total			4											
			351	216	244	274	171	196	261	227	218	225	226	259
Commerce illégal	Arme à feu	Acc.		19	8	12	18	12	6	6	6	7	5	9
		Tent.											1	
	Arme blanche ou non à feu	Acc.		2	2	2	3	3	6	4		3	1	1
	Munition	Acc.	4	1								2		1
	Pièces/accessoires	Acc.		1					1			1		
	Non spécifié	Acc.	2			3		1		1	1	1	1	
Sous-total			6	23	10	17	21	16	13	11	7	14	8	11
Fabrication / réparation illégale	Arme à feu	Acc.			1	1			1	1			1	
		Sous-total			1	1			1	1			1	
Explosifs		Acc.	10	4	3	4	5	3	4	6	4	2	13	4
		Sous-total	10	4	3	4	5	3	4	6	4	2	13	4
Enseignement collectif		Acc.							2					
		Sous-total							2					



Armes et explosifs

			2000	2013	2014	2015	2016	2017	2018	2019	2020	2021	2022	2023
Autre	Documents	Acc.					1							
	Numéro de série	Acc.		1		1	1					1		
	Vente à un mineur d'arme à feu	Tent.			1									
	Vente à un mineur d'arme non à feu	Acc.						1						
	Vente par correspondance/internet d'arme à feu	Acc.		1	1									
	Vente par correspondance/internet d'autre arme	Acc.		1			2	1		1				
	Mesures de sécurité	Acc.		1			2	1	2	2	1		2	
	Stockage	Acc.		1	1	2		1	1	2	4	3	3	2
	Défaut signalement vol ou perte	Acc.							1					
	Import / export / transit à un usage militaire	Acc.				7	2	1		4	6		2	
		Tent.			4									
	Non spécifié	Acc.	47		1							1		
		Tent.	2											
Sous-total			49	5	8	10	8	5	4	9	11	5	7	2
Total			520	535	558	598	471	464	576	558	524	500	564	620



Protection de la personne

			2000	2013	2014	2015	2016	2017	2018	2019	2020	2021	2022	2023
Discrimination	Racisme et xénophobie	Acc.	75	39	75	63	61	62	65	85	68	73	48	62
	Fondée sur son orientation sexuelle (homophobie)	Acc.		19	28	11	17	14	17	18	11	17	23	22
	Fondée sur le sexe (sexisme)	Acc.					3	2	10	10	12	31	33	23
	Fondée sur le handicap	Acc.							1					1
	Fondée sur conviction religieuse ou philosophique	Acc.							1	6	3	3	2	2
	Non spécifié	Acc.	1				1	1	6	4	1	1		
		Tent.	1										1	
	Autre discrimination	Acc.		3	5	5	4	4	3	5	5	3	6	3
Sous-total			77	61	108	79	86	83	103	128	100	128	113	113
Négationnisme et révisionnisme	Négationnisme	Acc.				1	1					1		
	Révisionnisme	Acc.		1	1	1		1		1	1			1
	Sous-total			1	1	2	1	1		1	1	1		1
Délit de presse		Acc.	1		1			1		1				
Sous-total			1		1			1		1				
Droits d'auteur		Acc.	17	1	4			2			1			1
	Sous-total		17	1	4			2			1			1
Protection de la vie privée		Acc.	35	20	22	18	20	26	21	18	11	7	4	4
		Tent.				1	1							
	Sous-total		35	20	22	19	21	26	21	18	11	7	4	4
Caméras de surveillance		Acc.		27	3	7	6	10	3	2	6	4	6	3
	Sous-total			27	3	7	6	10	3	2	6	4	6	3
Droit à l'image		Acc.		5	9	6	9	15	20	16	23	25	30	26
	Sous-total			5	9	6	9	15	20	16	23	25	30	26
Interdiction temporaire de résidence		Acc.				1				1				
	Sous-total					1				1				
Protection des données personnelles		Acc.												1
	Sous-total													1
Non spécifié		Acc.				2	4	1	1	5	3	7	5	5
	Sous-total					2	4	1	1	5	3	7	5	5
Autres		Acc.	16	228	232	253	416	468	549	551	311	8	14	9
	Sous-total		16	228	232	253	416	468	549	551	311	8	14	9
Total			146	343	380	369	543	607	697	723	456	180	172	163



Bruxelles

Infraction Lois spéciales

Hormones et dopage

		2000	2013	2014	2015	2016	2017	2018	2019	2020	2021	2022	2023
Détention	Acc.		3	2	9	10	12	14	7	7	5	3	10
	Sous-total:		3	2	9	10	12	14	7	7	5	3	10
Usage	Acc.	3			1								
	Sous-total:	3			1								
Fabrication et distribution	Acc.		2	1						2			1
	Sous-total:		2	1						2			1
	Total:	3	5	3	10	10	12	14	7	9	5	3	11

Loi du football

		2000	2013	2014	2015	2016	2017	2018	2019	2020	2021	2022	2023
Jet d'objets	Acc.								5				
	Sous-total:								5				
Pénétrer irrégulièrement le stade ou son périmètre	Acc.								2			1	5
	Sous-total:								2			1	5
Pénétration zones du stade inaccessibles au public	Acc.								4			2	3
	Sous-total:								4			2	3
Non-respect des injonctions données	Acc.								3				1
	Sous-total:								3				1
Inciter à la haine ou à l'emportement	Acc.								4	1			
	Sous-total:								4	1			
Objets pyrotechniques dans le stade ou périmètre	Acc.											4	10
	Sous-total:											4	10
Vente irrégulière de tickets	Acc.	31	14	9	6	12	9	7	2				
	Tent.	3					1						
	Sous-total:	34	14	9	6	12	10	7	2				
	Total:	34	14	9	6	12	10	7	20	1		7	19



Sécurité privée

		2000	2013	2014	2015	2016	2017	2018	2019	2020	2021	2022	2023
Entreprises de gardiennage / de sécurité	Acc.	53	24	12	10	6	9	2		1	2	7	3
	Tent.	1											
	Sous-total:	54	24	12	10	6	9	2		1	2	7	3
Milices privées	Acc.				2						1		
	Sous-total:				2						1		
Mercenaires	Acc.			2	1	3	3						
	Sous-total:			2	1	3	3						
	Total:	54	24	14	13	9	12	2		1	3	7	3

Protection de la jeunesse

		2000	2013	2014	2015	2016	2017	2018	2019	2020	2021	2022	2023
Législation sur l'obligation scolaire	Acc.	177	112	57	70	131	54	46	15	15	22	17	23
	Sous-total:	177	112	57	70	131	54	46	15	15	22	17	23
Législation sur la protection de la jeunesse	Acc.	74	179	212	237	178	206	195	201	180	253	242	212
	Sous-total:	74	179	212	237	178	206	195	201	180	253	242	212
Non spécifié	Acc.	1	3	4	6	1	6	5	4	4	2	3	1
	Sous-total:	1	3	4	6	1	6	5	4	4	2	3	1
	Total:	252	294	273	313	310	266	246	220	199	277	262	236

Code pénal social

		2000	2013	2014	2015	2016	2017	2018	2019	2020	2021	2022	2023
Harcèlement au travail	Acc.		43	40	50	34	53	43	52	34	42	59	39
	Sous-total:		43	40	50	34	53	43	52	34	42	59	39
Violence au travail	Acc.		1	2	3	3	3	10	16	30	14	32	18
	Sous-total:		1	2	3	3	3	10	16	30	14	32	18
Mise en danger du travailleur	Acc.		1	1		2	1	1		3	2		
	Sous-total:		1	1		2	1	1		3	2		
Age d'admission au travail	Acc.						1	1					
	Sous-total:						1	1					



Code pénal social

		2000	2013	2014	2015	2016	2017	2018	2019	2020	2021	2022	2023
Temps de travail	Acc.			1						4		3	
	Sous-total:			1						4		3	
Rémunération et autres avantages patrimoniaux	Acc.		1		1	1	2	1	2	2	1	1	
	Sous-total:		1		1	1	2	1	2	2	1	1	
Travail illégal	Acc.	8	2	9	5	3	3	6	12	2	4	9	9
	Sous-total:	8	2	9	5	3	3	6	12	2	4	9	9
Fraude sociale aux cotisations (travail au noir)	Acc.		41	64	33	34	42	68	68	59	61	67	71
	Sous-total:		41	64	33	34	42	68	68	59	61	67	71
Documents sociaux	Acc.		1	1	1	4	6	4		2	4		1
	Sous-total:		1	1	1	4	6	4		2	4		1
Relations collectives de travail	Acc.	2											
	Sous-total:	2											
Surveillance et contrôle	Acc.			1		2	2	1	1	1		1	2
	Sous-total:			1		2	2	1	1	1		1	2
Sécurité sociale	Acc.	8	3	11	10	2	7	4	2	1	1		
	Sous-total:	8	3	11	10	2	7	4	2	1	1		
Infr. contre foi publique en droit pénal social	Acc.		18	21	24	24	27	23	39	39	14	17	27
	Tent.						1						
	Sous-total:		18	21	24	24	28	23	39	39	14	17	27
Escroquerie en droit pénal social	Acc.		2	10	7	14	18	16	29	26	26	16	37
	Tent.										1	1	
	Sous-total:		2	10	7	14	18	16	29	26	27	17	37
Notification jugement infr. droit pénal social	Acc.									1			
	Sous-total:									1			
Autres	Acc.		1	6	8	18	25	49	48	35	21	7	17
	Tent.									1		1	
	Sous-total:		1	6	8	18	25	49	48	36	21	8	17
Total:		18	114	167	142	141	191	227	269	240	191	214	221



Ivresse et alcool

		2000	2013	2014	2015	2016	2017	2018	2019	2020	2021	2022	2023
Ivresse publique	Acc.	559	1.081	859	769	626	550	694	782	629	698	824	722
	Tent.	1											
	Sous-total:	560	1.081	859	769	626	550	694	782	629	698	824	722
Distillerie clandestine	Acc.											1	
	Sous-total:											1	
Servir de l'alcool à une personne ivre	Acc.				2	2		1	1	1			1
	Sous-total:				2	2		1	1	1			1
Législation relative aux débits de boissons	Acc.										4	4	
	Sous-total:										4	4	
Non spécifié	Acc.								1				
	Sous-total:								1				
Autres	Acc.	14											
	Sous-total:	14											
	Total:	574	1.081	859	771	628	550	695	784	630	702	829	723

Législation sur les élections

		2000	2013	2014	2015	2016	2017	2018	2019	2020	2021	2022	2023
	Acc.							3					
	Sous-total:							3					
	Total:							3					

Registre de population

		2000	2013	2014	2015	2016	2017	2018	2019	2020	2021	2022	2023
	Acc.	27	261	1.353	264	258	260	259	490	458	534	781	772
	Sous-total:	27	261	1.353	264	258	260	259	490	458	534	781	772
	Total:	27	261	1.353	264	258	260	259	490	458	534	781	772



Carte d'identité

		2000	2013	2014	2015	2016	2017	2018	2019	2020	2021	2022	2023
Pas en possession	Acc.	190	135	152	143	188	139	84	109	207	110	77	38
	Sous-total:	190	135	152	143	188	139	84	109	207	110	77	38
Refus de présentation	Acc.	21	5	11	4	11	11	4	10	14	9	8	3
	Tent.	1											
	Sous-total:	22	5	11	4	11	11	4	10	14	9	8	3
Endommagée	Acc.	45	11	8	9	9	1	1		1	1		
	Sous-total:	45	11	8	9	9	1	1		1	1		
Photo	Acc.	2		2		4	1		3	1			
	Sous-total:	2		2		4	1		3	1			
Non spécifié	Acc.	1	19	17	6	2	6	4	2				1
	Sous-total:	1	19	17	6	2	6	4	2				1
Autres	Acc.	9	14	16	12	12	7	14	5	3	5	1	5
	Sous-total:	9	14	16	12	12	7	14	5	3	5	1	5
	Total:	269	184	206	174	226	165	107	129	226	125	86	47



Santé publique

		2000	2013	2014	2015	2016	2017	2018	2019	2020	2021	2022	2023
Art de guérir, art infirmier, etc.	Acc.			1	3		1			1		2	
	Sous-total:			1	3		1			1		2	
Politique de la santé	Acc.									93	1		
	Sous-total:									93	1		
Interdiction de fumer	Acc.	56	286	249	108	116	96	52	43	40	55	71	39
	Sous-total:	56	286	249	108	116	96	52	43	40	55	71	39
Législation médicaments	Acc.	14	1		1			1	2	9	6	4	13
	Sous-total:	14	1		1			1	2	9	6	4	13
Denrées alimentaires	Acc.		1	3				6	1	2	1		
	Sous-total:		1	3				6	1	2	1		
Refus ou négligence respect mesures	Acc.									11.652	6.879	152	
	Sous-total:									11.652	6.879	152	
Non spécifié	Acc.				1	2	3	1		5	1	1	3
	Sous-total:				1	2	3	1		5	1	1	3
Autres	Acc.	2	8	3	2	3	3	2	3	1.563	18		2
	Sous-total:	2	8	3	2	3	3	2	3	1.563	18		2
	Total:	72	296	256	115	121	103	62	49	13.365	6.961	230	57



Travail

		2000	2013	2014	2015	2016	2017	2018	2019	2020	2021	2022	2023
Règlement général protection du travail	Acc.	16	7	4		9	16	20	11	5	7	5	5
	Sous-total:	16	7	4		9	16	20	11	5	7	5	5
Commerce ambulant	Acc.	41	78	64	23	11	2	3	20	9	14	42	48
	Tent.	2											
	Sous-total:	43	78	64	23	11	2	3	20	9	14	42	48
Protection professions libérales et intellec.	Acc.			1	1								
	Sous-total:			1	1								
Rémunération profession réglementée	Acc.				1								
	Sous-total:				1								
Infractions mesure interdiction professionnelle	Acc.			2			2	1					2
	Sous-total:			2			2	1					2
Fraude sociale aux cotisations (travail au noir)	Acc.	53	5	2	7	5	6	5	4	5	1	4	3
	Tent.	1											
	Sous-total:	54	5	2	7	5	6	5	4	5	1	4	3
Accès à l'exercice d'une profession	Acc.					1	1	1		1	1		
	Sous-total:					1	1	1		1	1		
Travailleurs étrangers	Acc.	20		3	1	1	3		1	1	1		1
	Sous-total:	20		3	1	1	3		1	1	1		1
Repos hebdomadaire obligatoire	Acc.		5	13	1			1				1	
	Sous-total:		5	13	1			1				1	
Non spécifié	Acc.			1		2	1			2	2	2	
	Sous-total:			1		2	1			2	2	2	
Autres	Acc.	10	3	1	9	7	1	2	2	4	6	2	6
	Sous-total:	10	3	1	9	7	1	2	2	4	6	2	6
	Total:	143	98	91	43	36	32	33	38	27	32	56	65



Protection des revenus publics

		2000	2013	2014	2015	2016	2017	2018	2019	2020	2021	2022	2023
Douane et accises	Acc.	11	9	3	3	1	1	3	7	4	4	7	12
	Sous-total:	11	9	3	3	1	1	3	7	4	4	7	12
Taxe de circulation / TMC	Acc.				1					1		1	
	Sous-total:				1					1		1	
Fraude sociale aux allocations	Acc.	1	1	3	1	3		3	3	2	1	2	
	Sous-total:	1	1	3	1	3		3	3	2	1	2	
Fraude TVA	Acc.	7	10	9	9	5	5	2	3	5	1	5	2
	Sous-total:	7	10	9	9	5	5	2	3	5	1	5	2
Fraude fiscale - impôts sur le revenu	Acc.	2	10	6	10	13	6	3	22	4		4	1
	Sous-total:	2	10	6	10	13	6	3	22	4		4	1
Fraude autres revenus publics	Acc.	8	27	15	12	12	5	4	3	5	1		
	Sous-total:	8	27	15	12	12	5	4	3	5	1		
Non spécifié	Acc.	11	17	14	7	1	1	6	3	8	2	2	4
	Sous-total:	11	17	14	7	1	1	6	3	8	2	2	4
	Total:	40	74	50	43	35	18	21	41	29	9	21	19



Législation économique

		2000	2013	2014	2015	2016	2017	2018	2019	2020	2021	2022	2023
Concurrence	Acc.		1	3		1			1	4			
	Sous-total:		1	3		1			1	4			
Sociétés	Acc.	1	12	32	55	72	44	32	34	57	33	23	17
	Sous-total:	1	12	32	55	72	44	32	34	57	33	23	17
Accès / organisation économie	Acc.		1					3					1
	Sous-total:		1					3					1
Instruments financiers	Acc.	1			1		1						
	Tent.			1									
	Sous-total:	1		1	1		1						
Contrefaçon de droits de propriété intellectuelle	Acc.		16	8	8	5	3	6		2	3	3	3
	Sous-total:		16	8	8	5	3	6		2	3	3	3
Délit d'initié	Acc.			1									
	Sous-total:			1									
Non spécifié	Acc.	1											
	Sous-total:	1											
Autres	Acc.	3	2	6	3		2	3	3	1	1	1	3
	Sous-total:	3	2	6	3		2	3	3	1	1	1	3
	Total:	6	32	51	67	78	50	44	38	64	37	27	24



Pratiques commerciales

		2000	2013	2014	2015	2016	2017	2018	2019	2020	2021	2022	2023
Pratiques du marché et protection du consommateur	Acc.	90	14	3	2	1							1
	Tent.	4											
	Sous-total:	94	14	3	2	1							1
Réglementation des prix	Acc.						1						
	Sous-total:						1						
Registre de commerce	Acc.	7	13	19	12	20	28		3	4	8	9	1
	Sous-total:	7	13	19	12	20	28		3	4	8	9	1
Oeuvres d' art	Acc.	2				1						1	
	Sous-total:	2				1						1	
Non spécifié	Acc.	1				2	2	5		1	1		1
	Sous-total:	1				2	2	5		1	1		1
Autres	Acc.	28	20	3	1		2	3	9	2	1	1	1
	Tent.	1											
	Sous-total:	29	20	3	1		2	3	9	2	1	1	1
	Total:	133	47	25	15	24	33	8	12	7	10	11	4

Code pénal militaire et milice

		2000	2013	2014	2015	2016	2017	2018	2019	2020	2021	2022	2023
Désertion	Acc.		2	1	2	1		1		1		2	
	Sous-total:		2	1	2	1		1		1		2	
Code pénal militaire	Acc.		2		2	5	1	3	3	1	5		3
	Sous-total:		2		2	5	1	3	3	1	5		3
	Total:		4	1	4	6	1	4	3	2	5	2	3

Autres lois spéciales

		2000	2013	2014	2015	2016	2017	2018	2019	2020	2021	2022	2023
Transport	Acc.	6	9	5	8	5	36	11	10	8	14	15	20
	Sous-total:	6	9	5	8	5	36	11	10	8	14	15	20
Prévention: incendies, explosions, accidents	Acc.	3	10	5	1	3	4	2	1				
	Sous-total:	3	10	5	1	3	4	2	1				



Autres lois spéciales

		2000	2013	2014	2015	2016	2017	2018	2019	2020	2021	2022	2023
Loteries et jeux de hasard	Acc.	11	25	11	6	14	25	19		3	10	2	7
	Sous-total:	11	25	11	6	14	25	19		3	10	2	7
Infr. dans le secteur audiovisuel	Acc.	6			1		3	2	2				
	Tent.	1											
	Sous-total:	7			1		3	2	2				
Energie	Acc.	7				2	1			3			1
	Sous-total:	7				2	1			3			1
Réquisition prestataire de service	Acc.		1		1	1			1				
	Sous-total:		1		1	1			1				
Incitation à certains crimes	Acc.			1		1						1	
	Sous-total:			1		1						1	
Dégradation involontaire câbles télécommunication	Acc.						1	1	1	2	4	1	1
	Sous-total:						1	1	1	2	4	1	1
Infractions Loi police chemins de fer	Acc.		2	11	29	87	70	31	55	97	20	31	28
	Tent.							1					
	Sous-total:		2	11	29	87	70	32	55	97	20	31	28
Réorganisation judiciaire/continuité entreprises	Acc.									1			
	Sous-total:									1			
Protection (pièce de l') uniforme policier	Acc.								1	1	1		1
	Sous-total:								1	1	1		1
Moyens de communications électroniques	Acc.									4	7	5	1
	Sous-total:									4	7	5	1
Infractions Loi sur la fonction de police	Acc.												3
	Sous-total:												3
Autres	Acc.	83	11	26	7	8	12	8	7	17	8	1	5
	Tent.	6											
	Sous-total:	89	11	26	7	8	12	8	7	17	8	1	5
	Total:	123	58	59	53	121	152	75	78	136	64	56	67



STATISTIQUES POLICIERES DE CRIMINALITE

LIEU DE PERPETRATION: COMMUNE

Bruxelles

***ANNEXE III: DETAIL
FIGURES CRIMINELLES / PHENOMENES***



Bruxelles

FC Vol moyen de transport

			2000	2013	2014	2015	2016	2017	2018	2019	2020	2021	2022	2023
Vol de voiture	Acc.		1.228	381	340	329	292	340	283	227	168	135	196	216
	Tent.		288	40	31	47	20	19	17	12	13	19	13	13
	Total		1.516	421	371	376	312	359	300	239	181	154	209	229
Vol de moto	Acc.		71	67	60	61	49	71	66	49	35	40	75	51
	Tent.		5	4	4	1	5	5	5	3	1	4	7	2
	Total		76	71	64	62	54	76	71	52	36	44	82	53
Carjacking	Acc.		55	18	13	29	21	20	19	6	4	11	10	6
	Tent.		10	6	2	3	2	2	3	2	1	3		
	Total		65	24	15	32	23	22	22	8	5	14	10	6
Homejacking	Acc.		3	1		1	1	1	2		2			
	Tent.		2											
	Total		5	1		1	1	1	2		2			
Vol dans les garages	Acc.			8	5	5	10	7	8	4	4	2	1	3
	Total			8	5	5	10	7	8	4	4	2	1	3
Vol de vélomoteur	Acc.		76	37	49	48	41	63	81	107	41	56	86	59
	Tent.		8	3	2	4	1	3	5	4	2	5	3	1
	Total		84	40	51	52	42	66	86	111	43	61	89	60
Vol de vélo	Acc.		144	812	944	989	979	1.108	1.152	1.345	1.301	1.059	1.449	1.452
	Tent.		3	13	9	10	14	20	23	31	23	24	38	48
	Total		147	825	953	999	993	1.128	1.175	1.376	1.324	1.083	1.487	1.500



FC Cambriolage

		2000	2013	2014	2015	2016	2017	2018	2019	2020	2021	2022	2023
Cambriolage dans habitation	Acc.	807	1.002	1.005	890	854	822	761	792	481	531	671	711
	Tent.	347	573	574	407	389	404	438	457	359	354	397	408
	Total	1.154	1.575	1.579	1.297	1.243	1.226	1.199	1.249	840	885	1.068	1.119
Cambriolage ds entreprise ou commerce	Acc.	952	639	518	436	478	552	550	617	390	299	494	523
	Tent.	346	280	230	228	172	213	229	244	238	187	196	228
	Total	1.298	919	748	664	650	765	779	861	628	486	690	751
Cambriolage ds service public ou bâtiment administ	Acc.	245	113	127	122	105	117	114	107	86	64	83	75
	Tent.	102	65	59	36	64	73	48	52	39	28	44	38
	Total	347	178	186	158	169	190	162	159	125	92	127	113
Vol au b�lier	Acc.			1	1			2					
	Tent.	2					2						
	Total	2		1	1		2	2					
Cambriolage dans b�timent (total)	Acc.	2.000	1.754	1.649	1.448	1.436	1.486	1.423	1.514	956	893	1.247	1.308
	Tent.	794	918	863	670	623	689	714	750	635	569	636	674
	Total	2.794	2.672	2.512	2.118	2.059	2.175	2.137	2.264	1.591	1.462	1.883	1.982

FC Vol autre

		2000	2013	2014	2015	2016	2017	2018	2019	2020	2021	2022	2023
Vol � main arm�e	Acc.	402	306	227	282	230	203	253	240	186	189	211	272
	Tent.	58	48	38	48	32	38	55	49	38	33	37	37
	Total	460	354	265	330	262	241	308	289	224	222	248	309
Vol avec violence sans arme	Acc.	2.175	2.110	1.984	2.262	1.972	2.212	2.431	2.407	1.385	1.352	1.826	2.136
	Tent.	203	251	202	287	257	239	260	204	179	191	178	206
	Total	2.378	2.361	2.186	2.549	2.229	2.451	2.691	2.611	1.564	1.543	2.004	2.342
Vol dans ou sur un v�hicule	Acc.	7.112	4.674	4.231	3.634	3.485	3.514	3.207	3.551	2.411	2.565	3.298	4.179
	Tent.	1.904	1.467	1.229	996	928	958	890	829	663	634	818	1.056
	Total	9.016	6.141	5.460	4.630	4.413	4.472	4.097	4.380	3.074	3.199	4.116	5.235



FC Vol autre

		2000	2013	2014	2015	2016	2017	2018	2019	2020	2021	2022	2023
Sacjacking dans une voiture	Acc.		150	111	50	100	71	87	70	30	21	22	5
	Tent.		17	9	14	11	14	6	6	3	3	4	
	Total		167	120	64	111	85	93	76	33	24	26	5
Vol d'armes et explosifs	Acc.	20	83	54	50	67	65	59	58	41	50	50	91
	Tent.		1			1	3	3	1	1	1		
	Total	20	84	54	50	68	68	62	59	42	51	50	91
Steaming	Acc.		6	6	10	8	4	6	8	4	5	4	6
	Tent.		2	1		1		1		1			
	Total		8	7	10	9	4	7	8	5	5	4	6
Arrachage de sac à main	Acc.	449	211	203	139	107	109	117	78	57	57	45	54
	Tent.	34	26	31	4	2	2	2					
	Total	483	237	234	143	109	111	119	78	57	57	45	54
Vol à l'arraché	Acc.	905	952	856	844	727	956	1.310	1.314	709	703	801	1.037
	Tent.	43	69	65	64	41	65	68	61	35	42	29	66
	Total	948	1.021	921	908	768	1.021	1.378	1.375	744	745	830	1.103
Vol à la tire	Acc.	4.046	8.865	6.976	5.331	4.247	5.206	7.298	8.950	4.191	3.672	6.313	7.885
	Tent.	38	84	105	42	52	80	117	161	82	53	61	77
	Total	4.084	8.949	7.081	5.373	4.299	5.286	7.415	9.111	4.273	3.725	6.374	7.962
Vol à l'étalage	Acc.	841	1.032	1.033	973	819	711	824	758	618	646	766	735
	Tent.	29	34	30	22	17	19	25	34	32	35	21	27
	Total	870	1.066	1.063	995	836	730	849	792	650	681	787	762
Vol par ruse	Acc.	383	844	737	698	585	671	803	746	443	418	479	465
	Tent.	17	34	21	25	23	19	25	21	18	16	21	12
	Total	400	878	758	723	608	690	828	767	461	434	500	477
Vol de métaux	Acc.	6	83	51	26	19	21	46	26	22	13	30	30
	Tent.		4	1	1	3	2	3	1				
	Total	6	87	52	27	22	23	49	27	22	13	30	30



FC Vol autre

		2000	2013	2014	2015	2016	2017	2018	2019	2020	2021	2022	2023
Vol sur les chantiers	Acc.	136	153	127	112	112	92	109	96	92	94	81	79
	Tent.	8	24	16	16	13	14	15	12	10	6	8	5
Total		144	177	143	128	125	106	124	108	102	100	89	84
Home-invasion	Acc.		2	6	18	10	9	11	7	8	6	4	5
	Tent.			1	3		1	1	1	2			1
Total			2	7	21	10	10	12	8	10	6	4	6
Vol d'animaux	Acc.	3	6	4	6	6	8	6	1	8	3	10	7
	Tent.	1											
Total		4	6	4	6	6	8	6	1	8	3	10	7
Vol de cargaison	Acc.		3	15	11	11	11	6	5	5	5	8	5
	Tent.			3	2	2	3	2	2	3	1		4
Total			3	18	13	13	14	8	7	8	6	8	9



Criminalité ICT

		2000	2013	2014	2015	2016	2017	2018	2019	2020	2021	2022	2023
Fraude de cartes de paiements	Acc.	45	564	481	493	499	640	637	783	586	819	1.122	1.084
	Tent.	9	33	55	41	37	33	47	39	14	27	25	34
	Total	54	597	536	534	536	673	684	822	600	846	1.147	1.118
Phishing	Acc.		19	4	14	14	17	14	24	35	35	14	32
	Tent.		2	2	1		1	3	1	5	1	1	3
	Total		21	6	15	14	18	17	25	40	36	15	35
Ransomware	Acc.						3	3	4	1	5	2	4
	Tent.								1				1
	Total						3	3	5	1	5	2	5
Shouldersurfing	Acc.		120	118	115	92	183	168	132	71	32	24	14
	Tent.		3	13	3	4	2	2	5	1	2		
	Total		123	131	118	96	185	170	137	72	34	24	14
Skimming	Acc.		60	65	39	33	19	31	45	16	22	13	
	Tent.		2		1		4	7	7				
	Total		62	65	40	33	23	38	52	16	22	13	



FC Autre

		2000	2013	2014	2015	2016	2017	2018	2019	2020	2021	2022	2023
Violence contre les métiers d'intérêt général	Acc.	75	173	193	144	125	133	144	151	148	171	170	160
	Tent.	3	1	1	1		1				1		
	Total	78	174	194	145	125	134	144	151	148	172	170	160
Viol collectif	Acc.	8	12	12	10	12	11	12	15	14	13	11	6
	Tent.					2		4	4	2			1
	Total	8	12	12	10	14	11	16	19	16	13	11	7
Graffiti	Acc.	6	237	290	249	186	177	159	156	167	144	134	142
	Tent.			3		2	1	1					1
	Total	6	237	293	249	188	178	160	156	167	144	134	143
Dégradation de voiture	Acc.	718	1.290	1.271	1.093	1.034	1.078	979	1.059	787	849	985	1.085
	Tent.	4			3	1	4		2		1	1	
	Total	722	1.290	1.271	1.096	1.035	1.082	979	1.061	787	850	986	1.085
Rixe au couteau	Acc.	14	24	27	19	22	20	36	26	23	32	32	22
	Tent.	5	5	5	7	7	7	10	5	5	7	5	8
	Total	19	29	32	26	29	27	46	31	28	39	37	30

PH Violence intrafamiliale (VIF)

		2000	2013	2014	2015	2016	2017	2018	2019	2020	2021	2022	2023
VIF: physique, dans le couple	Acc.	208	477	500	520	473	489	543	515	483	638	623	567
	Tent.	4	3	1	2	3	4		2		1		
	Total	212	480	501	522	476	493	543	517	483	639	623	567
VIF: physique, envers des descendants	Acc.	71	75	94	91	84	92	117	99	107	131	140	141
	Tent.	1	2	4	1	3	4	5	5		2	2	7
	Total	72	77	98	92	87	96	122	104	107	133	142	148
VIF: physique, envers d'autres membres	Acc.	180	80	93	104	108	125	101	97	104	131	113	152
	Tent.	3	1	1	1		1	3					3
	Total	183	81	94	105	108	126	104	97	104	131	113	155



PH Violence intrafamiliale (VIF)

		2000	2013	2014	2015	2016	2017	2018	2019	2020	2021	2022	2023
VIF: sexuelle, dans le couple	Acc.		1	1	1	4		6	3		3	2	4
	Tent.									1			
	Total		1	1	1	4		6	3	1	3	2	4
VIF: sexuelle, envers des descendants	Acc.	9	9	7	8	12	5	11	11	13	11	5	
	Tent.	1											
	Total	10	9	7	8	12	5	11	11	13	11	5	
VIF: sexuelle, envers d'autres membres	Acc.						1	1				1	
	Tent.						1	1				1	
	Total						1	1				1	
VIF: psychique, dans le couple	Acc.	125	150	162	144	160	180	236	235	205	219	209	192
	Tent.						1						
	Total	125	150	162	144	160	181	236	235	205	219	209	192
VIF: psychique, envers des descendants	Acc.	2	2	2	4	10	6	10	12	15	16	12	17
	Tent.												
	Total	2	2	2	4	10	6	10	12	15	16	12	17
VIF: psychique, envers d'autres membres	Acc.	1	5	5	9	10	22	20	16	19	17	30	24
	Tent.												
	Total	1	5	5	9	10	22	20	16	19	17	30	24
VIF: économique, dans le couple	Acc.	7	17	20	17	15	21	22	13	16	22	16	18
	Tent.					1	1	1			1	2	
	Total	7	17	20	17	16	22	23	13	16	23	18	18
VIF: économique, envers des descendants	Acc.	43	2		4	3	1	4	2	5	1	1	8
	Tent.	4											
	Total	47	2		4	3	1	4	2	5	1	1	8
VIF: économique, envers d'autres membres	Acc.	190	37	45	55	49	34	29	34	25	14	22	24
	Tent.	9			2			1	1		1		1
	Total	199	37	45	57	49	34	30	35	25	15	22	25



PH Hormones et dopage

		2000	2013	2014	2015	2016	2017	2018	2019	2020	2021	2022	2023
Dopage humain		5	11	11	13	14	18	18	13	11	8	5	16
	Total	5	11	11	13	14	18	18	13	11	8	5	16
Engraissement illégal		1	2	8	2	5	6	2	4	1	1	2	5
	Total	1	2	8	2	5	6	2	4	1	1	2	5



PH Drogues

		2000	2013	2014	2015	2016	2017	2018	2019	2020	2021	2022	2023
Vente de cocaïne		Acc.	81	95	119	120	86	99	180	164	170	213	179
	Total		81	95	119	120	86	99	180	164	170	213	179
Import-export de cocaïne		Acc.	6	2	6	5	4	2	4	1	3	1	3
	Total		6	2	6	5	4	2	4	1	3	1	3
Production de drogues synthétiques		Acc.	2	12							1	1	1
	Total		2	12							1	1	1
Import-export de drogues synthétiques		Acc.	7	4	4	1		3			2		4
	Total		7	4	4	1		3			2		4
Vente de drogues synthétiques		Acc.	10	23	26	20	20	25	32	29	39	41	42
	Tent.								1				
	Total		10	23	26	20	20	25	33	29	39	41	42
Production de cannabis (culture)		Acc.	10	3	7	6	5	7	10	11	5	6	1
	Total		10	3	7	6	5	7	10	11	5	6	1
Import-export de cannabis en grande quantité		Acc.	3	2				3	1	1	1	2	1
	Total		3	2				3	1	1	1	2	1
Vente de cannabis en grande quantité		Acc.	5	1	1	1	3		7	5	4	7	8
	Total		5	1	1	1	3		7	5	4	7	8
Import-export d'héroïne		Acc.		2	3		6				1	1	
	Total			2	3		6				1	1	
Vente-traffic d héroïne		Acc.	47	44	57	71	24	27	33	28	44	32	19
	Total		47	44	57	71	24	27	33	28	44	32	19



PH Trafic d'armes

		2000	2013	2014	2015	2016	2017	2018	2019	2020	2021	2022	2023
Commerce et production d'arme à feu et mun.	Acc.	4	21	8	15	14	12	7	11	12	10	10	10
	Tent.			1								1	
	Total	4	21	9	15	14	12	7	11	12	10	11	10
Commerce et production d'arme non à feu	Acc.	1	2	2	2	5	5	6	3		2		1
	Tent.												
	Total	1	2	2	2	5	5	6	3		2		1

PH Traite des êtres humains

		2000	2013	2014	2015	2016	2017	2018	2019	2020	2021	2022	2023
TEH - exploitation économique	Acc.	3	4	8	6	8	6	8	9	4	8	6	10
	Tent.												2
	Total	3	4	8	6	8	6	8	9	4	8	6	12
TEH - exploitation sexuelle	Acc.	52	62	46	39	51	28	28	43	22	26	35	20
	Tent.	5				2	1	1		1			
	Total	57	62	46	39	53	29	29	43	23	26	35	20

PH Violence dans l'espace public

		2000	2013	2014	2015	2016	2017	2018	2019	2020	2021	2022	2023
Violence physique (transport public)	Acc.	208	191	165	199	166	166	177	161	149	177	197	202
	Tent.	3	1	2	1			4	2	2	4	4	6
	Total	211	192	167	200	166	166	181	163	151	181	201	208
Violence physique (voie publique)	Acc.	969	1.265	1.383	1.295	1.209	1.272	1.294	1.332	1.033	1.285	1.453	1.388
	Tent.	26	27	24	27	30	16	32	28	31	32	30	38
	Total	995	1.292	1.407	1.322	1.239	1.288	1.326	1.360	1.064	1.317	1.483	1.426
Violence physique (autre endroit public)	Acc.	85	98	88	88	49	65	67	82	79	112	83	73
	Tent.	3	1		2		2	3	3	1	4	3	
	Total	88	99	88	90	49	67	70	85	80	116	86	73
Violence physique (endroit accessible au public)	Acc.	454	472	489	492	433	438	465	468	279	340	526	507
	Tent.	12	5	6	3	2	6	6	6	2	7	4	9
	Total	466	477	495	495	435	444	471	474	281	347	530	516



PH Violence dans l'espace public

		2000	2013	2014	2015	2016	2017	2018	2019	2020	2021	2022	2023
Violence sexuelle (transport public)	Acc.	31	25	17	20	30	33	44	49	49	54	42	39
	Tent.	1	1			1	1						1
	Total	32	26	17	20	31	34	44	49	49	54	42	40
Violence sexuelle (voie publique)	Acc.	216	267	415	190	80	103	98	109	74	91	117	86
	Tent.	8	2	6	3	6	1	6	4	5	3	4	2
	Total	224	269	421	193	86	104	104	113	79	94	121	88
Violence sexuelle (autre endroit public)	Acc.	20	19	13	11	16	22	13	14	25	15	18	17
	Tent.		2	2		1		2	1		2		1
	Total	20	21	15	11	17	22	15	15	25	17	18	18
Violence sexuelle (endroit accessible au public)	Acc.	39	47	48	56	61	62	68	79	50	71	113	84
	Tent.	2	2	1	1	2	3	1	3	1	2	3	9
	Total	41	49	49	57	63	65	69	82	51	73	116	93
Violence psychique (transport public)	Acc.	380	181	197	163	156	139	128	138	105	107	111	104
	Tent.	1		1									
	Total	381	181	198	163	156	139	128	138	105	107	111	104
Violence psychique (voie publique)	Acc.	696	745	820	725	771	766	786	1.035	806	722	677	705
	Tent.	7				2	1	1					
	Total	703	745	820	725	773	767	787	1.035	806	722	677	705
Violence psychique (autre endroit public)	Acc.	111	109	138	129	118	121	108	119	72	71	56	63
	Tent.	1											
	Total	112	109	138	129	118	121	108	119	72	71	56	63
Violence psychique (endroit accessible au public)	Acc.	520	536	623	655	797	728	733	743	454	323	423	378
	Tent.	7		2	2	2	1			1		1	
	Total	527	536	625	657	799	729	733	743	455	323	424	378
Vol à main armée (transport public)	Acc.	42	28	11	19	13	7	22	8	12	10	10	15
	Tent.	9	6	2	4	2	2	1	2	1	2	1	1
	Total	51	34	13	23	15	9	23	10	13	12	11	16



PH Violence dans l'espace public

		2000	2013	2014	2015	2016	2017	2018	2019	2020	2021	2022	2023
Vol à main armée (voie publique)	Acc.	205	162	125	134	134	127	125	136	85	92	111	171
	Tent.	27	22	16	23	13	21	30	25	15	18	18	19
	Total	232	184	141	157	147	148	155	161	100	110	129	190
Vol à main armée (autre endroit public)	Acc.	11	9	7	22	10	8	18	9	11	9	13	14
	Tent.	1		2	2	1	1		2	3	1	1	
	Total	12	9	9	24	11	9	18	11	14	10	14	14
Vol à main armée (endroit accessible au public)	Acc.	102	80	57	68	45	46	57	58	49	47	50	43
	Tent.	13	10	12	11	13	6	12	15	11	6	12	14
	Total	115	90	69	79	58	52	69	73	60	53	62	57
Vol avec violence sans arme (transport public)	Acc.	272	366	240	232	125	170	231	203	183	142	182	300
	Tent.	29	33	22	26	14	14	12	12	13	19	12	30
	Total	301	399	262	258	139	184	243	215	196	161	194	330
Vol avec violence sans arme (voie publique)	Acc.	1.422	1.393	1.364	1.574	1.463	1.633	1.762	1.778	917	916	1.260	1.511
	Tent.	106	141	114	160	148	154	152	112	88	104	93	111
	Total	1.528	1.534	1.478	1.734	1.611	1.787	1.914	1.890	1.005	1.020	1.353	1.622
Vol avec violence sans arme (autre endroit public)	Acc.	46	55	64	82	59	60	73	49	46	61	58	74
	Tent.	2	6	6	10	6	5	8	6	4	2	8	3
	Total	48	61	70	92	65	65	81	55	50	63	66	77
Vol avec violence sans arme (endr. acces. au pub.)	Acc.	189	173	178	195	181	212	212	252	128	143	194	166
	Tent.	27	33	23	33	33	27	27	31	27	22	20	23
	Total	216	206	201	228	214	239	239	283	155	165	214	189



PH Autre

		2000	2013	2014	2015	2016	2017	2018	2019	2020	2021	2022	2023
Faux policiers	Acc.	2	12	19	14	16	12	12	15	3	10	5	3
	Tent.			3	2		1	2	1	1	1	5	2
	Total	2	12	22	16	16	13	14	16	4	11	10	5
Terrorisme, extrémisme et radicalisme	Acc.		38	60	129	170	106	48	41	42	20	21	29
	Tent.		2	1	3	1	2		1			1	
	Total		40	61	132	171	108	48	42	42	20	22	29
Cyberharcèlement	Acc.	52	141	251	240	273	224	275	270	248	249	225	232
	Tent.					1							
	Total	52	141	251	240	274	224	275	270	248	249	225	232
Fraude à l'identité	Acc.	576	581	673	654	696	594	541	802	552	497	435	328
	Tent.	5	10	14	17	23	16	15	18	5	9	20	12
	Total	581	591	687	671	719	610	556	820	557	506	455	340

STATISTIQUES POLICIERES DE CRIMINALITE

LIEU DE PERPETRATION: COMMUNE

Bruxelles

***ANNEXE IV: FAITS ENREGISTRES
NON CRIMINELS***



Bruxelles

Faits non criminels

Maladies / Décès / Disparition

	2000	2013	2014	2015	2016	2017	2018	2019	2020	2021	2022	2023
Suicide	96	53	64	67	80	102	93	111	78	125	111	125
Personne malade	92	184	199	160	85	55	73	88	337	700	755	768
Décès suspect	35	59	41	27	52	52	45	59	56	45	45	45
Décès naturel	150	43	41	42	65	56	39	55	64	43	45	43
Disparition (personne disparue)	350	276	256	248	290	305	262	317	214	241	309	338
Accident (sauf roulage)	148	114	103	77	65	57	58	60	46	65	61	80
Cadavre non identifié			1		1					1		1
Sécurité des travailleurs (accident du travail)												13
Personne amnésique		1	5	4	3	1	1		1	1	1	3
Non spécifié			1	1	4	2	2	2	2	2	1	4
Autres	6	9	1	1		1					1	1
Total	877	739	712	627	645	631	573	692	798	1.223	1.329	1.421

Appels

	2000	2013	2014	2015	2016	2017	2018	2019	2020	2021	2022	2023
Alarme	12	1	1	1		2	1		1	1	1	2
Appels	37	21	14	8	17	12	10	13	17	14	6	15
Total	49	22	15	9	17	14	11	13	18	15	7	17



Problèmes sociaux

	2000	2013	2014	2015	2016	2017	2018	2019	2020	2021	2022	2023
Différends familiaux	66	54	65	56	77	84	88	141	179	450	468	512
Différend (pas de coups)	14	23	22	24	34	34	24	42	56	59	75	74
Affaire civile	16	22	14	20	16	19	15	26	15	27	24	37
Protection de la jeunesse	212	264	249	229	251	361	577	624	350	348	284	322
Non spécifié								1		2		
Autres	31	31	24	17	33	17	13	19	14	15	20	21
Total	339	394	374	346	411	515	717	853	614	901	871	966

Catastrophes

	2000	2013	2014	2015	2016	2017	2018	2019	2020	2021	2022	2023
Fuite de gaz	2	2	2		2	1	1	3	3	2	6	
Eboulement		2		1	1	3	1	1			2	
Affaissement	1				2						2	
Catastrophe naturelle			3									2
Inondation			1			1		1		1	3	
Dégâts tempête	1	21	38	15	16	19	19	25	27	26	29	20
Problèmes causés par l'eau		1	2	1		1	1	1		5		1
Dégâts eau	1	4	5	1	2	6	5	4	3	10	10	15
Autres		1	3			3	4	1			1	3
Total	5	31	54	18	23	34	31	36	33	44	53	41

Ordre public

	2000	2013	2014	2015	2016	2017	2018	2019	2020	2021	2022	2023
Manifestation	81	4	3	1	2	1	4	1	4	14	8	7
Troubles	70	26	25	24	41	43	60	80	88	102	108	100
Non spécifié						1				1		1
Autres	17		5	1	5	12	10	6	2	6	4	1
Total	168	30	33	26	48	57	74	87	94	123	120	109



Agissements suspects

	2000	2013	2014	2015	2016	2017	2018	2019	2020	2021	2022	2023
	260	137	153	268	301	215	116	97	82	68	52	84
Total	260	137	153	268	301	215	116	97	82	68	52	84

Objets trouvés

	2000	2013	2014	2015	2016	2017	2018	2019	2020	2021	2022	2023
	29	56	63	73	148	188	121	105	81	147	201	316
Total	29	56	63	73	148	188	121	105	81	147	201	316

Objets perdus

	2000	2013	2014	2015	2016	2017	2018	2019	2020	2021	2022	2023
	1.993	13.583	14.032	12.964	12.694	13.299	12.595	12.175	8.591	9.519	11.271	11.056
Total	1.993	13.583	14.032	12.964	12.694	13.299	12.595	12.175	8.591	9.519	11.271	11.056



Autres non-infractions

	2000	2013	2014	2015	2016	2017	2018	2019	2020	2021	2022	2023
Ordonnance de capture	4	32	24	50	40	34	21	53	42	21	30	11
Réhabilitation							1	1				
Non-respect des conditions	11	22	61	99	70	61	129	95	155	263	193	134
Procès-verbal d'information	494	208	209	301	274	234	247	268	215	250	283	246
Notification	3	2.443	2.711	2.557	2.534	2.337	2.694	2.641	1.834	2.554	2.283	1.639
Dégradation involontaire câbles (non-télécom)		3	1	3	1	1	2	2	1			
Comportement lié à une radicalisation violente				1	3	8	5	4	6	1	2	3
Demande signalement surveillance électronique				1	6	23	6	6	2	49	144	118
Fonction de contrôle armes	2	11	13	17	10	19	9	18	17	36	58	48
Non spécifié				2	4	2	5	6	1		1	3
Autres non infractions	85											
Total	599	2.719	3.019	3.031	2.942	2.719	3.119	3.094	2.273	3.174	2.994	2.202