



MÚSICAS

951



ARTISTAS

698



STREAMS

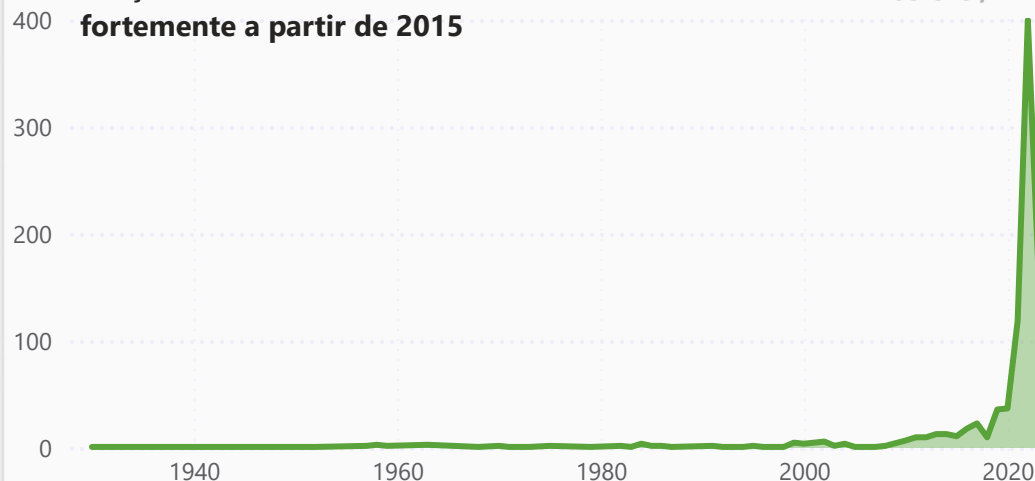
489 Bi



5.384.479  
Total Playlist  
117.605  
Total Charts

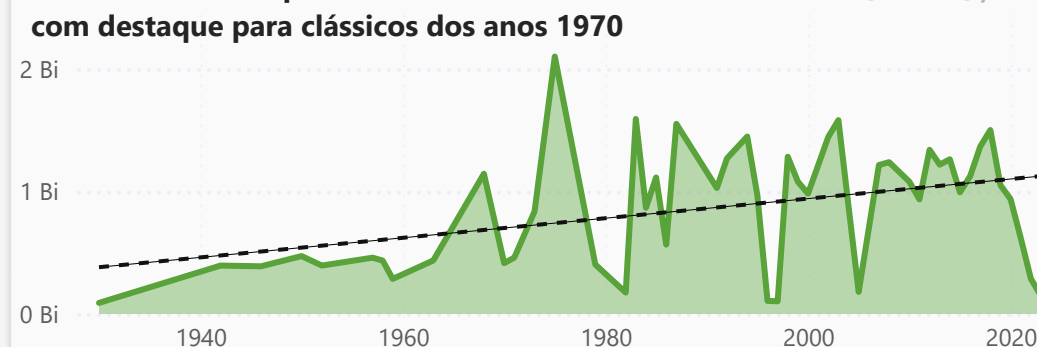
Lançamentos musicais cresceram fortemente a partir de 2015

MÚSICAS / ANO



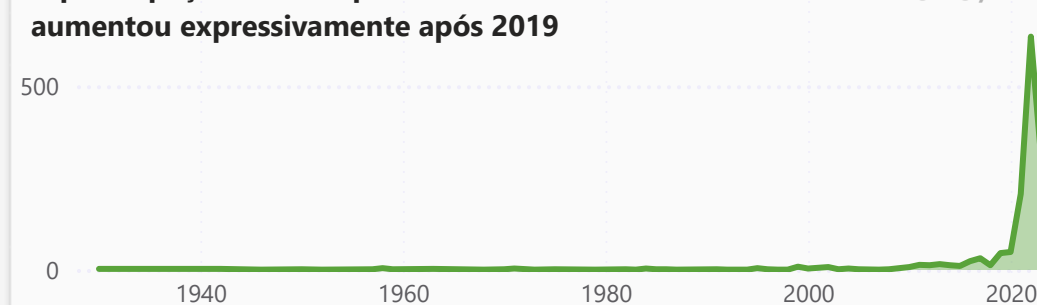
Média de streams por faixa cresceu desde 2012, com destaque para clássicos dos anos 1970

STREAMS / ANO



A participação de múltiplos artistas em faixas aumentou expressivamente após 2019

ARTISTAS / ANO



FILTRO CATEGORIA STREAMS

1. Top hits

2. Populares

3. Conhecidas

4. Desconhecidas

FILTRO ARTISTAS EM MÚSICA

1

2

3

4

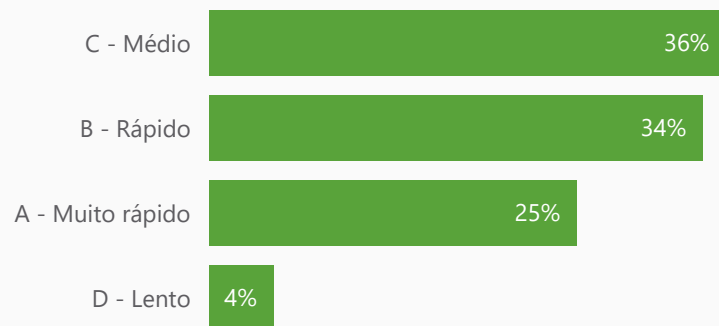
5

6

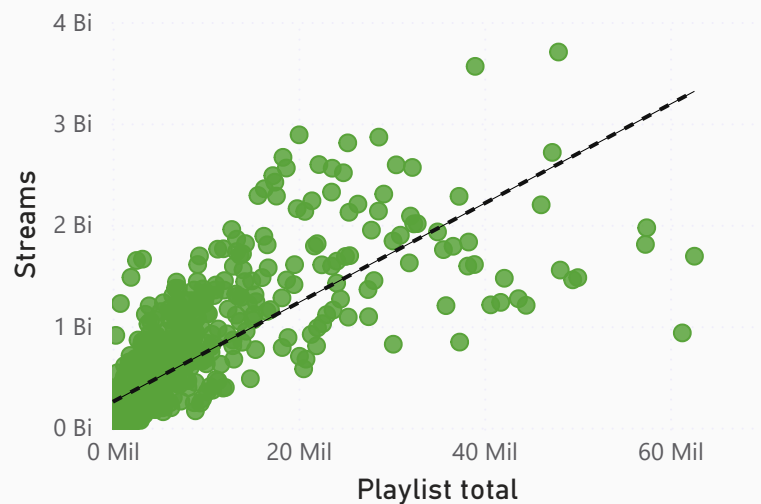
7

8

(1) Músicas com BPM mais elevados concentram a maior parte dos streams



(3) Quanto maior a presença em playlists, maior o volume de streams

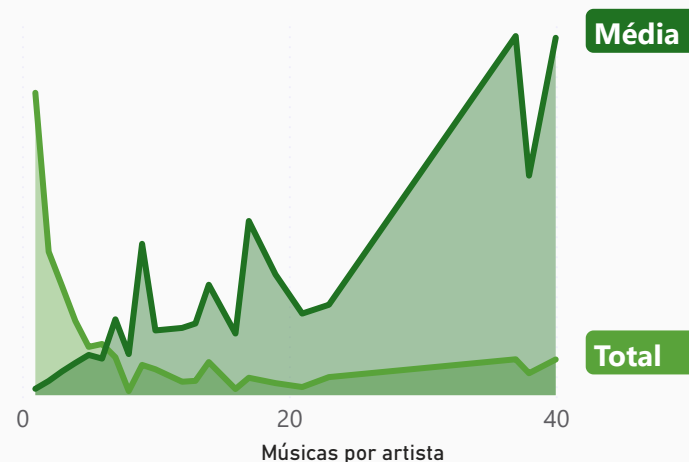


(2) Fortes correlações entre presença em playlists e número de streams nas plataformas

Correlações entre streams e:

0,79	0,25
Playlists spotify	Charts spotify
0,77	0,32
Playlists apple	Charts apple
0,60	0,23
Playlists deezer	Charts deezer

(4) Mais músicas lançadas geralmente resultam em mais streams — mas com exceções



(5) Características técnicas têm impacto mínimo no volume de streams

Correlações entre streams e:

0,00	0,00	-0,11
BPM	Acousticness	Danceability
-0,03	-0,04	-0,05
Energy	Instrumentaln...	Liveness
-0,11	-0,04	
Speechiness	Valence	

Características técnicas são consistentes entre faixas, independentemente da popularidade

● 1. Top hits ● 2. Populares ● 3. Conhecidas ● 4. Desconhecidas

